



# I.P.One Portal (Pay-in)

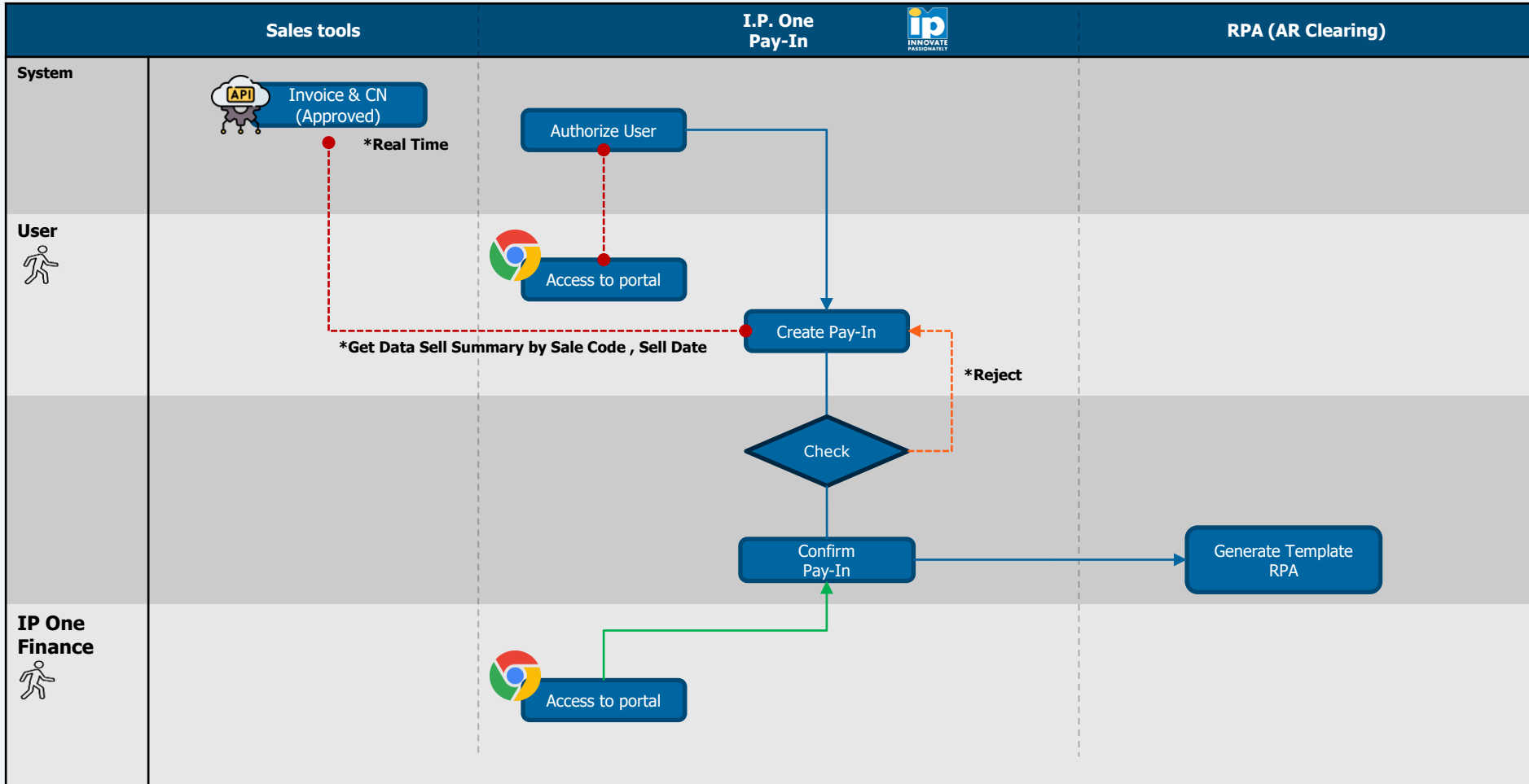
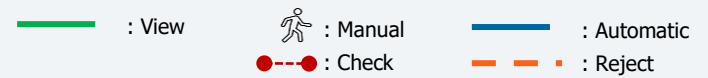
**User Manual**  
**Pay-In Form**

# Index

---

- **Workflow Pay-In Form To AR Clearing** ( Page 3 )
- **Overview & Login Page** ( Page 4 )
- **Pay-In Form** ( Page 5 - 6 )
  - **Create Pay-In**

# Workflow – (Pay-In Form To AR Clearing)



# Home & Login

## หน้าจอสำหรับ Login เข้าสู่ระบบ Pay-In Form

สำหรับ (I.P.One) User & Password เข้าใช้งานระบบ  
สามารถใช้ User AD \*ใช้เข้าคอมพิวเตอร์ ตัวอย่าง

User : Vanitcha.t  
Pass : xxxx#####

สำหรับ (Depot Admin) User & Password เข้าใช้งานระบบ  
\*\* ทาง IT ดำเนินการส่งให้ทาง Email

URL : <https://portal.ip-one.com/PayinForm/#/>

ip INNOVATE

Payin Form

Username  
Vanitcha.t

Password  
\*\*\*\*\*




LOGIN

©copyright 2024 by I.P.One Co., Ltd.

# Pay-in Form

แบ่งออกเป็น 7 ส่วนหลักๆ ดังนี้

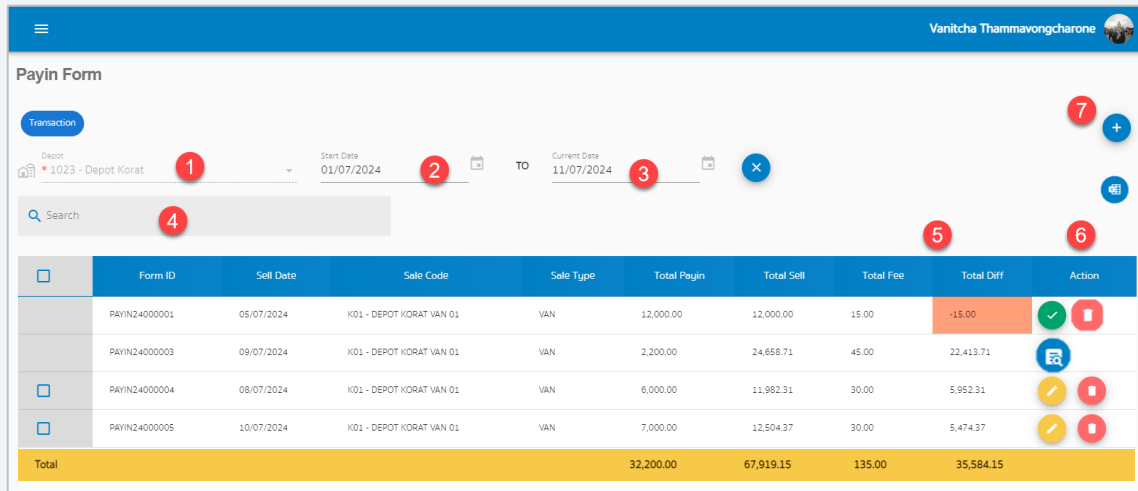
1. Depot : เลือกสาขาที่ต้องการดูข้อมูล หรือ สร้าง Pay-In
2. Start Date : เลือกวันที่จากวันเริ่มต้น ค้นหาข้อมูล Pay-In
3. Current Date : เลือกวันที่จนถึงปัจจุบัน ค้นหาข้อมูล Pay-In
4. Search : สำหรับค้นตามที่กรอกข้อมูล เช่น FormID , Sale Code , Total Sell , Sale Type เป็นต้น
5. Diff : ระบบจะตรวจสอบยอดเงินระหว่าง  
Total Pay-in – Total Sell – Total Fee แสดงเป็นส่วนต่าง  
โดยจะแสดงผลต่าง ติดลบแสดงเป็นสีแดง ,  
ยอดเงินตรงกัน = สีเขียว , ยอดเงินมากกว่า = สีขาว
6. Action : ทั้งหมด 2 สถานะ ดังนี้








- Wait Confirm :    
ข้อมูลที่ยังไม่ได้ยืนยันข้อมูล หรือ ยังโอนเงินไม่ครบ  
ตามยอดบิลขาย และยังสามารถแก้ไขข้อมูลได้
- Confirm :   
ข้อมูลที่ยืนยันยอดเงินโอนทั้งหมดแล้ว \*ไม่สามารถแก้ไขได้

\*Role Admin ( การเงิน ) 

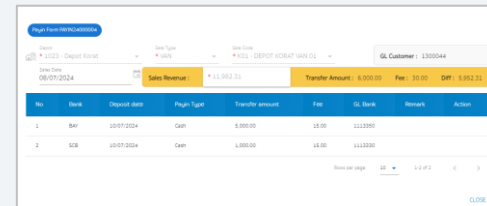
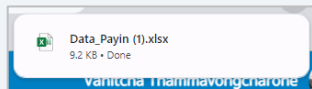
- สามารถลบรายการที่ Confirm แล้วเพื่อให้ทาง User  
หรือ Depot Admin สร้างใบ Pay-In ใหม่

7. Create Pay-In : สำหรับสร้างรายการใบ Pay-In



Form ID	Sell Date	Sale Code	Sale Type	Total Payin	Total Sell	Total Fee	Total Diff	Action
PAYIN24000001	05/07/2024	K01 - DEPOT KORAT VAN 01	VAN	12,000.00	12,000.00	15.00	-15.00	 
PAYIN24000003	09/07/2024	K01 - DEPOT KORAT VAN 01	VAN	2,200.00	24,658.71	45.00	22,413.71	
PAYIN24000004	08/07/2024	K01 - DEPOT KORAT VAN 01	VAN	6,000.00	11,982.31	30.00	5,952.31	 
PAYIN24000005	10/07/2024	K01 - DEPOT KORAT VAN 01	VAN	7,000.00	12,504.37	30.00	5,474.37	 
Total				32,200.00	67,919.15	135.00	35,584.15	

สำหรับวิธีการดูข้อมูลรายละเอียดด้านในรายการสามารถกดที่รูป  
สำหรับ Export ข้อมูลเป็น Excel กดที่รูป



No	Date	Depot Name	Payin Type	Transfer Amount	Fee	SL	Status	Remarks	Action
1	01/07/2024	Kor	Cash	5,000.00	15.00	1111000			
2	01/07/2024	Kor	Cash	1,000.00	15.00	1111000			

## Pay-in Form : 7. Create Pay-in

## หน้าจอสําหรับสร้างใบ Pay-In แบ่งเป็น 2 ส่วน

## Pay-in Form

1. Depot : เลือกสาขาที่ต้องการดูข้อมูล
  2. Sale Type : เลือกประเภทของ Sale ( VAN , Pre-Order )
  3. Sale Code : เลือกรหัสเขตขายที่ต้องการ
  4. Sales Date : เลือกวันที่สำหรับยอดขาย ตามวันที่ต้องการ
  5. Sale Revenue : ยอดขายที่เกิดขึ้นในระบบ Salestools
- โดยระบบจะนำข้อมูล Invoice (In-vat) หักลบ CN เฉพาะเอกสารที่ Approve แล้ว มาแสดงให้เป็นค่าตั้งต้น \*Real Time
- Transfer Amount : ยอดรวมจากรายการ Information ที่กรอกเข้ามาจากด้านล่าง
- Fee : ยอดรวมค่าธรรมเนียมจากรายการ Information การด้านล่าง
- Diff : ยอดหักลบจาก Sales Revenue – Transfer Amount – Fee
- แสดงเป็นส่วนต่าง

## Information

- 6.Bank : เลือกธนาคารที่โอนเงิน
- 7.Deposit Date : เลือกวันที่ฝากเงินเข้าธนาคาร
- 8.Pay-in Type : เลือกประเภทการฝากเงิน เช่น CASH , QRcode
- 9.Transfer Amount : ยอดเงินที่ฝากจริง
- 10.Fee : ค่าธรรมเนียมการโอน หรือฝากเงิน
- 11.Remark : ใส่หมายเหตุตามต้องการ
- 12.Add : เพิ่มรายการที่กรอกข้อมูล 6-11 โดยสามารถเพิ่มได้หลายรายการ
- 13.Action : ทั้งหมด 2 สถานะ ดังนี้

- Wait Confirm :

ข้อมูลที่ยังไม่ได้ยืนยันข้อมูล หรือ ยังโอนเงินไม่ครบ ตามยอดบิลขาย  
และยังสามารถเติบข้อมูลได้

- Confirm :

ข้อมูลที่ยืนยันยอดเงินโอนทั้งหมดแล้ว \*ไม่สามารถแก้ไขได้

Payin Form

Depot

\* 1023 - Depot Korat

Sale Type

\* VAN

Sale Code

\* K04 - DEPOT KORAT VAN 04

GL Customer : 1300047

Sales Date

11/07/2024

Sales Revenue :

\* 6,773.76

Transfer Amount : 5,000.00

Fee : 15.00

Diff : 1,758.76

Information

Bank

\* KBANK\_186 - 0782154186

Deposit date

11/07/2024

Payin Type

\* Cash

Transfer amount

\* 5,700

Fee

\* 15

GL Bank : 1112320

Remark

КУРЬЕРСКИЙ 2

No	Bank	Deposit date	Payin Type	Transfer amount	Fee	GL Bank	Remark	Action
1	BAY	11/07/2024	Cash	5,000.00	15.00	1113350	КУРЬЕРСКИЙ	<div>✏</div> <div>🗑</div>

Rows per page:

10

1-1 of 1

<

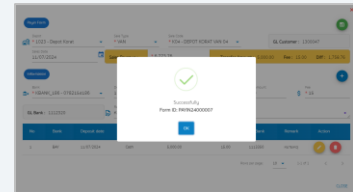
>

15

CLOSE

14.Submit : กดเพื่อทำการบันทึกรายการฝากทั้งหมดที่กรอกข้อมูล

15. Close หรือปุ่ม **X** : กดออกจากหน้าจอ หรือไม่ทำรายการต่อ ระบบจะไม่บันทึกข้อมูล



# Thank you

