
Analisis Data Story Telling

— I'roful Bariyah —
17.51.0004

AWALAN

.Studi Kasus Kali ini menggunakan data “Bank” dengan menggunakan Tools Power Pivot in Microsoft Excel

.Data dapat diunduh melalui :

https://github.com/ekayuniar/data_UAS

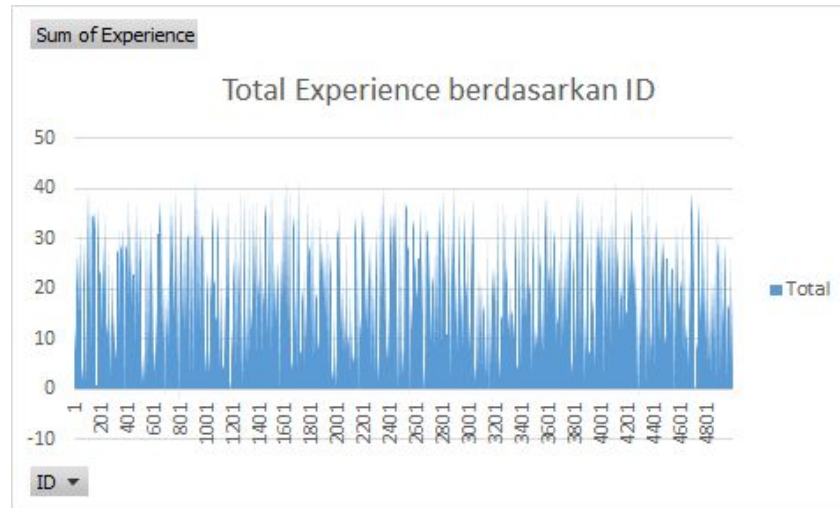
Field yang akan dievaluasi

1. ID
2. Experience = Pengalaman Bekerja
3. Income = jumlah Pendapatan per satu tahun
4. Education = level pendidikan

Yang di analisis

1. Analisis Jumlah data experience berdasarkan ID

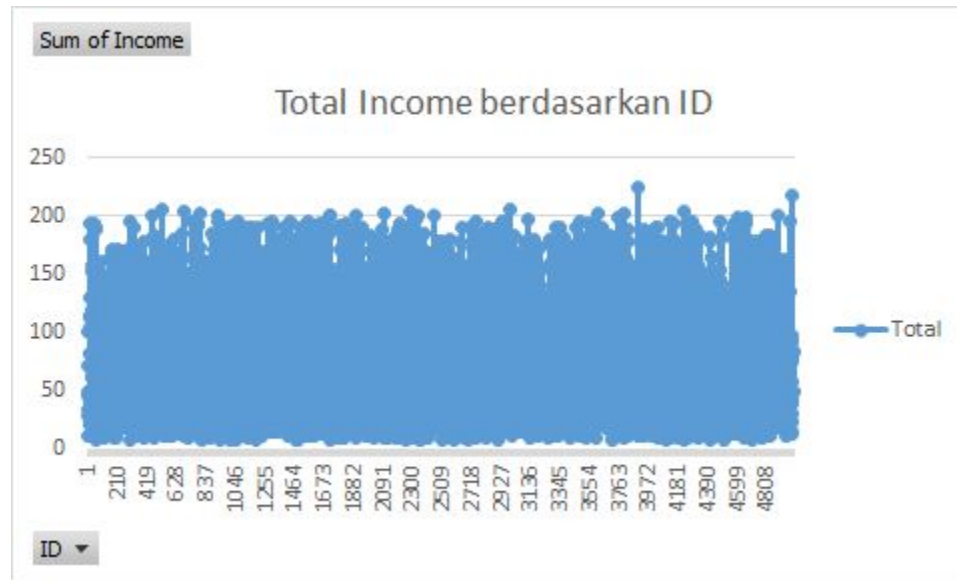
Berdasarkan ID Pengguna bank terdapat 5.000 ada yang belum memiliki pengalaman pekerjaan dengan rata-rata “ ± 3 -1 tahun”, dan yang memiliki pengalaman pekerjaan rata-rata dari “1-43 tahun”. Analisis ini digunakan untuk menawarkan penambahan gaji karyawan berdasarkan pengalaman pekerjaan.



Yang di analisis

2. Analisis Jumlah data income berdasarkan ID

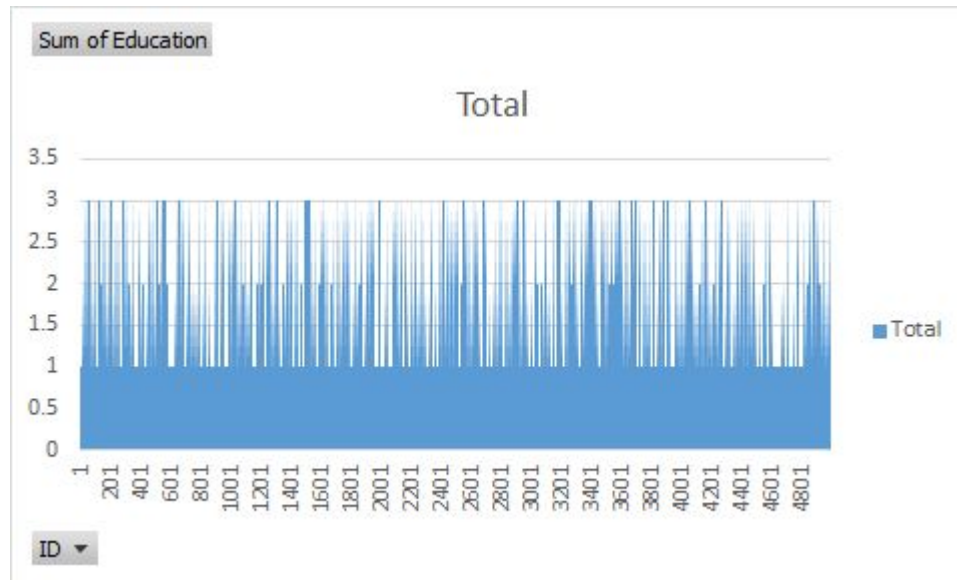
Berdasarkan ID Pengguna bank terdapat 5.000, dengan rata-rata jumlah pendapatan per tahun antara “\$1-4808”, sehingga dapat kami tawarkan untuk diskon produk yang akan *lauching*.



Yang dianalisis

3. Analisis jumlah credit card berdasarkan category family dan ID

Berdasarkan ID Pengguna bank terdapat 5.000, kategori keluarga ini kami gunakan untuk mengukur seberapa sering pengguna melakukan transaksi di Bank sehingga dapat kami tawarkan untuk paket hemat sekeluarga.



Terimakasih