

# IRD BANK PERFORMANS RAPORU

## BANKA GENELİ

Tümünü seç	Ocak 2019	Şubat 2019	Mart 2019	Nisan 2019	Mayıs 2019	Haziran 2019	Temmuz 2019	Ağustos 2019	Eylül 2019	Ekim 2019	Kasım 2019	Aralık 2019
------------	-----------	------------	-----------	------------	------------	--------------	-------------	--------------	------------	-----------	------------	-------------

### ÖZET

#### İhtiyaç Kredisi

338.751

#### Otomobil Kredisi

337.773

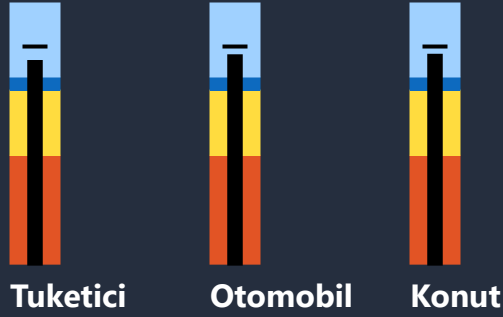
#### Konut Kredisi

333.911

### BANKA GENELİ

### BÖLGELER

### ŞUBELER


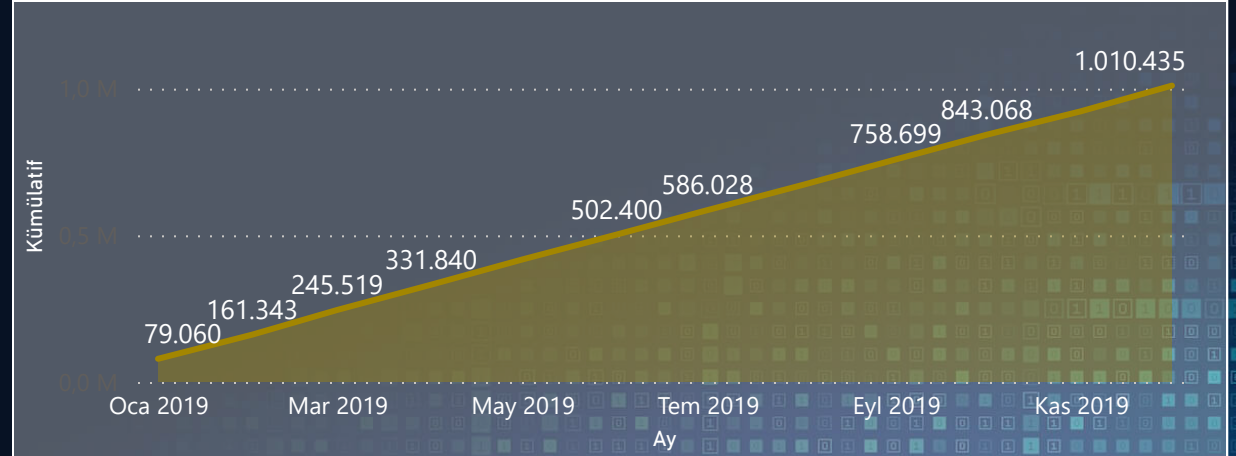


#### Satışı En Yüksek Olan Bölge

Karadeniz

#### Satışı En Düşük Olan Bölge

Ege



## IRD BANK PERFORMANS RAPORU

Tümü

BÖLGELER

## ÖZET

## İhtiyaç Kredisi

338.751

## Otomobil Kredisi

337.773

## Konut Kredisi

333.911

## BANKA GENELİ

## BÖLGELER

## ŞUBELER

Tümünü  
seçOcak  
2019Şubat  
2019Mart  
2019Nisan  
2019Mayıs  
2019Haziran  
2019Temmuz  
2019Ağustos  
2019Eylül  
2019Ekim  
2019Kasım  
2019Aralık  
2019

Tüketici Kredisi En İyi Şube

Siirt-Şubesi

Tüketici Kredisi En Kötü Şube

Şanlıurfa-Şubesi



Otomobil Kredisi En İyi Şube

Diyarbakır-Şubesi

Otomobil Kredisi En Kötü Şube

Manisa-Şubesi



Konut Kredisi En İyi Şube

Çanakkale-Şubesi

Konut Kredisi En Kötü Şube

Adana-Şubesi

Bölgesi	Tüketici Kredisi Toplam Satış	Tüketici Kredisi Toplam Hedef	Otomobil Kredisi Toplam Satış	Otomobil Kredisi Toplam Hedef	Konut Kredisi Toplam Satış
Akdeniz	34.809	37999	32.759	34865	31.868
Doğu Anadolu	62.262	63680	61.154	61402	60.915
Ege	31.512	32393	32.694	32055	30.759
Güneydoğu	38.697	40857	36.975	37575	39.034
İç Anadolu	46.997	47755	45.831	46256	49.079
<b>Toplam</b>	<b>338.751</b>	<b>350834</b>	<b>337.773</b>	<b>345125</b>	<b>333.911</b>

## IRD BANK PERFORMANS RAPORU

Tümü

Tümü

## ŞUBELER

## ÖZET

## İhtiyaç Kredisi

338.751

## Otomobil Kredisi

337.773

## Konut Kredisi

333.911

## BANKA GENELİ

## BÖLGELER

## ŞUBELER

Tümünü  
seçOcak  
2019Şubat  
2019Mart  
2019Nisan  
2019Mayıs  
2019Haziran  
2019Temmuz  
2019Ağustos  
2019Eylül  
2019Ekim  
2019Kasım  
2019Aralık  
2019

Tüketici Kredisi Hedef/Gerçekleşme

338,751 (-3.4 %)



Otomobil Kredisi Hedef/Gerçekleşme

337,773 (-2.1 %)



Konut Kredisi Hedef/Gerçekleşme

333,911 (-2 %)



Sube Kodu	Sube Adı	Bölgesi	Tüketici Kredisi Toplam Satış	Tüketici Kredisi Toplam Hedef	Otomobil Kredisi Toplam Satış	Otomobil Kredisi Toplam Hedef
1	İstanbul-Şubesi	Marmara	4.214	4781	5.118	
2	Balıkesir-Şubesi	Marmara	4.227	4749	4.216	
3	Çanakkale-Şubesi	Marmara	4.101	4238	4.097	
4	Edirne-Şubesi	Marmara	3.394	3256	3.479	
5	Kırklareli-Şubesi	Marmara	3.977	3733	4.138	
6	Tekirdağ -Şubesi	Marmara	3.903	4212	4.248	
7	Bilecik-Şubesi	Marmara	4.398	4413	4.284	
8	Bolu-Şubesi	Marmara	4.679	5535	4.400	
9	Bursa -Şubesi	Marmara	4.617	4957	4.965	
10	Düzce-Şubesi	Marmara	3.555	3661	4.659	
11	Eskişehir-Subesi	Marmara	4.001	4104	4.722	
Toplam			338.751	350834	337.773	350834