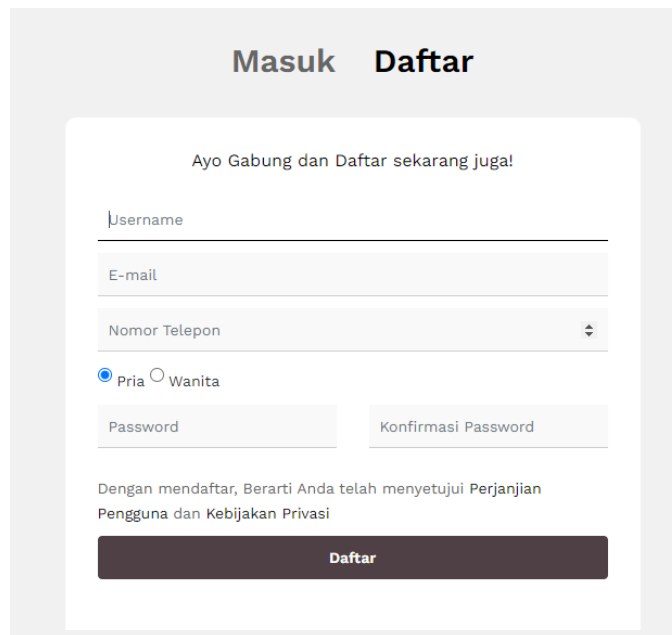


MODUL APLIKASI MARKETPLACE

CARA MENDAFTAR SEBAGAI SELLER DAN MEMBUAT TOKO

❑ 1. DAFTAR AKUN MELALUI MENU (MASUK & DAFTAR)

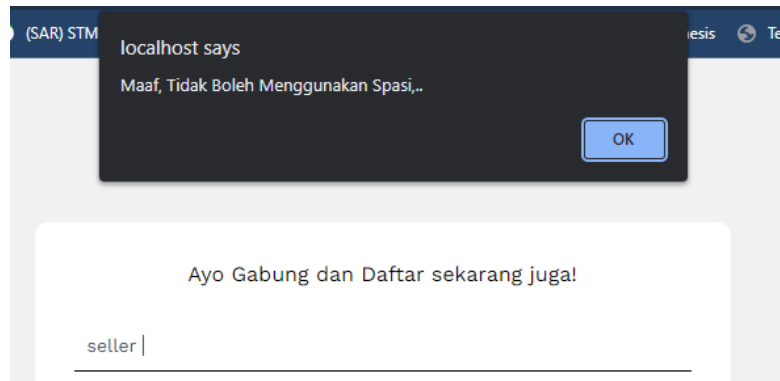
Langkah pertama dilakukan ialah, masuk ke menu tampilan login yang sesuai pada gambar dibawah.



The image shows a registration form for a marketplace. At the top, there are two tabs: 'Masuk' (Login) and 'Daftar' (Register), with 'Daftar' being the active tab. Below the tabs, the text 'Ayo Gabung dan Daftar sekarang juga!' (Join and Register now!) is displayed. The form contains several input fields: 'Username', 'E-mail', and 'Nomor Telepon' (Phone Number). Below these fields are radio buttons for 'Pria' (Male) and 'Wanita' (Female), with 'Pria' selected. There are also two password fields: 'Password' and 'Konfirmasi Password' (Confirm Password). At the bottom of the form, there is a line of text: 'Dengan mendaftar, Berarti Anda telah menyetujui Perjanjian Pengguna dan Kebijakan Privasi' (By registering, you have agreed to the Terms of Use and Privacy Policy). A dark blue button labeled 'Daftar' is positioned at the bottom right of the form.

❑ 2. KESALAHAN DALAM MENGISI USERNAME

Dalam penulisan username tidak boleh ada spasi.



❑ 3. CONTOH PENGISIAN YANG BENAR

Perhatikan contoh pengisian form yang benar pada menu daftar. Next setelah itu klik daftar.

❑ 4. MASUK KEMENU LOGIN (SETELAH MENDAFTARKAN AKUN)

Setelah berhasil daftarkan aku, silahkan mengklik menu masuk seperti gambar dibawah ini.

The image shows a login form titled "Masuk" (Login) and "Daftar" (Register). The form is centered on a light gray background. It contains the following elements:

- A heading "Masuk" and "Daftar" at the top.
- A sub-heading "Silahkan Masuk ke Akunnya." (Please log in to your account).
- A text input field labeled "Username, Email atau No. Handphone".
- A password input field labeled "Kata Sandi" (Password).
- A link "Lupa Password?" (Forgot Password?) below the password field.
- A checkbox labeled "Ingat saya" (Remember me).
- A black button labeled "Masuk" (Login).
- A link "Kembali Ke Halaman awal" (Return to the first page) at the bottom.

□ 5. MENGISI USERNAME & PASSWORD

Pastikan dalam pengisian harus sesuai dengan yang didaftarkan. Next tahapan selanjutnya klik masuk.

Masuk Daftar

Silahkan Masuk ke Akunnya.

marketplace@gmail.com

.....

[Lupa Password?](#)

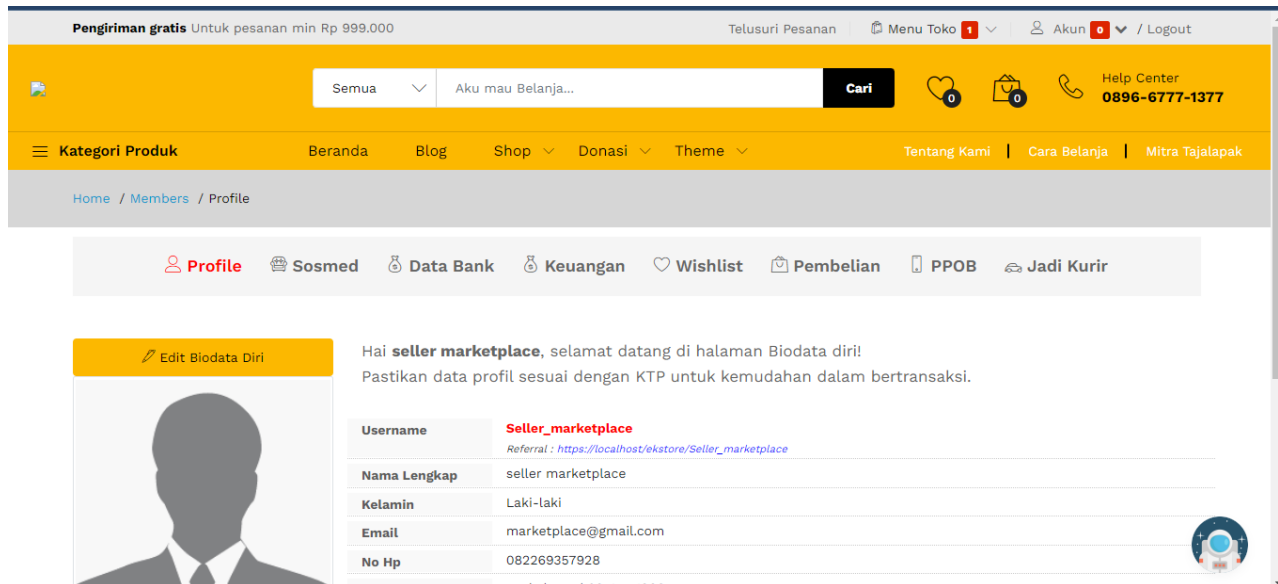
☐ Ingat saya

Masuk

[Kembali Ke Halaman awal](#)

❑ 6. MENGISI DATA DIRI DENGAN SESUAI

Setelah berhasil masuk dari menu login, tahap selanjutnya ialah akan menampilkan menu untuk mengisi data diri. Dalam tahapan ini diharuskan mengisi data diri dengan sesuai pada kolom yang disediakan.



Pengiriman gratis Untuk pesanan min Rp 999.000

Telusuri Pesanan | Menu Toko 1 | Akun 0 / Logout

Semua | Aku mau Belanja... Cari

Kategori Produk Beranda Blog Shop Donasi Theme Tentang Kami Cara Belanja Mitra Tajalapak

Home / Members / Profile

Profile Sosmed Data Bank Keuangan Wishlist Pembelian PPOB Jadi Kurir

Edit Biodata Diri

Hai **seller marketplace**, selamat datang di halaman Biodata diri!
Pastikan data profil sesuai dengan KTP untuk kemudahan dalam bertransaksi.

Username	Seller_marketplace Referral : https://localhost/ekstore/Seller_marketplace
Nama Lengkap	seller marketplace
Kelamin	Laki-laki
Email	marketplace@gmail.com
No Hp	082269357928
Tanggal Lahir	08/09/1998

❑ 7. MENU EDIT BIODATA

Dalam tahapan ini, pengguna dapat mengedit data diri yang telah berhasil diisi sebelumnya. Lalu klik next dan simpan.

kategori produk

Semua

Aku mau Belanja...


Cari

0

0

0896-6777-1377

SHOP



Choose File

No file chosen


Allowed : gif, jpg, png, jpeg (Max 1 MB)

Simpan dan Buat Toko!

Hai **apajalah**, selamat datang di halaman Informasi Toko anda!

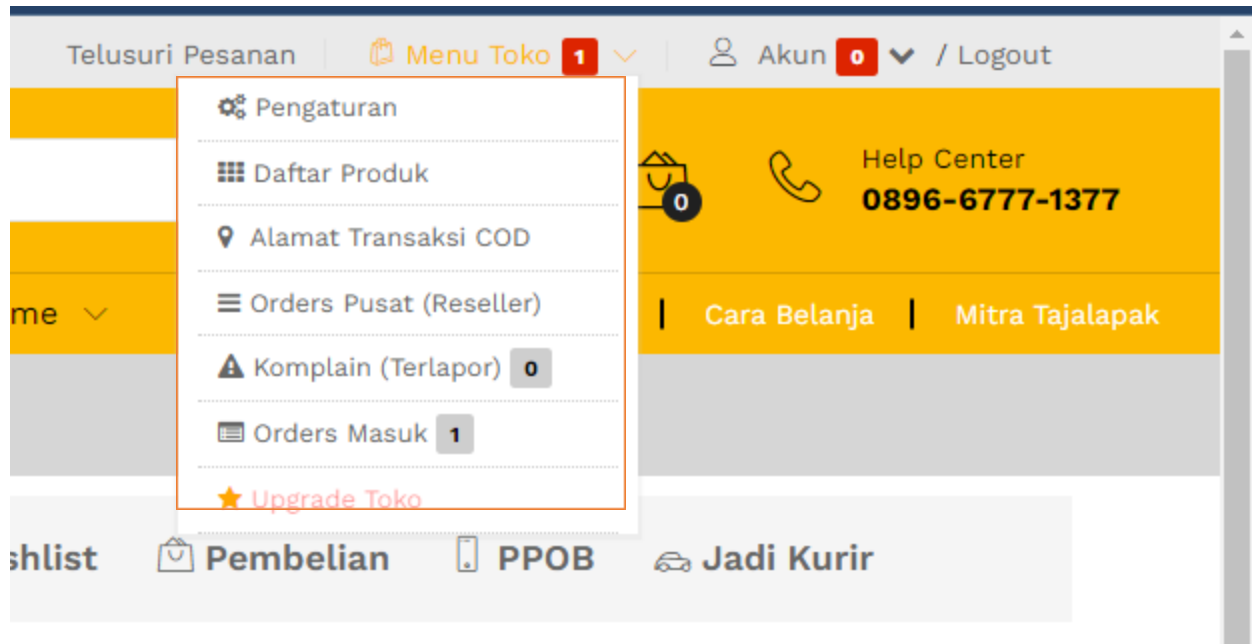
Pastikan data toko anda sudah benar dan lengkap untuk kemudahan dalam bertransaksi.

Nama Toko			
Daerah Pengiriman	- Pilih Provinsi -	- Pilih Kota / Kabupaten -	- Pilih Kecamatan -
Alamat Lengkap			
Kontak Toko			
Kurir	None selected		
Keterangan			



10. MENAMPILKAN FITUR - FITUR APA SAJA YANG BISA DI AKSES SETELAH PUNYA TOKO

setelah berhasil membuat toko diaplikasi,, maka akan muncul beberapa fitur yang bisa dilihat pada gambar dibawah.



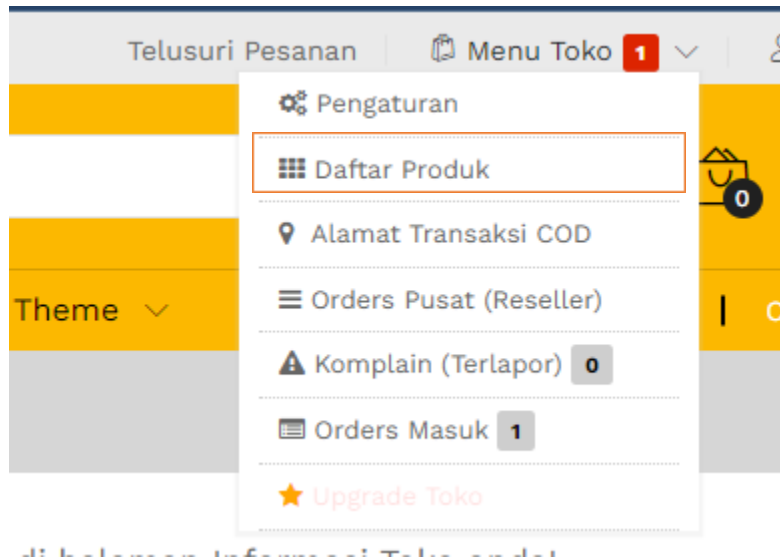
□ 11. FITUR PENGATURAN

Terdapat fitur awal yang berfungsi yang berguna untuk masuk kemenu profile toko.



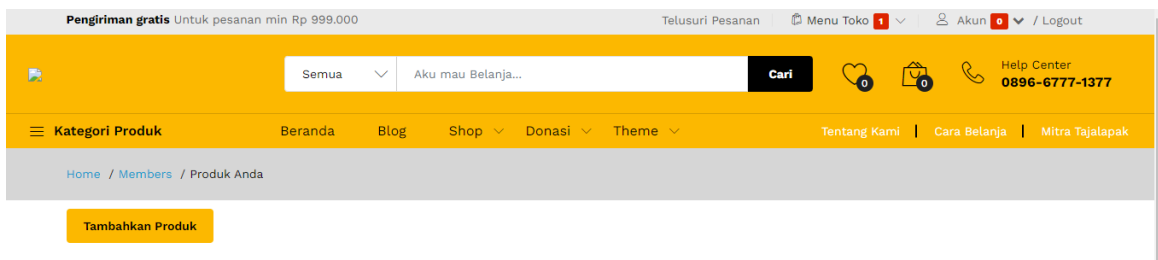
□ 12. FITUR DAFTAR PRODUK

Dan fitur selanjutnya terdapat menu untuk menambahkan produk. Didalam fitur ini reseller dapat menambahkan produk kedalam toko.



□ 13. CARA MENAMBAHKAN PRODUK

Dalam tahapan selanjutnya setelah mengklik daftar produk, maka akan menampilkan tombol untuk menambahkan produk.



14. TAMPILAN FORM (PADA TAMBAHKAN PRODUK)

Setelah mengklik tambahkan produk selanjutnya akan menampilkan form yang harus diisi seperti pada gambar bawah ini.

Kategori	- Pilih Kategori Produk -			Merek	<input type="checkbox"/> Muslimah <input type="checkbox"/> Jeans <input type="checkbox"/> Software <input type="checkbox"/> Hardware <input type="checkbox"/> Tas Jinjing <input type="checkbox"/> Komputer <input type="checkbox"/> Laptop <input type="checkbox"/> Elektronik
Nama Produk					
	Satuan	Berat /g	Stok Awal		
	-	-	1		
	Harga Modal	Harga Jual	Diskon (Rp)		
	-	-	-		
Min. Order	1				
Cuplikan					
Keterangan	<div>B U Work Sans A - tidak mudah panas</div>				
	Variasi 1			----- Input 1 Input 2 Tambah Hapus	
	Variasi 2			----- Input 1 Input 2 Tambah Hapus	
	Lainnya			----- Input 1 Input 2 	

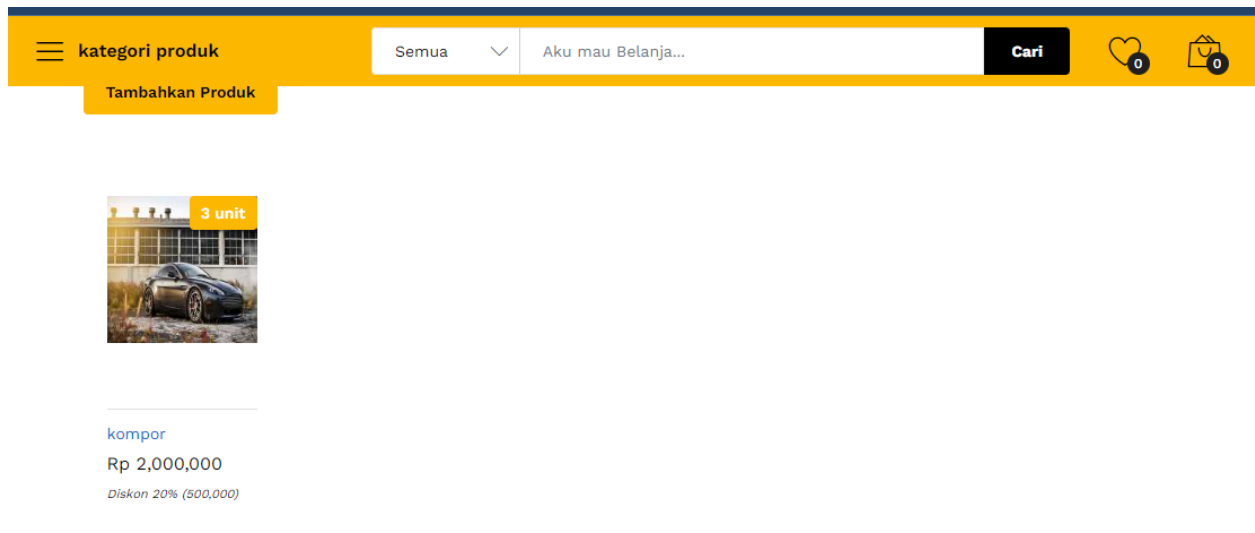
15. DATA YANG SUDAH DITAMBAHKAN PADA MENU FORM

Berikut adalah contoh pengisian data dengan benar.

Kategori	Taman dan Alat Dapur			Merek	<input type="checkbox"/> Minuman <input type="checkbox"/> Makanan <input type="checkbox"/> Jam Tangan <input type="checkbox"/> Sepatu <input checked="" type="checkbox"/> Kemeja <input type="checkbox"/> Kaos <input type="checkbox"/> Wanita <input type="checkbox"/> Pria
Nama Produk	kompor				
	Satuan	Berat /g	Stok Awal		
	12000	20	4		
	Harga Modal	Harga Jual	Diskon (Rp)		
	1,000,000	2,500,000	500,000		
Min. Order	1				
Cuplikan	bahan terbuat dari baja ringan				
Keterangan	<div>B U Work Sans A - tidak mudah panas</div>				
	Variasi 1			warna merah putih Tambah Hapus	
	Variasi 2			model big small Tambah Hapus	
	Lainnya			----- Input 1 Input 2 	

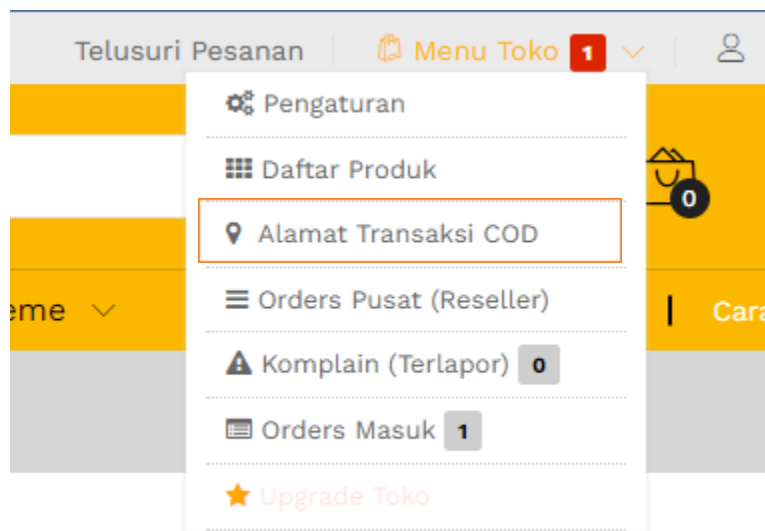
❑ 16. DATA BERHASIL DI TAMBAHKAN

pada tampilan yang dibawah ini, menunjukkan bahwa produk yang ditambahkan berhasil ditambahkan. Next tahapan selanjutnya menambahkan fitur transaksi cod.



17. MEMBUAT FITUR TAMBAHAN (COD)

Terlihat pada gambar dibawah ini, menampilkan fitur untuk menambahkan transaksi dengan cod. Langkah pertama klik terlebih dahulu menu transaksi cod.



18. TOMBOL PADA PENAMBAHAN FITUR COD

Lalu akan tampil menu yang seperti dibawah ini, lalu kemudian klik dibagian tambahkan data.

The screenshot shows the 'Alamat Cash on Delivery (COD)' page. The header is yellow and contains a search bar with 'Semua' and 'Aku mau Belanja...' options, a 'Cari' button, and icons for a heart, a shopping bag, and a phone. Below the header is a navigation bar with links for 'Kategori Produk', 'Beranda', 'Blog', 'Shop', 'Donasi', 'Theme', 'Tentang Kami', 'Cara Belanja', and 'Mitra Tajalapak'. The main content area has a yellow background and a 'Tambahkan Data' button. The breadcrumb trail at the bottom reads 'Home / Members / Alamat Cash on Delivery (COD)'.

19. MENU DALAM PENGISIHAN UNTUK MENGAKTIFKAN FITUR (COD)

Setelah mengklik menu akan berubah seperti dibawah ini, dimana menu menampilkan apa aja yang perlu diisi mengenai transaksi cod.

The screenshot shows the 'Tambah Alamat Cash on Delivery (COD)' form. The header is yellow and contains a search bar with 'Semua' and 'Aku mau Belanja...' options, a 'Cari' button, and icons for a heart, a shopping bag, and a phone. Below the header is a navigation bar with links for 'Kategori Produk', 'Beranda', 'Blog', 'Shop', 'Donasi', 'Theme', 'Tentang Kami', 'Cara Belanja', and 'Mitra Tajalapak'. The main content area has a yellow background and a form with two input fields: 'Nama Alamat' and 'Tarif (Rp)'. Below the form are two buttons: 'Tambahkan' and 'Cancel'. The breadcrumb trail at the bottom reads 'Home / Members / Tambah Alamat Cash on Delivery (COD)'.

20. PENGISIAN DATA UNTUK FITUR (COD)

Contoh pengisian yang sesuai. Setelah data berhasil diisi lalu klik tambahkan.

Nama Alamat	riau
Tarif (Rp)	35000

TambahkanCancel

21. DATA YANG TELAH BERHASIL DITAMBAHKAN

Berikut adalah menu tampilan setelah berhasil menambah kan dan mengisi transaksi cod.

Kategori Produk

Beranda

Blog

Shop

Donasi

Theme

Tentang Kami

Cara Belanja

Mitra Tajalapak

Home

/

Members

/

Alamat Cash on Delivery (COD)

Tambahkan Data

Pencarian

No	Nama Alamat	Tarif	Action
1	pekanbaru	Rp 25,000	<div><div></div><div></div></div>
2	riau	Rp 35,000	<div><div></div><div></div></div>

Showing 1 to 2 of 2 entries

Previous

1

Next

➤ .PROSES TRANSAKSI

setelah menambahkan produk ke keranjang,user bisa melakukan transaksi dengan cara mengklik “Lanjutkan ke Pembayaran”

Pengiriman gratis Untuk pesanan min Rp 999.000

Telusuri Pesanan Buat Toko Akun / Logout

EKSTORE
SHOP WITH THE BEST EXPERIENCE

Semua Aku mau Belanja... Cari

Kategori Produk Beranda Blog Shop Theme Tentang Kami Cara Belanja Mitra Tajalapak

Home / Produk / Keranjang Belanja

Super Umar Lapakers
Segiempat Super Segiempat Rebya - RYB6.7 Pink Clover

Qty. 1 x Rp 6,500

Ukuran : ☐ Sedang ☐ Dalam

Pink Clover

Tulis Catatan untuk Penjual (Umar Lapakers)...

Kembali Belanja Lanjut ke Pembayaran

Status Order Pending

Berat	300 Gram
Fee Admin	Rp 1,500
Subtotal	Rp 6,500

Umar Lapakers (Toko)
Pengiriman dari : Guguk Panjang (Guguk Panjang), Kota Bukittinggi, Sumatera Barat

Total **Rp 8,000**

setelah itu,user bisa melengkapi format checkout order dengan mengisi nomer telepon dan alamat pengiriman.

EKSTORE
SHOP WITH THE BEST EXPERIENCE

Semua Aku mau Belanja... Cari

Kategori Produk Beranda Blog Shop Theme Tentang Kami Cara Belanja Mitra Tajalapak

Home / Keranjang / Checkout Order

Dikirim Kepada amel

No Hp/Telpon 0864xx

Alamat Kirim DI Yogyakarta Kabupaten Gunung Kidul Ponjong

jl.sedayu

Data Produk

Super Segiempat Rebya - RYB6.7 Pink Clover

Umar Lapakers

Qty. 1 x 6,500 = 6,500

Ukuran : Sedang

☒ Kirim via COD (Bayar Di tempat)

Roda 4

POS Indonesia

Maaf, tidak ditemukan pada Rute ini.

COD - Ulak Karang
Tarif. Rp 5,500 - Bayar Di tempat

COD - Tunggul Hitam
Tarif. Rp 6,500 - Bayar Di tempat

COD - Lubuk Begalung
Tarif. Rp 7,600 - Bayar Di tempat

COD - Tablans

Kemudian,tidak lupa dengan memilih kurir yang user percayakan untuk mengirim produk yang sudah di pilih. dan memilih button “Proses Pembayaran”

Cari

0

1

Pusat Bantuan
0857-1648-5623

Toko : **Umar Lapakers**
Alamat : Guguk Panjang (Guguak Panjang), Kota Bukittinggi, Sumatera Barat

☒ Kirim via COD (Bayar Di tempat)

Roda 4

POS Indonesia

Maaaf, tidak ditemukan pada Rute ini.

COD - Ulak Karang
Tarif. **Rp 5,500** - Bayar Di tempat

COD - Tunggul Hitam
Tarif. **Rp 6,500** - Bayar Di tempat

COD - Lubuk Begalung
Tarif. **Rp 7,600** - Bayar Di tempat

COD - Tabiang
Tarif. **Rp 5,430** - Bayar Di tempat

Berat300 Gram

Ongkos KirimRp 6,500

Fee AdminRp 1,500

SubtotalRp 6,500

Berat300 Gram

Ongkos KirimRp 7,600

Fee AdminRp 1,500

SubtotalRp 6,500

Kode Kupon / Voucher

✓

Total

Rp 15,600

Pilih Metode Pembayaran :

☒ Transfer Bank

☐ Saldo Akun (Rp 0)

Proses Pembayaran

Kemudian,user bisa melanjutkan metode pembayaran yang dengan cara mengklik button “Lihat Metode Pembayaran Lainnya”

Kategori Produk

Semua

Aku mau Belanja...

Cari

0

0

Pusat Bantuan
0857-1648-5623

Selesaikan Pembayaran pesanan dalam
23 jam, 59 menit, 44 detik

Lakukan pembayaran **14,536** (Tepat Hingga 3 Digit Terakhir) :

No	Nama Bank	Rekening	Atas Nama
1	Bank BNI Syariah	0817 0242 31	PT. TAJALAPAK
2	Bank Mandiri Syariah	7128 5288 67	PT. TAJALAPAK
3	Bank BRI Syariah	1043 5665 19	PT. TAJALAPAK

Lihat Metode Pembayaran Lainnya...

No. Invoice**TRX61.20220609215036**

Dikirim kepadaamel

No Hp/Telpun0864xx

Alamat PengirimanJl.Sedayu
Ponjong, Kabupaten Gunung Kidul, Di Yogyakarta

Data Produk

Super Segiempat Rebya - RYB6.7 Pink Clover

Umar Lapakers

Qty. 1 x 6,500 = **6,500**

Ukuran : **Sedang**

Status OrderPending

Berat300 Gram

Ongkos KirimRp 6,500

Fee AdminRp 1,500

SubtotalRp 6,500

Kode Unik+036

NOTE : (036 Kode untuk mengenali transferan anda)

Umar Lapakers

Belanja : Rp 6,500

Ongkir : Rp 6,500 (300 Gram)

Kurir : COD (Cash on delivery), Tunggul Hitam

Dikirim dari : Jl. Angkasa Pura Raya, No 456 BG, Guguk Panjang (Guguak Panjang), Kota Bukittinggi, Sumatera Barat







Cek Resi Pengiriman

Total

14,536

Selanjutnya, user bisa memilih proses metode pembayaran yang lain seperti virtual account, debit online, convenience store, cash on delivery atau cicilan.

TOTAL		Rp. 18.000
Super Segiempat Rebya - RYB6.7 Pink Clover		
1 x	Rp. 6.500	Rp. 6.500
Total Ongkir #TRX61.20220609215547		
1 x	Rp. 6.500	Rp. 6.500
Fee Admin		
1 x	Rp. 1.500	Rp. 1.500
Fee Transaksi		
1 x	Rp. 3.500	Rp. 3.500

Metode Pembayaran	
Virtual Account (VA)	
QRIS	
Debit Online GPN	
Convenience Store	
Cash on Delivery (COD)	
Cicilan	
<small>* Lakukan transaksi tanpa ragu, pilih jenis pembayaran yang Anda inginkan. Demi keamanan transaksi, Anda dapat mengubah transaksi ini menjadi Transaksi Escrow dengan cara klik tombol "Transaksi Escrow" pada email konfirmasi pembayaran.</small>	