

用户注册

打开系统，已注册用户直接在登录界面登录即可，未注册用户首先注册一个新的账户，如下图所示：

A screenshot of a mobile application's registration screen. The status bar at the top shows '无SIM卡', signal strength, Wi-Fi, and the time '12:29'. The app's header has a back arrow, the title '注册账户', and a language selector 'EN'. The main content area has a dark background with the title '注册账户' and the text '您可以选择邮箱注册或使用微信登录。'. Below this are two input fields: '您的电子邮箱' and '您的密码'. A red button labeled '现在注册' is positioned below the password field. To the right of the button is a link '忘记密码?'. Below these elements is a horizontal line with the text '使用微信登录'. At the bottom is a button with a green WeChat icon and the text '微信登录'.

在注册页面输入您的电子邮箱、设置密码，全部输入完成后，点击“现在注册”，即可注册一个新的账号。

用户登录

账号注册完成后，返回登录页面，如下图所示：




在登录页面输入注册时的电子邮箱和密码，点击“现在登录”即可登录系统主页，用户还可以点击“微信登录”同步登录系统主页。

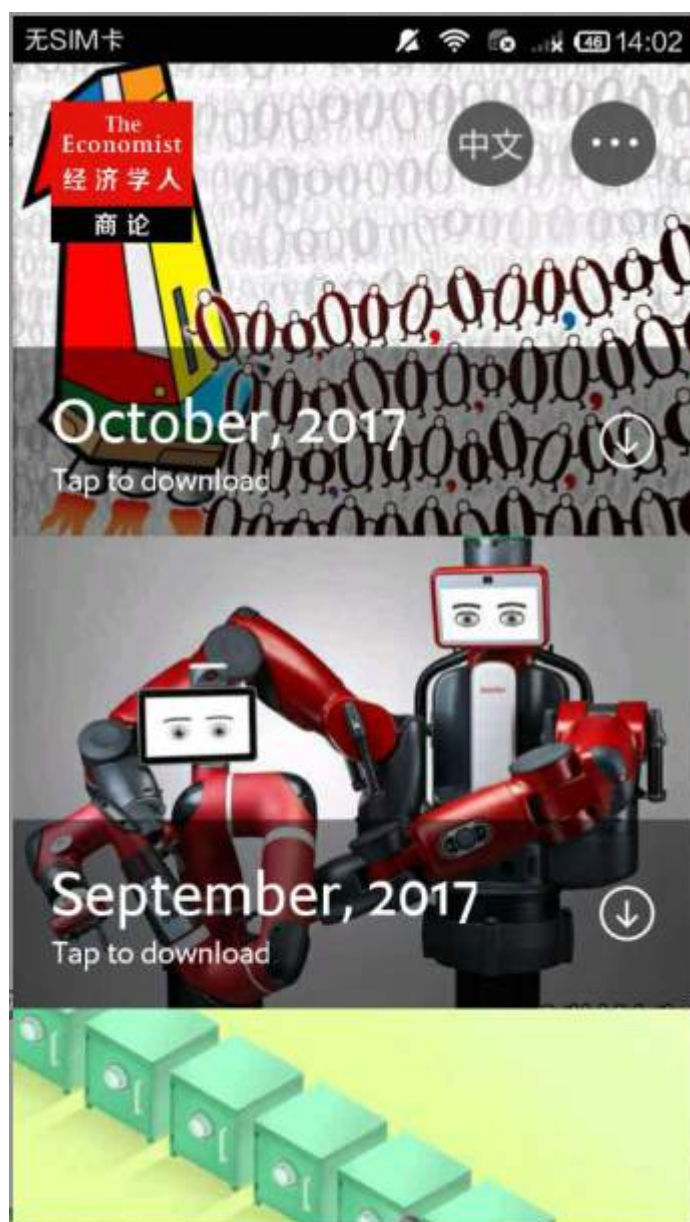
系统首页

用户登录后，系统界面如下图所示：




系统把经济学人全球商业评论按月集中，每个月의商论都整理到一起，用户想了解那个月的文章，可以进行下载后，再打开。

系统适用于全球人阅读查看，所以语言采用了英语和汉语两种通用语言，点击上方可以对语言进行转化，适合更多阅读者，如下图所示：



此时界面显示为英语，再次点击语言切换键可以进行切换。

我们任意选中一个月份的商论，如：2017 年 10 月份，点击后面的  按钮，如下图所示：



上图显示正在下载以及下载的进度。

如果要选择其他月份直接滑动选择其他月份后，再点击下载即可。

下载后，用户可以订阅商业评论文章期刊，可以选择订阅一季度（三个月），也可以选择订阅一年，系统显示订阅期限，用户可以根据需要选择，如下图所示：



如订阅三个月价格为 118 元，订阅全年为 388 元，点击“退出”可以退出订阅。

点击“点此使用优惠码”可以使用优惠码订阅。

选择订阅时间后，用户可以进行支付，如下图所示：



可以选择微信支付、也可以选择支付宝支付，直接点击后面的圆圈即可。

上图为订阅三个月的界面图。

用户还可以选择全年订阅，同三个月订阅一样，如下图所示：



选择支付方式后，点击“确认支付”，开始支付。

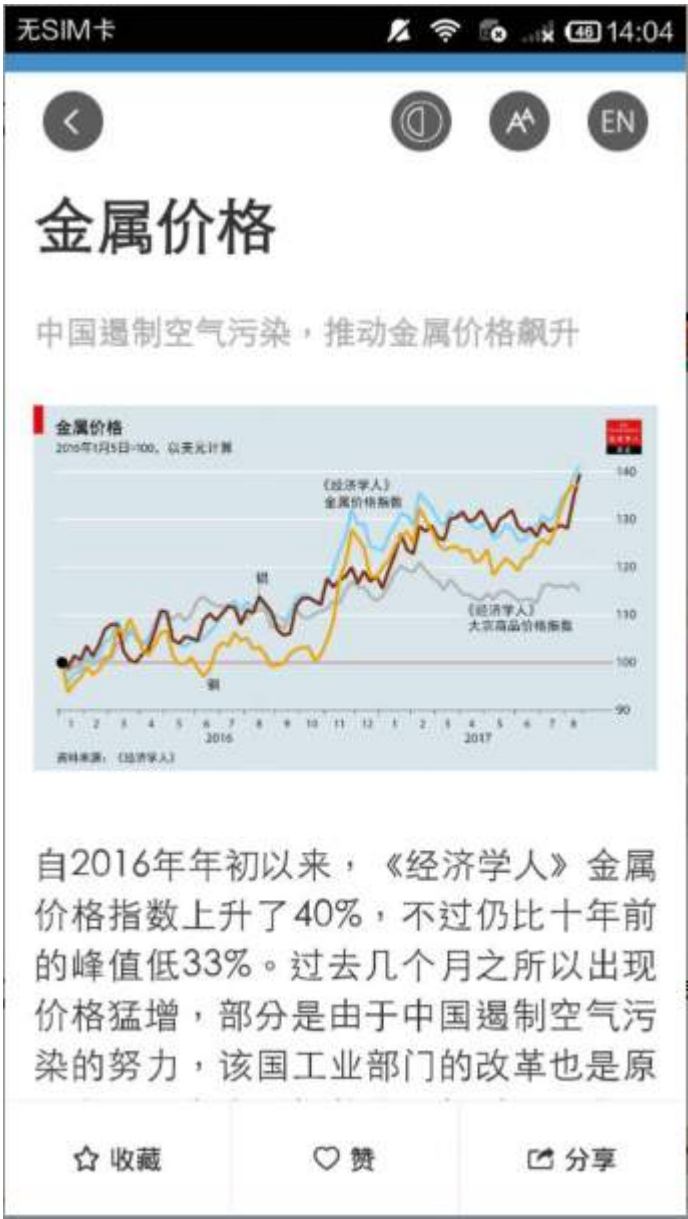
最新

用户点击“退出”查看一些免费文章，如下图所示：



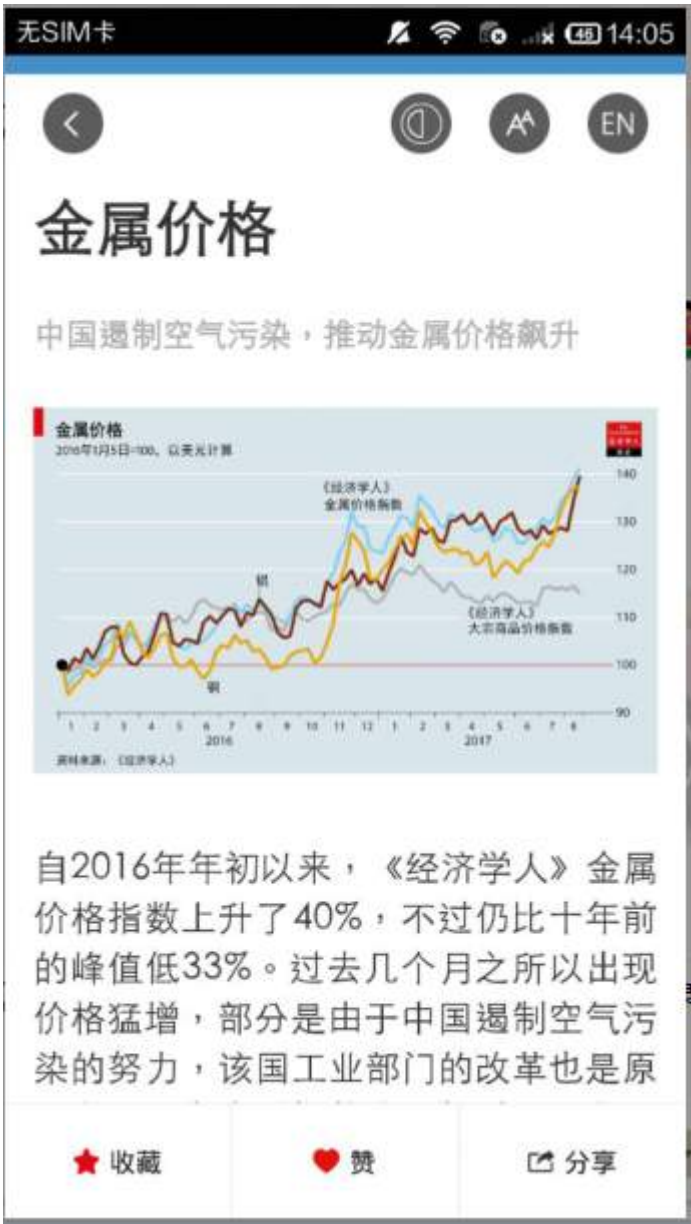
这些商业评论文章包括了最新、商业、金融、科技等类别，用户点击打开可以具体详细了解。

选择“最新”，系统显示最新的商业评论文章，如下图所示：



系统为用户提供了图文结合的界面，清晰容易理解，用户可以阅读该文章。

用户还可以点击“收藏”按钮，收藏该文章；点击“赞”为该商业评论文章点赞。




收藏和点赞后，标志变红。

用户点击“分享”按钮可以分享该评论文章：




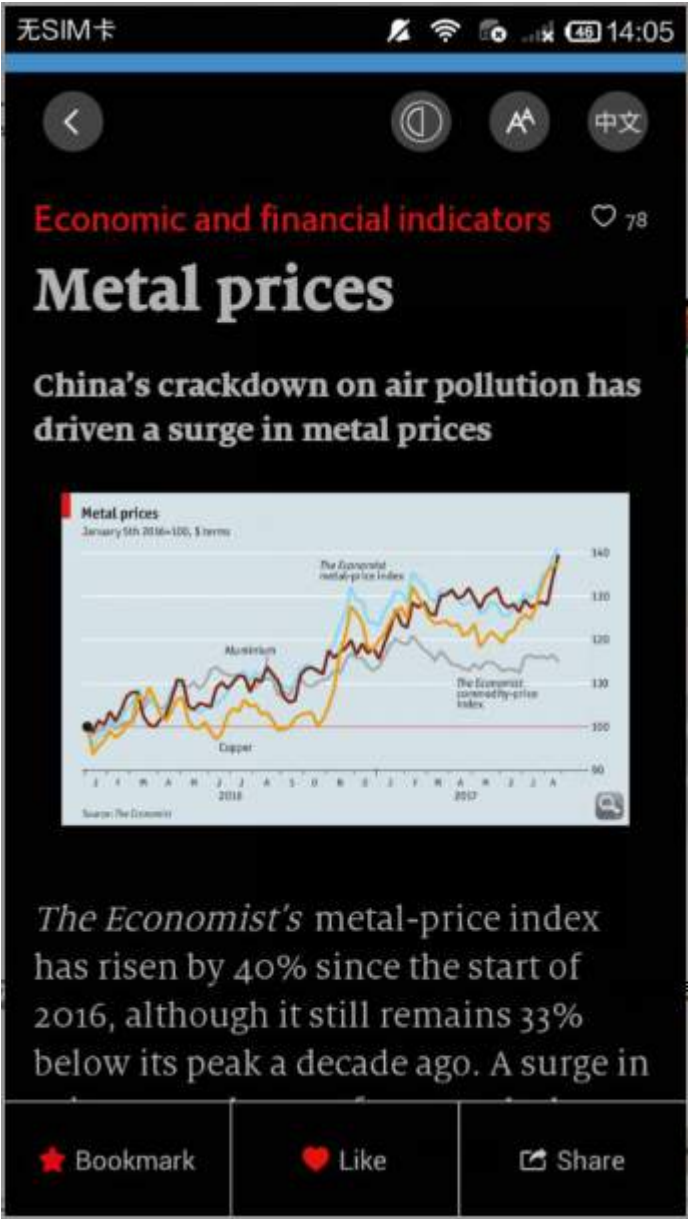
用户可以分享该评论文章至短信、蓝牙、便签、快盘、QQ 等等平台，点击“取消”取消分享。

用户点击右上角  按钮可以设置语言文字，如下图所示：



系统提供语言的种类为简体中文和繁体中文，提供字体的大小为：大中小。用户直接点击选择即可。

用户点击  可以进行中英文切换，如下图所示：



这样适合更多读者和用户阅读，满足全球用户对语言的需求。

商业

点击“商业”，如下图所示：



系统显示了关于商业的所有评论文章，用户点开直接阅读。

用户点击其中一个文章，如下图所示：



操作同前面的“最新”一致，也可以收藏、点赞和分享。

金融

点击“金融”，如下图所示：



系统显示了经济与金融的指标的相关文章，还对金融指标进行分析。

用户可以选择任一商业评论文章进行查看阅读分析。

如：打开经济前景文章，如下图所示：



同上面的操作一致，可以收藏、点赞、分享，不再详细讲解。

科技

点击“科技”，如下图所示：




所有有关的科技的评论文章全部显示于该名称下方，用户选择任一文章即可阅读。

如：点击“免疫力以及如何激发它”，如下图所示：



用户同样可以对该文章进行收藏、点赞和分享等操作。

设置

点击  设置按钮，如下图所示：



设置提供了我的文章、订阅、语言、联系我们、关于、常见问题、服务条款隐私政策以及注销等功能。

点击“我的文章”，如下图所示：



系统显示了用户收藏过的所有文章，用户可以进行中英文切换阅读。

点击“订阅”按钮可以订阅，同之前讲到的操作一样。

点击“语言”，如下图所示：



通过设置语言我们可以设置语言与字体同之前的操作一致，用户可以参考。

点击“联系我们”，如下图所示：



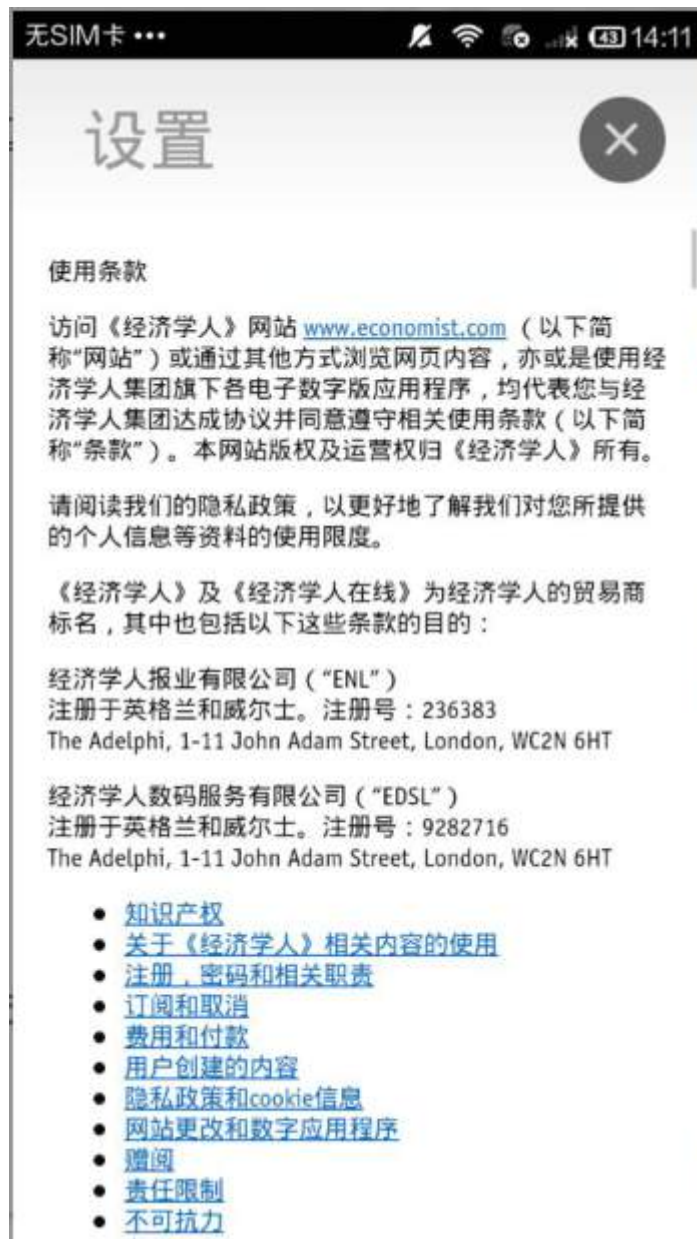
用户提供了全球的订阅电话，电子邮箱，用户可以直接连线或者发邮件把遇到的问题反馈，方便快捷，省时省力。

点击“关于”，如下图所示：



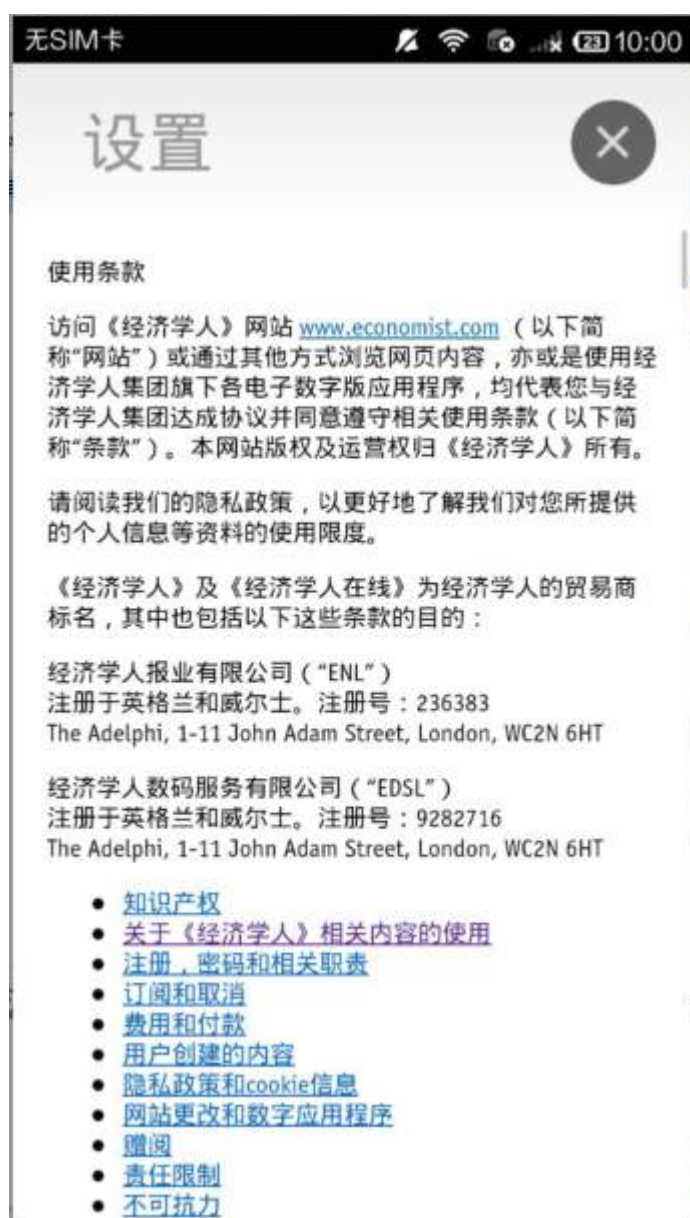
系统显示了有关该软件的微信公众号、版本号等等信息。

点击“服务条款隐私政策”，如下图所示：



用户可以点开任一项服务条款进行详细阅读。如我们点击

[关于《经济学人》相关内容的使用](#)，打开如下图所示：



点击“注销”按钮退出系统。