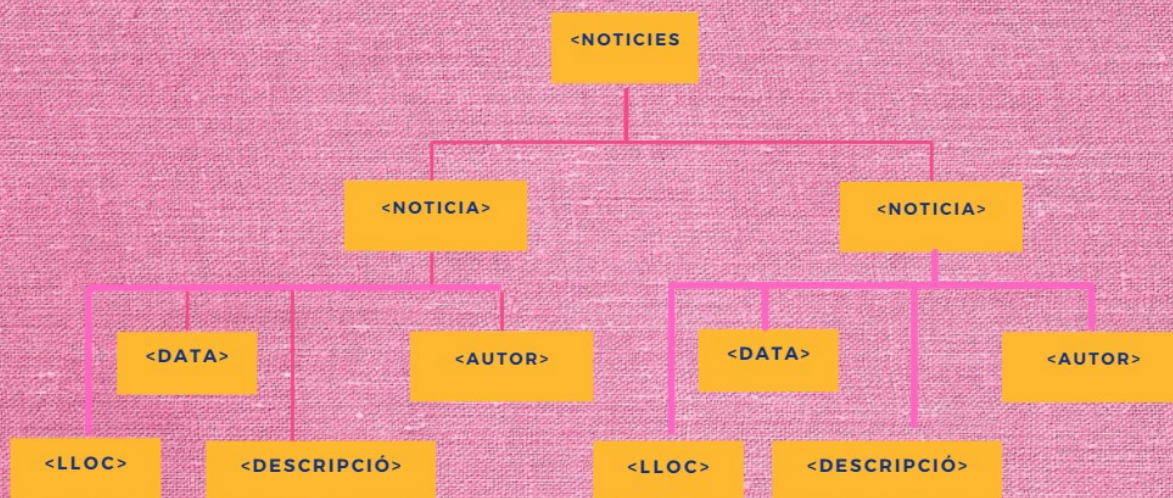


1- Per a cada fragment de document (XML i HTML), indica quins són els elements, les etiquetes i els atributs. Dibuixa l'arbre d'elements, i escriu les etiquetes i els atributs en llista. (Aquesta pregunta explica-la dins d'un arxiu PDF).

```
<noticies>
  <noticia>
    <lloc>Inca</lloc>
    <data>20/09/2021</data>
    <descripcio>I Festival de música acústica</descripcio>
    <autor>P.B.</autor>
  </noticia>
  <noticia>
    <lloc>Palma</lloc>
    <data>10/09/2021</data>
    <descripcio>Atracament a la plaça Major</descripcio>
    <autor>A.A.</autor>
  </noticia>
</noticies>
```

Primer arbre



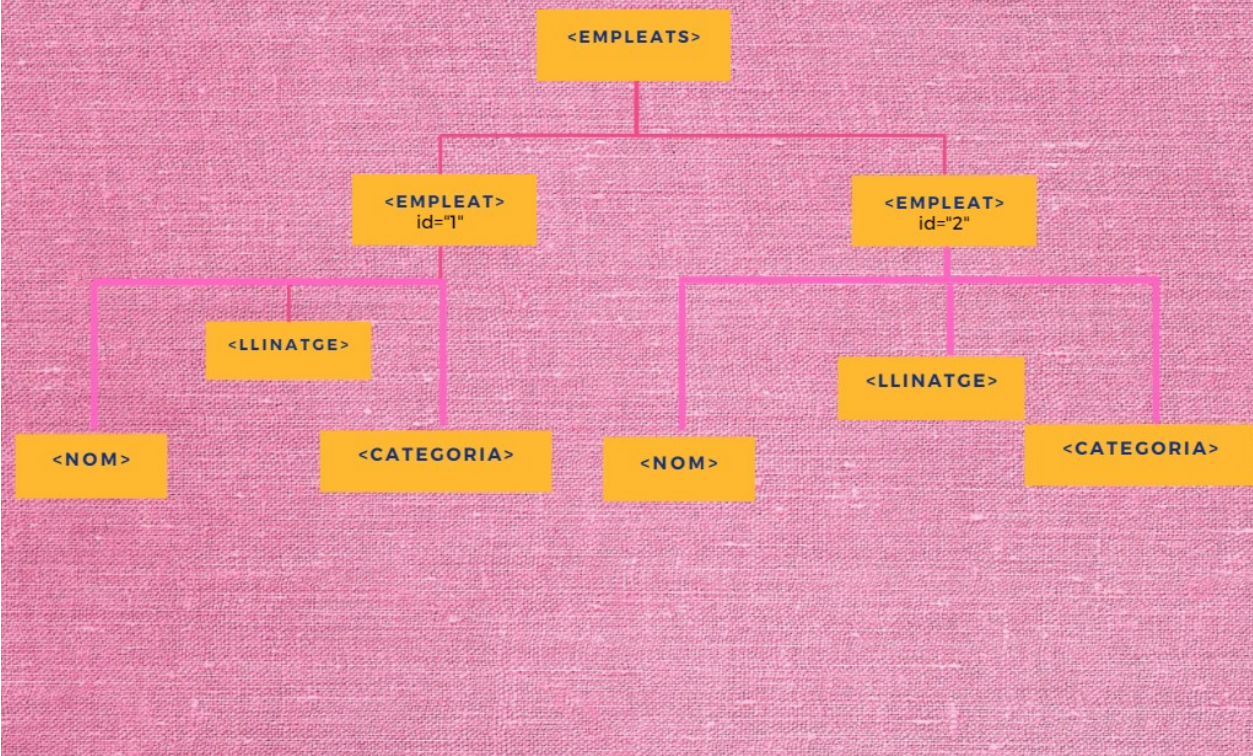
ELEMENTS: Un element pare <NOTICIES> que conté 2 elements fills anomenats <NOTICIA> i a cada un dels elements fills hi ha 4 elements fills iguals que són <LLOC>, <DATA>, <DESCRIPCIO> i <AUTOR>

ATRIBUTS: No hi ha atributs en aquest exemple

ETIQUETES: Són totes les paraules que estan entre els símbols < >


```
<empleats>
  <empleat id="1">
    <nom>Miquel</nom>
    <llinatge>Mesquida</llinatge>
    <categoria>Administració</categoria>
  </empleat>
  <empleat id="2">
    <nom>Mercedes</nom>
    <llinatge>Ruíz</llinatge>
    <categoria>Programador</categoria>
  </empleat>
</empleats>
```

Segon arbre



ELEMENTS: Un element pare **<EMPLEATS>** que conté 2 elements fills anomenats **<EMPLEAT>** i a cada un dels elements fills hi ha 3 elements fills iguals que són **<NOM>**, **<LLINATGE>** i **<CATEGORIA>**.

ATRIBUTS: Un element que es troba a l'element fill **<EMPLEAT>** i que és **id="1"** i un altre que es troba al altre element fill **<EMPLEAT>** i que és **id="2"**

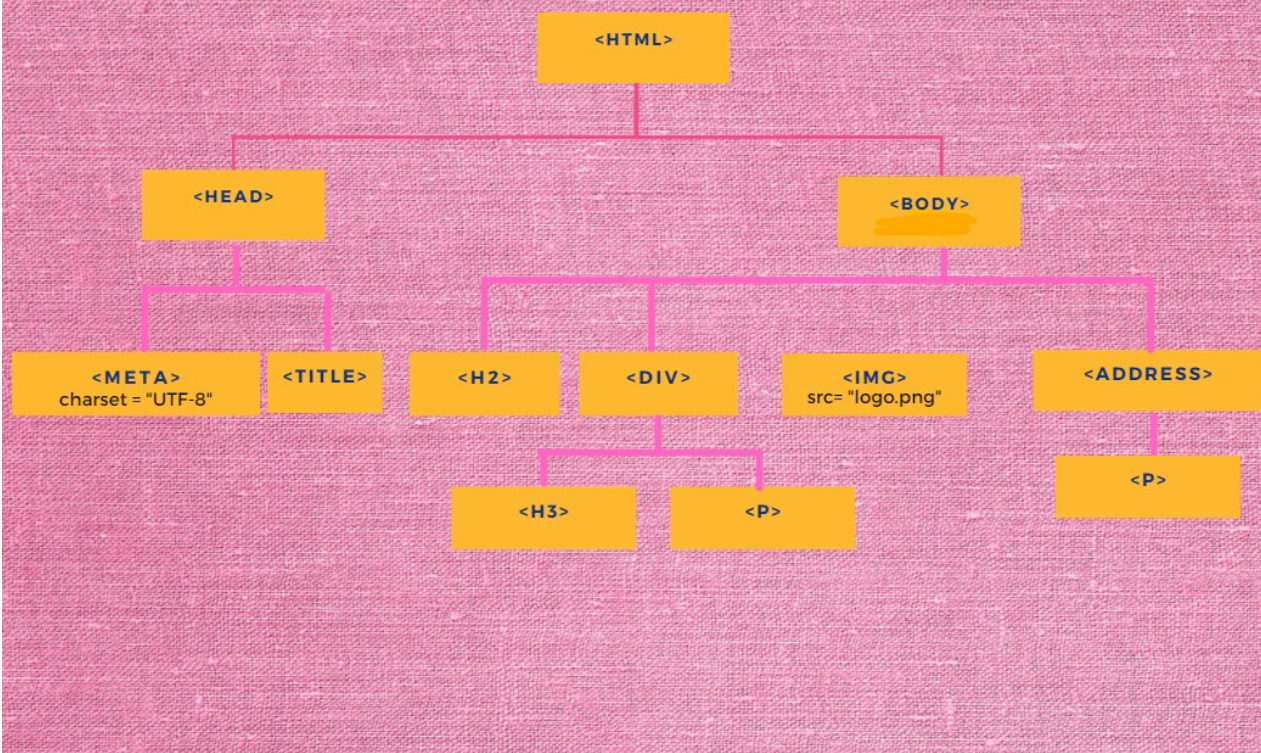
ETIQUETES: Són totes les paraules que estan entre els símbols **< >**


```

<!--DOCTYPE html-->
<html>
  <head>
    <meta charset="UTF-8" />
    <title>Aquest és el títol del head de la pàgina</title>
  </head>
  <body>
    <h2>Tema de la pàgina</h2>
    <div>
      <h3>Un subtítol de la pàgina</h3>
      <p>Un paràgraf de la pàgina</p>
    </div>
    
    <address>Som l'autor de la pàgina. <p>La meva adreça de correu electrònic és
yyy@yyy.es<p></address>
  </body>
</html>

```

Tercer arbre



ELEMENTS: Un element pare <HTML> que té 2 elements fills <HEAD> i <BODY> a l'element <HEAD> trobam 2 elements fills que són <META> i <TITLE>.

A l'element fill <BODY> trobam 4 elements fills que són <H2>, <DIV>, i <ADDRESS>. Dins de l'element <DIV> trobam 2 elements fills que són <H3> i <P> i dins l'element <ADDRESS> trobam l'element fill <P>

ATRIBUTS: Hi ha 2 atributs. 1 dins l'element <META> que és charset="UTF-8". L'altre que està dins l'element que és src = "logo.png"

ETIQUETES: Són totes les paraules que estàn entre els símbols < >