

Curso Técnico de Informática para Internet Integrado ao Ensino Médio - 3º anos

Desenvolvimento para Dispositivos Móveis - Professor: Jardel Gonçalves

Trabalho Final Trimestral - Adaptação do Aplicativo de Cadastro de Nomes




Você deverá realizar melhorias no aplicativo de cadastro de nomes disponível no seguinte repositório:

https://github.com/jbgoncalvess/trabalho_01

O que deve ser feito:

1. Tela Inicial

Crie uma tela inicial para o aplicativo com os seguintes elementos:

-  Uma imagem representando o logo do aplicativo (a sua escolha).
-  Uma cor de fundo personalizada.
-  Um botão que permita ao usuário navegar para a tela de Cadastro ou para a tela de Listagem de Nomes.


2. Botão de Exclusão

Altere o botão utilizado para excluir nomes da lista:

-  O botão deve ser vermelho, circular e conter um ícone de “X” no centro.

3. Prevenção de Dados Duplicados

Implemente uma verificação que impeça o cadastro de nomes repetidos.

-  **Exemplo:** Se o nome “Ciclano Gomes Gonçalves” já estiver na lista, não será permitido adicioná-lo novamente.

Dicas e Observações Importantes:

Toda a personalização visual dos componentes deve ser feita utilizando o `StyleSheet.create`. Estilos aplicados diretamente nos componentes (inline) não serão aceitos.

O cuidado com a aparência do aplicativo será avaliado. Isso inclui escolha de cores harmoniosas, formatação adequada dos botões e organização visual geral da interface.

Considere que o aplicativo será utilizado por um usuário final real, neste caso, o professor.

Portanto, busque tornar a interface agradável, intuitiva e funcional.

O que deve ser entregue:

Os arquivos do projeto devem ser compactados em um único arquivo .zip (expo snack já faz isso), nomeado com os nomes da dupla separados por underline (_). Exemplo:

Ciclano_e_Beltrano.zip