

C2336: TC-MENU-01 - Transaksi pembayaran valid

Type	Priority	Estimate	References
Functional	Critical	None	None
Automation Type			
None			

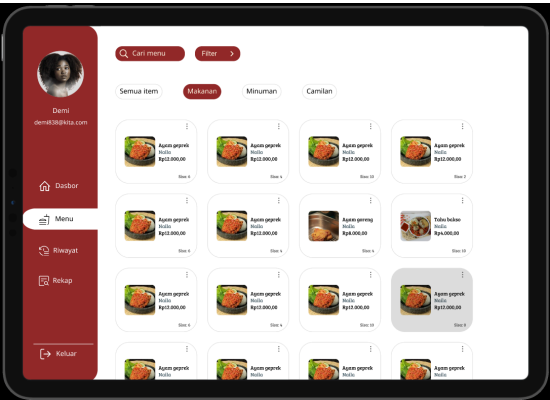
Preconditions

- 1. User dengan Role Kasir sudah berhasil melakukan Login
- 2. Menu "Nasi Goreng" milik supplier "Putri" dan "Ayam Geprek" milik supplier "Naila" sudah terdaftar di database
- 3. Menu "Nasi Goreng" milik supplier "Putri" dan "Ayam Geprek" milik supplier "Naila" memiliki stok lebih dari 3

Steps

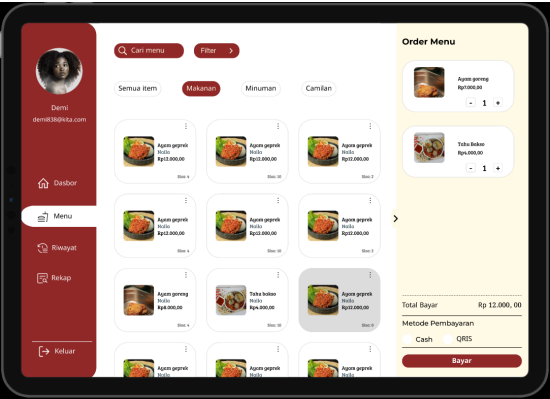
1 Pada Halaman Dashboard, klik ikon/tombol navigasi "Menu" (di sidebar kiri)

Aplikasi diarahkan ke halaman "Daftar Menu"



2 Pilih menu "Nasi Goreng" milik supplier "Putri" dan "Ayam Geprek" milik supplier "Naila"

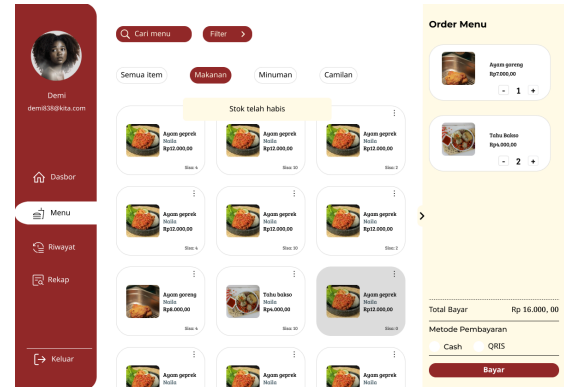
Menu Ayam Geprek milik supplier Naila muncul/ditambahkan ke sidebar/panel "Order Menu" di kanan dengan jumlah default 1



3 Set jumlah untuk menu "Nasi Goreng" milik supplier "Putri" menjadi 3 dan "Ayam Geprek" milik supplier "Naila" menjadi 2

field jumlah untuk masing-masing menu terisi sesuai angka yang dimasukkan dan total harga terkalkulasi sesuai dengan jumlah yang

dimasukan



4

Memilih metode pembayaran qris lalu tekan bayar

menampilkan invoice transaksi berhasil

