

画面仕様書

目次

1. 目次
2. ページ共通設定
3. ページ共通設定
4. ログインページ(login.php)
5. 新規登録ページ(signup.php)
6. 新規登録確認ページ(signup_conf.php)
7. 新規登録完了ページ(signup_comp.php)
8. パスワード再設定申請ページ(pwd_reset.php)
9. パスワード再設定準備完了ページ(pwd_preparation.php)
10. パスワード再設定入力ページ(pwd_form.php)
11. パスワード再設定完了ページ(pwd_comp.php)
12. メインページ(main.php)
13. タグ別ページ(tag.php)、検索結果ページ(search.php)
14. 自分の投稿詳細ページ(my_post.php)、管理者用投稿詳細ページ(manage_post.php)
15. 自分以外の投稿詳細ページ(others_post.php)
16. マイページ(my_page.php)
17. 自分以外のユーザーページ(others_page.php)、管理者用ユーザーページ(manage_page.php)
18. フォローページ(follow.php)、フォロワーページ(follower.php)
19. 新規投稿ページ(recipe_create.php)、投稿編集ページ(recipe_edit.php)
20. 新規投稿確認ページ(recipe_create_conf.php)、投稿編集確認ページ(recipe_edit_conf.php)
21. プロフィール情報編集ページ(user_prof_edit.php)
22. ユーザー情報編集ページ(user_edit.php)
23. アカウント削除確認ページ(user_delete.php)
24. 管理者用ユーザー検索ページ(manage_user.php)
25. 管理者用投稿検索ページ(manage_post.php)
26. エラー画面(error.php)
27. FAQページ(faq.php)

・ヘッダー（ログイン前）

①FAQ

②ロゴ

③新規登録

④ログイン

・一覧等の投稿表示部分①

投稿日時

⑤投稿画像

⑥タイトル

内容説明文

↓⑦ユーザーアイコン

⑧ユーザー名

・一覧等の投稿表示部分②

⑨画像

⑩タイトル

使用部品				
識別番号	ラベル	部品種類	入出力	説明
①	FAQ	ボタン		クリックで遷移(faq.php)
②	ロゴ	画像		クリックで遷移(main.php)
③	新規登録	ボタン		クリックで遷移(signup.php)
④	ログイン	ボタン		クリックで遷移(login.php)
⑤	投稿画像	画像		クリックで遷移(my_post.php)(others_post.php)
⑥	ユーザーアイコン	画像		クリックで遷移(my_page.php)(others_page.php)
⑦	ユーザー名	ボタン		クリックで遷移(my_page.php)(others_page.php)
⑧	タイトル	ボタン		クリックで遷移(my_post.php)(others_post.php)
⑨	画像	画像		クリックで遷移(my_post.php)(others_post.php)
⑩	タイトル	ボタン		クリックで遷移(my_post.php)(others_post.php)

・ヘッダ

①FAQ

②ロゴ

③ログアウト

・サイドカラム（一般ユーザー）

④キーワード入力

⑤投稿日時入力

⑥検索

↓⑦ユーザーアイコン

⑧ユーザー名

⑨フォロー⑩フォロワー

⑪投稿

・サイドカラム（管理ユーザー）

⑫ユーザー検索

⑬投稿検索

管理者用

使用部品				
識別番号	ラベル	部品種類	入出力	説明
①	FAQ	ボタン		クリックで遷移(faq.php)
②	ロゴ	画像		クリックで遷移(main.php)
③	ログアウト	ボタン		クリックで遷移(login.php)
④	キーワード入力	テキストボックス	IN	キーワードを入力
⑤	投稿日時入力	インプット	IN	日時を入力
⑥	検索	ボタン		クリックで遷移(search.php)
⑦	ユーザーアイコン	画像		クリックで遷移(my_page.php)(others_page.php)
⑧	ユーザー名	ボタン		クリックで遷移(my_page.php)(others_page.php)
⑨	フォロー	ボタン		クリックで遷移(follow.php)
⑩	フォロワー	ボタン		クリックで遷移(follower.php)
⑪	投稿	ボタン		クリックで遷移(recipe_create.php)
⑫	ユーザー検索	ボタン		クリックで遷移(manage_user.php)
⑬	投稿検索	ボタン		クリックで遷移(manage_post.php)

ヘッダー

ログイン

①メールアドレス入力

②パスワード入力

③パスワード忘れ

④ログイン

⑤新規登録

使用部品				
識別番号	ラベル	部品種類	入出力	説明
①	メールアドレス入力	テキストボックス	IN	メールアドレスを入力
②	パスワード入力	テキストボックス	IN	パスワードを入力
③	パスワード忘れ	ボタン		クリックで遷移(pwd_reset.php)
④	ログイン	ボタン		クリックで遷移(login.php)
⑤	新規登録	ボタン		クリックで遷移(signup.php)
赤: 共通設定で別定義 青: DBからデータ取得して表示				

ヘッダー

新規登録

①ユーザー名入力

②メールアドレス入力

③パスワード入力

④パスワード確認

⑤確認画面

使用部品				
識別番号	ラベル	部品種類	入出力	説明
①	ユーザー名入力	テキストボックス	IN	ユーザー名を入力
②	メールアドレス入力	テキストボックス	IN	メールアドレスを入力
③	パスワード入力	テキストボックス	IN	パスワードを入力
④	パスワード確認	テキストボックス	IN	パスワードを入力
⑤	確認画面	ボタン		クリックで遷移(signup_conf.php)
赤: 共通設定で別定義 青: DBからデータ取得して表示				

ヘッダー

新規登録確認

ユーザー名：〇〇

メールアドレス：〇〇

パスワード：〇〇

①戻る

②登録

使用部品				
識別番号	ラベル	部品種類	入出力	説明
①	戻る	ボタン		クリックで遷移(signup.php)
②	登録	ボタン		クリックで遷移(signup_comp.php)
赤：共通設定で別定義 青：DBからデータ取得して表示				

ヘッダー

新規登録完了

新規登録が完了した

①ログイン画面へ

使用部品				
識別番号	ラベル	部品種類	入出力	説明
①	ログイン画面へ	ボタン		クリックで遷移(login.php)
<div>赤: 共通設定で別定義</div> <div>青: DBからデータ取得して表示</div>				

ヘッダー

パスワード再設定

①メールアドレス入力

②送信

使用部品				
識別番号	ラベル	部品種類	入出力	説明
①	メールアドレス入力	テキストボックス	IN	メールアドレスを入力
②	送信	ボタン		クリックで遷移(pwd_preparation.php)

赤: 共通設定で別定義
青: DBからデータ取得して表示

ヘッダー

パスワード再設定

メール送信済

使用部品				
識別番号	ラベル	部品種類	入出力	説明
①				
赤：共通設定で別定義 青：DBからデータ取得して表示				

ヘッダー

パスワード再設定

①新規パスワード入力

②新規パスワード確認

③登録

使用部品				
識別番号	ラベル	部品種類	入出力	説明
①	新規パスワード入力	テキストボックス	IN	新規パスワードを入力
②	新規パスワード確認	テキストボックス	IN	新規パスワードを入力
③	登録	ボタン		クリックで遷移(pwd_form.php)

赤: 共通設定で別定義
青: DBからデータ取得して表示

ヘッダー

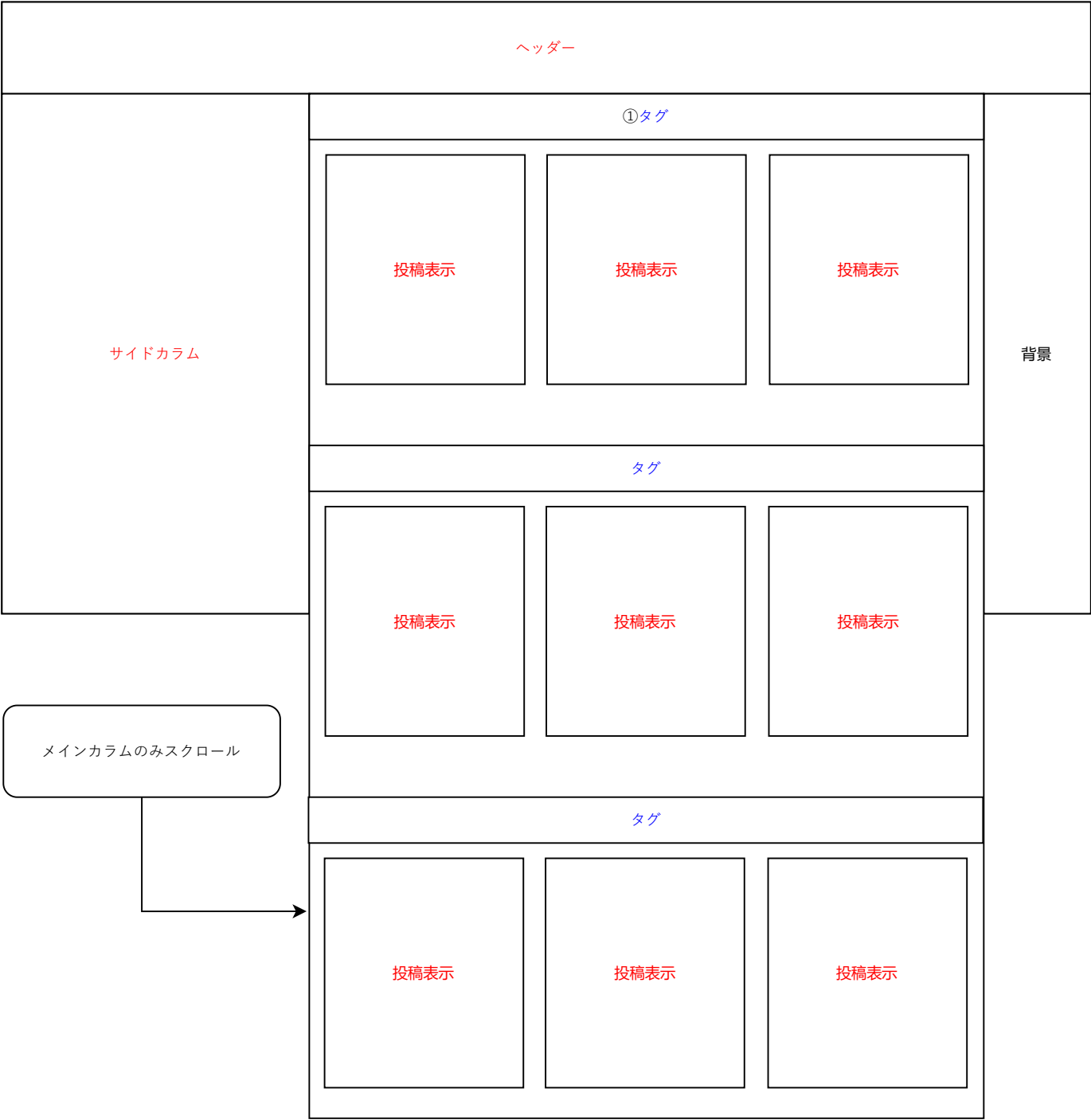
パスワード再設定

パスワード再設定完了

①ログイン画面へ

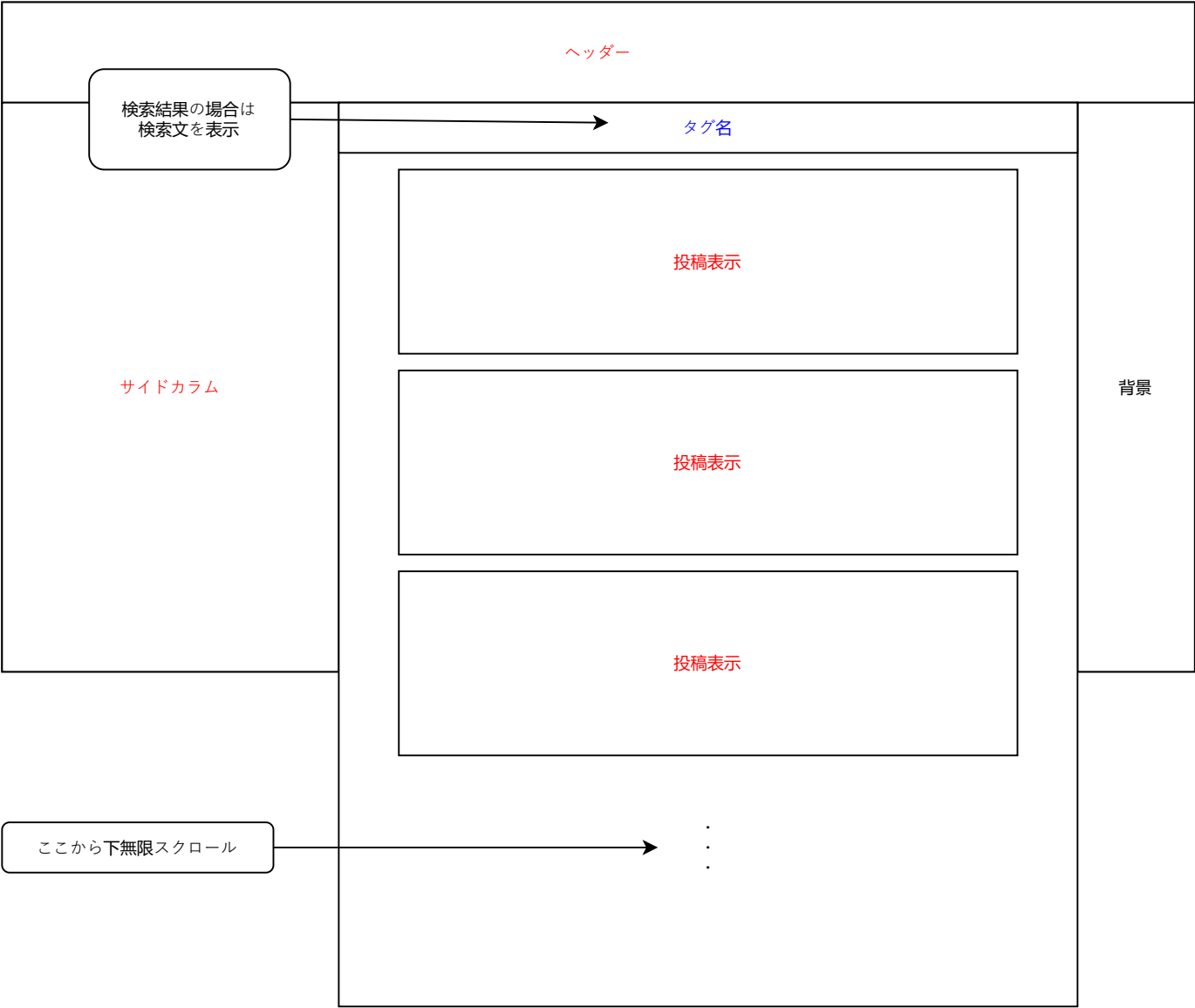
使用部品				
識別番号	ラベル	部品種類	入出力	説明
①	ログイン画面へ	ボタン		クリックで遷移(login.php)

赤: 共通設定で別定義
青: DBからデータ取得して表示

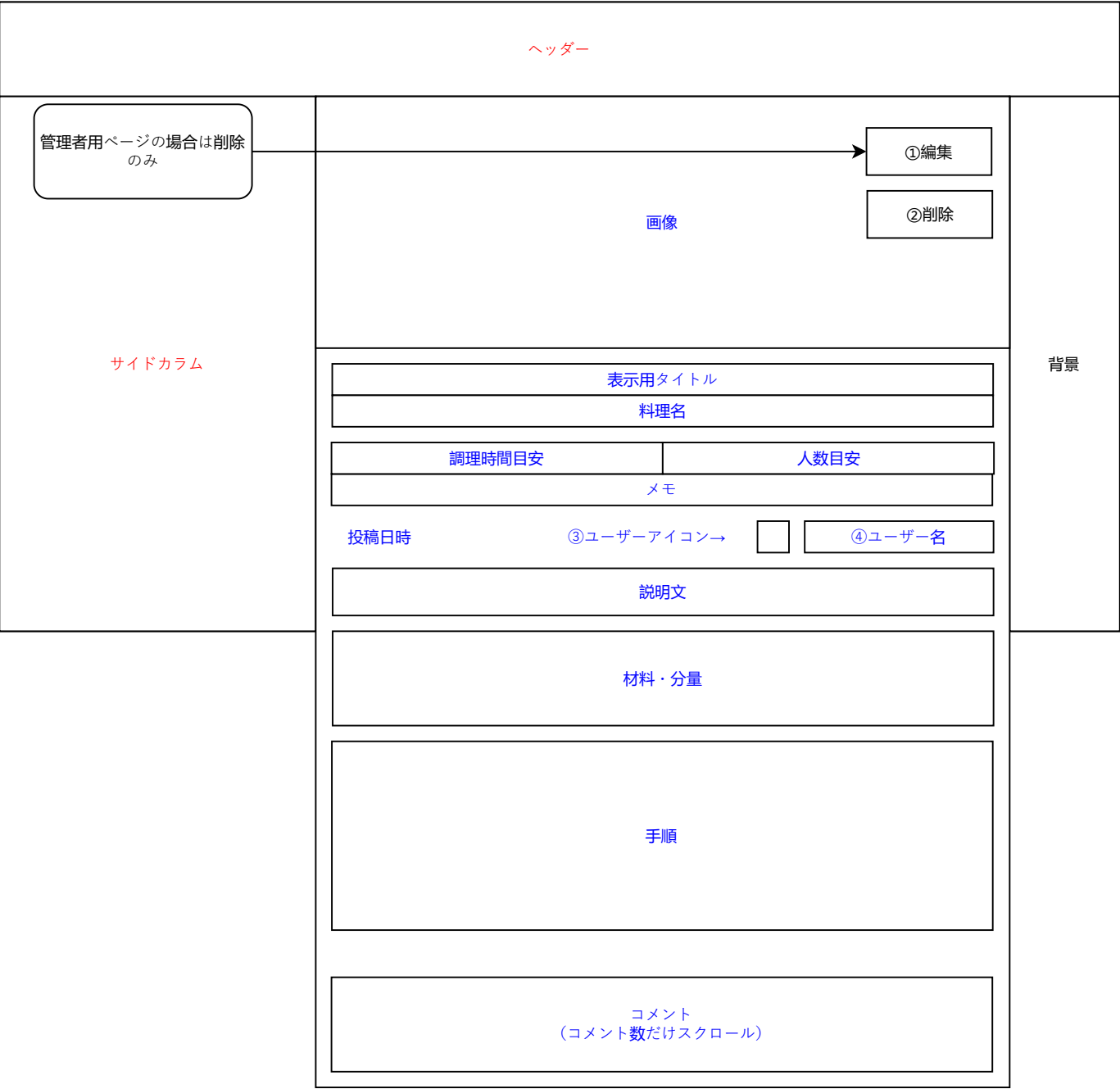


使用部品				
識別番号	ラベル	部品種類	入出力	説明
①	タグ	ボタン		クリックで遷移(tag.php)

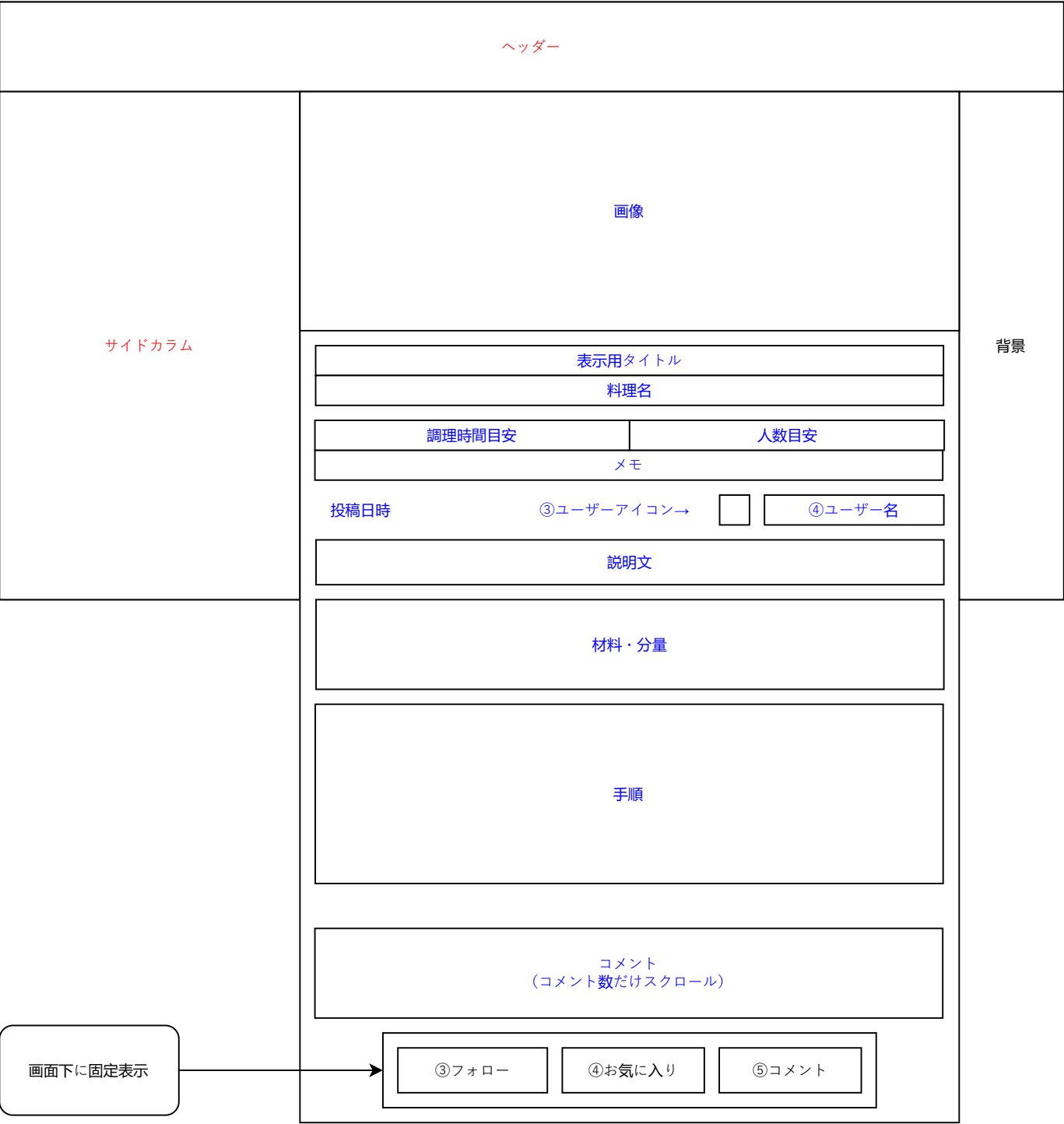
赤: 共通設定で別定義
青: DBからデータ取得して表示



使用部品				
識別番号	ラベル	部品種類	入出力	説明
①				
赤：共通設定で別定義 青：DBからデータ取得して表示				

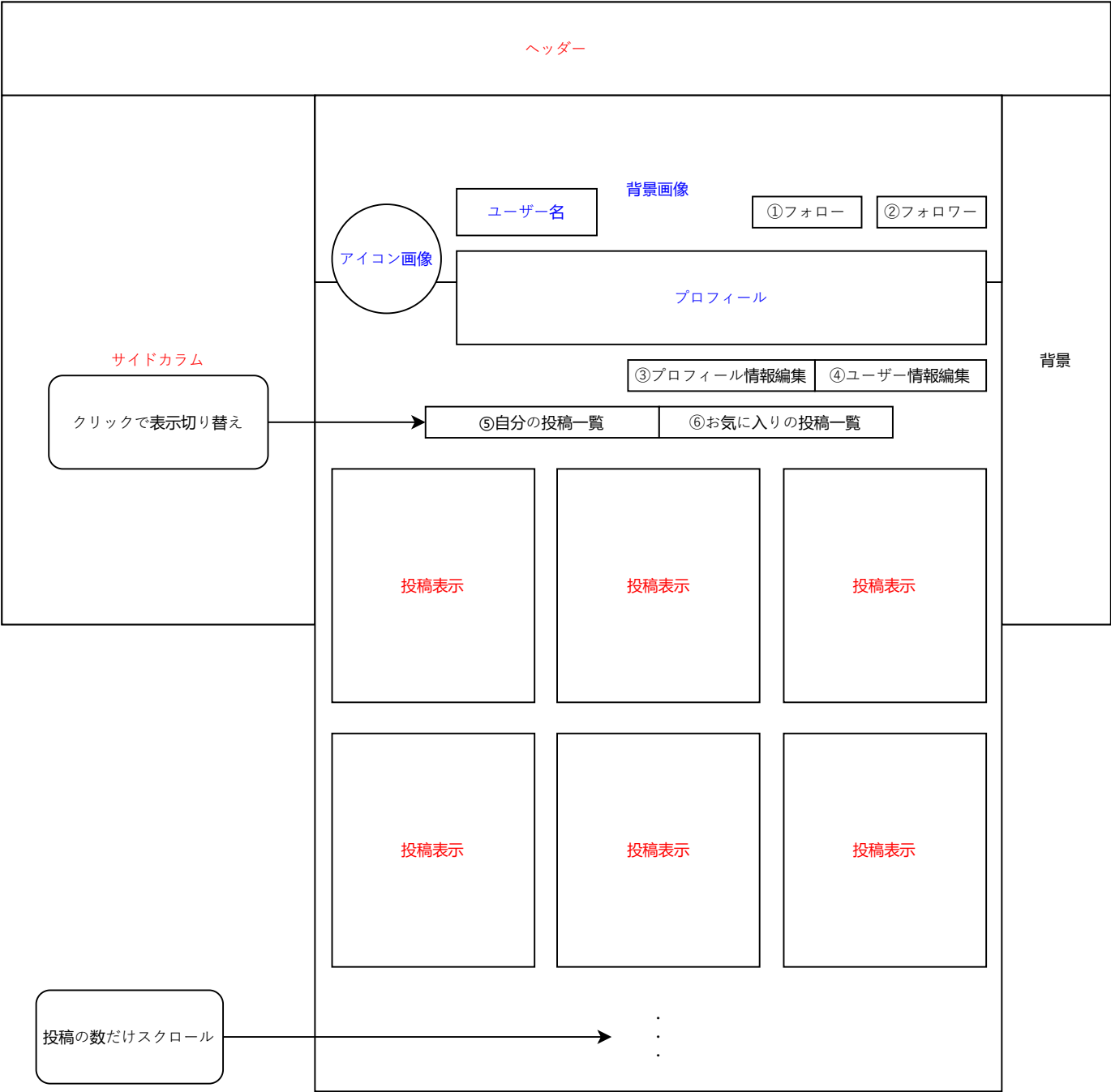


使用部品				
識別番号	ラベル	部品種類	入出力	説明
①	編集	ボタン		クリックで遷移(recipe_edit.php)
②	削除	ボタン		クリックで削除
③	ユーザーアイコン	画像		クリックで遷移(my_page.php)
④	ユーザー名	ボタン		クリックで遷移(my_page.php)
赤：共通設定で別定義 青：DBからデータ取得して表示				



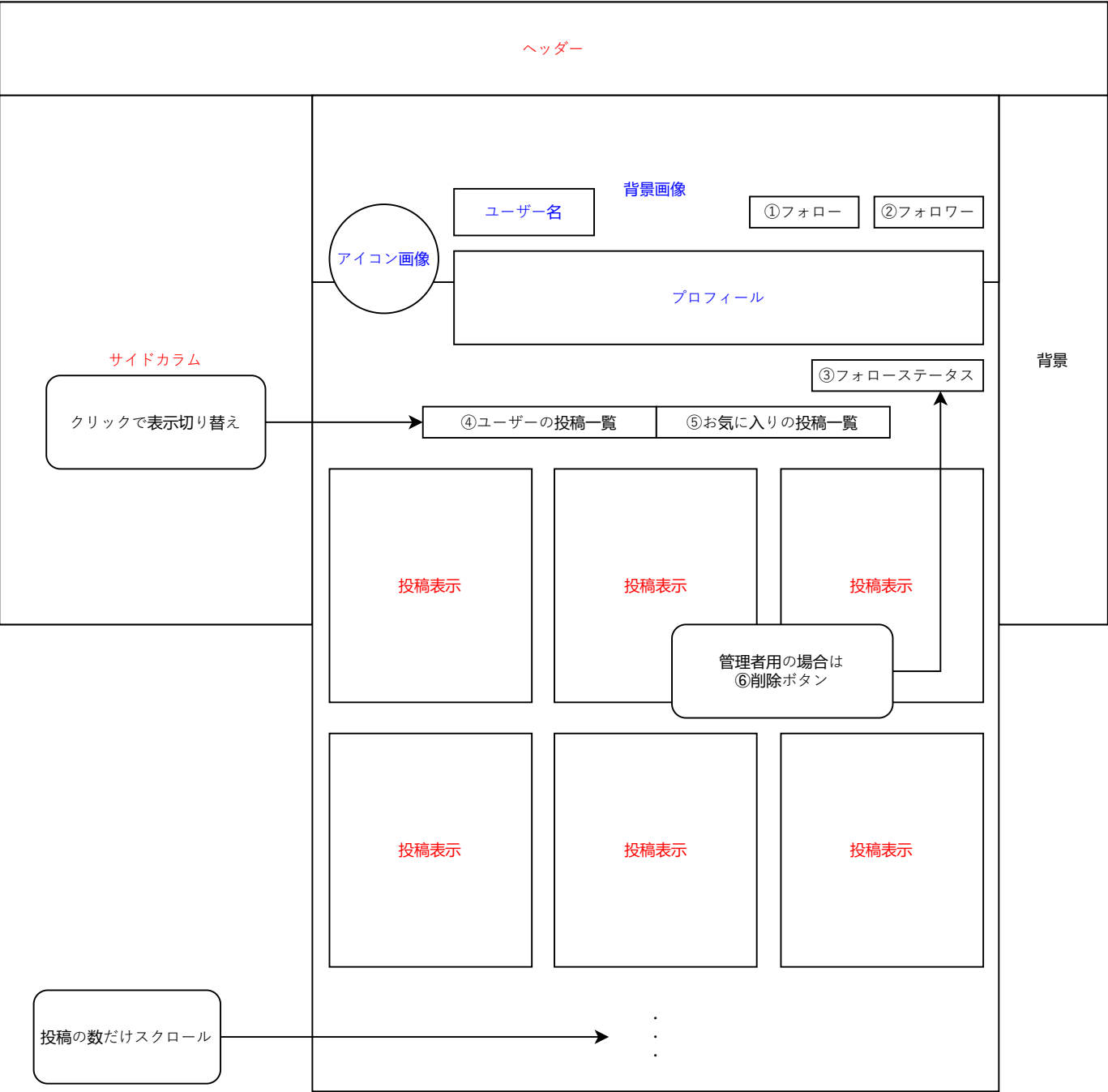
使用部品				
識別番号	ラベル	部品種類	入出力	説明
①	ユーザーアイコン	画像		クリックで遷移(others_page.php)
②	ユーザー名	ボタン		クリックで遷移(others_page.php)
③	フォロー	ボタン		クリックでフォロー
④	お気に入り	ボタン		クリックでお気に入り
⑤	コメント	ボタン		クリックで遷移

赤: 共通設定で別定義
青: DBからデータ取得して表示



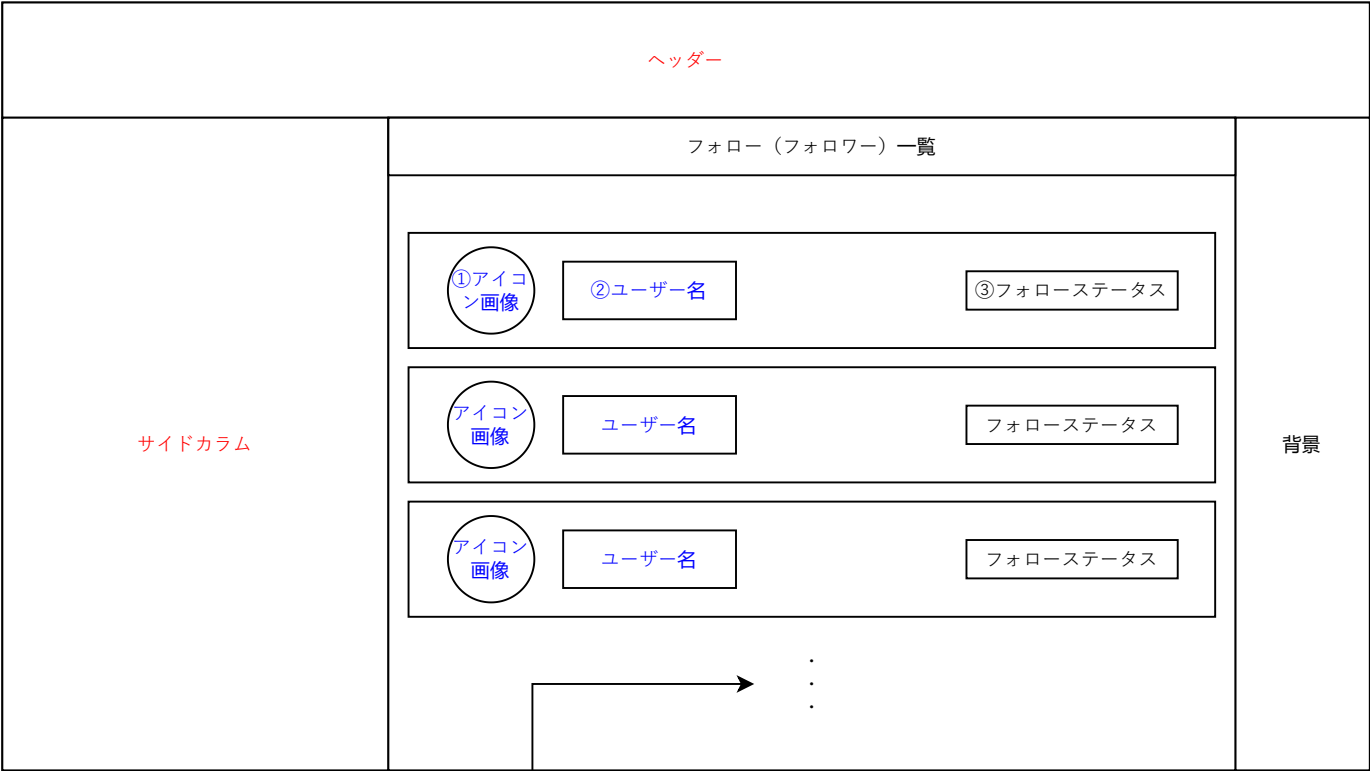
使用部品				
識別番号	ラベル	部品種類	入出力	説明
①	フォロー	ボタン		クリックで遷移(follow.php)
②	フォロワー	ボタン		クリックで遷移(follower.php)
③	プロフィール情報編集	ボタン		クリックで遷移(user_prof_edit.php)
④	ユーザー情報編集	ボタン		クリックで遷移(user_edit.php)
⑤	自分の投稿一覧	ボタン		クリックで切り替え
⑥	お気に入りの投稿一覧	ボタン		クリックで切り替え

赤: 共通設定で別定義
青: DBからデータ取得して表示



使用部品				
識別番号	ラベル	部品種類	入出力	説明
①	フォロー	ボタン		クリックで遷移(follow.php)
②	フォローワー	ボタン		クリックで遷移(follower.php)
③	フォローステータス	ボタン		クリックでフォロー、フォロー解除
④	ユーザーの投稿一覧	ボタン		クリックで切り替え
⑤	お気に入りの投稿一覧	ボタン		クリックで切り替え
⑥	削除	ボタン		クリックで遷移(user_delete.php)

赤: 共通設定で別定義
青: DBからデータ取得して表示



フォロー、フォロワーの
数だけスクロール

使用部品				
識別番号	ラベル	部品種類	入出力	説明
①	アイコン画像	ボタン		クリックで遷移(others_page.php)
②	フォロワー	ボタン		クリックで遷移(others_page.php)
③	フォローステータス	ボタン		クリックでフォロー、フォロー解除
④	ユーザーの投稿一覧	ボタン		クリックで切り替え
⑤	お気に入りの投稿一覧	ボタン		クリックで切り替え
赤: 共通設定で別定義 青: DBからデータ取得して表示				

ヘッダー

サイドコラム

レシピ投稿

①メイン画像

表示用タイトル

②表示用タイトル

料理名

③料理名

タグ

④タグ

⑤追加

⑥削除

時間目安

⑦調理時間目安

人数目安

⑧人数目安

メモ

⑨メモ

説明文

⑩説明文

材料・分量

⑪材料

⑫分量

⑬追加

⑭削除

手順

⑮サブ画像

⑯手順

⑰追加

⑱削除

⑲投稿内容確認

背景

投稿編集の場合は入力値を保持する

使用部品				
識別番号	ラベル	部品種類	入出力	説明
①	メイン画像	ファイル選択		画像を登録
②	表示用タイトル	テキストボックス	IN	表示用タイトルを入力

③	料理名	テキストボックス	IN	料理名を入力
④	タグ	テキストボックス	IN	タグを入力
⑤	追加	ボタン		タグ入力欄を追加
⑥	削除	ボタン		タグ入力欄を削除
⑦	調理時間目安	テキストボックス	IN	調理時間目安を入力
⑧	人数目安	テキストボックス	IN	人数目安を入力
⑨	メモ	テキストボックス	IN	メモを入力
⑩	説明文	テキストボックス	IN	説明文を入力
⑪	材料	テキストボックス	IN	材料を入力
⑫	分量	テキストボックス	IN	分量を入力
⑬	追加	ボタン		材料・分量欄を追加
⑭	削除	ボタン		材料・分量欄を削除
⑮	サブ画像	ファイル選択		画像を登録
⑯	手順	テキストボックス	IN	手順を入力
⑰	追加	ボタン		手順欄を追加
⑱	削除	ボタン		手順欄を削除
⑲	投稿内容確認	ボタン		クリックで遷移(recipe_create_conf.php)(recipe_edit_conf.php)

赤: 共通設定で別定義
 青: DBからデータ取得して表示

ヘッダー

サイドカラム

画像

表示用タイトル

料理名

調理時間目安

人数目安

メモ

投稿日時

ユーザーアイコン→

ユーザー名

説明文

材料・分量

手順

①戻る

②投稿する

背景

使用部品				
識別番号	ラベル	部品種類	入出力	説明
①	戻る	ボタン		クリックで遷移(recipe_create_conf.php)(recipe_edit_conf.php)
②	投稿する	ボタン		クリックで遷移

赤: 共通設定で別定義
青: DBからデータ取得して表示

ヘッダー

プロフィール情報編集

①背景画像

②アイコン画像

③ユーザー名

④プロフィール

⑤戻る

⑥登録

背景

サイドカラム

使用部品				
識別番号	ラベル	部品種類	入出力	説明
①	背景画像	ファイル選択		画像を登録
②	アイコン画像	ファイル選択		画像を登録
③	ユーザー名	テキストボックス	IN	ユーザー名を入力
④	プロフィール	テキストボックス	IN	プロフィールを入力
⑤	戻る	ボタン		クリックで遷移(my_page.php)
⑥	登録	ボタン		クリックで遷移

赤: 共通設定で別定義
青: DBからデータ取得して表示

ヘッダー

ユーザー情報編集

①アカウント削除

メールアドレス②メールアドレス

パスワード③パスワード

パスワード（確認）④パスワード（確認）

⑤戻る

⑥登録

サイドカラム

背景

使用部品				
識別番号	ラベル	部品種類	入出力	説明
①	アカウント削除	ボタン		クリックで遷移(user_delete.php)
②	メールアドレス	テキストボックス	IN	メールアドレスを入力
③	パスワード	テキストボックス	IN	パスワードを入力
④	パスワード（確認）	テキストボックス	IN	パスワードを入力
⑤	戻る	ボタン		クリックで遷移(my_page.php)
⑥	登録	ボタン		クリックで遷移
赤：共通設定で別定義 青：DBからデータ取得して表示				

ヘッダー

アカウントを削除しますか

①戻る

②削除

サイドカラム

アイコン画像

ユーザー名

プロフィール

投稿数

メールアドレス

パスワード

背景画像

フォロー

フォロワー

投稿数

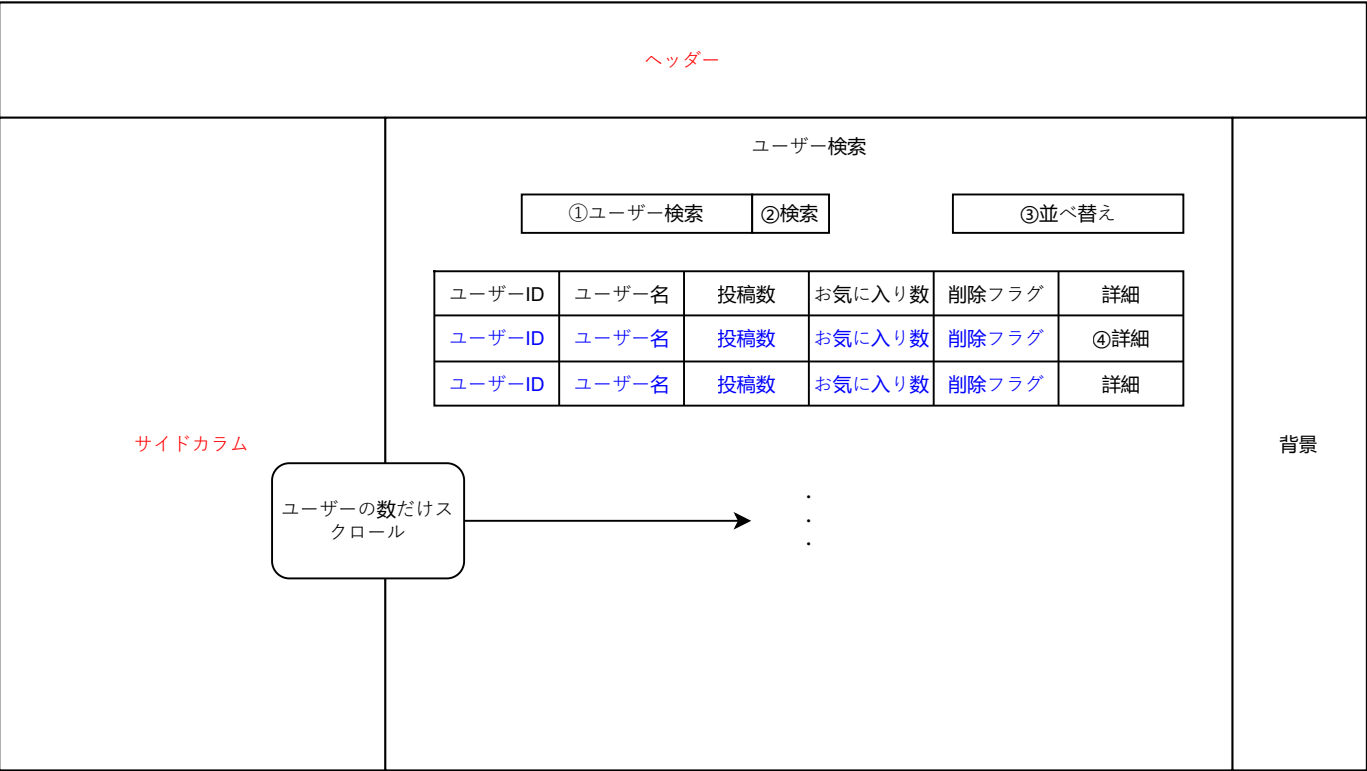
メールアドレス

パスワード

背景

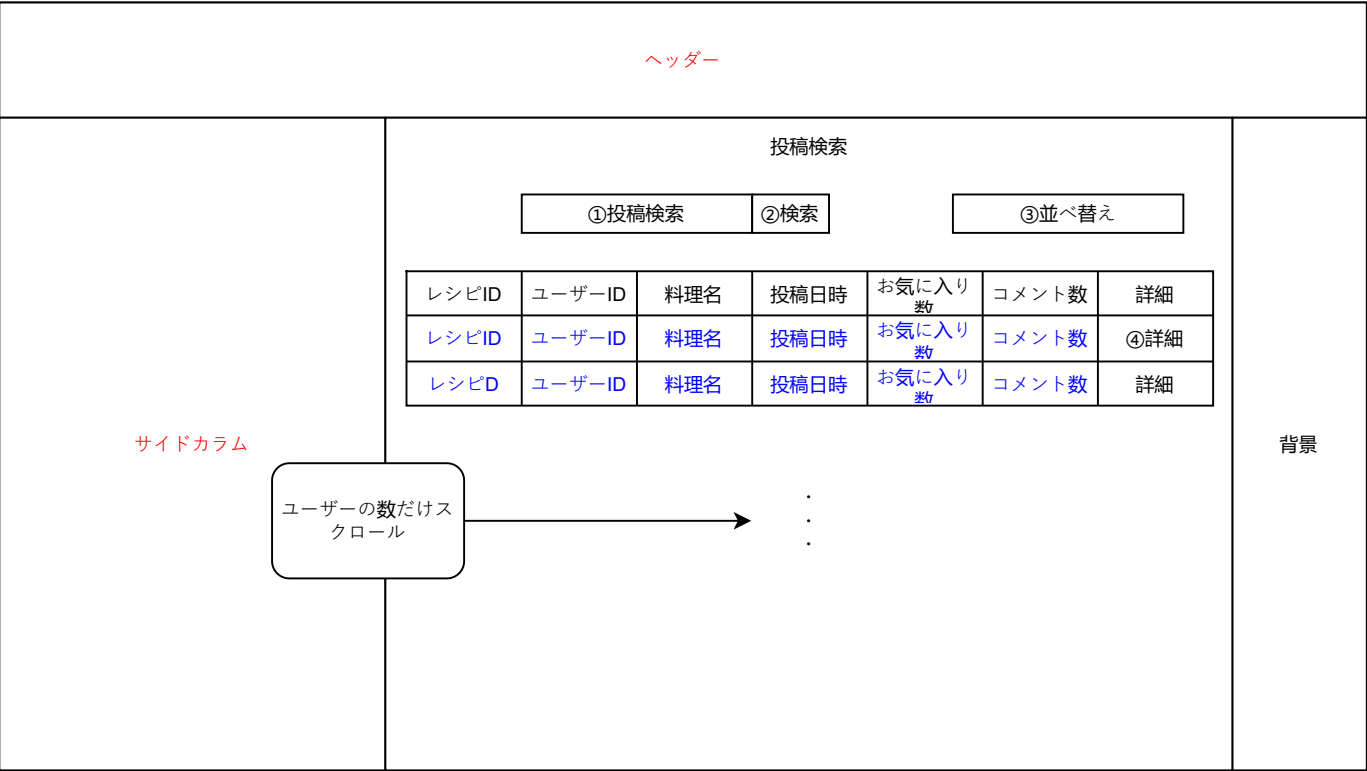
使用部品				
識別番号	ラベル	部品種類	入出力	説明
①	戻る	ボタン		クリックで遷移(user_edit.php)
②	削除	ボタン		クリックで遷移(login.php)

赤: 共通設定で別定義
青: DBからデータ取得して表示



使用部品				
識別番号	ラベル	部品種類	入出力	説明
①	ユーザー検索	テキストボックス	IN	ユーザー名を入力
②	検索	ボタン		クリックで検索
③	並べ替え	プルダウン		選択した条件で並べ替え
④	詳細	ボタン		クリックで遷移(manage_page.php)

赤: 共通設定で別定義
青: DBからデータ取得して表示



使用部品				
識別番号	ラベル	部品種類	入出力	説明
①	投稿検索	テキストボックス	IN	ユーザー名を入力
②	検索	ボタン		クリックで検索
③	並べ替え	プルダウン		選択した条件で並べ替え
④	詳細	ボタン		クリックで遷移(manage_post.php)

赤: 共通設定で別定義
青: DBからデータ取得して表示

ヘッダー

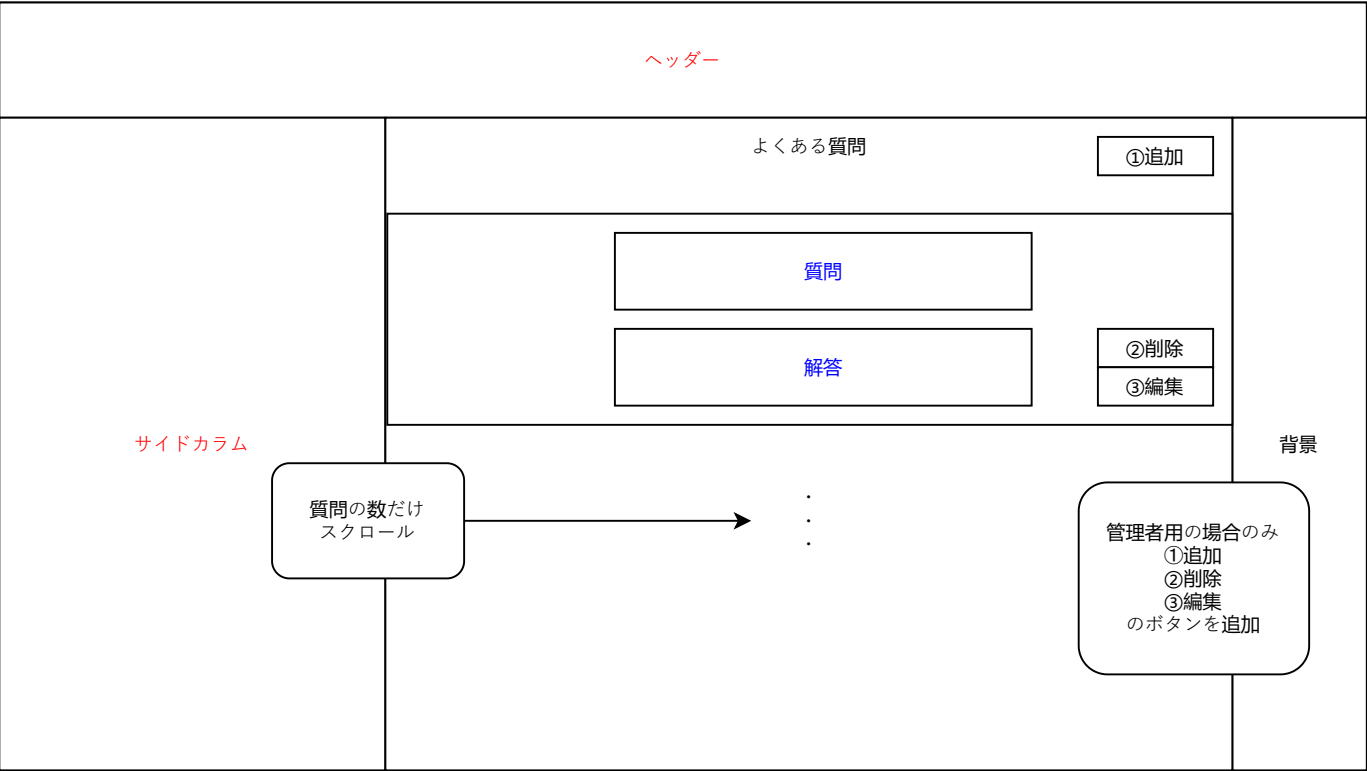
サイドカラム

不正なアクセス

①メインページに戻る

背景

使用部品				
識別番号	ラベル	部品種類	入出力	説明
①	メインページに戻る	ボタン		クリックで遷移(main.php)
赤: 共通設定で別定義 青: DBからデータ取得して表示				



使用部品				
識別番号	ラベル	部品種類	入出力	説明
①	追加	ボタン		クリックで項目を追加
②	削除	ボタン		クリックで項目を削除
③	編集	ボタン		クリックで項目を編集

赤: 共通設定で別定義
青: DBからデータ取得して表示