

Gestion de usuarios

1.1 Ejercicio 1: Dar de alta los siguientes usuarios:

1. Usuario 1:

a. Nombre: Pedro

b. Apellidos: Ramírez López,

c. Departamento: Informática

d. Teléfono de empresa: (+34) 656 34 34 12

e. Deberá tener permisos para meter equipos en el dominio

Propiedades: pedro PRL Ramirez Lopez

Perfil de Servicios de Escritorio remoto COM+

General Dirección Cuenta Perfil Teléfonos Organización Miembro de

Nombre de pila: pedro Iniciales: PRL

Apellidos: Ramirez Lopez

Nombre para mostrar: pedro PRL Ramirez Lopez

Descripción:

Oficina:

Número de teléfono: (+34 656 34 34 12) Otros...

Correo electrónico:

Página web: Otros...

Aceptar Cancelar Aplicar Ayuda

Propiedades: pedro PRL Ramirez Lopez

Perfil de Servicios de Escritorio remoto COM+

General Dirección Cuenta Perfil Teléfonos Organización Miembro de

Puesto:

Departamento: informática

Organización:

Administrador:

Nombre:

Supervisa a:

Cambiar... Propiedades Borrar

Aceptar Cancelar Aplicar Ayuda

Propiedades: pedro PRL Ramirez Lopez

Perfil de Servicios de Escritorio remoto COM+

General Dirección Cuenta Perfil Teléfonos Organización Miembro de

Miembro de:

Nombre: Carpeta de los Servicios de dominio de Active Di...

Administradores: SalvadorDesk.asx/Builtin

Usuarios del dom...: SalvadorDesk.asx/Users

Agregar... Quitar

Grupo principal: Usuarios del dominio

Establecer grupo principal: No es necesario cambiar Grupo principal si no tiene clientes de Macintosh o aplicaciones compatibles con POSIX.

Aceptar Cancelar Aplicar Ayuda

2. Usuario 2:

a. Nombre: Javier

b. Apellidos: Sánchez Parra,

c. Departamento: Contabilidad

d. Teléfono de empresa: (+34) 656 34 34 13

Propiedades: javier JSP Sanchez parra

General Dirección Cuenta Perfil Teléfonos Organización Miembro de

Nombre de pila: javier Iniciales: JSP

Apellidos: Sanchez parra

Nombre para mostrar: javier JSP Sanchez parra

Descripción:

Oficina:

Número de teléfono: (+34 656 34 34 13) Otros...

Correo electrónico:

Página web: Otros...

Aceptar Cancelar Aplicar Ayuda

Propiedades: javier JSP Sanchez parra

General Dirección Cuenta Perfil Teléfonos Organización Miembro de

Puesto:

Departamento: contabilidad

Organización:

Administrador:

Nombre:

Supervisa a:

Cambiar... Propiedades Borrar

Aceptar Cancelar Aplicar Ayuda

3. Usuario 3 (usuario para acceso temporal al sistema):

a. Nombre: UsuarioTemporal

b. Departamento: Contabilidad

c. No podrá cambiar la contraseña e inicialmente deshabilitada

Propiedades: usuario temporal UT.

General Dirección Cuenta Perfil Teléfonos Organización Miembro de

usuario temporal UT.

Nombre de pila: usuario temporal Iniciales: UT

Apellidos:

Nombre para mostrar: usuario temporal UT.

Descripción:

Oficina:

Número de teléfono: Otros...

Correo electrónico:

Página web: Otros...

Aceptar Cancelar Aplicar Ayuda

Propiedades: usuario temporal UT.

General Dirección Cuenta Perfil Teléfonos Organización Miembro de

Puesto:

Departamento: contabilidad

Organización:

Administrador:

Nombre:

Supervisa a:

Cambiar... Propiedades... Borrar...

Aceptar Cancelar Aplicar Ayuda

Propiedades: usuario temporal UT.

General Dirección Cuenta Perfil Teléfonos Organización Miembro de

Nombre de inicio de sesión de usuario: temporal @SalvadorDesk.asr

Nombre de inicio de sesión de usuario (anterior a Windows 2000): SALVADORDESK\' temporal

Horas de inicio de sesión... Iniciar sesión en...

☐ Desbloquear cuenta

Opciones de cuenta:

☒ El usuario no puede cambiar la contraseña

☒ La contraseña nunca expira

☐ Almacenar contraseña utilizando cifrado reversible

☒ La cuenta está deshabilitada

La cuenta expira

☐ Nunca

☒ Fin de: domingo, 25 de diciembre de 2022

Aceptar Cancelar Aplicar Ayuda

4. Usuario 4:

a. Nombre: Federico

b. Apellidos: Castellón Martínez,

c. Departamento: Contabilidad

d. Teléfono de empresa: (+34) 656 34 34 13

Propiedades: federico FCM. castellon martinez

General Dirección Cuenta Perfil Teléfonos Organización Miembro de

federico FCM. castellon martinez

Nombre de pila: federico Iniciales: FCM

Apellidos: castellon martinez

Nombre para mostrar: federico FCM. castellon martinez

Descripción:

Oficina:

Número de teléfono: (+34 656 34 34 13) Otros...

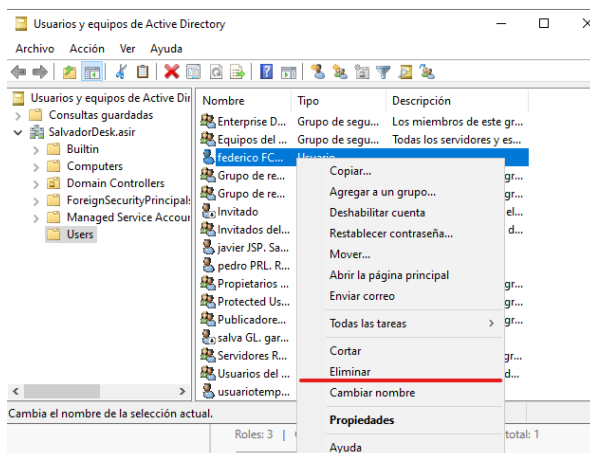
Correo electrónico:

Página web: Otros...

Aceptar Cancelar Aplicar Ayuda

1.2 Ejercicio 2: Borrar usuario

Borrar el usuario Federico



1.3 Ejercicio 3: Establecer las siguientes restricciones sobre los usuarios.

- Javier, sólo podrá conectarse a los equipos de la empresa en el horario de 8h a 14h y de 16h a 19h y de lunes a viernes.

Horas de inicio de sesión para javier JSP. Sanchez parra

0 · 2 · 4 · 6 · 8 · 10 · 12 · 14 · 16 · 18 · 20 · 22 · 0

Todo

	0	2	4	6	8	10	12	14	16	18	20	22	0
lunes													
martes													
miércoles													
jueves													
viernes													
sábado													
domingo													

De lunes a viernes de 16:00 a 19:00 horas

Aceptar Cancelar

☒ Inicio de sesión permitido
☐ Inicio de sesión denegado

- Pedro, sólo podrá conectarse con un equipo concreto. Elegir un equipo concreto para realizar las pruebas.

Propiedades: pedro PRL. Ramirez Lopez

General Dirección Cuenta Perfil Teléfonos Organización Miembro de

Nombre de inicio de sesión de usuario: pedroR @SalvadorDesk.asir

Nombre de inicio de sesión de usuario (anterior a Windows 2000): SALVADOR

Estaciones de trabajo de inicio de sesión

En Nombre de equipo, escriba el nombre NetBIOS o DNS (Sistema de nombres de dominio) del equipo.

Este usuario puede iniciar sesión en:

☐ Todos los equipos
☒ Los siguientes equipos

Nombre de equipo:

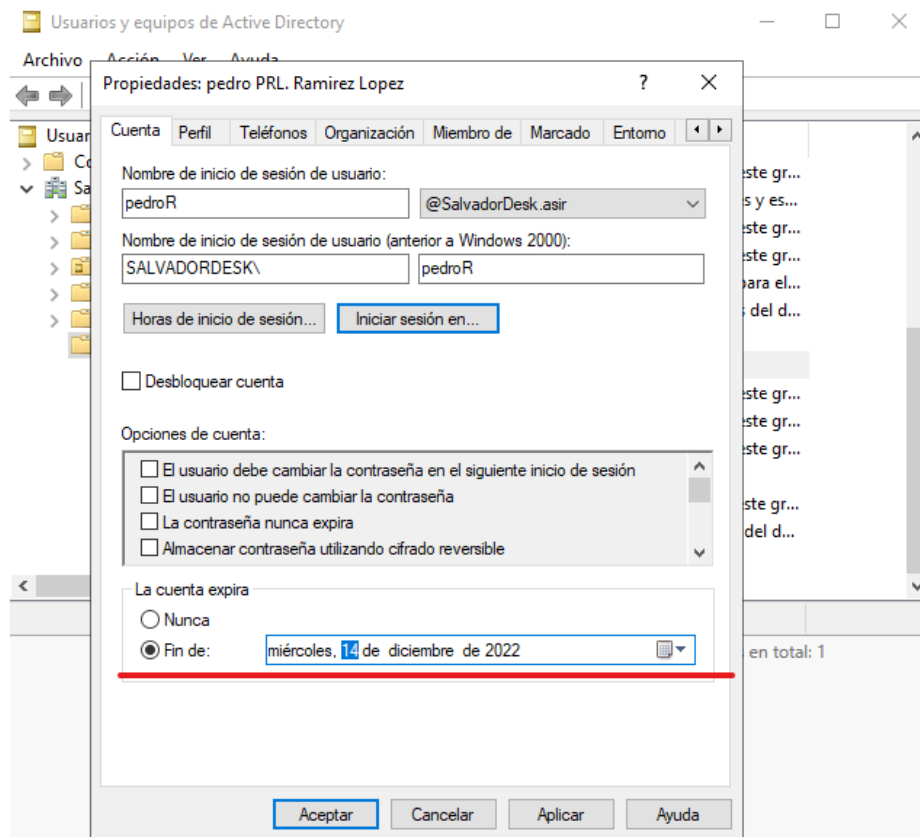
prueba1

Agregar Modificar Quitar

Aceptar Cancelar

Ejercicio 4: Programar suspensión de cuenta

- Programa la suspensión de Pedro para dentro de dentro de 20 días porque se ha pedido una excedencia.

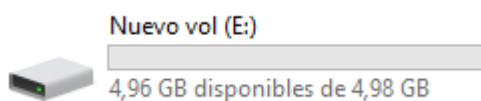


Ahí esta la suspensión programada para dentro de 20 días desde el 25 de noviembre

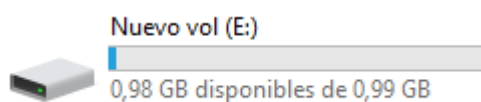
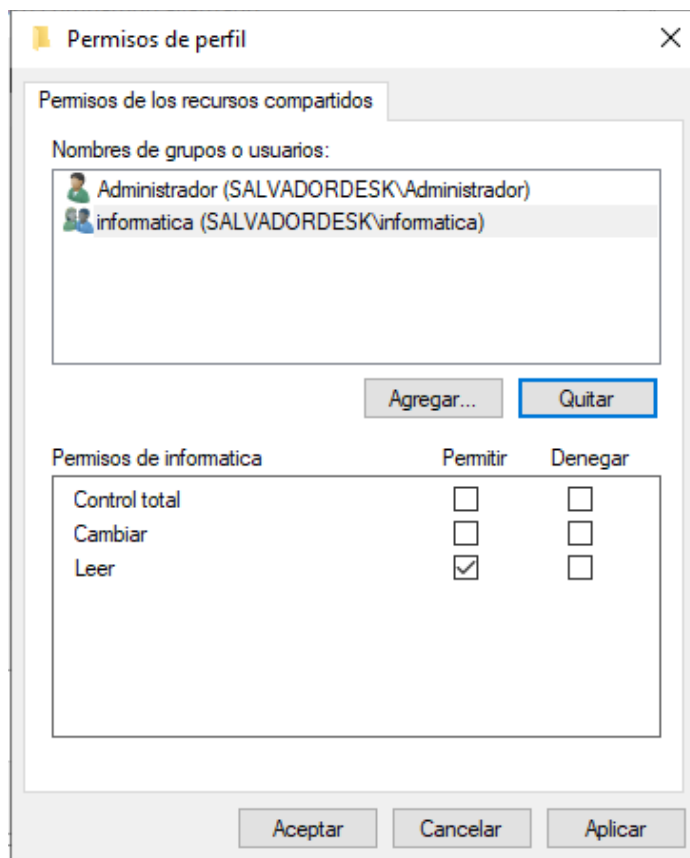
1.4 Ejercicio 5: Asignación de carpetas personales.

Los usuarios tendrán dos carpetas/directorios:

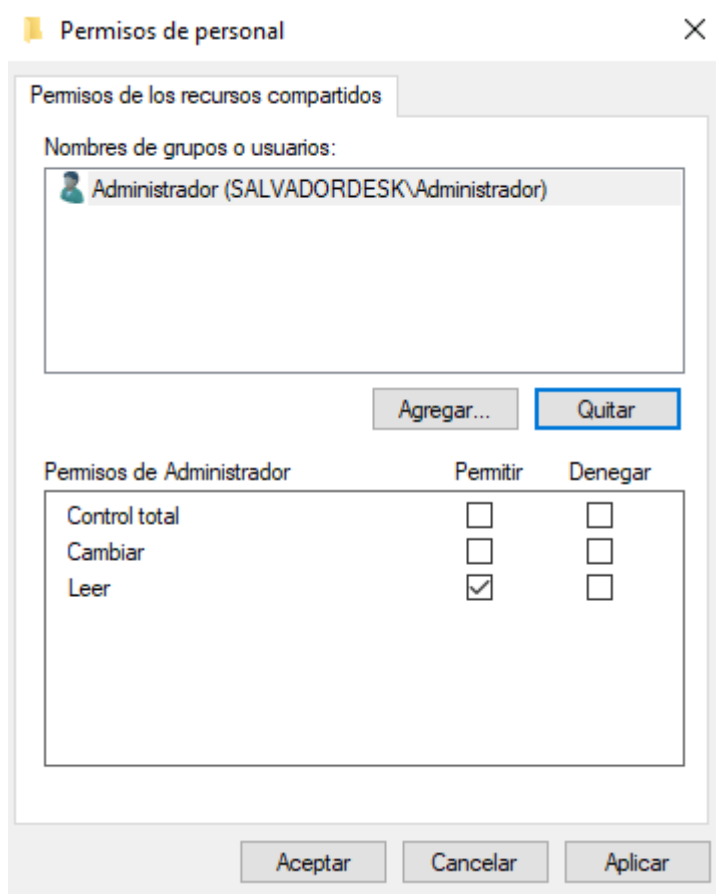
- Una de 5 GBytes común para los usuarios del departamento de contabilidad.
- Una de 1 GBytes para uso personal.



Lo primero que debemos hacer es crear un nuevo volumen de 5GB, dentro de este crearemos una carpeta compartida a la cual tendrán acceso los usuarios pertenecientes a informática.



Ahora en un volumen distinto de 1GB, repetimos el proceso para uso personal por lo que solo le pondremos acceso a esta carpeta a administradores

































2 Plantillas de usuarios. Variables de entorno

2.1 Ejercicio 1: Creación y uso de plantillas

Crear dos plantillas una para el departamento de informática y otra para el departamento de contabilidad con la siguiente información:

- Datos del Departamento de contabilidad: o Departamento: Departamento de Contabilidad
- Datos del Departamento de informática o Departamento Crear dos usuarios utilizando las plantillas creadas. Un usuario será para informática y otro para contabilidad.

Nombre	Tipo	Descripción
 _Plantilla _Pl...	Usuario	
 Administrador	Usuario	Cuenta integrada para la...
 Administrad...	Grupo de segu...	Los miembros de este gr...
 Administrad...	Grupo de segu...	Los miembros de este gr...
 Administrad...	Grupo de segu...	Administradores design...
 Administrad...	Grupo de segu...	Administradores design...
 Admins. del ...	Grupo de segu...	Administradores design...
 contabilidad	Grupo de segu...	
 Controlador...	Grupo de segu...	Todos los controladores ...
 Controlador...	Grupo de segu...	Se pueden clonar los mi...
 Controlador...	Grupo de segu...	Los miembros de este gr...
 DnsAdmins	Grupo de segu...	Grupo de administrador...
 DnsUpdateP...	Grupo de segu...	Clientes DNS que tienen...
 Enterprise D...	Grupo de segu...	Los miembros de este gr...
 Equipos del ...	Grupo de segu...	Todas los servidores y es...
 Grupo de re...	Grupo de segu...	Los miembros de este gr...
 Grupo de re...	Grupo de segu...	Los miembros de este gr...
 informatica	Grupo de segu...	
 Invitado	Usuario	Cuenta integrada para el...
 Invitados del...	Grupo de segu...	Todos los invitados del d...
 javier JSP. Sa...	Usuario	
 pedro PRL. R...	Usuario	
 plantilla con...	Usuario	
 Propietarios ...	Grupo de segu...	Los miembros de este gr...
 Protected Us...	Grupo de segu...	Los miembros de este gr...
 Publicadore...	Grupo de segu...	Los miembros de este gr...
 salva GL. gar...	Usuario	
 Servidores R...	Grupo de segu...	Los servidores de este gr...
 Usuarios del ...	Grupo de segu...	Todos los usuarios del d...
 usuariotemp...	Usuario	

Ahí se ven marcadas las plantillas necesarias para contabilidad y para informática