



Escuela Pedro Aguirre Cerda D – 33  
Ilustre Municipalidad de Cerrillos



# Cuenta Pública 2012


Escuela Básica Pedro Aguirre Cerda  
Director Jaime Ferrer Mir  
(noviembre–diciembre)

# Matrícula de alumnos

AÑO	TOTAL
2007	330
2008	345
2009	349
2010	353
2011	385
2012	359 (proyección de 368)
2013	375 (en aumento)


# Asistencia media anual

- ▶ EL porcentaje del 32.1% que está bajo el 85%, considerado satisfactorio, evidencia una falta de compromiso de las familias, que debe ser remediado para alcanzar el 90% durante 2013.



# Rendimiento Escolar

<i>Año</i>	<i>Aprobación</i>	<i>Retiro</i>
2009	95%	6.8%
2010	97%	3.8%
2011	97%	9.9%
2012	97.5%	13.6%



# Resultados

<i><b>Año</b></i>	<i><b>Lenguaje</b></i>	<i><b>Matemática</b></i>	<i><b>Promedio</b></i>
<ul style="list-style-type: none"><li>• 2009</li><li>• 2010</li><li>• 2011</li></ul>	<ul style="list-style-type: none"><li>• 226</li><li>• 249</li><li>• 250</li></ul>	<ul style="list-style-type: none"><li>• 212</li><li>• 225</li><li>• 225</li></ul>	<ul style="list-style-type: none"><li>• 219</li><li>• 237</li><li>• 237.5</li></ul>

***Promedio de últimos 3 años:*** 234 puntos, similar a los establecimientos de igual nivel socioeconómico (NSE). Tendencia estable en los resultados.

- ▶ La escuela está clasificada en la categoría de **emergente**. La proyección 2013 es de aumentar en diez puntos como promedio.
- ▶ **Puntaje máximo nacional. 387**
- ▶ **Puntaje medio nacional : 350**
- ▶ **Puntaje mínimo nacional: 178**



# Acciones pedagógicas especiales



**Cálculo mental**



**Lectura silenciosa**



**Funcionamiento diario de sala CRA**  
(3 computadores a disposición de los estudiantes)

# Adquisiciones por Ley SEP



## DEPORTE

- 2 máquinas de ejercicio para exterior
- Implementos deportivos



## TECNOLOGÍA

- 3 notebooks
- 3 pizarras interactivas
- 10 proyectores
- 5 Carros metálicos móviles para PC
- Dos telones profesionales





### Materiales de oficina

- Arriendo de 2 máquinas fotocopadoras



### Elementos sala de clases

- 10 diarios murales
- Libros de lectura
- Mobiliario escolar para 1<sup>a</sup>, 4<sup>a</sup> y 8<sup>a</sup> Básico
- Cortinas en salas de 1<sup>a</sup> a 5<sup>a</sup> Básico



### Entradas para salidas pedagógicas

- Asesoría técnica pedagógica Educaría- Zig-Zag

- ▶ **Monto total invertido: \$ 15.625.456**
- ▶ **Presupuesto para 2013: \$78.000.000**



# Mejoramiento de infraestructura

Con recursos regionales y municipales:

- ▶ Cambio de piso de salas y pasillos del 1<sup>er</sup> piso.
- ▶ Pintura de salas y pasillos.
- ▶ Cambio de techumbre.
- ▶ Reparación de baños de niñas.



# Personal académico

<i>▶ Curso</i>	<i>Profesor/a</i>
▶ Prekínder	Sra. Alejandra Gallardo
▶ Kínder	Sra. Yaneth Olguín
▶ 1° Básico	Sra. Lidia Galleguillos
▶ 2° Básico	Sra. Lisestte Núñez
▶ 3° Básico	Sra. Sylvia Ávila
▶ 4° Básico	Sra. Elizabeth Zúñiga
▶ 5° Básico	Sr. Juan Pesce
▶ 6° Básico	Sra. María Magdalena Mendoza
▶ 7° Básico	Sr. Gerardo Pérez
▶ 8° Básico	Sra. María de la Luz Martínez

# Personal académico

▶ <i>Asignatura</i>	<i>Profesor/a</i>
▶ Matemática	Sr. Gerardo Pérez
▶ Lenguaje	Sra. Margarita Tapia
▶ Sociales	Sr. Juan Pesce
▶ Naturales	Sra. Magdalena Mendoza
▶ Inglés	Sra. Mónica Droguett
▶ Religión	Sra. Rita Martínez
▶ Educación Física	Sra. Natalia Jara

# Personal asistente de la educación

## ▶ Asistente

## Función

▶ Sra. Berta Paillalef

Residente

▶ Sra. Agustina Chacón

Paradocente

▶ Sr. David Gladimir

Paradocente

▶ Sra. Brigitte Vizcaya

Asistente

▶ Sr. John González

Asistente

▶ Sra. Mónica Ramírez

Secretaria


▶ Sra. Marcela Rivas

Técnico en párvulos

# Equipo profesional PIE

Profesional	Función
▶ Sra. Carolina Valdés	Educadora diferencial y coordinadora del equipo PIE
▶ Srta. Carola León	Psicóloga
▶ Srta. Pamela Leiva	Educadora diferencial
▶ Srta. Teresa Santander	Fonoaudióloga

# Beneficios escolares gratuitos

- 
- Desayuno JUNAEB (285 raciones diarias)
  - Almuerzo JUNAEB (285 raciones diarias)
  - 62 terceras colaciones diarias
  - Bus escolar municipal transportó diariamente un promedio de 60 estudiantes.
  - Programa de salud (oftalmológico, ortopédico, otorrino y dental)
  - Programa de Integración Escolar PIE, (psicología, fonoaudiología, educación diferencial).
  - 89 alumnos reciben beneficios de las redes de apoyo: COSAM, PIE, OPD.

# Evaluación docente

- ▶ La totalidad del profesorado se sometió a la evaluación docente nacional.

<i><b>Categoría</b></i>	<i><b>Profesor/a</b></i>
<b>Destacado</b>	<b>0</b>
<b>Competente</b>	<b>4</b>
<b>Básico</b>	<b>11</b>
<b>Insuficiente</b>	<b>0</b>



- ▶ La educadora Sra. Yaneth Olguín fue distinguida como la mejor profesora de la comuna 2012.



# Centro de Padres y Apoderados

Indicadores	Dinero
Saldo en caja a noviembre	\$394.000
Gasto del período	\$234.000
Saldo depositado en fondos mutuos	\$500.000
Para el año 2013 se mantiene el valor de la cuota voluntaria por familia	\$8.000

- ▶ **Cumplimiento de compromiso PP.AA.: 40%**
- ▶ **Representante C.P.P.AA.: Sra. Fabiola Camacho**

# Proyectos 2013

Horas de estudio diario

Incorporación de Orientación desde 1º Básico

Profesores suplentes

Profesores asistentes

Oferta de nuevos talleres extra programáticos

Mañana deportiva/recreativa

Tarde cultural

Red WiFi en toda la escuela

Instalación de proyectores en cada sala

# Proyectos 2013

Planificación clase a clase según modelo estandarizado

Empleo de contenidos didácticos digitales interactivos

Supervisión y observación permanentes de clases por parte de UTP y Dirección

Capacitación pedagógica permanente a profesores

Ensayos periódicos de SIMCE

Reparación y mantenimiento de la Escuela