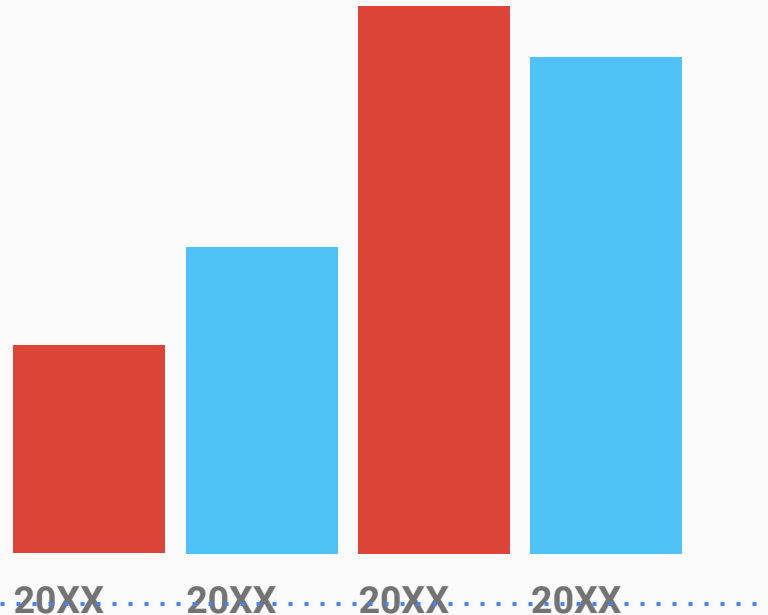


GRUPO K1006

Objetivo: conocer cuales son las empresas que más afectan nuestra vida diaria, los sectores económicos más necesarios globalmente.

La temática

Queremos conocer qué sectores y grandes empresas afecta los diversos obstáculos de la economía global. Por esto decidimos hacer un análisis de datos teniendo en cuenta estos factores ya que creemos de suma importancia para conocer las necesidades básicas que tiene la sociedad mundial actual



A close-up photograph of a person's hand holding a purple marker, writing on a whiteboard. The background is blurred, showing some bokeh lights. The word 'Solución' is overlaid in white text on the left side of the image.

Solución

Utilizamos herramientas necesarias para realizar un web scraping, como python, luego esos datos extraídos los insertamos en una base de datos de MySQL para luego hacer consultas y graficarlas, analizandolas con power bi, al paralelo subiendo repositorios al Github y utilizando la metodología agile de un tablero de Trello

Nosotros somos



**Francisco
Otalora**

Scrum master

Script BD



Juan Alcaraz

**Gestión Trello y
consultas**



Diego Arias

**Codigos en
PYTHON**



Sila Charras

**Graficos en
power BI y
análisis**



Tomas Escobar

Querys SQL



**Federico
Wilhelem**

Querys SQL

Historial

proceso de la organización para el Análisis de datos

18 de octubre

Conformamos el grupo de whatsapp

30 de Octubre

Segundo Sprint: Decidimos la pagina web para realizar el Scraping, nos organizamos para trabajar

8 de Noviembre

Se avanzo con los graficos de Power Bi, consultas y presentacion

Oct

Nov

22 de Octubre

Primer Sprint:

Creamos tablero de Trello y repositorio de Github. Nos asignamos los roles, nos dividimos las tareas .

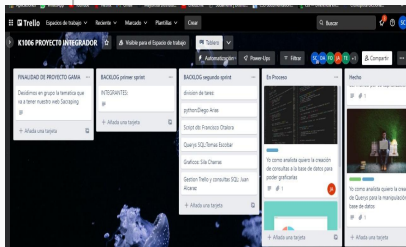
6 DE Noviembre

Tercer Sprint: Avanzamos mucho con los Scripts, las consultas el tablero de trello y Github

..Un recorrido por nuestro proyecto

Trello

<https://trello.com/b/O6cEGMQi/k1006-proyecto0-integrador>



Github

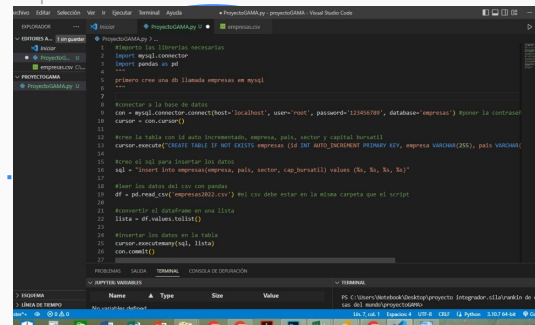
<https://github.com/ispc-programador2022/K1006>



videos
explicativos

Escribe aquí tu texto

Escribe aquí tu texto



FOR COMPLETE FIRM COUNTRY OR COUNTRIES, OR F

El grafico muestra que las petroleras lideran el ranking

| Sector | Capitalización Bursátil (K) |
|-----------------|-----------------------------|
| Petróleo | 3100 |
| Tecnología H. | 2800 |
| Farmacéutica | 2600 |
| Tecnología, S. | 2600 |
| Servicios y m. | 2400 |
| Bancos | 2300 |
| Semiconduct. | 2000 |
| Comercio m. | 1500 |
| Salud | 1200 |
| Servicios de TI | 1100 |
| Automóviles | 1000 |
| Bebidas | 850 |
| Petróleo, gas | 750 |
| Servicios fina. | 700 |
| Telecomunica. | 650 |
| Venta al por... | 600 |
| Textiles, indu. | 450 |
| Biotecnología | 400 |
| Productos do. | 350 |
| Productos ali. | 300 |
| Minorista esp. | 250 |
| Utilidades eie. | 200 |
| Conglomerad. | 150 |
| Equipo de co. | 100 |

Column 1

- Aeroespacial
- Autom�viles
- Bancos
- Bebidas
- Biotecnolog�a
- Carretera y ferrocarril
- Comercio minorista
- Comercio minorista de l...
- Conglomerados industri...
- Energ�a
- Entretenimiento
- Equipo de comunicacio...
- Farmac�utica
- Hoteles, restaurantes y ...
- Los mercados de capital

¿Que países tienen empresas con alta capitalización bursátil?

El mapa muestra que la region de Asia es donde mas se ubican las empresas lideres del mundo, le sigue el continenete europeo.En tanto en todo el continenente americano se posiciona solo Estados Unidos en el ranking.



Capitalización Bursatil by Pais

