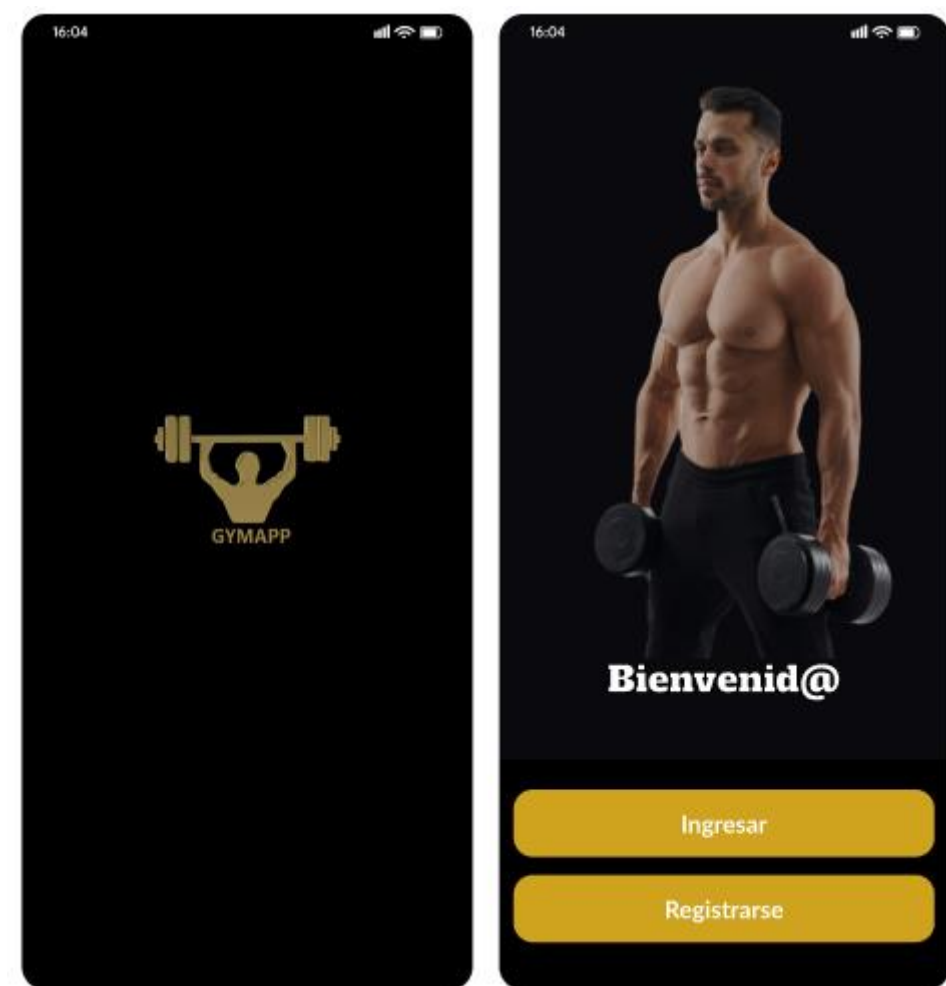


Informe de Accesibilidad - GymApp-mobile

Este informe presenta los resultados de accesibilidad evaluados para cada pantalla de la aplicación GymApp-mobile, usando pautas y herramientas de accesibilidad recomendadas (incluyendo WCAG y Google Accessibility Testing). Se detallan las observaciones y recomendaciones necesarias para mejorar la experiencia de usuarios con discapacidades.

PANTALLA SPLASH SCREEN – Onboarding



- **Ajuste de Texto**
 - **Elemento:** Texto de bienvenida
 - **Descripción del Problema:** El contraste del texto es insuficiente en algunas áreas debido a la superposición con imágenes. El tamaño de fuente es menor a 16px, lo que dificulta la lectura.
 - **Recomendación:** Mejorar el contraste entre el texto y el fondo a una relación mínima de 4.5:1. Aumentar el tamaño de fuente a un mínimo de 16px y emplear una fuente sans-serif para mayor legibilidad.

PANTALLA REGISTRO DE USUARIO (US01)

16:04

← GYMAPP

Hola! Regístrate Para Comenzar

Nombre de usuario

Correo electrónico

Contraseña

Confirmar contraseña

Registrarse

O Regístrate con

Ya tienes cuenta? [Ingresar aquí](#)

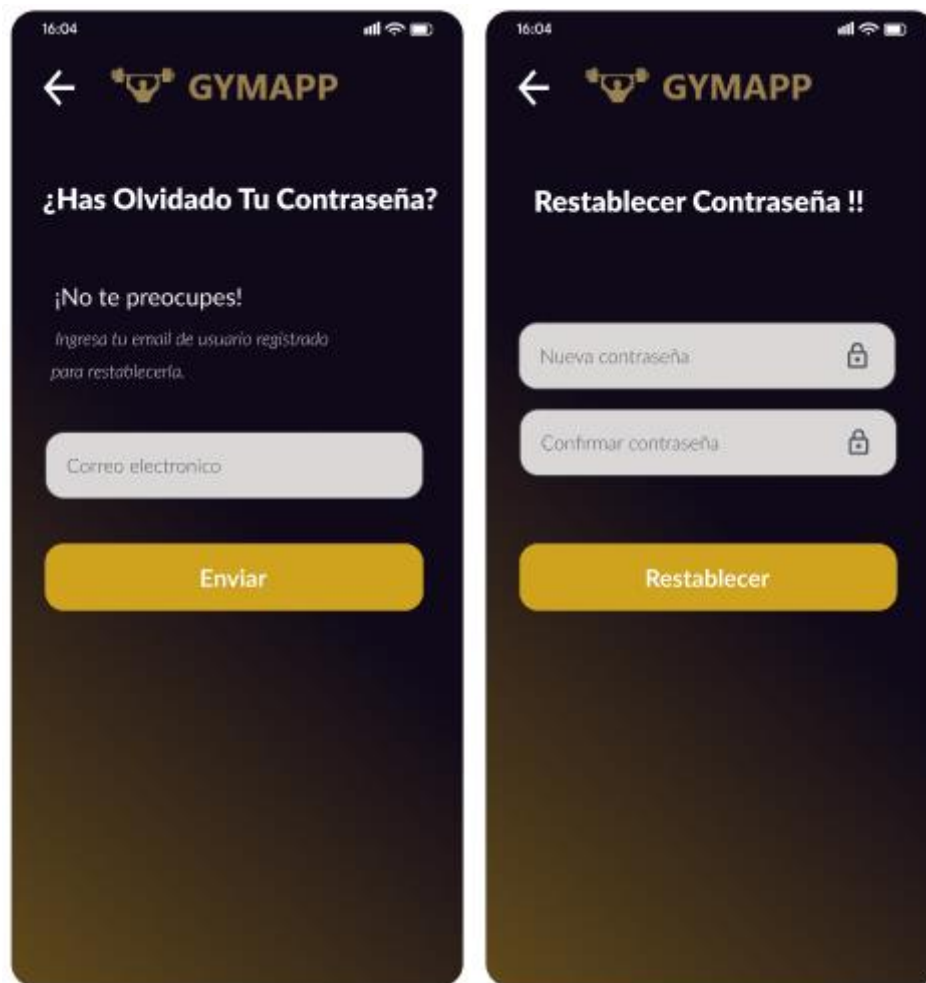
- **Contraste del Texto**
 - **Elemento:** Campos de entrada (Nombre, Correo Electrónico, Contraseña)
 - **Descripción del Problema:** Bajo contraste entre etiquetas de campos y fondo; algunas etiquetas carecen de descripción para lectores de pantalla.
 - **Recomendación:** Aumentar el contraste de las etiquetas para cumplir con un mínimo de 4.5:1 y añadir etiquetas descriptivas para todos los campos.
- **Tamaño de Botón**
 - **Elemento:** Botón "Registrarse"
 - **Descripción del Problema:** El tamaño es menor al estándar de accesibilidad táctil de 44x44 dp.
 - **Recomendación:** Asegurar que el botón "Registrarse" tenga un tamaño mínimo de 44x44 dp para facilitar la interacción táctil.

PANTALLA INICIO DE SESIÓN (Login) (US02)



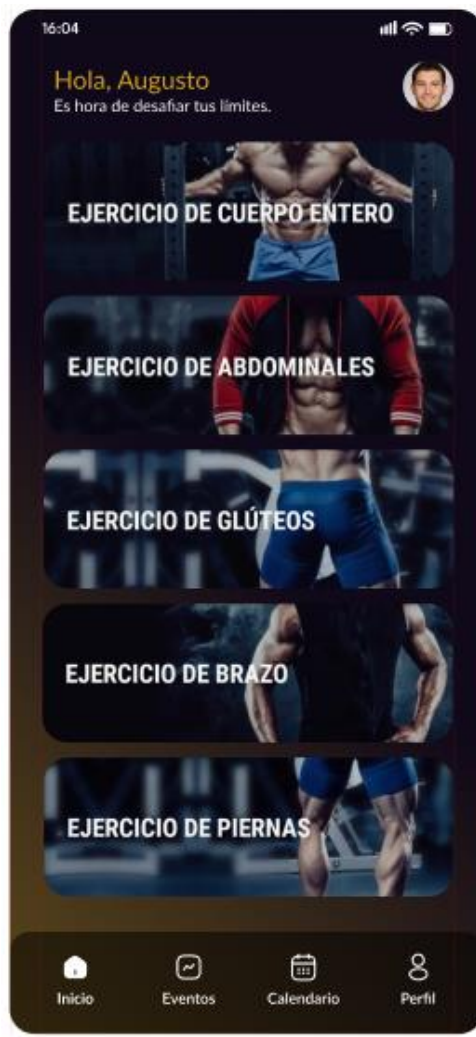
- **Contraste del Texto**
 - **Elemento:** Campos "Correo Electrónico" y "Contraseña", mensaje de error
 - **Descripción del Problema:** El texto es de bajo contraste y tamaño reducido. El mensaje de error carece de visibilidad adecuada.
 - **Recomendación:** Aumentar el contraste y tamaño del texto en los campos y el mensaje de error, asegurando una relación de 4.5:1 y un tamaño mínimo de 16px.
- **Etiqueta Descriptiva**
 - **Elemento:** Botón "Iniciar Sesión"
 - **Descripción del Problema:** Falta de etiqueta descriptiva.
 - **Recomendación:** Añadir una etiqueta descriptiva que sea compatible con lectores de pantalla, como "Botón de Iniciar Sesión".

PANTALLA RECUPERACIÓN DE CONTRASEÑA (US03)



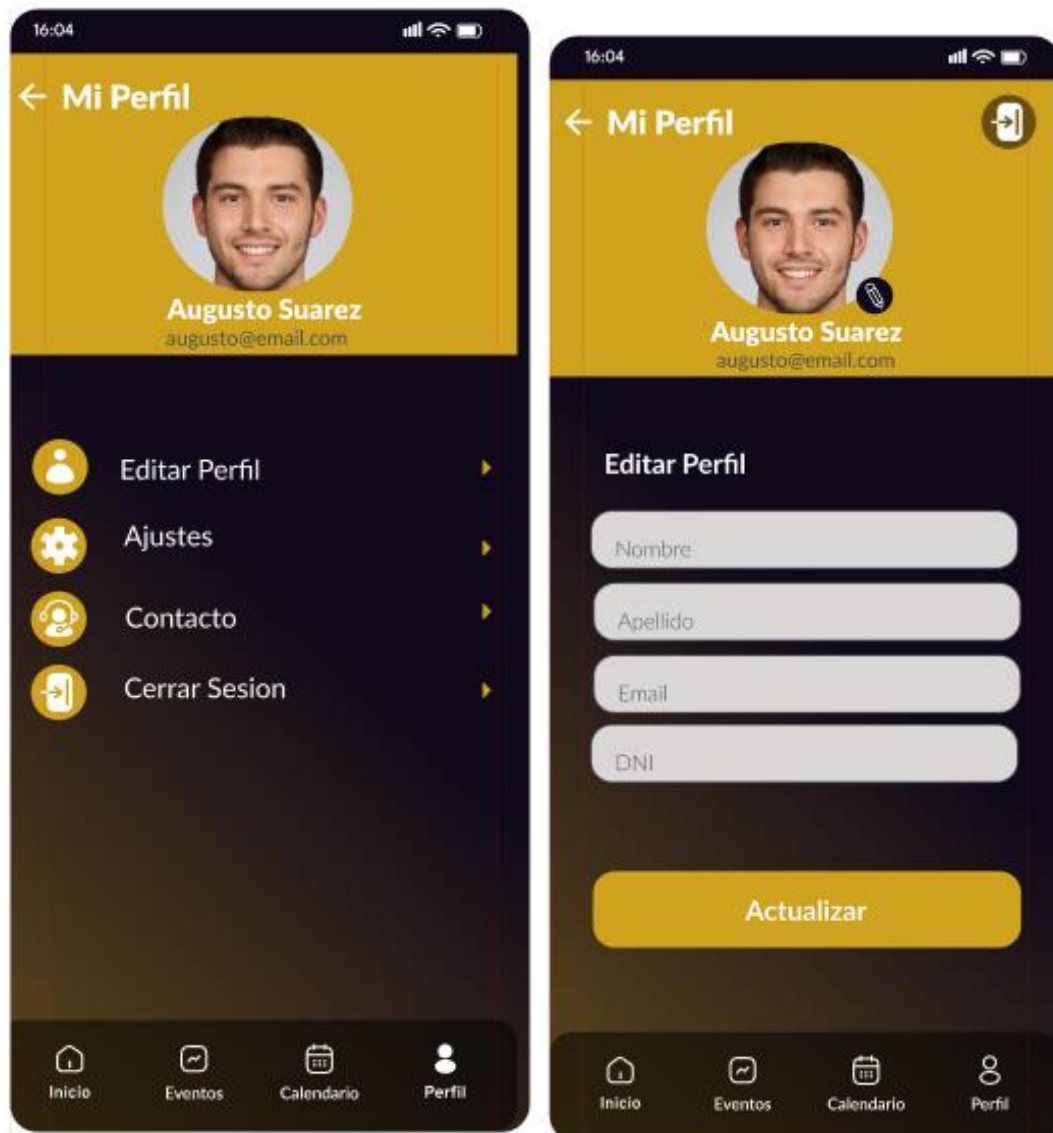
- **Contraste y Visibilidad del Texto**
 - **Elemento:** Enlace "Olvidé mi Contraseña"
 - **Descripción del Problema:** Bajo contraste del enlace y tamaño de fuente insuficiente para facilitar la lectura.
 - **Recomendación:** Aumentar el contraste del enlace y el tamaño de la fuente a un mínimo de 16px.
- **Botón de Confirmación**
 - **Elemento:** Botón de confirmación de restablecimiento
 - **Descripción del Problema:** Contraste bajo y ausencia de etiqueta descriptiva.
 - **Recomendación:** Asegurar que el botón de confirmación tenga un alto contraste y agregar una etiqueta para lectores de pantalla.

PANTALLA DE INICIO (Home) (US04)



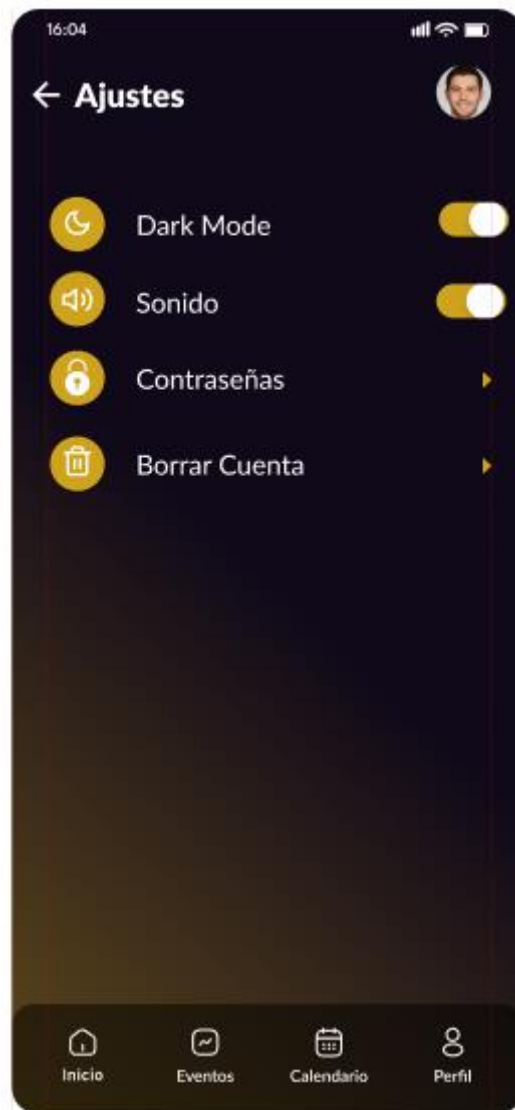
- **Etiqueta Descriptiva en Botones**
 - **Elemento:** Botones de Navegación (Clases, Calendario, Eventos, Perfil)
 - **Descripción del Problema:** Falta de etiquetas descriptivas que dificultan el uso con lectores de pantalla.
 - **Recomendación:** Agregar etiquetas descriptivas para cada botón, indicando la función específica de cada uno.
- **Contraste del Texto**
 - **Elemento:** Mensaje de Bienvenida
 - **Descripción del Problema:** Contraste insuficiente entre el texto del mensaje y el fondo.
 - **Recomendación:** Mejorar el contraste del mensaje de bienvenida para asegurar legibilidad en todos los entornos.

PANTALLA PERFIL DE USUARIO – Editar Perfil (US05)



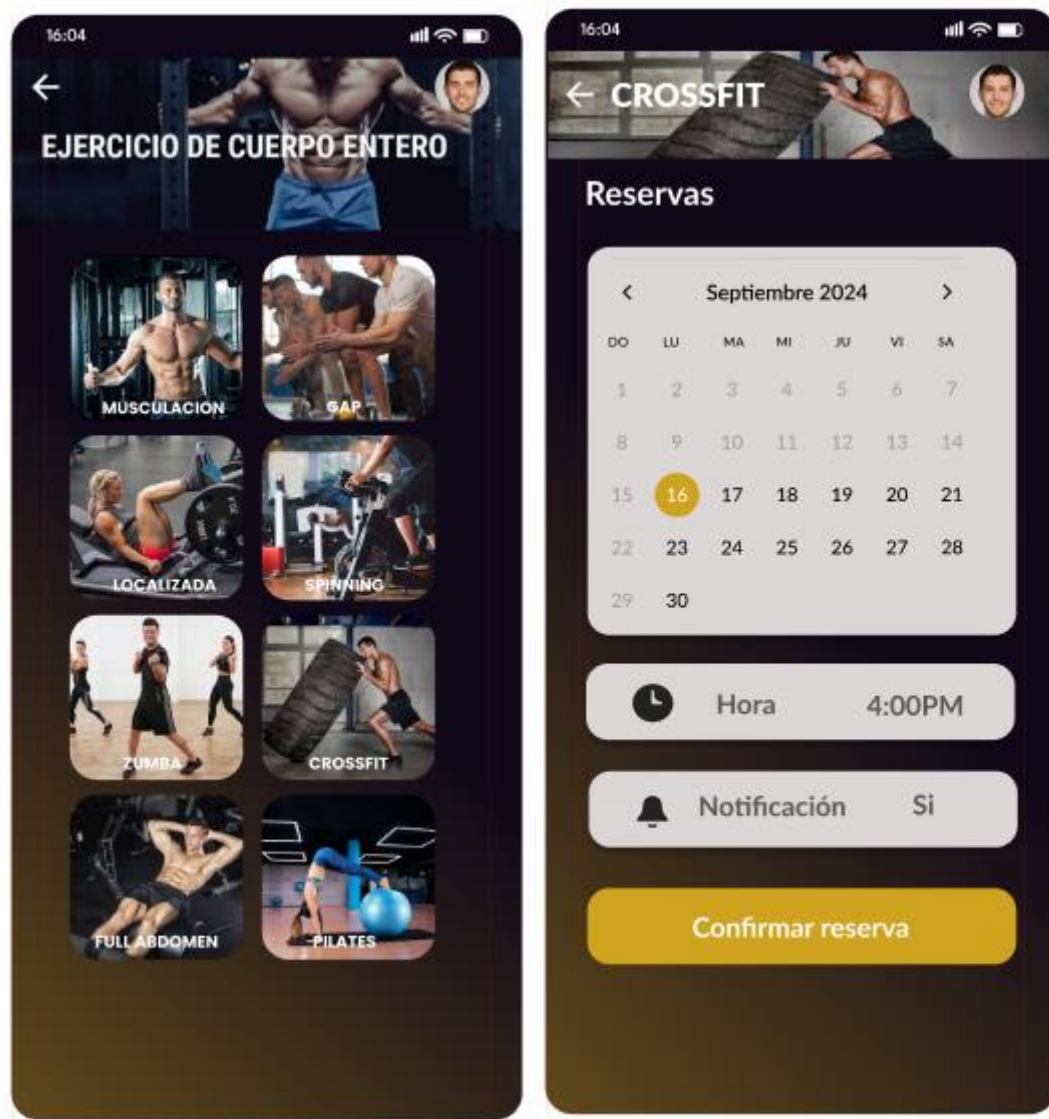
- **Contraste del Texto**
 - **Elemento:** Datos Personales (Nombre, Correo Electrónico)
 - **Descripción del Problema:** Bajo contraste en texto, dificultando la lectura para personas con discapacidades visuales.
 - **Recomendación:** Incrementar el contraste del texto de los datos personales y verificar el cumplimiento del estándar de contraste de 4.5:1.
- **Tamaño de Botón**
 - **Elemento:** Botones de "Editar Perfil" y "Cerrar Sesión"
 - **Descripción del Problema:** Tamaño menor al mínimo recomendado de 44x44 dp.
 - **Recomendación:** Aumentar el tamaño de los botones para facilitar la interacción táctil.

PANTALLA PERFIL DE USUARIO – Ajustes (US05)



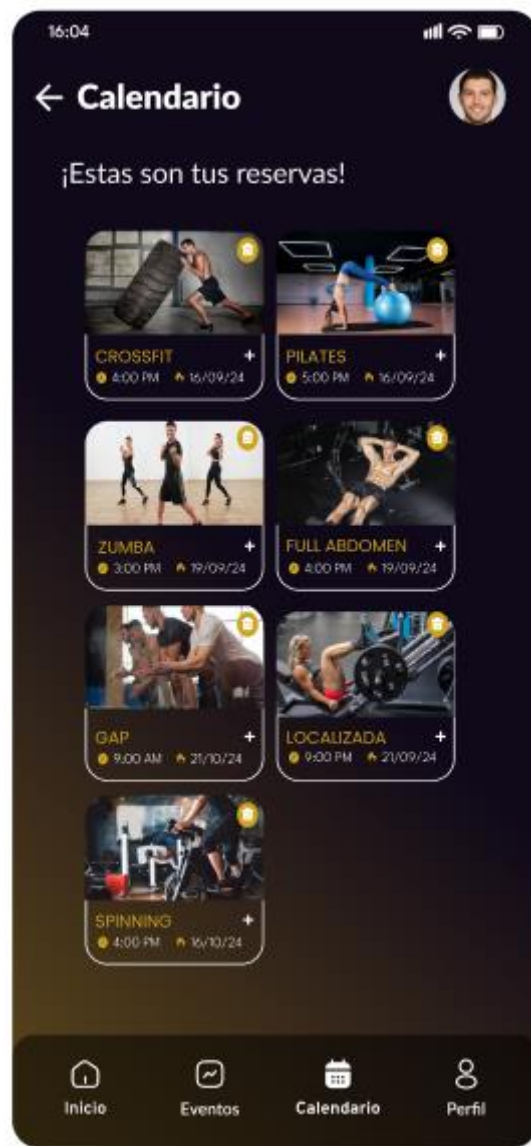
(“)

PANTALLA RESERVA DE TURNOS EN CLASES (US06)



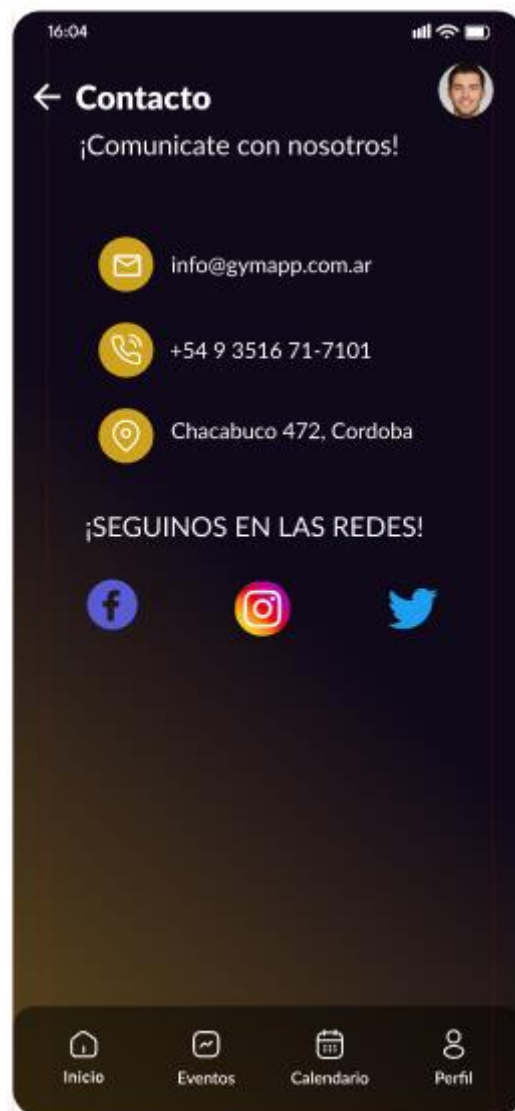
- **Contraste y Tamaño de Elementos de Selección**
 - **Elemento:** Selección de clase, fecha y hora
 - **Descripción del Problema:** Tamaño reducido y contraste insuficiente en los elementos de selección.
 - **Recomendación:** Asegurar que todos los elementos de selección cumplan con el tamaño mínimo de accesibilidad y mejorar el contraste para una mejor visibilidad.
- **Confirmación de Reserva**
 - **Elemento:** Mensaje de Confirmación
 - **Descripción del Problema:** Contraste bajo y visibilidad limitada.
 - **Recomendación:** Mejorar el contraste del mensaje de confirmación y aumentar el tamaño del texto para facilitar la legibilidad.

PANTALLA VISUALIZACIÓN DE RESERVAS (Calendario) (US07)



- **Organización y Accesibilidad de la Lista**
 - **Elemento:** Lista de Reservas
 - **Descripción del Problema:** Falta de organización cronológica y visibilidad de información relevante.
 - **Recomendación:** Organizar la lista de reservas cronológicamente y asegurar que la información de cada reserva esté claramente visible y accesible.
- **Botón de Cancelación**
 - **Elemento:** Botón de Cancelar Reserva
 - **Descripción del Problema:** Tamaño reducido y bajo contraste.
 - **Recomendación:** Aumentar el tamaño y contraste del botón para facilitar la interacción.

PANTALLA CONTACTO (US09)



- **Contraste del Texto**
 - **Elemento:** Información de Contacto (Correo, Teléfono)
 - **Descripción del Problema:** Contraste insuficiente en la información de contacto.
 - **Recomendación:** Mejorar el contraste del texto para asegurar legibilidad y accesibilidad para personas con discapacidad visual.
- **Enlaces a Redes Sociales**
 - **Elemento:** Iconos de Redes Sociales
 - **Descripción del Problema:** Falta de etiquetas descriptivas en los iconos de redes.
 - **Recomendación:** Añadir etiquetas descriptivas en los iconos de redes para mejorar la compatibilidad con lectores de pantalla.

PANTALLA VISUALIZACIÓN DE EVENTOS (US10)



- **Contraste en Flyers e Información de Eventos**
 - **Elemento:** Flyers y detalles del evento
 - **Descripción del Problema:** Contraste bajo en texto sobre imagen y tamaño de texto pequeño.
 - **Recomendación:** Utilizar una superposición para mejorar el contraste del texto en los flyers y aumentar el tamaño de la fuente de los detalles del evento.
- **Botón de Inscripción**
 - **Elemento:** Botón de Inscripción a Evento
 - **Descripción del Problema:** Falta de etiquetas descriptivas y contraste insuficiente.
 - **Recomendación:** Añadir etiquetas descriptivas en el botón de inscripción y mejorar el contraste para una mejor visibilidad.