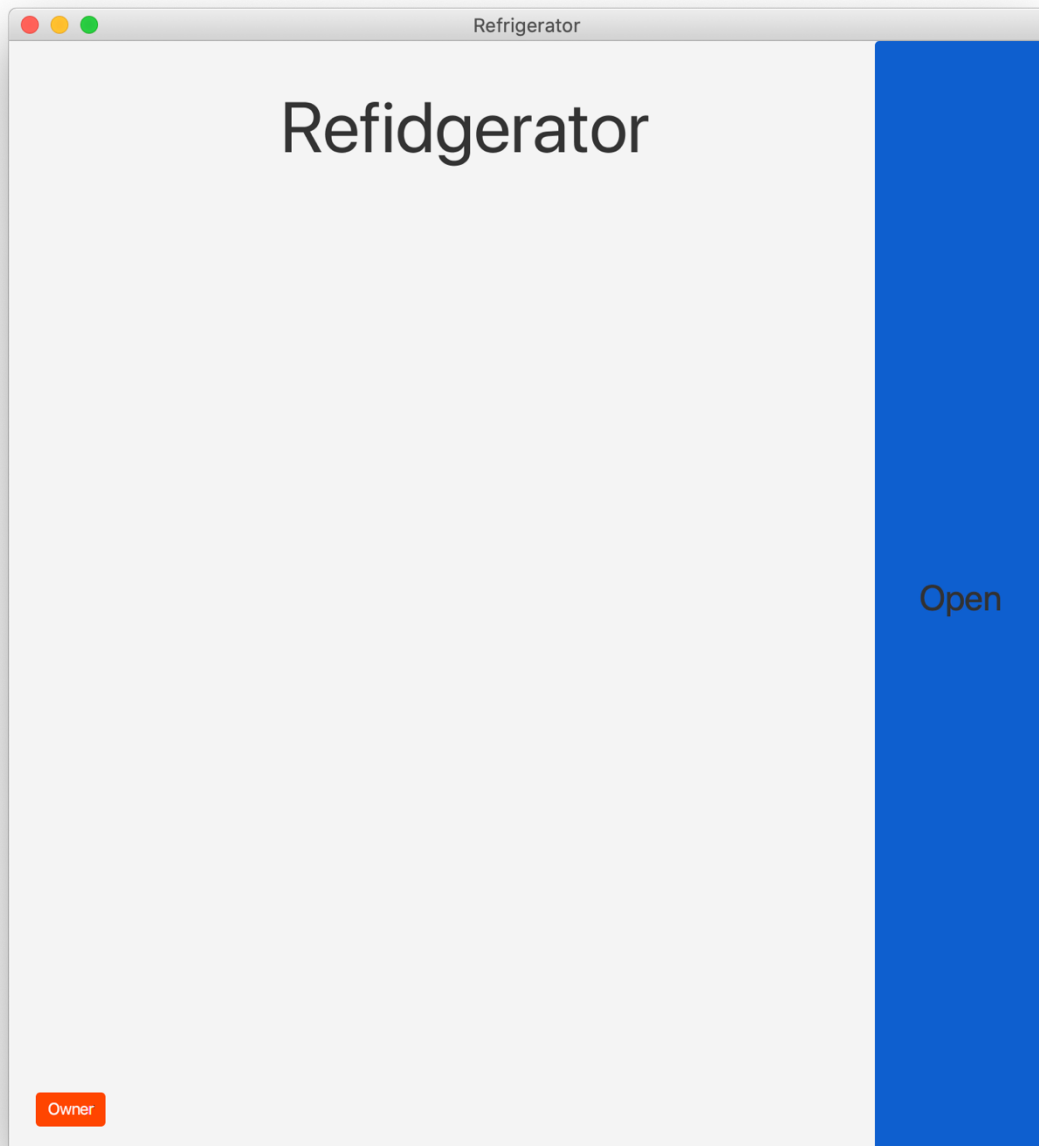
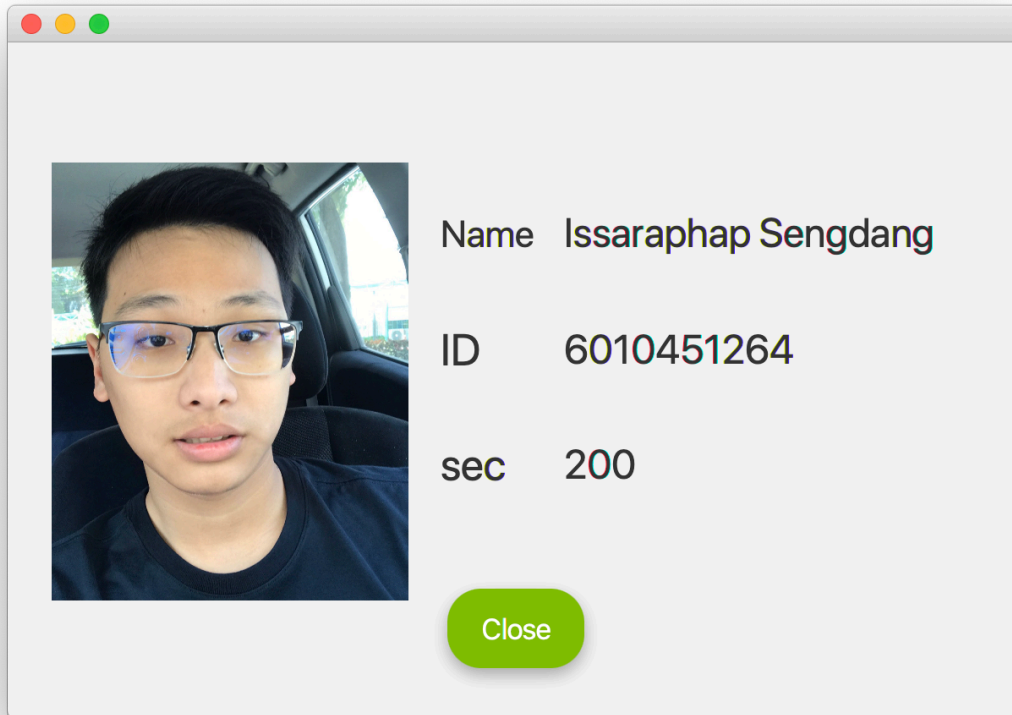


## วิธีการใช้งาน **Refrigerator**





















1. เมื่อรันโปรแกรมจะเจอหน้า



2. เมื่อกดปุ่ม **Owner** จะเจอข้อมูลของผู้จัดทำ และรูปหน้าของผู้จัดทำ



### 3. เมื่อกดปุ่ม open

Refrigerator	
<div>Beef</div> <div></div> <div>0</div>	<div>Burger</div> <div></div> <div>0</div>
Add	
ExepireDate  0 Freezer  	ExepireDate  0 Freezer  
TakeOut	
All  Number 	All  Number 
<div>Icecream</div> <div></div> <div>0</div>	<div>Onikiri</div> <div></div> <div>0</div>
Add	
ExepireDate  0 Freezer  	ExepireDate  0 Freezer  
TakeOut	

## Add Button


1 ExepireDate กรอกวันที่หมดอายุของ ของที่เราใส่

2 พิมพ์จำนวนที่เราต้องการ **Add** เข้าไป

3 โดยตัวโปรแกรมจะเลือก ที่เก็บให้เราอยู่แล้วว่าจะเก็บที่ไหน



4 กดปุ่ม **Add** แล้ว โปรแกรมจะบันทึกข้อมูล และเก็บของตามจำนวนที่เรากรอกเข้าไป

Icecream




0


Add

23/3/2020  10 Freezer  **Add**

TakeOut



All  Number **TakeOut**

Icecream




10

Add

ExepireDate  0 Freezer  **Add**


TakeOut

All  Number **TakeOut**

5 ถ้ากรอกข้อมูลไม่ครบ จะไม่สามารถ **Add** ได้และจะมีข้อความ **Not Completed** แสดงขึ้นมา

Beef


Not completed



0

Add

ExpiryDate



0

Freezer

▼

Add

TakeOut

All

▼


Number

TakeOut

## TakeOut Button




- 1 ข้อมูลใน **ComboBox** คำว่า **All** คือจำนวนของทั้งหมด
- 2 เลือกวันที่ใน **ComboBax** เพื่อดูว่าวันที่ข้อมูลที่เรา **Add** เข้าไปอยู่วันที่ไหน และมีจำนวนเท่าไร
- 3 หลังจากที่เราเลือกวันที่แล้ว จึงจะทำการกรอกจำนวนของที่เราจะเอาออก
- 4 กด ปุ่ม **TakeOut** เพื่อนำของออกและบันทึกข้อมูล

Icecream





10


Add

ExpireDate  0 Freezer  

TakeOut




23/03/63  10 

Icecream





0

Add

ExpireDate  0 Freezer  

TakeOut

All  10 

## รายละเอียดของ **File**

**File** จะถูกเขียน เพิ่มเมื่อเรากด **Add** โดยเราจะกำหนดของที่จะ **ADD** ไว้อยู่แล้ว และเมื่อกด **take out** ของจะลดจำนวนลง

ตัวอย่าง

beef,0,Freezer,16/10/19

column 1 เก็บชื่อของที่เรานำไปเก็บไว้ในตู้เย็น

column 2 เก็บจำนวนที่เราจะทำการ **add** ของลงไป

column 3 เก็บ **Type** ของ ของที่เราเก็บว่าเก็บไว้ในช่องไหน

column 4 เก็บ วันหมดอายุของ ของที่เราใส่