

Îndrumător pentru echipe pentru aplicația Ifipengő

(<https://ifipengozes.herokuapp.com>)

În anul 2021 are loc înnoirea Jocului IfiCoins din cadrul Zilelor Tineretului. Începând de anul acesta s-a schimbat și s-a mutat în spațiul on-line, lăsând în urmă forma de hârtie pe care o avea până acum.

1. Introducere

Începând de anul acesta, bine cunoscutul PENGŐ este schimbat în **puncte XP**. Fiecare echipă începe Zilele Tineretului cu un punctaj de bază, având ca sarcină acumularea de puncte. De asemenea, din aceste puncte trebuie să realizeze tranzacțiile.

În fiecare zi există posibilitatea de a juca un joc XP/oră în cadrul Ifisător. Dacă echipa termină cu succes un joc, va primi XP-uri. De asemenea, în cadrul cortului va funcționa și un Casino, unde echipele vor avea posibilitatea de acumulare, dar și de pierdere de XP-uri. Despre Casino puteți citi în regulamentul acestuia. Dar de ce ne trebuie aceste XP-uri?

Pe Piața Ifi se pot cumpăra 6 tipuri diferite de minerale: fier, bronz, argint, aur, diamant și un ifirald foarte rar. Aceste minerale însă au un preț care se poate modifica zilnic.



Echipele trebuie să cumpere minerale din astea pe parcursul zilelor și să le schimbe pentru jocuri de 100, 200, 300 sau 400 de puncte. Evident, dacă echipa reușește să completeze task-ul atunci vor primi punctajul aferent task-ului, iar acestea se vor lua în considerare ca puncte de concurs. Într-o zi pot fi schimbate 400 de puncte (vineri, sâmbătă, duminică).

De asemenea, echipele au posibilitatea de a schimba mineralele între ei. Echipele pot face ofertă celorlalte echipe, care evident pot fi retrase. Echipele oponente pot accepta sau respinge cererile.

2. Log-in

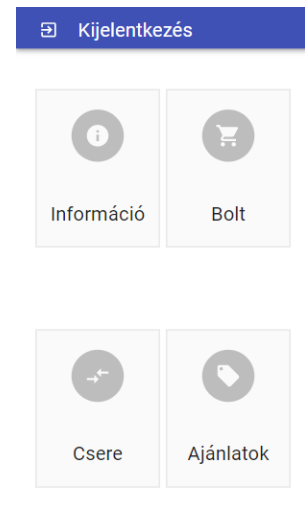
Echipele sunt introduse de către organizatori și prin link-ul trimis pe mailul liderului de echipă pot confirma înregistrarea lor în aplicație. Fiecare echipa va putea accesa aplicația cu parola dată de IfiTéka, în schimb este recomandată schimbarea parolei. Acesta se poate face la log-in.

În cazul schimbului de parolă, trebuie introdusă adresa de mail a liderului de echipă. Acesta va primi un mail cu un link prin care se poate realiza schimbul de parolă.

3. Pagina principală

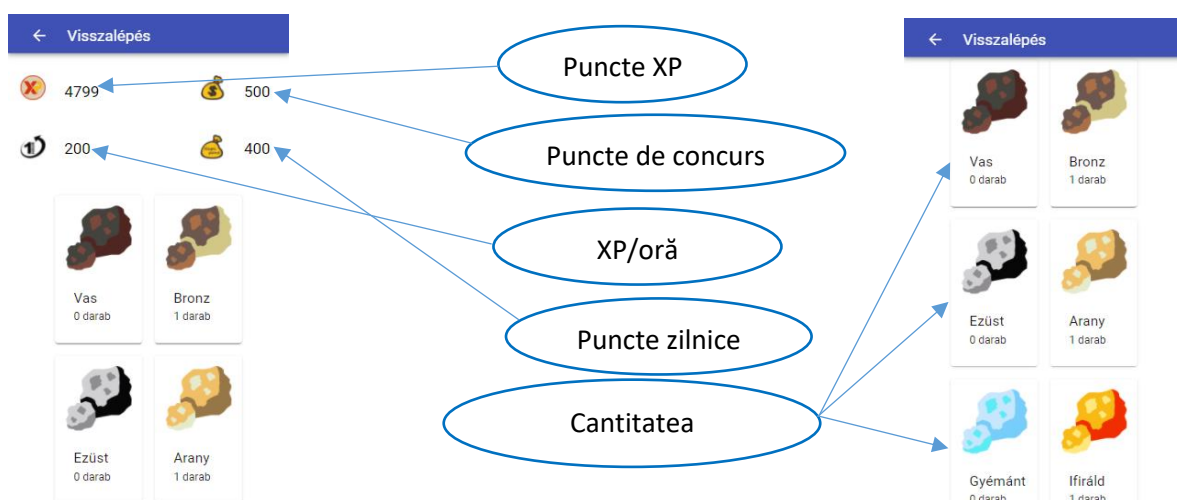
Pe pagina principală se află 4 butoane prin care echipele pot accesa diferite informații: Informații, Magazin, Schimb și Oferte.

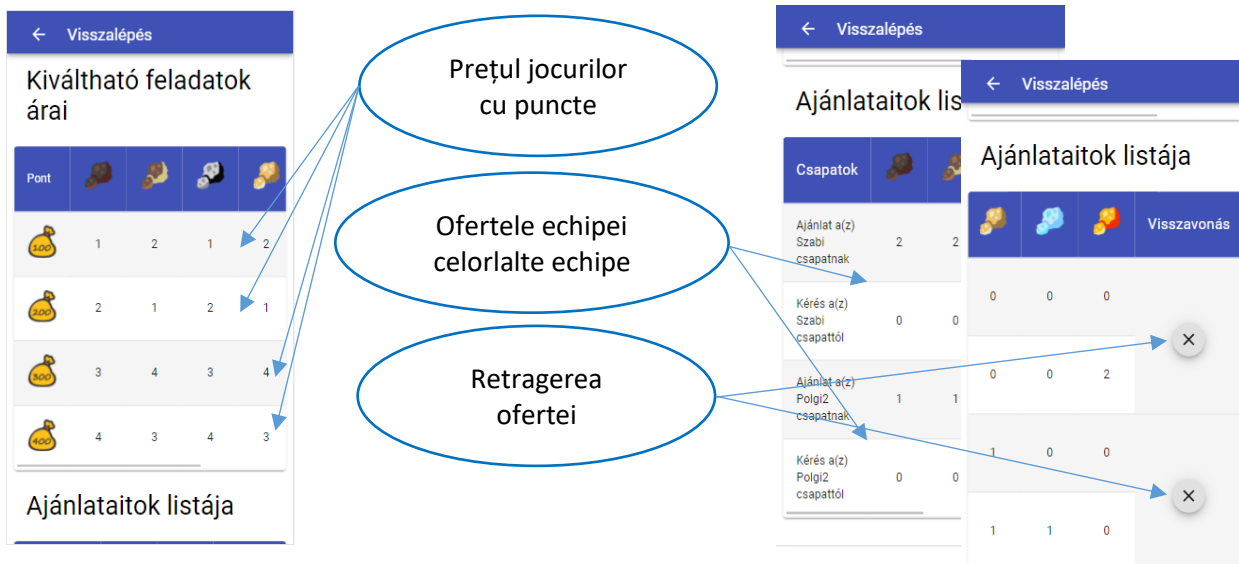
- Informații: aici echipele pot găsi toate informațiile necesare pentru ei: XP, puncte, XP de care pot face rost/oră, puncte rămase pe zi, cantitatea mineralelor, prețul task-urilor cu puncte și ofertele date.
- Magazin: aici se pot cumpăra mineralele și aici sunt vizibile și prețurile.
- Schimb: aici se pot pune oferte pentru restul echipelor și este vizibilă cantitatea de minerale.
- Oferte: aici pot verifica echipele ce oferte au primit de la restul echipelor.



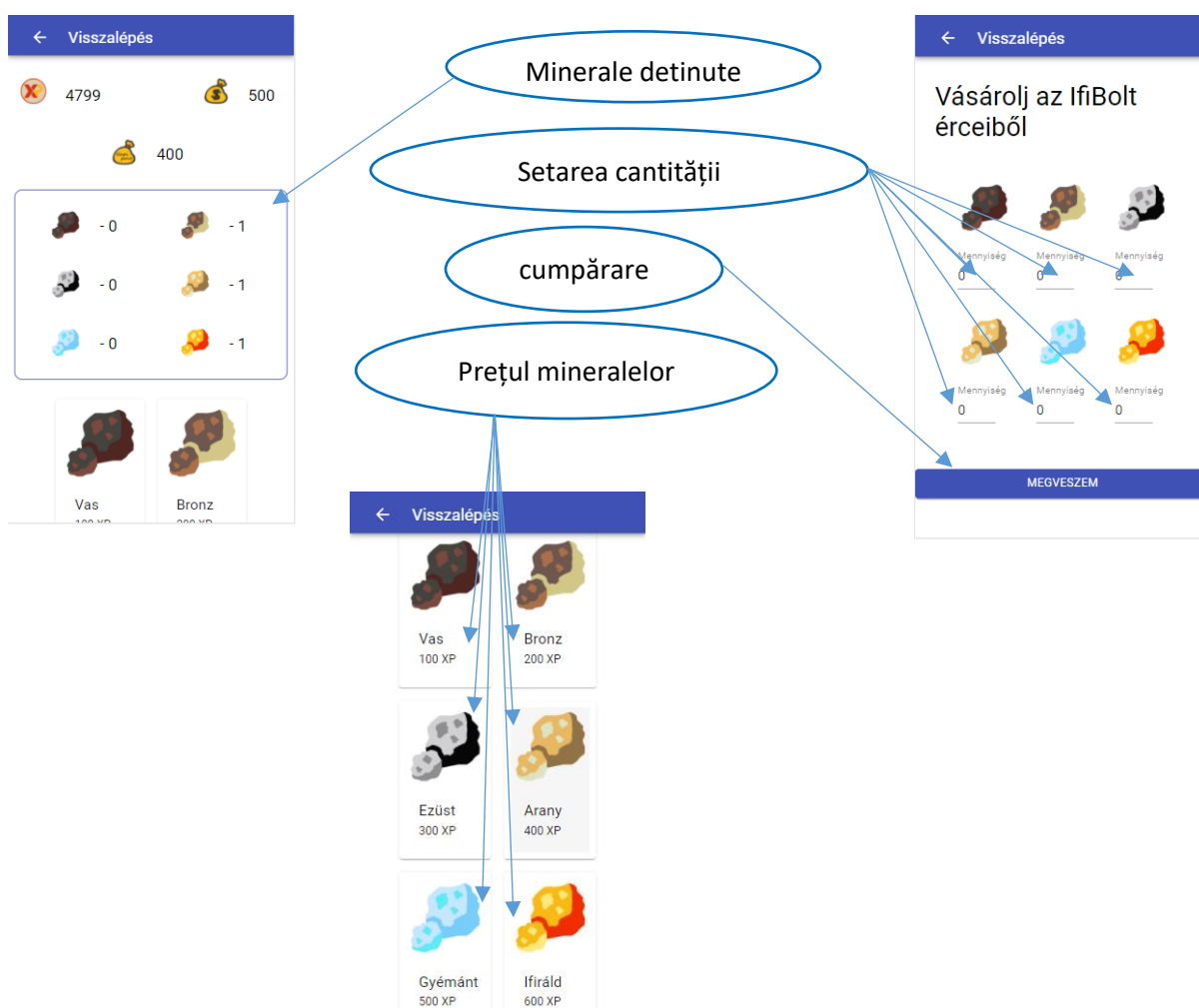
4. Structura paginilor:

a. Pagina cu Informații





b. Pagina cu Magazin



c. Pagina cu Schimb



d. Pagina Ofertelor



5. Apariția problemelor

În cazul prezenței oricărei probleme, vă rugăm să vă adresați organizatorului Polgár István.

Telefon: 0746315684

E-mail: istvanpolgar@yahoo.com