

## オープンキャンパス 2025 報告

### 1. 概要

日時：2025 年 8 月 6 日 9:00–16:00

場所：Hisao & Hiroko Taki Plaza 地下 1 階

対応ピアサポーター：18 名

### 2. 相談者数

今年度の相談対応件数は 165 件、相談者数は 238 名でした。昨年度（相談対応件数：166 件、相談者数 234 名）と比較しておおよそ同じ相談対応件数、相談者数となりました。また、相談者項目別人数に関しても、昨年度と同様の傾向が見られ、男子高校生が 1 番多く、2 番目が保護者の方、3 番目が女子高校生という傾向でした(図 1)。

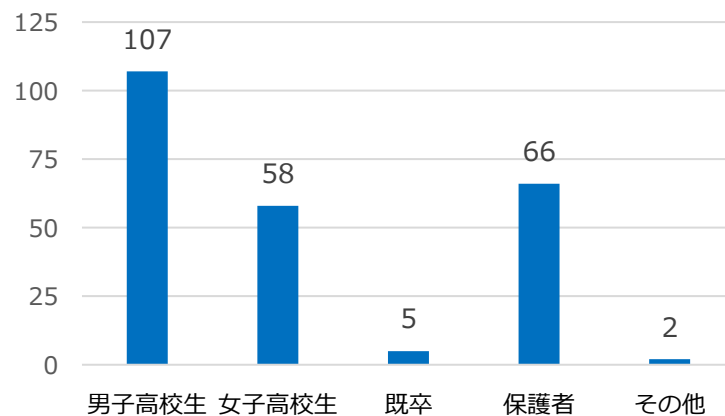


図 1 相談者項目別人数

### 3. 事前準備

オープンキャンパスの事前準備として、座談会を行いました。座談会は、受験勉強や一人暮らし・寮についてなど自身の経験を思い出したり、ピアサポーター全体での情報共有をしたりすることを目的に開催しました。これにより、自身の経験をじっくりと振り返ることが出来たり、個人の経験だけに頼らず様々な事例や考え方を元に相談活動を行ったりすることが出来ました。座談会の開催は今回が初めてでしたが、ピアサポーター内では来年度以降も実施したいとの声が多く上がりました。

これに加えて、配布資料についても例年に引き続き準備をしました。今年度の内容は系紹介や大学生活のスケジュール、1人暮らしに関する情報を中心に作成しました。ピアサポーター内では相談活動の際に有効活用ができたという意見が多くあがりました。

#### 4. 相談内容

学生生活に関する質問が約4割、受験勉強に関する質問が約3割であり、この2項目が全体の大部分を占めていました（図2）。

学生生活では、大学生活の忙しさやスケジュールに加えて、それに伴うサークル活動やアルバイトについての質問が最も多く寄せられました（図3）。また、大学での学びや本大学の魅力についての質問も多く、大学生活への関心の高さがうかがえました。

受験勉強では、高校1・2年生の時点での勉強方法についての質問が最も多く見られました。一般入試だけでなく、総合型選抜の対策に関する相談も寄せられました（図4）。

その他には、志望する学院の選び方や、就職先についての質問・相談もありました。

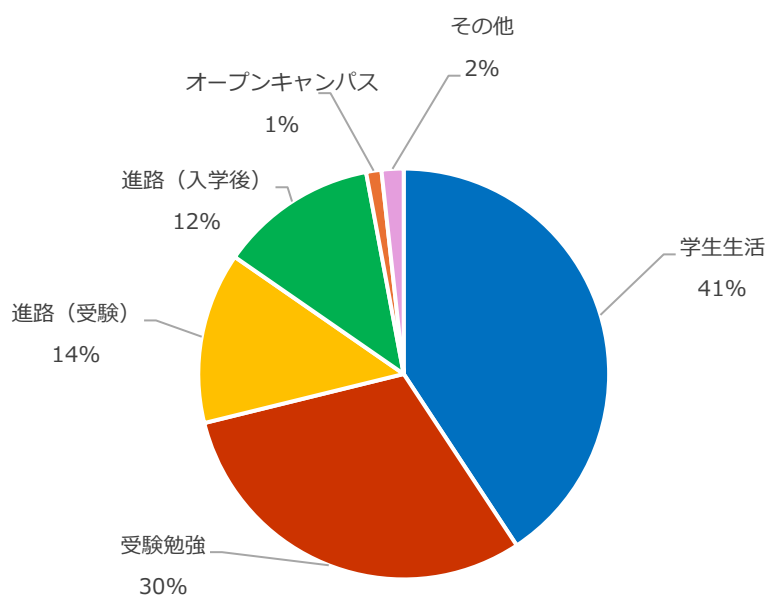


図2 相談内容の割合

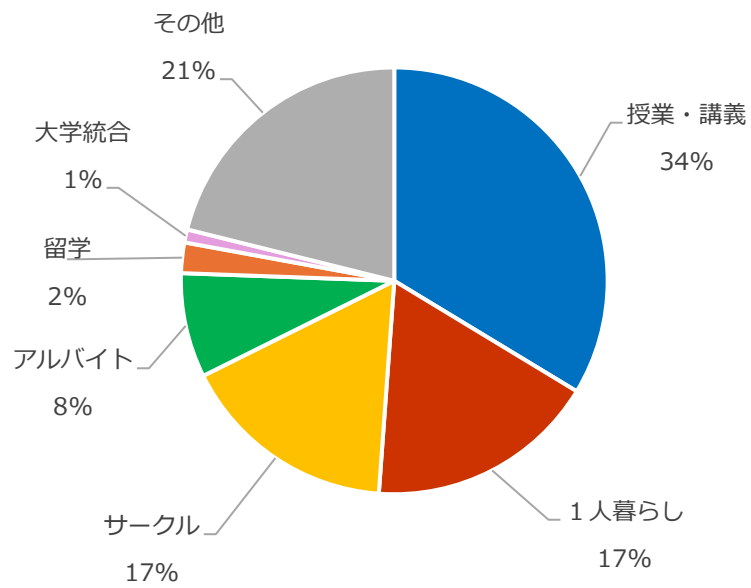


図3 相談内容の割合（学生生活）

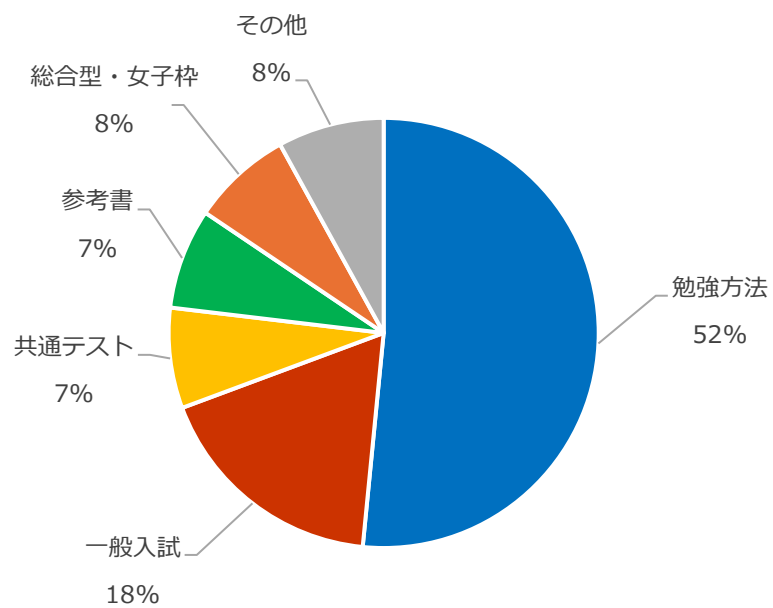


図4 相談内容の割合（受験勉強）

## 5. 相談内容内訳

- 一日・一週間のスケジュールや忙しさ（学生生活）

- 下宿先を探す場所の目安について（学生生活）
- サークル活動への参加回数（学生生活）
- 高校1・2年生での勉強内容について（受験勉強）
- 総合型受験に必要な学習、対策について（受験勉強）
- 各教科の勉強方法について（受験勉強）
- 本大学を選んだ理由（進路（受験））
- 志望校や併願校の決めた理由（進路（受験））
- 希望する就職先があるが、どの学院・系に行けば良いか（進路（入学後））
- どのような研究から、どのような進路をたどるのか（進路（入学後））
- 他にどのような企画があるか（オープンキャンパス）
- 受験日の宿泊場所はどこか、前泊すべきか（その他）
- お昼ご飯を食べるのにおすすめの場所（その他）
- 応援がほしい（その他）