

Анализ конверсий

Date
☐ 1 февраля 2020г.
☐ 1 января 2020г.

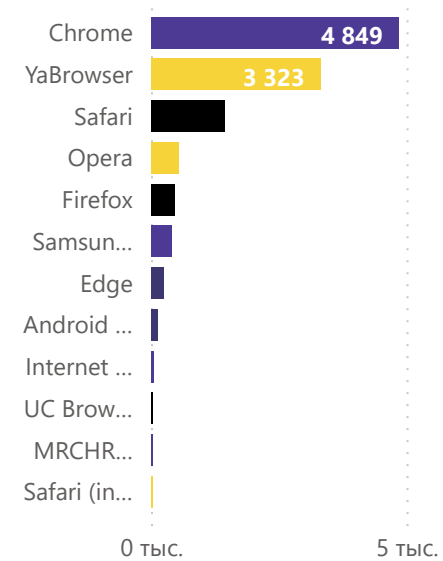
По городам

Все

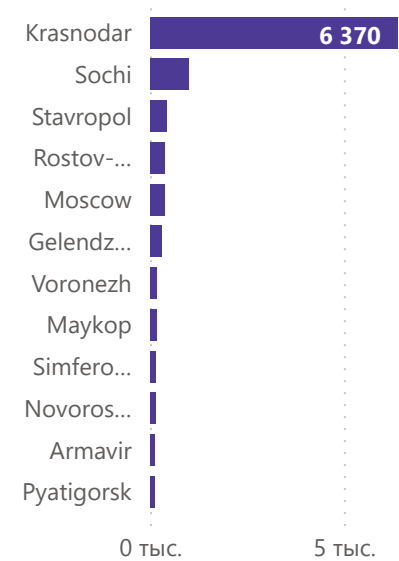
По регионам

Все

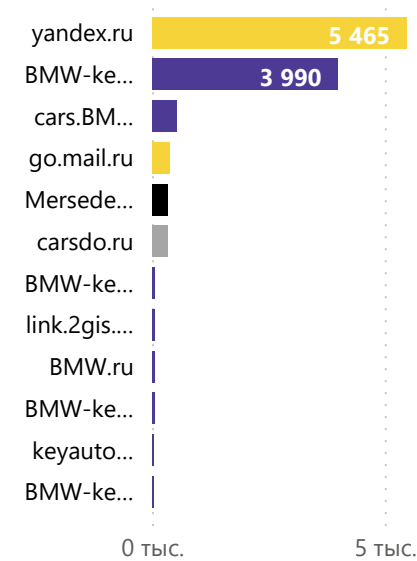
по браузерам



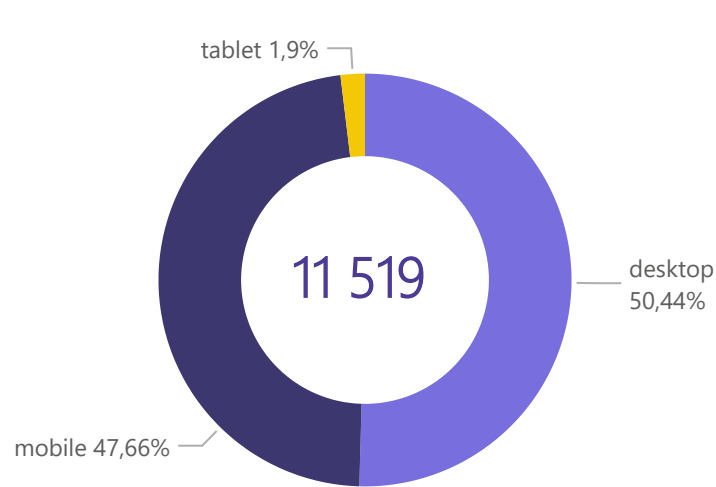
по городам



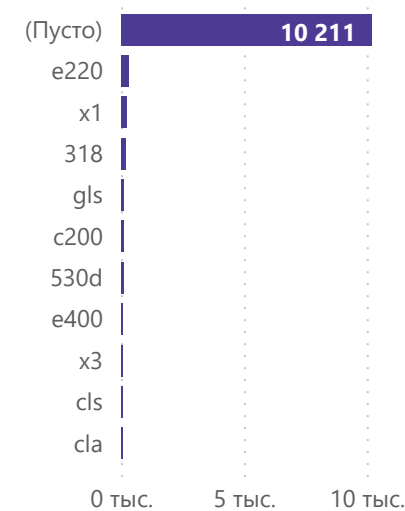
по источникам



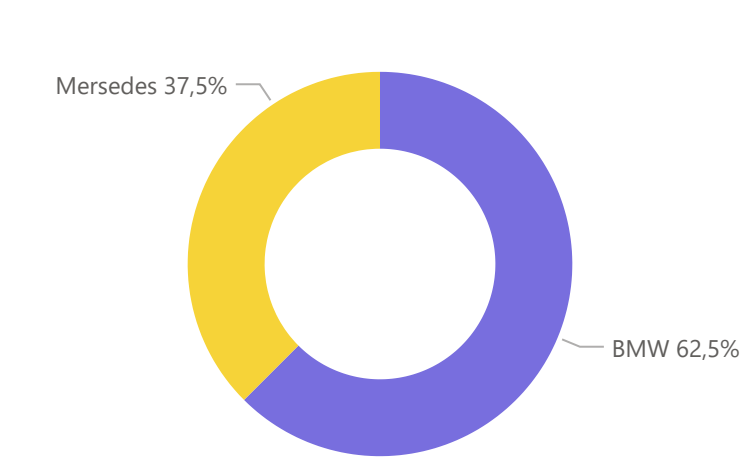
по девайсам



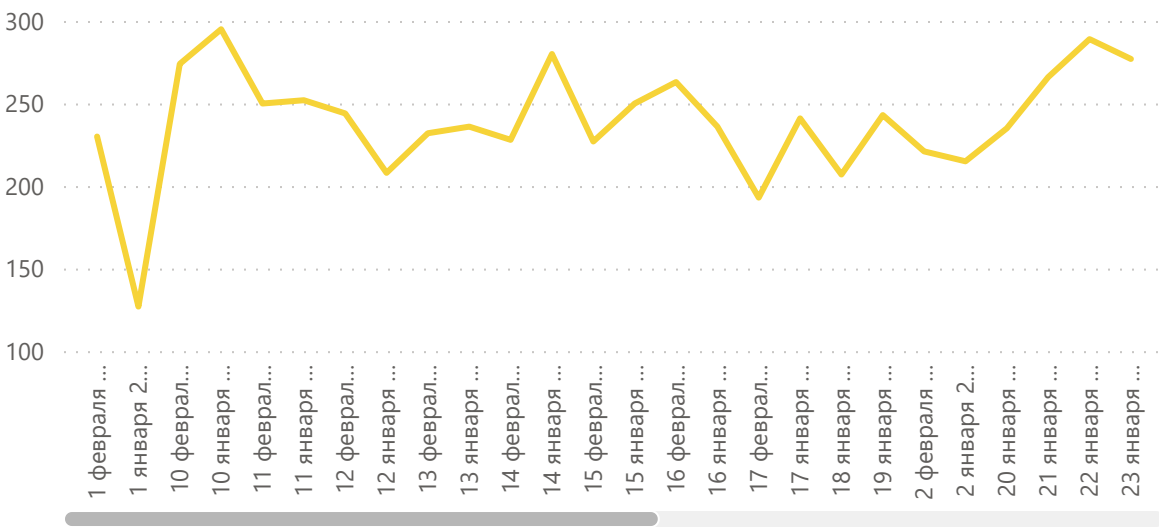
по моделям



по маркам



Динамика конверсий



Date

(Пусто)

1 февраля 2020г.

1 января 2020г.

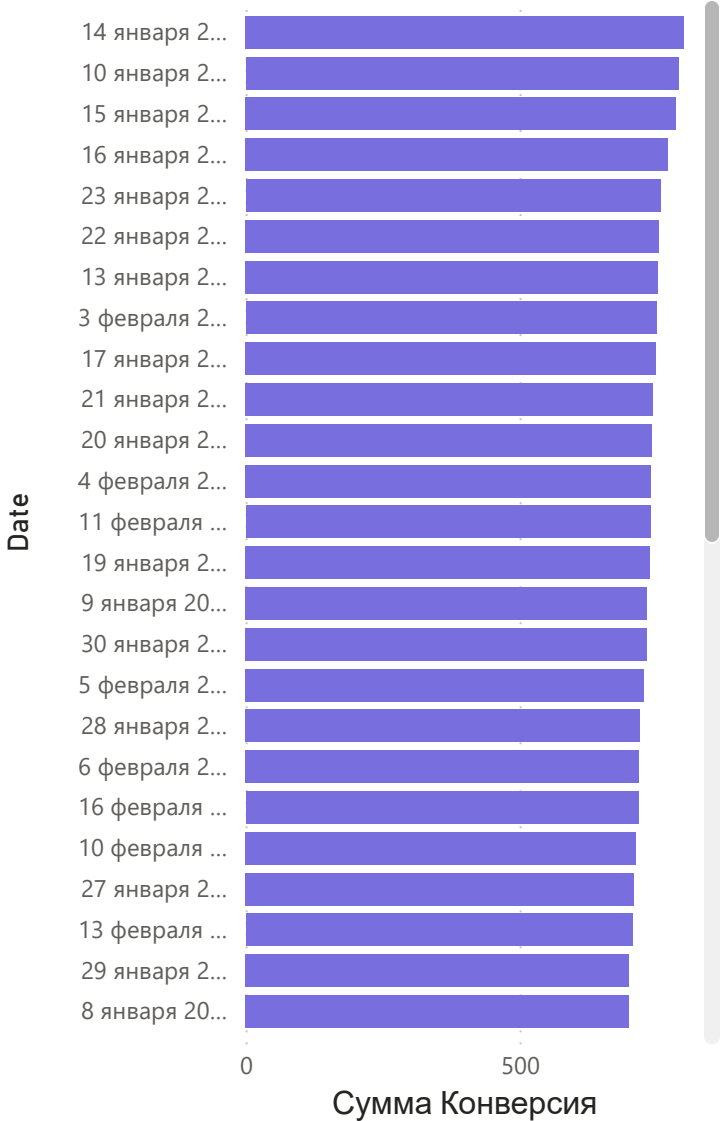
10 февраля 2020г.

Марка	Сумма Конверсия
<div><div></div><div>Mercedes</div></div>	17 175
	12 608
e220	2 230
glc	477
c200	473
e400	439
glc	264
cls	252
cla	241
GT_AMG	112
318	56
GLE	22
x5	1
<div><div></div><div>BMW</div></div>	15 858
	14 962
x1	389
318	283
530d	128
x3	95
x5	1
Всего	33 033

Конверсия по городам



Сумма Конверсия по Date





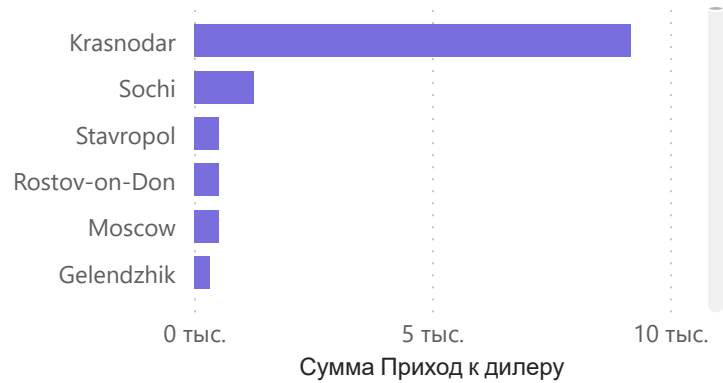
- Марка
- Mersedes
- BMW

Марка	Сумма Конверсия	Сумма Продажа
BMW	15 858	3 938,00
Mersedes	17 175	3 938,00
Всего	33 033	3 938,00

Unique_user

40 052

Сумма Приход к дилеру по City



Средняя по GV

13,24 тыс.

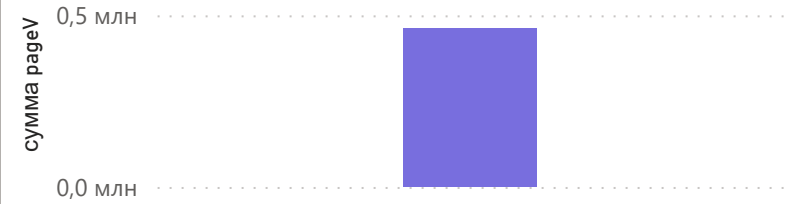
TOP_3_City

520 Stavropol
9174 Krasnodar
1251 Sochi

Клиентов купивших более 1 раза

217

сумма pageV

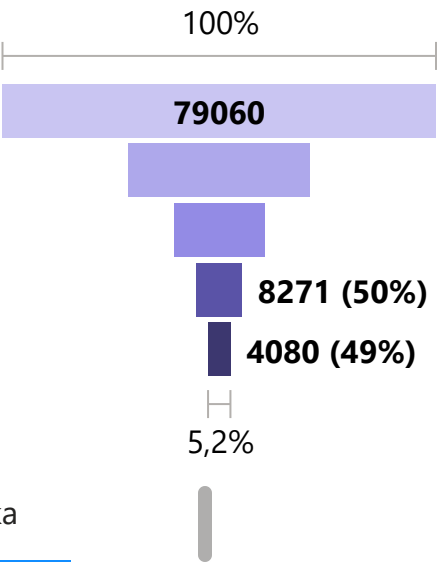
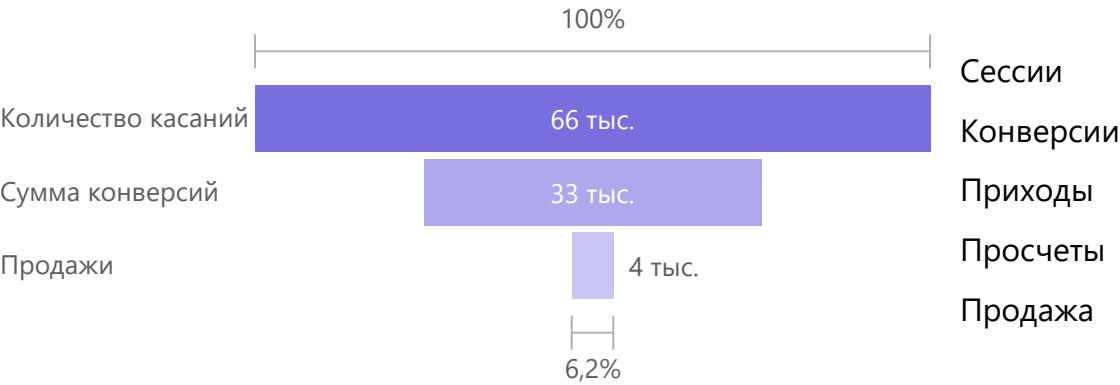


Средняя по Марке

6038061,39189189 Mercedes
4318352,62962963 BMW

Анализ продаж

воронка продаж



Средняя цена, руб.



Регион	Сессии	Конверсии	Приходы	Просчеты	Продажа
<div>+ </div>			16 536,00	8 271,00	4 080,00
<div>+ </div> (not set)	739	278	16 536,00	8 271,00	4 080,00
<div>+ </div> Abkhazia	88	38	16 536,00	8 271,00	4 080,00
<div>+ </div> Abu Dhabi	2	1	16 536,00	8 271,00	4 080,00
<div>+ </div> Adjara	1	0	16 536,00	8 271,00	4 080,00
<div>+ </div> Adygea	1050	460	16 536,00	8 271,00	4 080,00
<div>+ </div> Akershus	1	0	16 536,00	8 271,00	4 080,00
<div>+ </div> Aktoбе Province	7	2	16 536,00	8 271,00	4 080,00
<div>+ </div> Alexandria Governorate	2	2	16 536,00	8 271,00	4 080,00
<div>+ </div> Almaty Province	35	16	16 536,00	8 271,00	4 080,00
<div>+ </div> Altai Krai	7	4	16 536,00	8 271,00	4 080,00
Всего	79060	33 033	16 536,00	8 271,00	4 080,00

