

## OBTENER PDF POR MEDIO DEL API

1. Con la aplicacion POSTMAN, Podemos hacer pruebas para obtener los pdfs de sus comprobantes.
2. Ingresamos la url (<https://testsee.itc.com.pe/api/cpes-pdf/20565282965-01-FIN1-00000010-011221>) , para produccion es lo mismo solo cambia (<https://see.itc.com.pe/api/cpes-pdf/20565282965-01-FIN1-00000010-011221>).
3. En Headers colocar las credenciales que le pasaron al momento de darles de ALTA.

GET TEST

GET http://localhost/ap...

GET http://localhost:41...



+ ...

No Environment

TEST / TEST

Save

...



GET

https://testsee.itc.com.pe/api/cpes-pdf/20565282965-01-FIN1-00000010-011221

Send

Params

Authorization

Headers (8)

Body

Pre-request Script

Tests

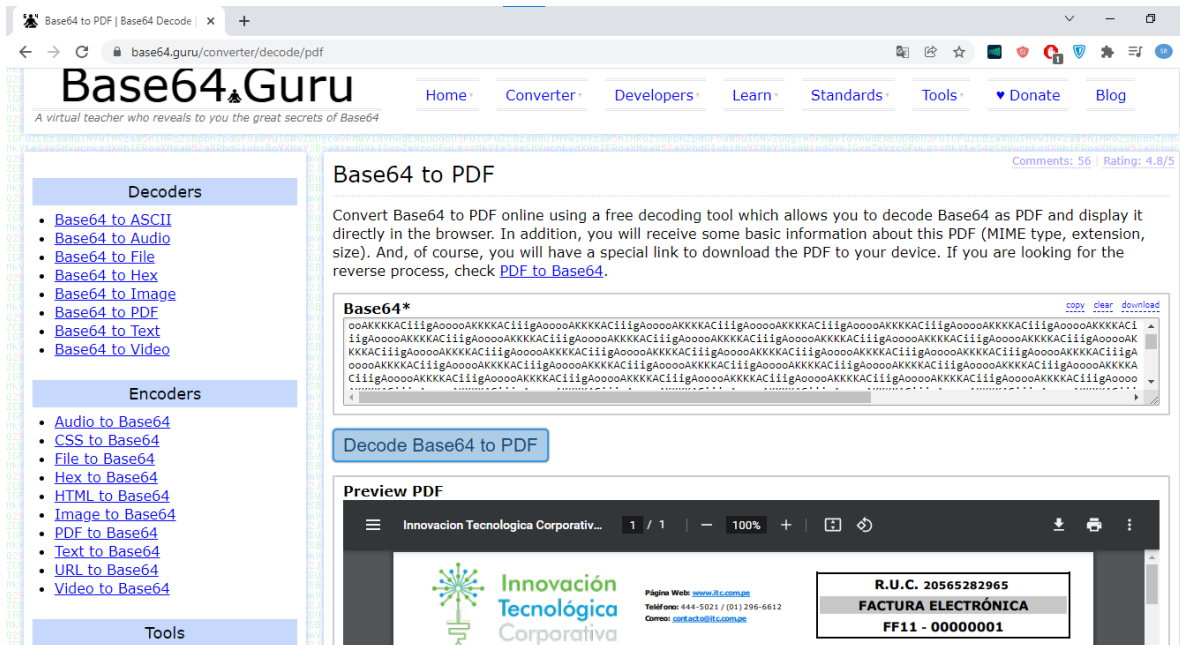
Settings

Cookies

	KEY	VALUE	DESCRIPTION	...	Bulk Edit	Presets
<input checked="" type="checkbox"/>	Authorization	WsC0nextItc@:puzA+U...				
<input checked="" type="checkbox"/>	Content-Type	application/json				
	Key	Value	Description			

[illegible]

4. Una vez obtenido el contenido en bytes, puede hacer la prueba en la pagina(<https://base64.guru/converter/decode/pdf>) que efectivamente se puede obtener el pdf.



## **OBTENER CDR POR MEDIO DEL API**

Son los mismos procedimientos relatados anteriormente, con una diferencia minima en la ruta del API (<https://testsee.itc.com.pe/api/cpes-cdr/20565282965-01-FIN1-00000010-011221>).

## **OBTENER XML POR MEDIO DEL API**

Son los mismos procedimientos relatados anteriormente, con una diferencia minima en la ruta del API (<https://testsee.itc.com.pe/api/cpes/20565282965-01-FIN1-00000010-011221>).