

# PANDUAN REGISTRASI

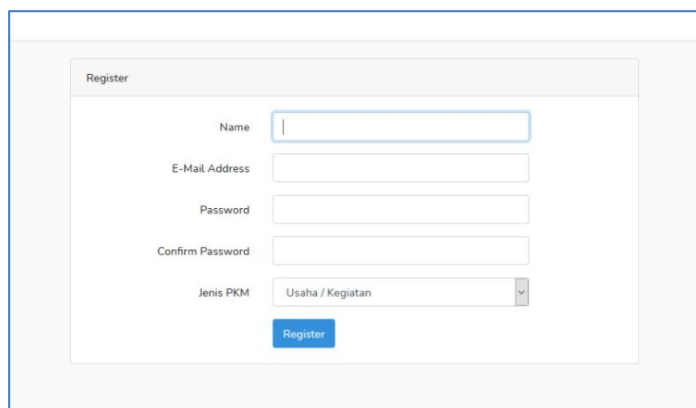
## SISTEM INFORMASI MONITORING JASA PENGELOLAAN SAMPAH

---

### A. REGISTRASI JASA PENGANGKUTAN SAMPAH

#### 1. Mendapatkan Akun

Untuk dapat mengakses Sistem Monitoring Jasa Pengelolaan Sampah, setiap penyedia jasa pengangkutan sampah, wajib melakukan pendaftaran akun dengan cara :

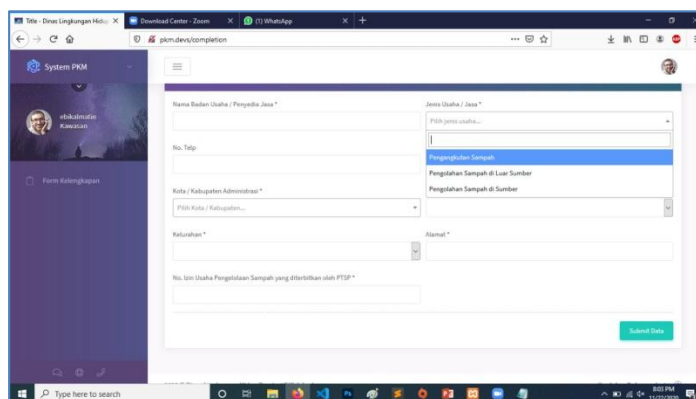


The screenshot shows a 'Register' form with the following fields: Name (text input), E-Mail Address (text input), Password (text input), Confirm Password (text input), and Jenis PKM (dropdown menu with 'Usaha / Kegiatan' selected). A blue 'Register' button is at the bottom.

Memasukkan Nama Penyedia Jasa Pengangkutan Sampah
Memasukkan alamat email
Membuat Password
Memilih jenis jasa PKM (untuk Jasa Pengangkutan memilih Jenis Jasa Pengangkutan Sampah)
Klik Register

#### 2. Melengkapi Formulir Registrasi (Data Profile)

Setelah melakukan pendaftaran akun, penyedia jasa diharapkan dapat langsung log in menggunakan alamat email dan password yang sudah dipilih dan wajib mengisi kelengkapan Formulir Registrasi (Profile Penyedia Jasa Pengangkutan Sampah) yaitu mengisi data untuk :



The screenshot shows a 'Data Profile' registration form with the following fields: Nama Badan Usaha / Penyedia Jasa (text input), Jenis Usaha / Jasa (dropdown menu with 'Pengangkutan Sampah' selected), No. Telp (text input), Kota / Kabupaten Administrasi (dropdown menu with 'Pilih Kota / Kabupaten...' selected), Kabupaten (dropdown menu), Kecamatan (dropdown menu), and Nama (text input). A green 'Submit Data' button is at the bottom right.

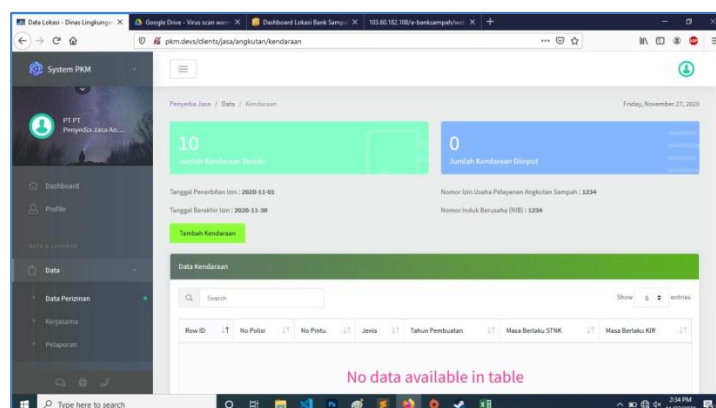
Nama Badan Usaha	
Alamat	
Kelurahan	
Kecamatan	
Kota Administrasi	<i>pilihan : Jakarta Pusat, Jakarta Utara, Jakarta Barat, Jakarta Selatan, Jakarta Barat, Kepulauan Seribu</i>
Latitude ( <i>koordinat</i> )	
Longitude ( <i>koordinat</i> )	
Nomor Izin Usaha Pelayanan Angkutan Sampah	
Tanggal Penerbitan Izin	
Masa Berakhir Izin	
Jumlah Kendaraan	
Upload Dokumen Izin	<i>Upload File</i>
Nomor Induk Berusaha (NIB)	
Upload Dokumen NIB	<i>Upload File</i>
Nomor Telepon	
Nomor Fax	
Email Perusahaan	
Nama Penanggung Jawab	
Nama PIC ( <i>contact person</i> )	
Nomor HP PIC ( <i>contact person</i> )	
Lokasi Tujuan Pengangkutan Sampah	<i>pilihan :</i>
	TPST Bantargebang
	Lainnya : ( <i>input Alamat, Kecamatan, Kota</i> )
Klik Submit Data	

### 3. Penginputan Data

Setelah menginput data profile perusahaan, penyedia jasa pengangkutan sampah menginput kembali untuk 2 (dua) bagian kelengkapan data yaitu:

#### a. Data Kendaraan

Menginput detail data kendaraan sesuai jumlah kendaraan yang tercantum dalam izin



Jenis Kendaraan	(pilihan):
	dump truck
	arm roll truck
	compactor truck
Nomor Polisi (Plat Nomor)	format B 1234 XYZ
Nomor Pintu	format ABC 123
Tahun Pembuatan	Pilihan Tahun
Masa Berlaku STNK	Pilihan tanggal, bulan, tahun
Dokumen STNK	Upload STNK
Masa Berlaku KIR	Pilihan tanggal, bulan, tahun
Dokumen KIR	Upload KIR
Foto Kendaraan	Tampak Depan
	Tampak Samping Kanan
	Tampak Samping Kiri
	Tampak Belakang

**b. Data Kerjasama**

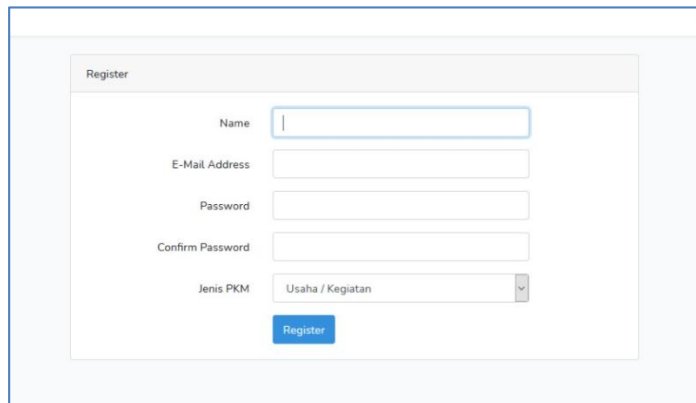
Data ini diinput sesuai dengan jumlah kerjasama dengan gedung/kawasan/lokasi pengangkutan sampah

Nama Gedung/Kawasan/Lokasi Pengangkutan Sampah
Alamat Lokasi Pengangkutan Sampah
Kelurahan
Kecamatan
Kota Administrasi
Tanggal Awal Kontrak/Kerjasama
Tanggal Berakhir Kontrak/Kerjasama

## B. REGISTRASI JASA PENGOLAHAN SAMPAH

### 1. Mendapatkan Akun

Untuk dapat mengakses Sistem Monitoring Jasa Pengelolaan Sampah, setiap penyedia jasa pengangkutan sampah, wajib melakukan pendaftaran akun dengan cara :



The screenshot shows a web browser window with a 'Register' form. The form has the following fields: 'Name' (text input), 'E-Mail Address' (text input), 'Password' (text input), 'Confirm Password' (text input), and 'Jenis PKM' (dropdown menu with 'Usaha / Kegiatan' selected). A blue 'Register' button is located below the dropdown menu.

Memasukkan Nama Penyedia Jasa Pengolahan Sampah
Memasukkan alamat email
Membuat Password
Memilih jenis jasa PKM (untuk Jasa Pengangkutan memilih Jenis Jasa Pengolahan Sampah)
Klik Register

### 2. Melengkapi Formulir Registrasi (Data Profile)

Setelah melakukan pendaftaran akun, penyedia jasa diharapkan dapat langsung log in menggunakan alamat email dan password yang sudah dipilih dan wajib mengisi kelengkapan Formulir Registrasi (Profile Penyedia Jasa Pengolahan Sampah) yaitu mengisi data untuk :

Nama Badan Usaha	
Alamat	
Kelurahan	
Kecamatan	
Kota Administrasi	<i>pilihan : Jakarta Pusat, Jakarta Utara, Jakarta Barat, Jakarta Selatan, Jakarta Barat, Kepulauan Seribu</i>
Latitude ( <i>koordinat</i> )	
Longitude ( <i>koordinat</i> )	
Nomor Izin Usaha Pengolahan Sampah	
Tanggal Penerbitan Izin	
Masa Berakhir Izin	
Upload Dokumen Izin	<i>Upload File</i>
Nomor Induk Berusaha (NIB)	
Upload Dokumen NIB	<i>Upload File</i>

Nomor Telepon	
Nomor Fax	
Email Perusahaan	
Nama Penanggung Jawab	
Nama PIC ( <i>contact person</i> )	
Nomor HP PIC ( <i>contact person</i> )	

### 3. Penginputan Data

Setelah menginput data profile perusahaan, penyedia jasa pengangkutan sampah menginput kembali untuk 2 (dua) bagian kelengkapan data yaitu:

#### a. Data Perizinan

Bagian ini diinput berdasarkan izin yang telah dikeluarkan oleh Dinas Penanaman Modal dan Pelayanan Terpadu Satu Pintu (DPMPTSP) Provinsi DKI Jakarta. Berikut data yang perlu diinput yaitu:

Nomor Izin Usaha Pengolahan Sampah	
Tanggal Penerbitan Izin	
Masa Berakhir Izin	
Upload Dokumen Izin	<i>Upload File</i>
Teknologi Pengolahan yang Digunakan	( <i>pilihan</i> ):
	Komposting --> kapasitas per hari = ..... kg/hari atau m3/hari
	Press --> kapasitas per hari = ..... kg/hari atau m3/hari
	Insenerator/Pembakaran --> kapasitas per hari = ..... kg/hari atau m3/hari
	Lainnya ( <i>input.....</i> ) --> kapasitas per hari = ..... kg/hari atau m3/hari
Foto Teknologi Pengolahan yang Digunakan	upload foto
Klik Submit Data	

#### b. Data Kerjasama

Data ini diinput **sesuai** dengan jumlah kerjasama dengan gedung/kawasan/lokasi Pengolahan Sampah

Nama Perusahaan	
Alamat	
Kelurahan	
Kecamatan	
Kota Administrasi	
Latitude ( <i>koordinat</i> )	
Longitude ( <i>koordinat</i> )	

Tanggal Awal Kontrak/Kerjasama	
Tanggal Berakhir Kontrak/Kerjasama	
Dokumen Kontrak	Upload Dokumen Kontrak
Foto Lokasi Pengolahan	upload foto
Teknologi Pengolahan yang Digunakan	(pilihan):
	Komposting --> kapasitas per hari = ..... kg/hari atau m3/hari
	Press --> kapasitas per hari = ..... kg/hari atau m3/hari
	Insenerator/Pembakaran --> kapasitas per hari = ..... kg/hari atau m3/hari
	Lainnya (input.....) --> kapasitas per hari = ..... kg/hari atau m3/hari
Foto Teknologi Pengolahan yang Digunakan	upload foto