

User Manual

Pusat Informasi Harga Pangan Strategis (PIHPS)



**Kantor Bank Indonesia Pusat
2017**

DAFTAR ISI

1. Pendahuluan	3
2. Beranda.....	4
2.1. Informasi Harga Pangan Antar Daerah	4
2.2. Harga Rata-Rata dan Perubahan	5
3. Tabel Harga	7
4. Informasi.....	9
5. Manajemen.....	10
5.1. Input Harga	11
5.2. Integrasi Manual	13
5.3. Log Integrasi	13
5.4. Laporan Kinerja	14

1. Pendahuluan

Aplikasi Pusat Informasi Harga Pangan Strategis (PIHPS) adalah sistem informasi berbasis web yang digunakan untuk mengurangi kesenjangan informasi harga antara produsen dan konsumen. Selain itu, pengembangan sistem informasi ini juga dapat bermanfaat sebagai acuan pelaku usaha dan produsen dalam menetapkan harga, acuan konsumen dalam membeli, sinyal awal terjadinya gejolak harga komoditas di pasar, dan sebagai bahan kajian untuk memahami perilaku harga komoditas dan melihat keterkaitan harga yang terintegrasi antar provinsi di Indonesia.






2. Beranda

Halaman Beranda pada Aplikasi Pusat Informasi Harga Pangan Strategis (PIHPS) menampilkan informasi harga pangan antar daerah serta harga rata-rata dan perubahan.

2.1. Informasi Harga Pangan Antar Daerah

Informasi harga pangan antar daerah ini ditampilkan dalam bentuk histogram dan peta. Adapun langkah-langkah untuk menampilkan informasi harga pangan ini adalah sebagai berikut:

1. Pilih Komoditas yang diinginkan,
2. Pilih Jenis Pasar
3. Pilih Jenis Informasi Harga. Ada 3 jenis informasi harga yaitu:
 - Perbandingan Harga,
 - Perubahan Harga (Inflasi Daerah) dan,
 - Perubahan Harga (Inflasi Nasional),
4. Pilih tanggal yang diinginkan,
5. Selanjutnya pilih Periode Perbandingan.
 - Jika Jenis Informasi Harga yang dipilih adalah Perbandingan Harga, maka tidak perlu memilih Periode Perbandingan.
 - Jika Jenis Informasi Harga yang dipilih adalah Perubahan Harga (Inflasi Daerah) atau Perubahan Harga (Inflasi Nasional), maka dapat memilih
 - Periode Perbandingan Day to Day (DTD), Week to Week (WTW), atau Month to Month (MTM)
6. Tekan tombol  untuk menampilkan data informasi harga pangan.
7. Tekan tombol  untuk menampilkan informasi harga pangan antar daerah dalam bentuk histogram:
8. Tekan tombol  untuk menampilkan informasi harga pangan antar daerah dalam bentuk peta:



2.2. Harga Rata-Rata dan Perubahan

Harga Rata-Rata dan Perubahan ini menampilkan harga rata-rata dan perubahan komoditas per hari ini yang dapat dilihat secara global/semua provinsi maupun per daerah/provinsi. Adapun langkah-langkah untuk menampilkan harga rata-rata dan perubahan ini adalah sebagai berikut:

1. Pilih provinsi yang diinginkan pada filter provinsi

Secara otomatis akan menampilkan data harga rata-rata dan perubahan pada provinsi tersebut seperti gambar dibawah ini:



**tanggal yang terdapat pada harga rata-rata perubahan merupakan tanggal terakhir data yang masuk ke sistem dan telah divalidasi oleh validator.*

2. Pada gambar dibawah ini, ada beberapa informasi mengenai harga rata-rata dan perubahan yang bisa didapatkan:



- Titik/ *point* hijau menunjukkan selisih harga terendah dalam 2 minggu terakhir
- Titik/ *point* merah menunjukkan selisih harga tertinggi dalam 2 minggu terakhir
- Titik/ *point* putih menunjukkan selisih harga hari ini dengan harga kemarin
- Tekan/ klik pada informasi harga rata-rata dan perubahan tersebut maka akan muncul detail harga komoditas tersebut selama lima hari terakhir (tidak termasuk hari sabtu dan minggu), seperti gambar dibawah ini:

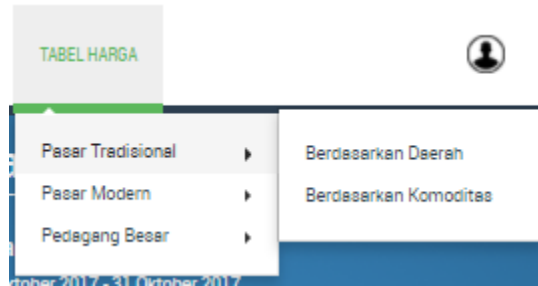
DKI Jakarta - Cabai Rawit Merah					
Pasar	11 Jan	12 Jan	13 Jan	16 Jan	17 Jan
DKI JAKARTA	135.000	140.000	132.500	130.000	135.000
📍 Kota Jakarta Pusat	135.000	140.000	132.500	130.000	135.000
Pasar Jatinegara	135.000	130.000	130.000	125.000	125.000
Pasar Kramatjati	135.000	150.000	135.000	135.000	145.000

Tutup

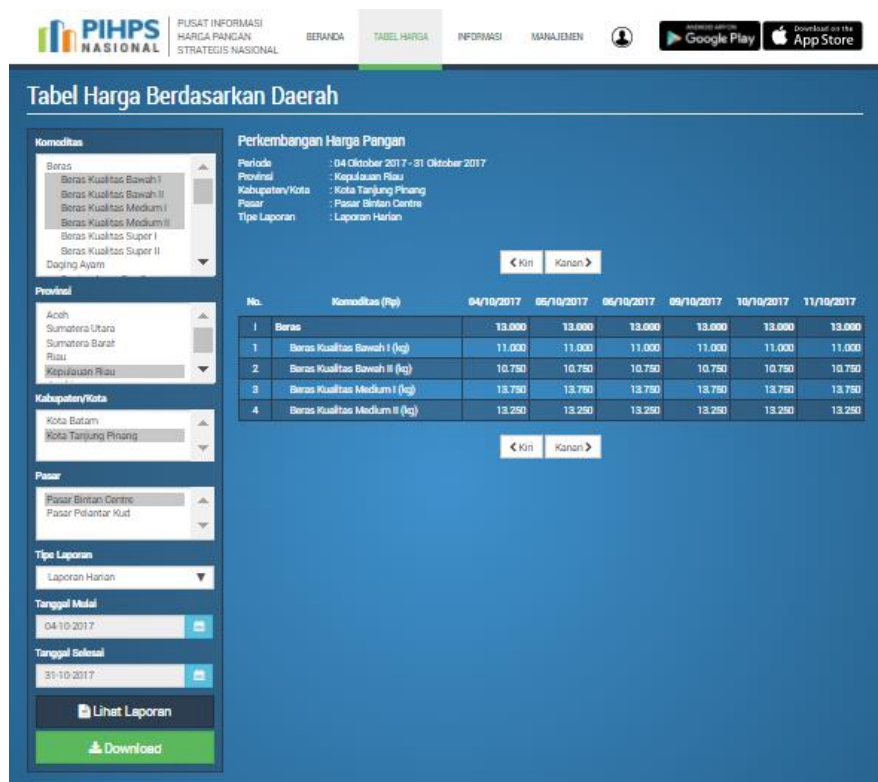
3. Untuk menampilkan harga rata-rata dan perubahan komoditas lainnya, tekan tombol tanda panah berikut ini

3. Tabel Harga

Pada halaman ini terdapat 3 sub menu yang dapat diakses, yaitu halaman Pasar Pasar Tradisional, Pasar Modern dan Pedagang Besar. Pada masing-masing menu dibedakan menjadi 2 jenis, yaitu berdasarkan Daerah dan berdasarkan Komoditas.



Berikut ini adalah tampilan dari menu tabel harga berdasarkan daerah dan berdasarkan komoditas



Tabel Harga Berdasarkan Daerah

Komoditas

- Beras
 - Beras Kualitas Bawah I
 - Beras Kualitas Bawah II
 - Beras Kualitas Medium I
 - Beras Kualitas Medium II
 - Beras Kualitas Super I
 - Beras Kualitas Super II
- Daging Ayam

Provinsi

- Aceh
- Sumatera Utara
- Sumatera Barat
- Riau
- Kepulauan Riau

Kabupaten/Kota

- Kota Batam
- Kota Tanjung Pinang

Pasar

- Pasar Bintan Centre
- Pasar Palantar Kud

Tipe Laporan

- Laporan Harian

Tanggal Mulai

04/10/2017

Tanggal Selesai


31/10/2017

Perkembangan Harga Pangan



Periode : 04 Oktober 2017 - 31 Oktober 2017
Provinsi : Kepulauan Riau
Kabupaten/Kota : Kota Tanjung Pinang
Pasar : Pasar Bintan Centre
Tipe Laporan : Laporan Harian

No.	Komoditas (Rp)	04/10/2017	05/10/2017	06/10/2017	09/10/2017	10/10/2017	11/10/2017
1	Beras	13.000	13.000	13.000	13.000	13.000	13.000
1	Beras Kualitas Bawah I (kg)	11.000	11.000	11.000	11.000	11.000	11.000
2	Beras Kualitas Bawah II (kg)	10.750	10.750	10.750	10.750	10.750	10.750
3	Beras Kualitas Medium I (kg)	13.750	13.750	13.750	13.750	13.750	13.750
4	Beras Kualitas Medium II (kg)	13.250	13.250	13.250	13.250	13.250	13.250

Tampilan Halaman Tabel harga berdasarkan daerah


PIHPS NASIONAL
 PUSAT INFORMASI
HARGA PANGAN
STRATEGIS NASIONAL

BERANDA
 TABEL HARGA
 INFORMASI
 MANAJEMEN

Tabel Harga Berdasarkan Komoditas

Komoditas

- Beras
- Beras Kualitas Bawah I
- Beras Kualitas Bawah II**
- Beras Kualitas Medium I
- Beras Kualitas Medium II
- Beras Kualitas Super I
- Beras Kualitas Super II

Provinsi

- Aceh
- Sumatera Utara
- Sumatera Barat
- Riau
- Kepulauan Riau**
- Jambi
- Bengkulu

Kabupaten/Kota

- Kota Batam
- Kota Tanjung Pinang**

☒ Tampilkan Pasar

Tipe Laporan


Laporan Harian


Tanggal Mulai

04-10-2017

Tanggal Selesai

31-10-2017

 **Lihat Laporan**

 **Download**

Perkembangan Harga Pangan

Periode : 04 Oktober 2017 - 31 Oktober 2017

Komoditas : Beras Kualitas Bawah II (kg)

Tipe Laporan : Laporan Harian



< Kiri Kanan >

No.	Provinsi (Rp)	04/10/2017	05/10/2017	06/10/2017	09/10/2017	10/10/2017	11/10/2017
I	SEMUA PROVINSI	9.550	9.500	9.550	9.550	9.600	9.600
II	KEPULAUAN RIAU	11.150	11.150	11.150	11.150	11.150	11.150
1	Kota Tanjung Pinang	10.900	10.900	10.900	10.900	10.900	10.900
a	Pasar Brintan Centre	10.750	10.750	10.750	10.750	10.750	10.750
b	Pasar Pelantar Kid	11.000	11.000	11.000	11.000	11.000	11.000

< Kiri Kanan >

Tampilan Halaman Tabel Harga Berdasarkan Komoditas

Untuk dapat menampilkan data pada tabel harga langkah yang dilakukan adalah sebagai berikut :

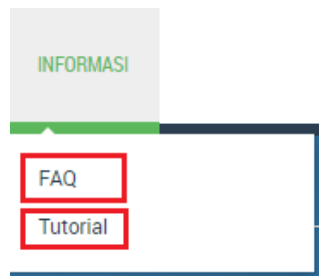
1. Pilih jenis Komoditas
2. Pilih Jenis provinsi
3. Pilih jenis kabupaten/kota
4. Klik pada tampilkan pasar untuk menampilkan nama pasar
5. Pilih tipe laporan. Pada tipe laporan terdapat empat jenis tipe laporan, yaitu:
 - a. Laporan Harian akan ditampilkan data laporan perhari
 - b. Laporan Mingguan akan ditampilkan dalam perminggu
 - c. Laporan Bulanan akan ditampilkan dalam periode bulan
 - d. Laporan grafis, datanya akan ditampilkan dalam bentuk grafik.
6. Pilih tanggal mulai dan tanggal selesai, klik ikon  untuk memilih tanggal.
7. Klik tombol  untuk melihat data

Download

8. Klik tombol untuk menyimpan data dalam bentuk dokumen excel.

4. Informasi

Pada halaman Informasi terdapat 2 menu yang dapat diakses, yaitu : menu FAQ dan menu Tutorial. Menu FAQ berisi informasi tentang penjelasan indikator, data dan informasi seputar PIHPS. Menu Tutorial merupakan halaman yang disediakan untuk menampilkan informasi penggunaan aplikasi PIHPS dan *download* dokumen *user manual*. Untuk mengakses halaman FAQ/Tutorial, pengguna dapat memilih pada salah satu menu berikut ini :



Berikut ini adalah tampilan dari halaman FAQ (Frequently Asked Questions)

PIHPS NASIONAL | **PUSAT INFORMASI HARGA PANGAN STRATEGIS NASIONAL** | BERANDA | TABEL HARGA | **INFORMASI** | MANAJEMEN

Download on the Google Play | Download on the App Store

PENJELASAN INDIKATOR, DATA DAN INFORMASI PIHPS (PUSAT INFORMASI HARGA PANGAN STRATEGIS) NASIONAL (Frequently Asked Questions)

A. KOMODITI PANGAN STRATEGIS

Komoditas pangan yang disurvei dan disajikan di Pusat Informasi Harga Pangan Strategis adalah 10 komoditas pangan yang memiliki kontribusi signifikan dalam pembentukan angka inflasi (strategis), khususnya untuk inflasi volatilitas food, dengan rincian sebagai berikut:

1. Beras: terdiri dari 6 kualitas beras berdasarkan level harga yaitu 2 jenis beras kualitas biasa/bawah, 2 jenis beras kualitas sedang, dan 2 jenis beras kualitas premium. Pemilihan jenis beras berdasarkan jenis yang paling banyak dikonsumsi masyarakat di kota/kabupaten lokasi sampel. Untuk harga beras kualitas biasa/bawah tidak termasuk beras rasdri/rasdri. Harga yang dilaporkan adalah harga per kg.
2. Sawang merah: hanya mencakup 1 kualitas sawang merah yaitu lokal dengan kualitas sedang. Harga yang dilaporkan adalah harga per kg.
3. Sawang putih: hanya 1 kualitas sawang putih yaitu sawang putih dalam bonggol kualitas sedang. Harga yang dilaporkan adalah harga per kg.
4. Cabai merah: terdiri dari 2 kualitas, yaitu cabai merah besar dan cabai merah keriting kualitas segar. Harga yang dilaporkan adalah harga per kg.
5. Cabai rawit: terdiri dari 2 kualitas, yaitu cabai rawit merah dan rawit hijau dengan kualitas segar. Harga yang dilaporkan adalah harga per kg.
6. Daging sapi: terdiri dari 2 kualitas, yaitu daging sapi has luar dan has dalam dengan kualitas segar. Harga yang dilaporkan adalah harga per kg.
7. Daging ayam ras: hanya 1 kualitas yaitu daging ayam ras tanpa jeroan dengan kualitas segar. Harga yang dilaporkan adalah harga per kg.
8. Telur ayam ras: hanya 1 kualitas yaitu telur ayam kualitas segar. Harga yang dilaporkan adalah harga per kg.
9. Gula pasir: terdiri dari 2 kualitas, yaitu kualitas lokal/curah warna kuning dan kualitas premium. Harga yang dilaporkan adalah harga per kg.
10. Minyak goreng: terdiri dari 3 kualitas, yaitu 1 kualitas lokal/curah dan 2 kualitas kemasan isi ulang. Harga yang dilaporkan adalah harga per liter.

Bobot 10 komoditas pangan tersebut dalam Survei Biaya Hidup Tahun 2012 yang dilakukan oleh Badan Pusat Statistik untuk menghitung angka inflasi B4K Nasional, sbb.:

No	Komoditas	Bobot	No	Komoditas	Bobot
1	Beras	3,81	6	Daging Sapi	0,99
2	Sawang Merah	0,28	7	Daging Ayam Ras	1,2
3	Sawang Putih	0,17	8	Telur Ayam Ras	0,67
4	Cabai Merah	0,37	9	Gula Pasir	0,93
5	Cabai Rawit	0,13	10	Minyak Goreng	0,57

Perhatian: di PIHPS, data harga komoditi tertentu di kota sampel survei dimungkinkan tidak ada/tersedia. Hal ini karena masing-masing daerah memiliki karakteristik konsumsi masing-masing, yang memengaruhi ketersediaan komoditi tersebut di kota sampel.

B. METODOLOGI STATISTIK

SURVEY HARGA PANGAN HARIAN – PASAR TRADISIONAL

Survei Harga Pangan Harian adalah survei yang diselenggarakan oleh Bank Indonesia

1. Metode pengumpulan data: harga pangan
Melakukan pencacahan data
Pencacahan data dilakukan setiap hari kerja (Senin s.d. Jumat) pada pukul 09.00 s.d. 11.00 wib. Harga yang disurvei adalah harga eceran hasil transaksi yang terjadi antara penjual (pedagang eceran) dan pembeli (konsumen). Harga yang dilaporkan adalah harga dalam satuan standar yang telah ditetapkan oleh Bank Indonesia. Pelaporan disampaikan secara harian pada hari kerja (Senin s.d. Jumat) ke Bank Indonesia pada pukul 10.00-12.00 wib, sehingga diharapkan seluruh data dapat dipublikasikan pada pukul 13.00 wib (dengan asumsi tidak terdapat kendala teknis di lapangan).
2. Sampel Pedagang yang disurvei
Jumlah pedagang yang disurvei setiap pasar tradisional adalah 2 pedagang untuk setiap komoditi (2 data harga). Pemilihan pedagang bersifat tetap/panel untuk menjamin kontinuitas pencacahan, serta berkecuali tidak terdapat perbedaan antar satu pedagang dengan pedagang lainnya untuk mengontrol bias sekunderan homogenitas harga. Selain itu, pedagang tersebut melakukan aktivitas pada tempat yang tetap/permanen/tidak berpindah-pindah, diprioritaskan yang memiliki omset penjualan relatif besar dibandingkan pedagang lainnya, serta menjual barang kebutuhan untuk pembeli yang akan dikonsumsi sendiri, bukan untuk diperdagangkan lagi (grocer).
Dalam hal karena kondisi tertentu pedagang dimaksud tidak melakukan aktivitas sementara (temporer) maka dapat diganti dengan pedagang lainnya dengan karakteristik yang relatif sama. Apabila pedagang yang menjadi sampel tidak melakukan aktivitas untuk jangka waktu yang tidak dapat diuraikan (permanen), maka akan diganti dengan pedagang lainnya dengan kriteria persyaratan yang sama. Apabila terjadi bencana di kota/kota tertentu yang mengakibatkan pasar di kota/kabupaten tersebut tidak beroperasi pada hari tertentu, maka data hari tersebut akan diambil dari data pada hari sebelumnya.
3. Jumlah kota/kabupaten yang disurvei

Tampilan Halaman FAQ

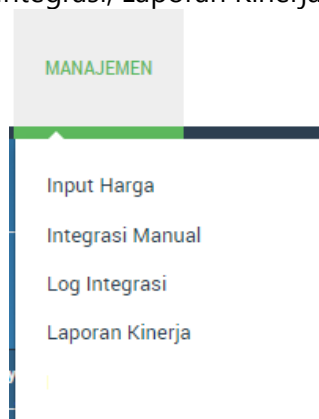
Berikut ini adalah tampilan halaman tutorial. Untuk melakukan download user manual, klik

tombol 



5. Manajemen

Pada halaman Manajemen terdapat 5 sub menu yang dapat diakses, yaitu Input Harga, Integrasi Manual, Log Integrasi, Laporan Kinerja.



5.1.Input Harga

Menu ini digunakan untuk memasukkan (menginputkan) data harga konsumen. Menu ini hanya dapat diakses jika user sudah login terlebih dahulu pada aplikasi PIHPS.

Adapun langkah-langkah untuk menggunakan fungsi ini adalah sebagai berikut.

1. Pada menu utama pilih **Manajemen** → **Input Harga**.
2. Untuk menampilkan histori input data harga barang, pada halaman tersebut pilih kriteria pencarian berdasarkan **Wilayah, Kota, Pasar, Tanggal** dan **Status** yang diinginkan.
3. Kemudian tekan tombol **Tampilkan Data**. Data akan ditampilkan sesuai dengan kriteria pencarian yang dipilih seperti gambar di bawah.

The screenshot shows the 'Input Harga' interface of the PIHPS National application. The top navigation bar includes 'BERANDA', 'TABEL HARGA', 'INFORMASI', and 'MANAJEMEN'. The 'MANAJEMEN' menu is active. The 'Input Harga' page features a sidebar with filters: Provinsi (Aceh, Sumatera Utara, Sumatera Barat, Riau, Kepulauan Riau), Kabupaten/Kota, Pasar, Tanggal Mulai (31-10-2016), Tanggal Selesai (31-10-2017), and Status (Ditayangkan). The main area displays a table of input data with columns: ID, Kabupaten/Kota, Pasar, Tanggal Buat, Tanggal, and Aksi. The table contains 15 rows of data. A 'Tampilkan Data' button is located at the bottom left of the table area.

ID	Kabupaten/Kota	Pasar	Tanggal Buat	Tanggal	Aksi
98810	Probolinggo	Pasar Wonorejo	31-10-2017 15:30	31-10-2017	[Edit]
98809	Probolinggo	Pasar Baru	31-10-2017 15:30	31-10-2017	[Edit]
98808	Malang	Pasar Merjosari	31-10-2017 15:31	31-10-2017	[Edit]
98807	Malang	Pasar Besar	31-10-2017 15:32	31-10-2017	[Edit]
98806	Lubuk Linggau	Pasar Impas Lubuklinggau	31-10-2017 14:28	31-10-2017	[Edit]
98805	Palembang	Pasar Lamabang	31-10-2017 14:28	31-10-2017	[Edit]
98804	Palembang	Pasar Cinde	31-10-2017 14:28	31-10-2017	[Edit]
98803	Pangkal Pinang	Pasar Pagi	31-10-2017 12:41	31-10-2017	[Edit]
98802	Medan	Hypermart Medan	31-10-2017 12:33	31-10-2017	[Edit]
98801	Medan	Carnifour Medan	31-10-2017 12:33	31-10-2017	[Edit]
98800	Bengkulu	Pasar Panorama	31-10-2017 12:27	31-10-2017	[Edit]
98799	Bengkulu	Pasar Minggu	31-10-2017 12:27	31-10-2017	[Edit]
98798	Jayapura	Pasar Baru Sentani	31-10-2017 12:16	31-10-2017	[Edit]
98797	Jayapura	Pasar Lama Sentani	31-10-2017 12:16	31-10-2017	[Edit]
98796	Merauke	Pasar Wamanggu	31-10-2017 12:16	31-10-2017	[Edit]

4. Untuk menambah/ input data harga komoditas konsumen, tekan tombol **+ Baru** pada pojok kiri atas halaman tersebut maka akan menampilkan form isian input harga konsumen baru seperti berikut.

Tambah Harga

Provinsi: Pilih Provinsi

Kabupaten/Kota: Pilih Kabupaten/Kota

Pasar: Pilih Pasar

Tanggal:

Harga Komoditas

Komoditas	Harga Terakhir	Harga Tanggal Ini
Beras		
Beras Kualitas Bawah I (kg)	<input type="text"/>	<input type="text"/>
Beras Kualitas Bawah II (kg)	<input type="text"/>	<input type="text"/>
Beras Kualitas Medium I (kg)	<input type="text"/>	<input type="text"/>
Beras Kualitas Medium II (kg)	<input type="text"/>	<input type="text"/>
Beras Kualitas Super I (kg)	<input type="text"/>	<input type="text"/>
Beras Kualitas Super II (kg)	<input type="text"/>	<input type="text"/>
Daging Ayam		
Daging Ayam Ras Sagar (kg)	<input type="text"/>	<input type="text"/>




5. Tentukan pilihan **Kabupaten/Kota, Pasar dan Tanggal** sesuai yang diinginkan untuk memulai input data harga konsumen.
6. Selanjutnya lengkapi isian data pada form Harga Komoditas yang telah tersedia, seperti gambar di atas.
7. Jika data harga pada hari sebelumnya telah terisi maka terdapat fitur untuk menyalin harga komoditas pada hari sebelumnya, untuk satu komoditas dapat menekan tombol



seperti gambar di bawah ini, sehingga harga akan otomatis terisi sama dengan harga sebelumnya.

Komoditas	Harga Terakhir	Harga Tanggal Ini
Beras		
Beras Kualitas Bawah I (kg)	Rp 9.500 <input type="button" value="Salin"/>	<input type="text"/>
Beras Kualitas Bawah II (kg)	Rp 8.750 <input type="button" value="Salin"/>	<input type="text"/>
Beras Kualitas Medium I (kg)	Rp 10.750 <input type="button" value="Salin"/>	<input type="text"/>

8. Sedangkan untuk menyalin data harga komoditas secara keseluruhan dapat menekan tombol pada bagian atas form Harga Komoditas.
9. Untuk menghapus harga yang telah diinputkan tekan tombol di sebelah kolom input harga.
10. Sedangkan untuk menghapus seluruh data yang sudah diinputkan, tekan tombol pada bagian atas form Harga Komoditas.

- Setelah data-data harga telah yakin terisi dengan benar tekan tombol  (**Simpan**) untuk menyimpan penambahan data. Dapat juga menekan tombol  (**Simpan & Baru**) untuk menyimpan data yang telah diisi dan langsung menambahkan data baru.
- Untuk mengubah data harga komoditas konsumen, tekan tombol  (**Edit**) pada kolom Aksi.



5.2. Integrasi Manual

Menu ini digunakan untuk melakukan integrasi manual dan menampilkan status integrasi seluruh wilayah/provinsi yang telah terdaftar di aplikasi PIHPS.

Adapun langkah-langkah untuk menggunakan fungsi ini adalah sebagai berikut:

- Pilih menu **Manajemen → Integrasi Manual**.
- Tentukan filter **Wilayah** dan rentang **Tanggal** yang diinginkan, lalu tekan tombol



- Pada halaman ini dapat dilihat status sinkronisasi data harga komoditas berdasar tanggal dan pasar di provinsi yang dipilih. Simbol  menandakan data telah diupdate, sedangkan  menandakan data tidak diupdate pada tanggal tersebut.

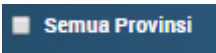




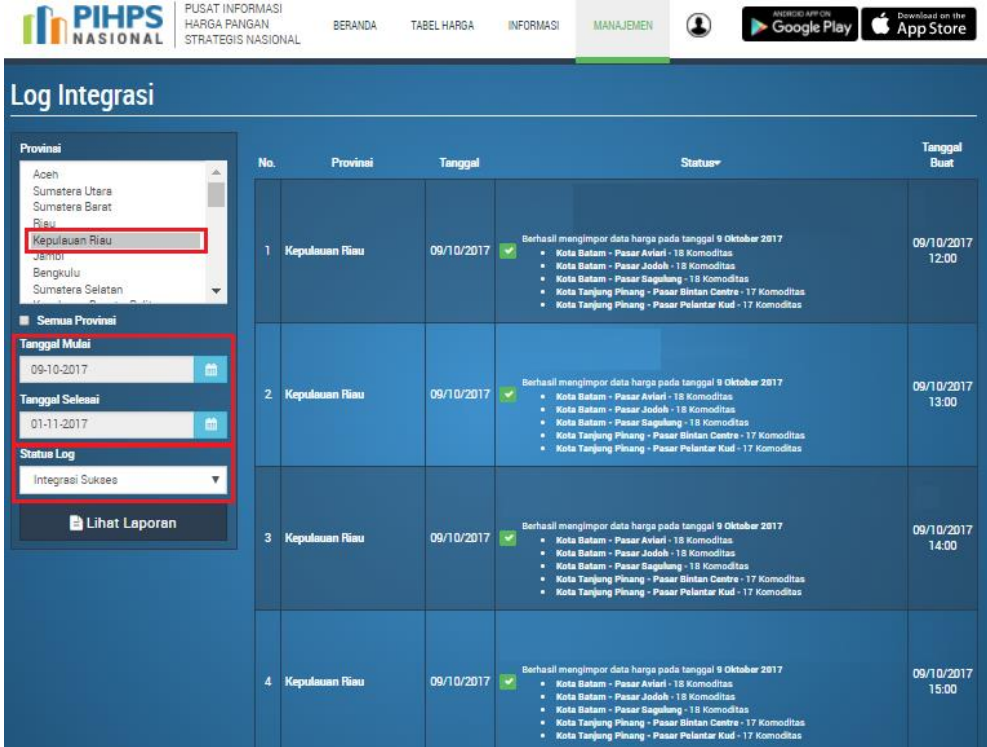
5.3. Log Integrasi

Menu ini digunakan untuk menampilkan log integrasi semua provinsi berdasarkan status log Integrasi Sukses, Data Kosong dan Koneksi Gagal di aplikasi PIHPS Nasional.

Adapun langkah-langkah untuk menggunakan fungsi ini adalah sebagai berikut:

- Pilih menu **Manajemen → Log Integrasi**,

2. Pada kolom provinsi pilih salah satu provinsi yang lognya ingin dilihat. Jika ingin menampilkan semua data klik tanda check list pada bagian 
3. Pilih tanggal mulai dan tanggal selesai. Klik ikon 
4. Pilih jenis **Status Log**. Terdapat 3 jenis status yaitu status Integrasi Sukses, Koneksi Gagal, dan Data Kosong.
5. Kemudian tekan tombol . Di sini kita bisa melihat detail status log integrasi setiap pasar di masing-masing wilayah, beserta jumlah komoditasnya.
6. Jika proses pemilihan filter selesai, maka akan muncul tampilan seperti berikut ini :





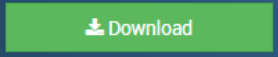
No.	Provinsi	Tanggal	Status	Tanggal Buat
1	Kepulauan Riau	09/10/2017	Berhasil mengimpor data harga pada tanggal 9 Oktober 2017 <ul style="list-style-type: none"> Kota Batam - Pasar Ariani - 18 Komoditas Kota Batam - Pasar Jodoh - 18 Komoditas Kota Batam - Pasar Sagukung - 18 Komoditas Kota Tanjung Pinang - Pasar Bintan Centre - 17 Komoditas Kota Tanjung Pinang - Pasar Pelantar Kud - 17 Komoditas 	09/10/2017 12:00
2	Kepulauan Riau	09/10/2017	Berhasil mengimpor data harga pada tanggal 9 Oktober 2017 <ul style="list-style-type: none"> Kota Batam - Pasar Ariani - 18 Komoditas Kota Batam - Pasar Jodoh - 18 Komoditas Kota Batam - Pasar Sagukung - 18 Komoditas Kota Tanjung Pinang - Pasar Bintan Centre - 17 Komoditas Kota Tanjung Pinang - Pasar Pelantar Kud - 17 Komoditas 	09/10/2017 13:00
3	Kepulauan Riau	09/10/2017	Berhasil mengimpor data harga pada tanggal 9 Oktober 2017 <ul style="list-style-type: none"> Kota Batam - Pasar Ariani - 18 Komoditas Kota Batam - Pasar Jodoh - 18 Komoditas Kota Batam - Pasar Sagukung - 18 Komoditas Kota Tanjung Pinang - Pasar Bintan Centre - 17 Komoditas Kota Tanjung Pinang - Pasar Pelantar Kud - 17 Komoditas 	09/10/2017 14:00
4	Kepulauan Riau	09/10/2017	Berhasil mengimpor data harga pada tanggal 9 Oktober 2017 <ul style="list-style-type: none"> Kota Batam - Pasar Ariani - 18 Komoditas Kota Batam - Pasar Jodoh - 18 Komoditas Kota Batam - Pasar Sagukung - 18 Komoditas Kota Tanjung Pinang - Pasar Bintan Centre - 17 Komoditas Kota Tanjung Pinang - Pasar Pelantar Kud - 17 Komoditas 	09/10/2017 15:00

5.4.Laporan Kinerja

Menu ini digunakan untuk menampilkan Laporan Kinerja wilayah/provinsi yang telah terdaftar di aplikasi PIHPS. Caranya adalah dengan memilih menu **Manajemen → Laporan Kinerja**. Di sini pengguna dapat melihat prosentase kinerja pasar provinsi dan daerah, berdasarkan kelengkapan input data komoditas hariannya.

Adapun langkah-langkah untuk melakukan filter data pada laporan kinerja adalah sebagai berikut :

1. Pilih menu Manajemen, kemudian pilih menu Laporan Kinerja.

- Pilih provinsi yang data laporan kinerjanya akan ditampilkan. Jika ingin memilih beberapa provinsi, tekan tombol **Ctrl** kemudian klik pada nama provinsi yang diseleksi.
- Pilih Tipe Pasar
- Pilih tanggal mulai dan tanggal selesai. Klik ikon  pada kolom tanggal mulai dan tanggal selesai.
- Klik tombol  untuk menampilkan hasil filter data, atau klik tombol  untuk menyimpan dokumen dalam bentuk excel. Dokumen yang sudah di download akan secara otomatis tersimpan pada komputer. Berikut ini hasil dari filter data Laporan kinerja :

PIHPS

NASIONAL

PUSAT INFORMASI

HARGA PANGAN

STRATEGIS NASIONAL

BERANDA

TABEL HARGA

INFORMASI

MANAJEMEN

Download on the

Google Play

Download on the

App Store

Laporan Kinerja

Provinsi

Aceh

Sumatera Utara

Sumatera Barat

Riau

Kepulauan Riau

Jambi

Bengkulu

Sumatera Selatan

Tipe Pasar

Pasar Tradisional

Tanggal Mulai

01-10-2017

Tanggal Selesai

01-11-2017

Lihat Laporan

Download

Laporan Kinerja PIHPS Daerah

Provinsi

: Aceh, Sumatera Utara

Periode

: 01 Oktober 2017 - 01 November 2017

Periode Terhitung

: 23 Hari

Jumlah daerah yang menginput pada periode dipilih

Provinsi

: 3

Kabupaten/Kota

: 9


Pasar


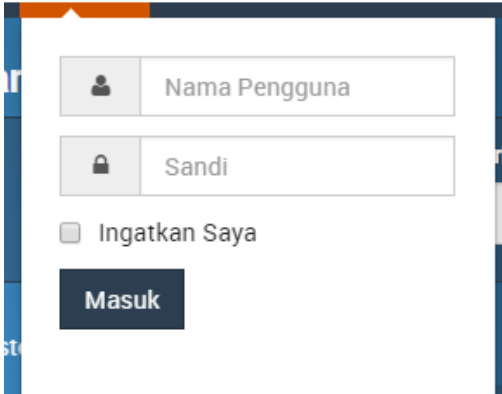
: 20

No.	Kinerja Provinsi	Kinerja Kab/Kota	Kinerja Pasar
1	Sumatera Utara 96% (22/23)	Kota Sibolga 96% (22/23)	Pasar Nauli Sibolga 96% (22/23)
			Pasar Aek Habi 96% (22/23)
		Kota Medan 96% (22/23)	Pasar Sukaramai 96% (22/23)
			Pasar Alauara 96% (22/23)
		Kota Penampang Siantar 96% (22/23)	Pasar Horas 96% (22/23)
2	Sumatera Barat 100% (23/23)	Kota Padang 100% (23/23)	Pasar Delikora 91% (21/23)
			Pasar Sangkumpul Bonang 96% (22/23)
		Kota Bukittinggi 100% (23/23)	Pasar Batu 96% (22/23)
			Pasar Raya 100% (23/23)
		Kota Tambilahan 91% (21/23)	Pasar Silaba 100% (23/23)
3	Riau 91% (21/23)	Kota Pekanbaru 87% (20/23)	Pasar Bawah 100% (21/23)
			Pasar Aur Kuning 96% (22/23)
			Terapung 87% (20/23)
		Kota Dumail 91% (21/23)	Kayu Jati 91% (21/23)
			Ok Puan 87% (20/23)


6. Login

Untuk dapat mengakses menu-menu pada Sistem Informasi PIHPS ini, lakukan login terlebih dahulu. Langkah-langkah untuk melakukan login adalah sebagai berikut.

- Pilih menu Login, klik ikon , kemudian isikan username dan password pada kolom berikut ini :

A login form with a white background and a blue border. At the top left is a circular icon of a person. Below it are two input fields: the first is labeled 'Nama Pengguna' with a person icon, and the second is labeled 'Sandi' with a lock icon. Below these is a checkbox labeled 'Ingatkan Saya'. At the bottom is a dark blue button labeled 'Masuk'.

-
2. Kemudian klik tombol 
3. Setelah login selesai dan berhasil pengguna akan menuju halaman beranda dan menu Manajemen akan tampil.