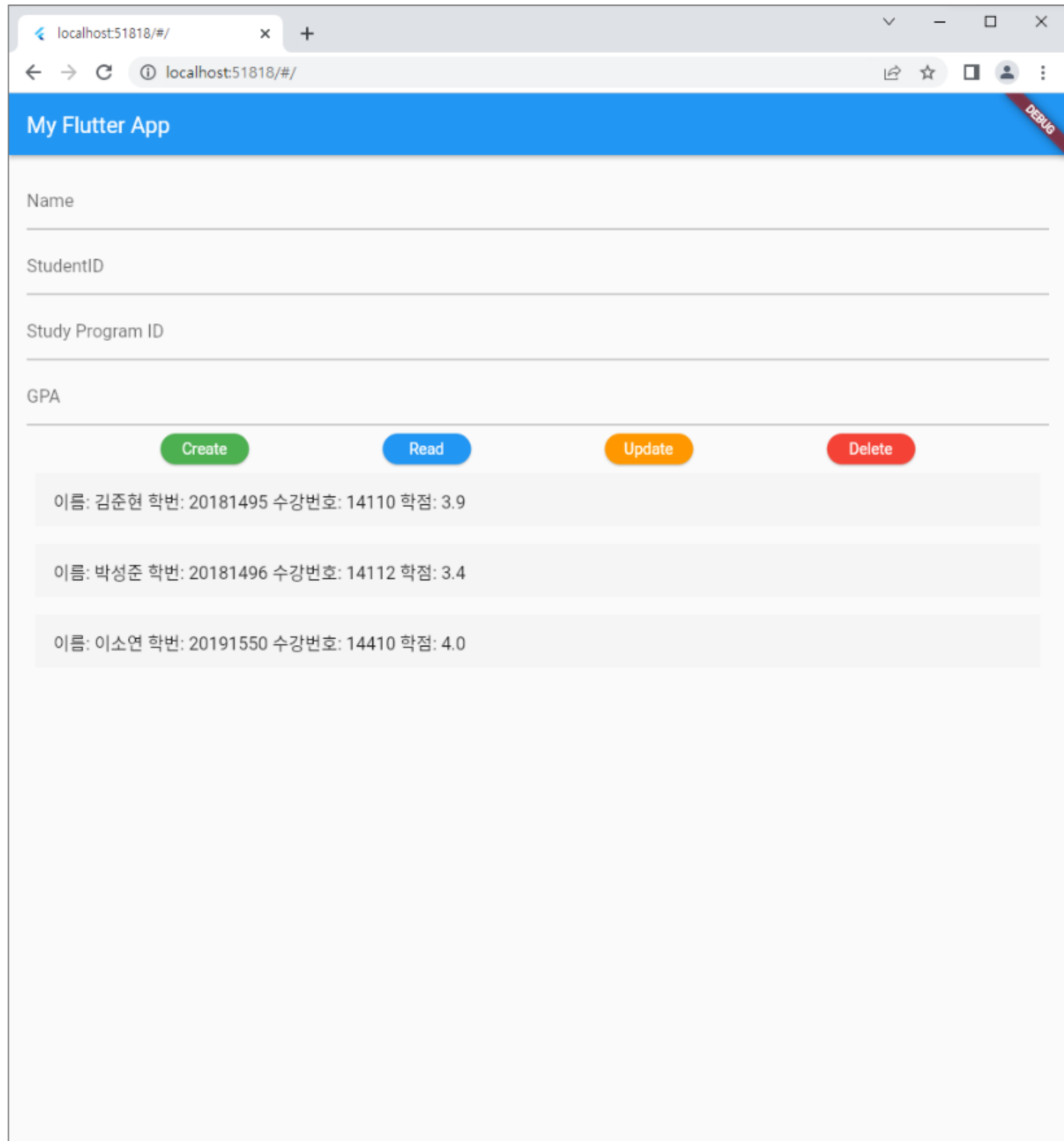


2022 / 07 / 04 주 간 미팅

Firestore를 이용한 CRUD 구현

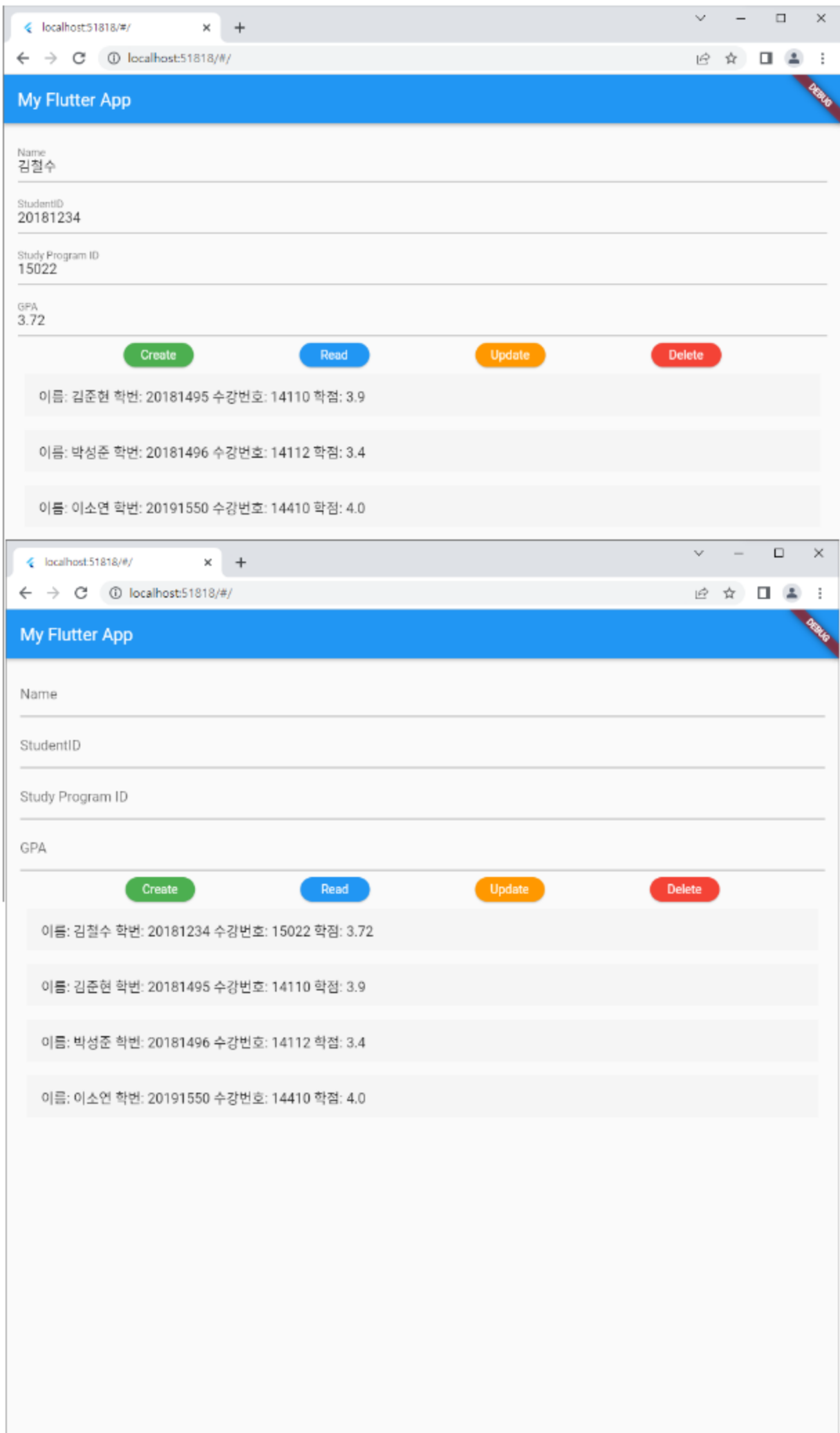
김 준 현



애플리케이션의 메인 화면입니다.

학생 정보를 Firebase 데이터 베이스로

Create / Read / Update / Delete 할 수 있습니다.



Create / Read

입력란을 채우고 Create 버튼을 누르면

자동으로 데이터베이스에 저장된 내용을 읽어와 화면에 디스플레이 해줍니다.

Cloud Firestore

데이터 규칙 색인 사용량

권제 사거나 피싱과 같은 악용으로부터 Cloud Firestore 리소스를 보호하세요. [업 체크 구성](#) X

🏠 > MyCRUD > 20181234		
fluttercrud-9b8f3	MyCRUD	20181234
+ 컬렉션 시작	+ 문서 추가	+ 컬렉션 시작
MyCRUD >	20181234 >	+ 필드 추가
	20181495 20181496 20191550	studentGPA: "3.72" studentID: "20181234" studentName: "김철수" studyProgramID: "15022"

localhost:51818/#/x+

localhost:51818/#/🔒🔗🌟📱👤⋮

My Flutter App

DEBUG

Name

김철수

StudentID

20181234

Study Program ID

15022

GPA

3.21

Create

Read

Update

Delete

이름: 김철수 학번: 20181234 수강번호: 15022 학점: 3.72

localhost:51818/#/x+

localhost:51818/#/🔒🔗🌟📱👤⋮

My Flutter App

DEBUG

Name

StudentID

Study Program ID

GPA

Create

Read

Update

Delete

이름: 김철수 학번: 20181234 수강번호: 15022 학점: 3.21

이름: 김준현 학번: 20181495 수강번호: 14110 학점: 3.9

이름: 박성준 학번: 20181496 수강번호: 14112 학점: 3.4

이름: 이소연 학번: 20191550 수강번호: 14410 학점: 4.0

Update

사용자의 학번을 입력하고 Update 버튼을 누르면

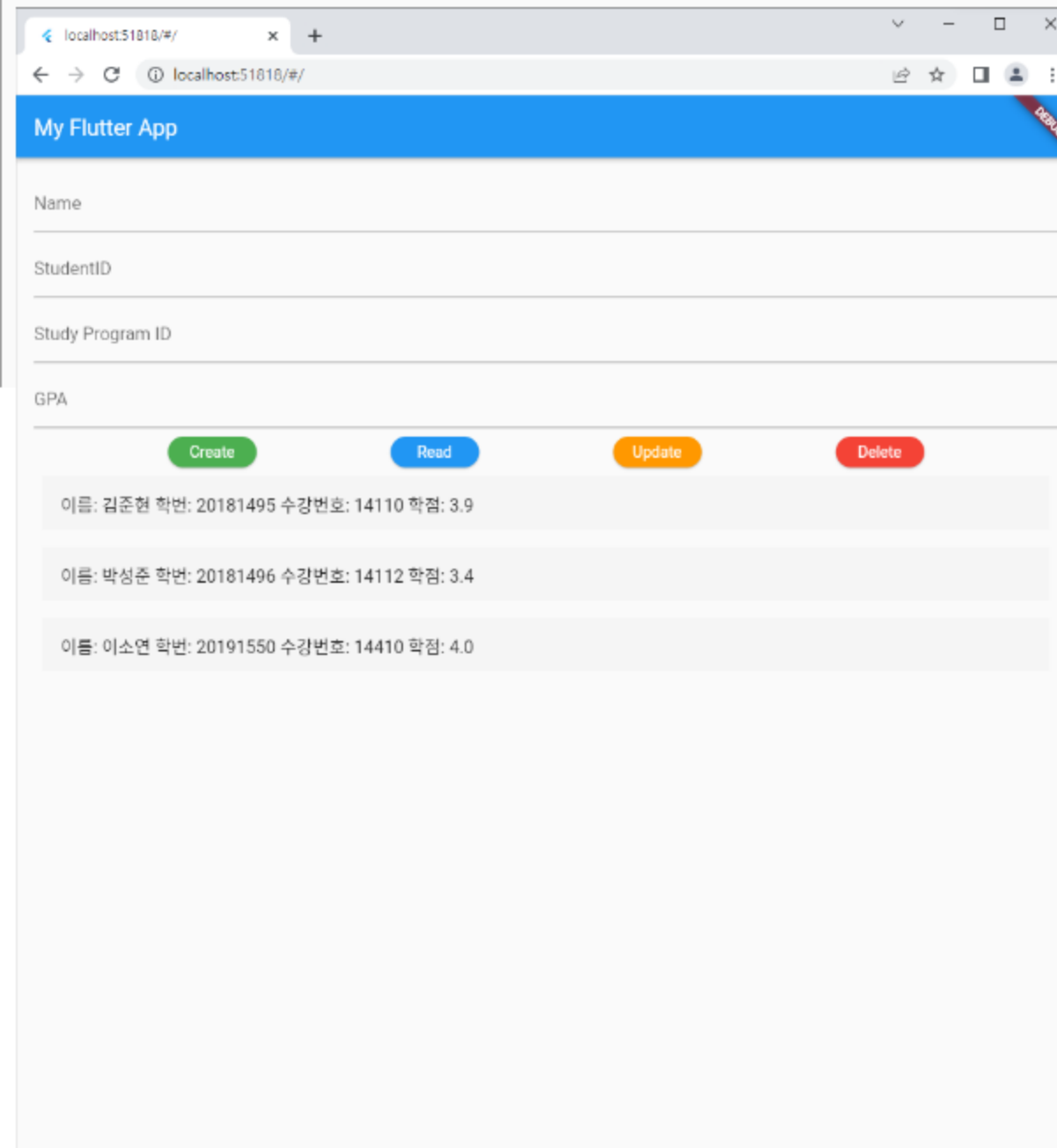
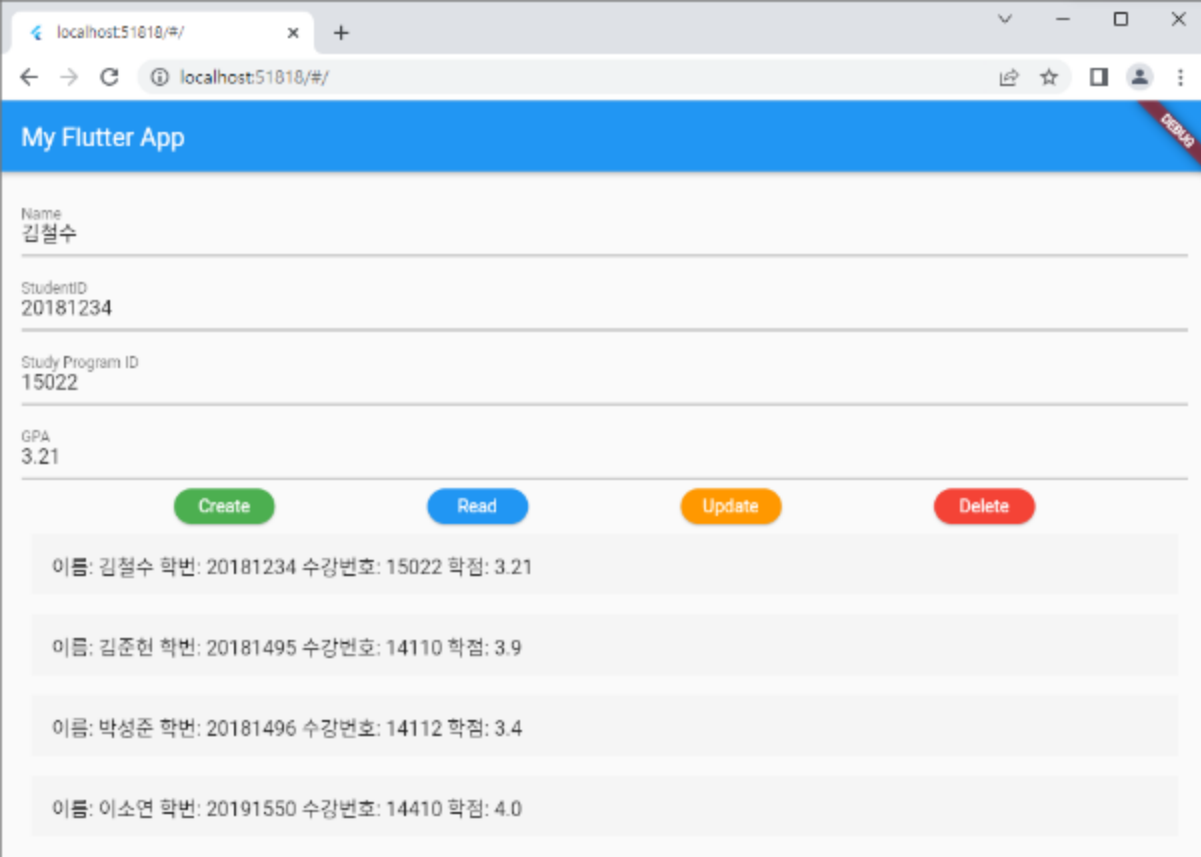
데이터베이스에 저장된 내용이 업데이트 됩니다.

Cloud Firestore

데이터 규칙 색인 사용량

결제 사기나 피싱과 같은 악용으로부터 Cloud Firestore 리소스를 보호하세요. 앱 체크 구성

🏠 > MyCRUD > 20181234		
fluttercrud-9b8f3	MyCRUD	20181234
+ 컬렉션 시작	+ 문서 추가	+ 컬렉션 시작
MyCRUD >	20181234 >	+ 필드 추가
	20181495	studentGPA: "3.21"
	20181496	studentID: "20181234"
	20191550	studentName: "김철수"
		studyProgramID: "15022"



Delete

사용자의 학번을 입력하고

Delete 버튼을 누르면 해당 정보가 데이터베이스에서 삭제됩니다.

감사합니다