

一、会员管理模块



1.1 会员查询：是目前系统里面存在的会员数据

ID	会员编号	姓名	注册日期	空点	会员级别	店	电子钱包	奖金钱包	账消钱包	积分	推荐上级	管理上级	管理层次	推荐奖累计	报单费累计	累计收入
10	cn811115	唐无	2014-05-14	否	普卡	+	0.00	0.00	0.00	0.00	cn636873	cn467677	5	0.00	0.00	0.00
9	cn892480	唐无	2014-05-13	否	银卡	+	0.00	0.00	0.00	0.00	cn087902	cn087902	4	0.00	0.00	0.00
8	cn467677	唐无	2014-05-13	否	普卡	+	0.00	0.00	0.00	0.00	cn087902	cn087902	4	0.00	0.00	0.00
7	cn581512	唐无	2014-05-13	否	银卡	+	0.00	0.00	0.00	0.00	cn204512	cn204512	3	0.00	0.00	0.00
6	cn559638	唐无	2014-05-13	否	金卡	+	0.00	0.00	0.00	0.00	cn204512	cn204512	3	0.00	0.00	0.00
5	cn263068	唐无	2014-05-13	否	银卡	+	0.00	0.00	0.00	0.00	cn636873	cn636873	3	0.00	0.00	0.00
4	cn087902	唐无	2014-05-13	否	普卡	+	0.00	0.00	0.00	0.00	cn636873	cn636873	3	0.00	0.00	514.60
3	cn204512	唐无	2014-05-13	否	金卡	+	0.00	0.00	0.00	0.00	cn508001	cn508001	2	0.00	0.00	1494.00
2	cn636873	唐无	2014-05-13	否	银卡	+	0.00	0.00	0.00	0.00	cn508001	cn508001	2	0.00	0.00	1087.30
1	cn508001	唐无	2014-05-13	否	普卡	+	0.00	0.00	0.00	0.00	cn508001	cn508001	1	0.00	0.00	1186.90

上面有查看和修改会员资料的功能，右上方的编辑功能可对目前的页面的内容进行显示和隐藏，所有的会员数据均在会员查询模块

1.2 产品订单：是购买系统里面的产品生成的订单均在这里查询

1.3 会员操作记录查询：这里是记录的会员各类申请升级以及后台空升的记录

1.4 订单审核：是对各类审核的操作，升级以及保单中心的审核

1.5 会员注册：是后台保单这个不需在多加解释

1.6 会员升级：这里升级是分为两类，一类是空升一类是实升

会员升级

会员编号:

当前会员级别:

新会员级别:

产生业绩: ☒ 是 ☐ 否

扣除货币: ☒ 是 ☐ 否

那么产生业绩和扣除货币就是实升的，对上累计业绩也扣除电子货币，那么相反都选择不就是空升，空升对上是不产生业绩也不扣除电子货币的

二， 网络管理



这里 1.1 推荐网络和 1.2 管理网络就不在做说明就是推荐图和安置图

1.3 管理业绩分析： 这里是对安置网络图某个人进行查看的左右区的业绩情况

业绩分析

此功能表示查询某会员在某时间段内的业绩

会员编号：

日期：

-

分析

分析结果

左区	右区
----	----

可以输入会员编号和时期进行查询

1.4 网络修改： 这里是对会员推荐人和安置人的修改



填

写好会员的编号点击下一步进行操作

网体数据修改确认					
会员编号:	cn508001	会员姓名:	暂无	会员状态:	有效
注册日期:	2014-05-13			审核日期:	2014-05-13
推荐人编号:		推荐人名称:	暂无	新推荐人编号:	<input type="text"/>
管理人编号:		管理人名称:	暂无	新管理人编号:	<input type="text"/> 左 <input type="button" value="▼"/>
				<input checked="" type="checkbox"/> 移动业绩	
<input type="button" value="确定修改"/>					

这里进行修改，如果只修改推荐人那么就只需填写新推荐人的编号即可，如果只修改安置人那么就只填写新安置人的编号，都修改那么就都填写(这里需要特别说明下，安置图的修改，如果在会员还没参加结算之前进行修改业绩是可以计算到新网体下，但是如果是结算后在修改安置人那么是不可以进行修改的，因为业绩已经参与结算)

1.5 网络显示设置： 这里设置是对前后台网络图上的姓名以及是否显示的网络图的设置

推荐网络设置	
前台网络显示:	<input checked="" type="radio"/> 是 <input type="radio"/> 否
前台网络姓名显示:	<input checked="" type="radio"/> 是 <input type="radio"/> 否
前台网络别名显示:	<input checked="" type="radio"/> 是 <input type="radio"/> 否
前台列表显示:	<input checked="" type="radio"/> 是 <input type="radio"/> 否
前台网络默认显示:	<input checked="" type="radio"/> 分支节点 <input type="radio"/> 树形目录
后台网络显示层数:	<input type="text" value="4"/>
前台网络显示层数:	<input type="text" value="4"/>
查看深度:	<input type="text" value="0"/> 注: 0表示无限制

管理网络设置	
前台网络显示:	<input checked="" type="radio"/> 是 <input type="radio"/> 否
前台网络姓名显示:	<input checked="" type="radio"/> 是 <input type="radio"/> 否
前台网络别名显示:	<input checked="" type="radio"/> 是 <input type="radio"/> 否
前台列表显示:	<input checked="" type="radio"/> 是 <input type="radio"/> 否
前台网络默认显示:	<input checked="" type="radio"/> 分支节点 <input type="radio"/> 树形目录
后台网络显示层数:	<input type="text" value="4"/>
前台网络显示层数:	<input type="text" value="4"/>
查看深度:	<input type="text" value="0"/> 注: 0表示无限制

保存

可以控制层数和深

度, 层数是指的一页显示几层, 深度是指的前台可以对下看几层, 0 表示自己网
体下的会员都可以查看

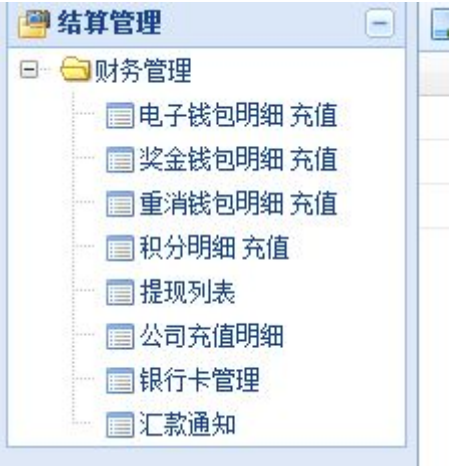
三, 产品管理



1.1 产品分类: 是产品的分类的添加

1.2 产品列表: 是添加的产品明细

四，财务管理



1.1 电子钱包：这里是对电子货币的设置点击这模块可以进行会员前台是否可以提现以及是否可以转账的设置

充值	批量充值	设置	导出EXCEL				
时间	会员编号	姓名	来源	金额	余额	类型	备注
[没有查到任何数据]							

这里有充值和设置，点击设置可以进去按照自己的情况进行设置

提现设置

允许提现：☒ 允许 ☐ 不允许

提现手续费点位： %

提现手续费下限：

提现手续费上限：

最小提现额：

提现发放换算比：

提现时单独输入银行账号：☐ 是 ☒ 否

提现确认后清除银行信息：☐ 是 ☒ 否

整数倍设置：

提现需要二级密码：☐ 是 ☒ 否

在线支付管理

开启在线支付：☐ 是 ☒ 否

转账设置

允许转账：☒ 是 ☐ 否

转账需要二级密码：☐ 是 ☒ 否

添加转账配置：

添加

转账目标：转入其他会员的电子钱包

最小转账金额：0

手续费：0

手续费下限：0

手续费上限：0

标题：转入其他会员的电子钱包

转换比例：100%

网络体系限定：无

转出最低保留额：0

整数倍设置：0

这里包含了是否允许提现，提现的手续费，提现的比例，如果系统是美金流通，出的比例是多少可以填写，换算成人民币的比例，以及最少提现的金额都可以进行填写，是否允许转账，允许转账就点击是，会出现一个添加按钮，点击添加可以设置是什么钱包之间转或者会员之间转都可以进行设置

添加转账配置

转账目标: 转入其他会员的电子钱包
 标题: 转入自己的奖金钱包
 最小转账金额: 转入其他会员的奖金钱包
 手续费: 转入自己的重消钱包
 手续费下限: 0
 手续费上限: 0
 转换比例: 100 %
 网络体系限定: 无
 整数倍设置: 0
 转出最低保留额: 0

确定 取消

这里就是转账的设置，里面有转账的类型，手续费已经最小转账金额以及转账倍数都可以编辑，比较人性化

同理其他的钱包也是这样的设置我这里就不一一进行说明，根据各自的管理系统进行不同设置即可

1.2 提现列表：这里是对前台会员提现的审核记录





<div>审核撤销导出EXCEL</div>												
状态	货币名称	申请时间	会员编号	姓名	提现额	手续费	实发	开户行	银行卡号	开户地址	开户名	联系电话

[没有查到任何数据]

在这里面选中要审核的会员编号点击上面的审核即可，上面撤销就是拒绝

1.3 公司充值明细：这里是公司对会员充值货币的记录

1.4 银行卡设置：这里是对公司的收款账号的填写

<div><div> 添加</div><div> 修改</div><div> 删除</div><div> 导出EXCEL</div></div>				
开户银行	银行卡号	户主名称	添加时间	是否可用
中国农业银行			2014-05-02	有效

中国农业银行

2014-05-02

有效

在这里进行修改添加以及删除即可，添加之后前台汇款会员会看到账号信息

1.5 汇款通知：这里的汇款是会员前台汇款通知，后台确认收到款之后点击审核，货币就自动会冲到会员的钱包，不需要再去充值一步到位，审核即可给会员增加了电子货币

奖金结算

结算起始日:

2013-12-16

结算终止日:

2013-12-17

会员

销售奖金

日结

结算前备份数据库

☒

开始结算

计算明细

检查时间是否正确选择结算终止日进行结算

1.2 销售奖金查询：这个是结算出来的奖金明细进行查看

计算日期:

编号:

查询

高级检索

编辑

刷新

修改

导出EXCEL

计算日期	编号	姓名	会员级别	新增业绩	结转业绩	累计业绩	小区提成	绩效分红	幸运分红	管理分红	全球分红	封顶处理	福利基金	所得税	奖金	收入
2013-04-29	000001	红宝石	93054/130041	0/0	93054/130041	11166.48	0.00	0.00	0.00	2290.98	1500.00	300.00	75.00	13457.46	13082.46	
2013-04-29	000002	钻石	33017/0	0/0	33017/0	0.00	0.00	0.00	0.00	2290.98	2290.98	458.20	114.55	2290.98	1718.23	
2013-04-29	000003	双钻石	0/0	0/0	0/0	0.00	0.00	0.00	0.00	2290.98	2290.98	458.20	114.55	2290.98	1718.23	
2013-04-29	000006	翡翠	0/0	0/0	0/0	0.00	0.00	0.00	0.00	2290.98	2290.98	458.20	114.55	2290.98	1718.23	
2013-04-29	000010	金店	0/0	0/0	0/0	0.00	0.00	0.00	0.00	2290.98	1000.00	0.00	50.00	2290.98	2240.98	
汇总:														22621.38	20478.13	

每个会员前面都有一个日期点击日期里面有奖金的详细计算的明细

结转业绩

累计业绩

对碰奖

见点奖

滚号奖

推店奖

报单费

导出

奖金明细

对碰奖				
来源	奖金额	计算方式	层数	紧缩
cn087902	300.00	2000 * 15%	0	0
重复消费				
来源	奖金额	计算方式	层数	紧缩
cn087902	30.00	300.00*10%*1	0	0
管理费				
来源	奖金额	计算方式	层数	紧缩
cn087902	18.00	300.00*6%*1	0	0
爱心资金				
来源	奖金额	计算方式	层数	紧缩
cn087902	3.00	300.00*1%*1	0	0

关闭

例如

这样

1.3,销售奖金总账：这里是计算的各个奖金的播出率以及总播出率，在这里进行

发放奖金

[发布] [详细明细] [重新结算] [导出EXCEL]																	
计算日期	新增会员	本期奖金	对碰奖金	见点奖	领导奖	推店奖	报单费	享受二次消费	重复消费	管理费	爱心资金	积分见点奖	总奖金	全部会员	本期业绩	总业绩	状态
2014-05-14	1	319.55(15.98%)	300.00(15%)	40.00(2%)	45.00(2.25%)	0.00(0%)	0.00(0%)	0.00(0%)	-38.50(-1.93%)	-23.10(-1.16%)	-3.85(-0.19%)	0.00(0%)	4282.80(7.65%)	10	2000.00	56000.00	未发钱
2014-05-13	9	3963.25(7.34%)	4300.00(7.96%)	130.00(0.24%)	345.00(0.64%)	0.00(0%)	0.00(0%)	0.00(0%)	-477.50(-0.88%)	-286.50(-0.53%)	-47.75(-0.09%)	0.00(0%)	3963.25(7.34%)	9	54000.00	54000.00	未发钱

选中要发放的期数点击上面的发放按钮发放即可，发放之后货币进到会员的钱包

1.4，奖金参数设置：是对系统里面各个奖金参数的设置在这里设置即可

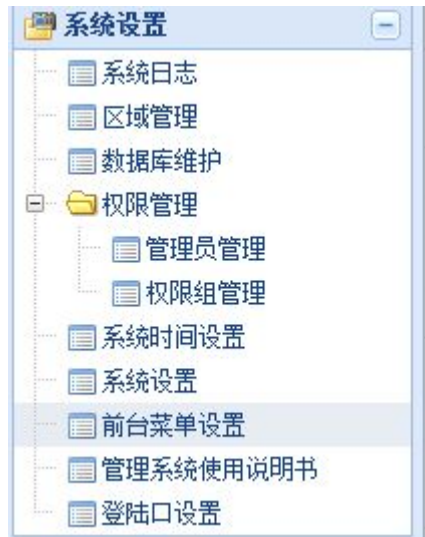
注册设置	普卡注册金额: 2000	银卡注册金额: 6000	金卡注册金额: 12000
碰对奖设置	普卡会员对碰奖: 15	普卡对碰日封顶: 1000	
	银卡会员对碰奖: 20	银卡对碰日封顶: 5000	
	金卡会员对碰奖: 30	金卡对碰日封顶: 10000	
见点奖设置	普卡会员见点奖: 20	普卡见点奖层数: 6	
	银卡会员见点奖: 30	银卡见点奖层数: 16	
	金卡会员见点奖: 60	金卡见点奖层数: 20	
领导奖设置	普卡一代领导奖: 10	普卡二代领导奖: 5	
	银卡一代领导奖: 10	银卡二代领导奖: 5	银卡三代领导奖: 5
	金卡一代领导奖: 10	金卡二代领导奖: 5	金卡三代领导奖: 5 金卡四代领导奖: 5
推店奖设置	推店奖: 2		
报单费设置	报单费: 4		
重复消费设置	重复消费设置: 10		
	达到多少可以兑换: 2000		
管理费设置	管理费设置: 6		
爱心资金设置	爱心资金设置: 1		

六，信息管理



这里是站内信的发布，给会员发，以及发公告都在这里，比较简单不在详细说明

七，系统设置



这里不再一一说明，比较常用到的详细说下

1.1 系统日志： 这里是统计的后台管理员以及会员的操作记录

1.2 数据库维护： 这里是对系统数据的备份和清理功能

备份文件名	备份时间	备份大小	操作
新数据库备份	2014-05-13 10:36:16	245.47 KB	下载 恢复 删除
结算前备份	2014-05-13 09:56:15	245.05 KB	下载 恢复 删除
结算前备份	2014-05-13 09:54:50	243.96 KB	下载 恢复 删除

备份结算的时候可以自动备份没结算之前就会备份一次，清空数据库是系统初始化，清空数据库的密码是 **admin**，备份了新的数据库及时的删除下旧的数据，上面都有备份的时间，点击删除即可，免得太多会占空间

1.3 管理员管理： 这里是对管理员的分配以及设置修改

1.4 权限组管理： 这是对分配的管理员权限的设置和分配，想给的权限直接打对勾即可

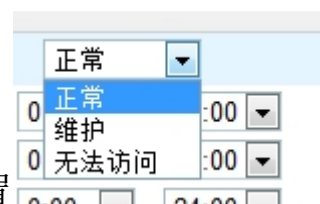
1.5 系统时间设置：这个需要特别强调下，一般我们上线之后的结算如果是一天一结算都是当天过完零点之后才出现结算按钮，那么我们测试的时候不可能等到零点过后所以我们就做了一个系统偏移时间用来测试也就是说我们可以走在时间的前面进行结算测试多天多期的播出。



时间信息设置					
服务器实际时间:	2014-5-14 8:37:04		系统表述时间:	2014-5-14 8:37:04	
时间偏移量设置:	0	日	0	时	
结算起始日:	2014-05-14				
<input type="button" value="确定"/>					

在保单完毕之后在这里偏移时间结算那里就会出现结算的终止日期点击结算，时间改成 1 日 0 时进行结算，结算完之后在保单那么就是需要再次偏移，时间改成 2 进行再次结算（**举例：**比如今天是 **5.14** 报完单偏移一天结算完，在保单就是 **5.15** 的单子，偏移时间改成 2 就可以结算 **5.15** 的单子）

1.6 系统设置：这里设置是对前台的注册可见和必须的操作，以级前台会员对资料修改那些可以让修改和可看见这里打勾即可



正常	▼
0 正常	:00 ▼
0 维护	:00 ▼
0 无法访问	:00 ▼

实现，还有关闭前台也是在这里进行设置 维护 和无法访问都是关闭前台，

目的是让前台会员看到或者看不到，需要让看到的打对勾即可，需要点击进去输入二级密码验证的也是打对勾即可

一级菜单	二级菜单	查看权限	验证二级密码	快捷菜单中显示(部分模版有效)
资料管理	资料查看	<input checked="" type="checkbox"/>	<input type="checkbox"/>	<input type="checkbox"/>
	资料修改	<input checked="" type="checkbox"/>	<input type="checkbox"/>	<input type="checkbox"/>
	密码修改	<input checked="" type="checkbox"/>	<input type="checkbox"/>	<input type="checkbox"/>
	公告管理	<input checked="" type="checkbox"/>	<input type="checkbox"/>	<input type="checkbox"/>
业务管理	会员注册	<input checked="" type="checkbox"/>	<input type="checkbox"/>	<input type="checkbox"/>
	推广链接	<input type="checkbox"/>	<input type="checkbox"/>	<input type="checkbox"/>
	会员订单审核	<input checked="" type="checkbox"/>	<input type="checkbox"/>	<input type="checkbox"/>
	会员升级	<input checked="" type="checkbox"/>	<input type="checkbox"/>	<input type="checkbox"/>
	会员订单审核	<input checked="" type="checkbox"/>	<input type="checkbox"/>	<input type="checkbox"/>
	二次消费	<input checked="" type="checkbox"/>	<input type="checkbox"/>	<input type="checkbox"/>
	会员订单审核	<input checked="" type="checkbox"/>	<input type="checkbox"/>	<input type="checkbox"/>
	重消钱包兑换产品	<input checked="" type="checkbox"/>	<input type="checkbox"/>	<input type="checkbox"/>
	会员订单审核	<input checked="" type="checkbox"/>	<input type="checkbox"/>	<input type="checkbox"/>
	二次购买报单产品	<input checked="" type="checkbox"/>	<input type="checkbox"/>	<input type="checkbox"/>
	会员订单审核	<input checked="" type="checkbox"/>	<input type="checkbox"/>	<input type="checkbox"/>
	申请服务中心	<input checked="" type="checkbox"/>	<input type="checkbox"/>	<input type="checkbox"/>
	会员订单审核	<input checked="" type="checkbox"/>	<input type="checkbox"/>	<input type="checkbox"/>
	我的会员订单	<input checked="" type="checkbox"/>	<input type="checkbox"/>	<input type="checkbox"/>
	我的产品订单	<input checked="" type="checkbox"/>	<input type="checkbox"/>	<input type="checkbox"/>
网络管理	管理网络	<input checked="" type="checkbox"/>	<input type="checkbox"/>	<input type="checkbox"/>
	管理列表	<input checked="" type="checkbox"/>	<input type="checkbox"/>	<input type="checkbox"/>
	推荐网络	<input checked="" type="checkbox"/>	<input type="checkbox"/>	<input type="checkbox"/>
	推荐列表	<input checked="" type="checkbox"/>	<input type="checkbox"/>	<input type="checkbox"/>
财务管理	销售奖金表	<input checked="" type="checkbox"/>	<input type="checkbox"/>	<input type="checkbox"/>
	电子钱包明细	<input checked="" type="checkbox"/>	<input type="checkbox"/>	<input type="checkbox"/>
	电子钱包提现	<input type="checkbox"/>	<input type="checkbox"/>	<input type="checkbox"/>
	奖金钱包明细	<input checked="" type="checkbox"/>	<input type="checkbox"/>	<input type="checkbox"/>
	奖金钱包提现	<input checked="" type="checkbox"/>	<input type="checkbox"/>	<input type="checkbox"/>

1.8 登陆口设置：这个是对前台登录页面的设置，选择自己喜欢的页面点击应用前台会自动换成你所选用的页面