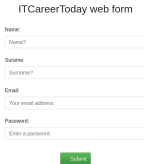
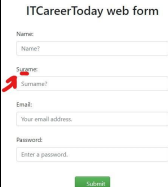
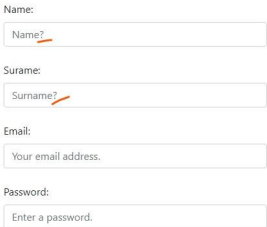
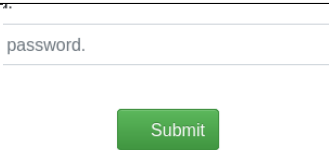


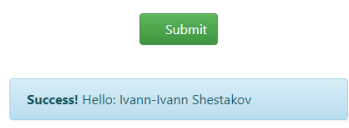
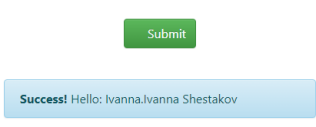
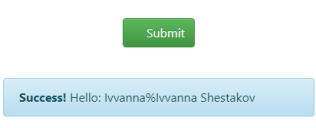
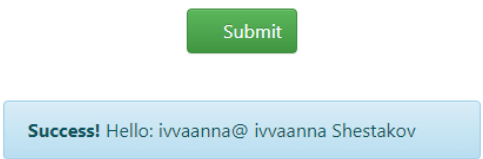

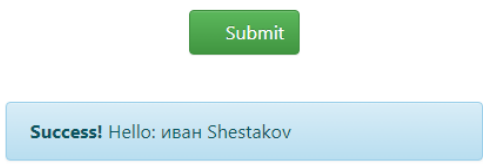
Требования к форме регистрации:		
1. Поля Name, Email, Password обязательны для заполнения.		
2. Вся форма только на латинице, в том числе поле Email.		
3. Если невалидные данные, поле подкрасится красной рамкой + внизу формы сообщение в каком поле невалидные данные		
4. Если валидные данные, то внизу формы в голубой области сообщение "Success, вы зарегистрированы".		
5. Имя и пароль могут совпадать.		
6. В полях текст в placeholder заканчивается точкой.		
7. Нет функционала для людей с ограниченной возможностью.		
8. Проверять только веб-версию, без мобилок.		
9. Все поля обязательны для заполнения, кроме Surname.		
Требования к полям ввода:		
Name:		
- минимум 1 символ, максимум 128 символов;		
- можно через тире, можно через точку;		
- можно пробелы и спецсимволы;		
- зависим от регистра.		
Surname:		
- минимум -1, максимум 128 символов;		
- можно пробелы и спецсимволы;		
- зависим от регистра.		
E-mail:		
- минимум 16 символов, максимум 128;		
- нельзя пробел (если поставить пробел, то форма ругается на пробел);		
- "@" и "."(разделитель доменной зоны) обязательны;		
- нет регистрозависимости. Все что внесешь должно в базу сохраниться с Lowercase (маленький регистр);		
- поддерживает все виды почты (gmail, yandex, mail и др.).		

Password:					
- минимум 8 символов, максимум 32 символа;					
- минимум 1 большая буква, 1 цифра и один из спецсимволов @ # !;					
- Show password - не нужен					
Источник		<a href="http://itcareer.pythonanywhere.com/">http://itcareer.pythonanywhere.com/</a>			
Окружение		Google Chrome-Версия 92.0.4515.107 (Официальная сборка), (64 бит)			
Система		Windows 10 Корпоративная, Версия 20H2, 64-разрядная операционная система			
Чек лист для формы регистрации					
ID	Описание	Результат	Ожидаемый результат	Фактический результат	Дополнения
1	Полная загрузка страницы	Passed	Страница загружается в полном формате, с требуемыми элементами		
2	Наличие названия, для чего нужна эта форма	Failed	В названии должно присутствовать слово - Регистрация	В названии формы отсутствует слово - Регистрация	
3	Пунктуация и грамматика названия формы	Failed	Пунктуация и грамматика соблюдены	Отсутствуют пробелы разделяющие слова IT, Career, Today. Формат сокращения web form, должен писаться с больших букв	<div>ITCareerToday web form</div> <div>Name:</div> <div><input type="text" value="Name?"/></div>

4	Наличие активных полей, для заполнения	Passed	При клике на поле оно принимает курсор для текстового наполнения		
5	Наличие необходимых полей для регистрации	Failed	Есть три главных поля для регистрации: 1) email/phone 2) password 3)password confirmation	Поле "Password confirmation" отсутствует	
6	Наличие отметки обязательных полей	Failed	Присутствует значок *,или текст информирующий что это поле обязательно к заполнению	Поля никак не обозначены как обязательные к заполнению	
7	Грамматика полей	Failed	Названия полей не имеют грамматических ошибок и пропуска букв	В поле Surname пропущена буква "n"	
8	Грамматика placeholder полей и пунктуация	Failed	Placeholder полей не имеют грамматических ошибок и пропуска букв, присутствует в конце точка	Вместо точки,в конце placeholder, в полях "Name" и "Surname" стоит вопросительный знак	
9	Наличие активной кнопки для окончания регистрации	Passed	Кнопка для окончания кликабельна и при наведении на нее курсора изменяет форму или цвет		

10	Грамматика кнопки регистрации	Passed	Название кнопки не имеет грамматических ошибок		
11	Регистрация с вводом валидных данных во все поля формы	Failed	Появляется уведомление "Success! You are registered" внизу формы, на голубом фоне	Уведомление имеет другую надпись - Success! Hello: Name Surname	
12	Регистрация с вводом валидных данных в обязательные поля	Failed	Появляется уведомление "Success! You are registered" внизу формы, на голубом фоне	Ошибка: All Fields are Required(Все поля обязательны к заполнению). В требованиях поле "Surname" - не обязательное	
13	Регистрация с вводом одинаковых данных в поле name и password	Passed	Допустимость ввода одинаковых данных		
14	Ввод пробелов во все поля	Passed	Появляется сообщение об ошибке для полей, отмеченных как обязательные для заполнения		
15	Выравнивание названия полей и кнопки регистрации	Failed	Названия полей выровнены по левому краю, название кнопки по центру	Название кнопки регистрации смещено в право	


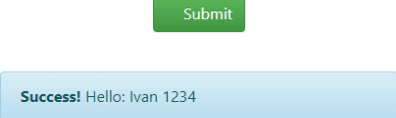
Чек лист для поля "Name" При условии что остальные поля заполнены валидными данными					
ID	Описание	Результат	Ожидаемый результат	Фактический результат	Дополнения
1	Отправка с вводом валидных данных	Failed	Внизу формы в голубой области сообщение "Success, are you registered"	Внизу формы в голубой области сообщение "Success! Hello: Name Surname"	
2	Отправка с незаполненным полем	Failed	Поле окрасится красной рамкой. Внизу формы в красной области сообщение "All required fields must be filled"	Поле не подкрашивается красной рамкой. Сообщение имеет иной текст "All Fields are Required"	
3	Отправка с одним символом	Failed	Внизу формы в голубой области сообщение "Success, are you registered"	Внизу формы в красной области сообщение "Error: All Fields are Required"	
4	Отправка с двумя символами	Failed	Внизу формы в голубой области сообщение "Success, are you registered"	Внизу формы в красной области сообщение "Error: All Fields are Required"	
5	Отправка с 64 символами	Failed	Внизу формы в голубой области сообщение "Success, are you registered"	Внизу формы в красной области сообщение "Error: All Fields are Required"	
6	Отправка двойного имени(по 4 символа) через пробел	Failed	Внизу формы в голубой области сообщение "Success, are you registered"	Внизу формы в голубой области сообщение "Success! Hello: Name Surname"	

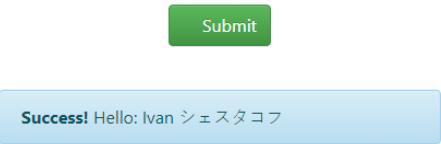
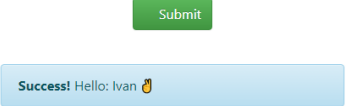
7	Отправка двойного имени(по 5 символов) через тире	Failed	Внизу формы в голубой области сообщение "Success, are you registered"	Внизу формы в голубой области сообщение Success! Hello: Name Surname	
8	Отправка двойного имени(по 6 символов) через точку	Failed	Внизу формы в голубой области сообщение "Success, are you registered"	Внизу формы в голубой области сообщение Success! Hello: Name Surname	
9	Отправка двойного имени(по 7 символов) через спецсимвол %	Failed	Внизу формы в голубой области сообщение "Success, are you registered"	Внизу формы в голубой области сообщение Success! Hello: Name% Surname	
10	Отправка двойного имени(по 8 символов, с маленькой буквы) через спец символ @ и пробел	Failed	Внизу формы в красной области сообщение о том, что имя должно быть в верхнем регистре	Внизу формы в голубой области сообщение Success! Hello: Name Surname. Так же выявлено что поле не чувствительно к регистру	
11	Отправка имени на кириллице(3 символа)	Failed	Внизу формы в красной области сообщение о том, что имя должно быть на латинице	Внизу формы в красной области сообщение Error: All Fields are Required	
12	Отправка имени на кириллице(4 символа, с маленькой буквы)	Failed	Внизу формы в красной области сообщение о том, что имя должно быть на латинице	Внизу формы в голубой области сообщение Success! Hello: Name Surname. Также выявлено что минимальное количество символов - 4	

13	Отправка с вводом 5 пробелов	Failed	Появляется сообщение об ошибке для полей, отмеченных как обязательные для заполнения	Внизу формы в голубой области сообщение Success! Hello: Surname	
14	Отправка 4 спецсимволов @#\$\$%	Failed	Появляется сообщение об ошибке, что поле должно содержать имя на латинице	Внизу формы в голубой области сообщение Success! Hello: @#\$\$% Surname	
15	Отправка 4 цифр 1234	Failed	Появляется сообщение об ошибке, что поле должно содержать имя на латинице	Внизу формы в голубой области сообщение Success! Hello: 1234 Surname	
Чек лист для поля "Surname" При условии что остальные поля заполнены валидными данными					
1	Отправка с вводом валидных данных	Failed	Внизу формы в голубой области сообщение "Success, are you registered"	Внизу формы в голубой области сообщение Success! Hello: Name Surname	
2	Отправка с незаполненным полем	Failed	Внизу формы в голубой области сообщение "Success, are you registered"	Поле является обязательным к заполнению, появляется сообщение внизу в красном поле: "All Fields are Required"	

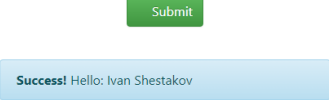
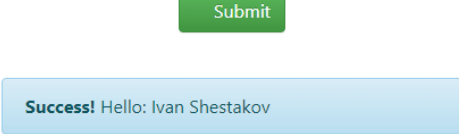




8	Отправка двойной фамилии(с маленькой буквы) через спецсимвол % и пробел	Failed	Внизу формы в красной области сообщение о том, что фамилия должна быть в верхнем регистре	Внизу формы в голубой области сообщение Success! Hello: Name surname% surname. Также выявлено что поле не чувствительно к регистру	
9	Отправка фамилии на кириллице	Failed	Внизу формы в красной области сообщение о том, что фамилия должна быть на латинице	Внизу формы в голубой области сообщение Success! Hello: Name Фамилия. Выявлено что поле допускает кириллицу	
10	Отправка с вводом 5 пробелов	Failed	Внизу формы в голубой области сообщение "Success, are you registered"	Внизу формы в красной области сообщение Error: All Fields are Required	
11	Отправка 4 спецсимволов @#\$\$%	Failed	Внизу формы в красной области сообщение о том, что фамилия должна быть на латинице	Внизу формы в голубой области сообщение Success! Hello: Name @#\$\$%	
12	Отправка 4 цифр 1234	Failed	Внизу формы в красной области сообщение о том, что фамилия должна быть на латинице	Внизу формы в голубой области сообщение Success! Hello: Name 1234	

13	Отправка фамилии японскими иероглифами	Failed	Внизу формы в красной области сообщение о том, что фамилия должна быть на латинице	Внизу формы в голубой области сообщение Success! Hello: Name シェスタコフ.Выявлено что поле допускает иероглифы	
14	Отправка эмодзи с клавиатуры(WIN+; далее выбор эмодзи)	Failed	Внизу формы в красной области сообщение о том, что фамилия должна быть на латинице	Внизу формы в голубой области сообщение Success! Hello: Name 🙌.Выявлено что поле допускает эмодзи	
15	Вставка в поле из буфера обмена файла png	Passed	Поле остается пустым в ожидании ввода текстового формата		

Чек лист для поля "E-mail" При условии что остальные поля заполнены валидными данными

1	Отправка с вводом валидных данных	Failed	Внизу формы в голубой области сообщение "Success, are you registered"	Внизу формы в голубой области сообщение Success! Hello: Name Surname	
2	Отправка с незаполненным полем	Failed	Поле окрасится красной рамкой. Внизу формы в красной области сообщение "All required fields must be filled"	Внизу формы в голубой области сообщение Success! Hello: Name Surname.Выявлено что поле не обязательно для заполнения,и является критической ошибкой!!!	

Чек лист для поля "Password" При условии что остальные поля заполнены валидными данными					
1	Отправка с незаполненным полем	Failed	Поле окрасится красной рамкой. Внизу формы в красной области сообщение "All required fields must be filled"	Внизу формы в голубой области сообщение Success! Hello: Name Surname.Выявлено что поле не обязательно для заполнения,и является критической ошибкой!!!	