








Требования к форме регистрации:				
1. Поля Name, Email, Password обязательны для заполнения.				
2. Вся форма только на латинице, в том числе поле Email.				
3. Если невалидные данные, поле подчеркнется красной рамкой + внизу формы сообщение в каком поле невалидные данные.				
4. Если валидные данные, то внизу формы в голубой области сообщение "Success, вы зарегистрированы".				
5. Имя и пароль могут совпадать				
6. В полях текст в placeholder заканчивается точкой.				
7. Нет функционала для людей с ограниченной возможностью.				
8. Проверять только веб-версию, без мобильных.				
9. Все поля обязательны для заполнения, кроме Surname.				
Требования к полям ввода:				
Name:				
- минимум 1 символ, максимум 128 символов;				
- можно через тире, можно через точку;				
- можно пробелы и спецсимволы;				
- зависит от регистра.				
Surname:				
- минимум -1, максимум 128 символов;				
- можно пробелы и спецсимволы;				
- зависит от регистра.				
E-mail:				
- минимум 16 символов, максимум 128;				
- нельзя пробел (если поставить пробел, то форма ругается на пробел);				
- "@" и "." (разделитель доменной зоны) обязательны;				
- нет регистразависимости. Все что внесешь должно в базу сохраниться с Lowecase (маленький регистр);				
- подтверждает все виды почты (gmail, yandex, mail и др.);				
Password:				
- минимум 8 символов, максимум 32 символа;				
- минимум 1 большая буква, 1 цифра и один из спецсимволов @ # !;				
- Show password - не нужен				

Источник	<a href="http://career.nyboranynywhere.com/">http://career.nyboranynywhere.com/</a>
Оружие	Google Chrome-Версия 92.0.4515.107 (Официальная сборка), (64 бит)
Система	Windows 10 Корпоративная, Версия 20H2, 64-разрядная операционная система

Чек лист для формы регистрации					
ID	Описание	Результат	Ожидаемый результат	Фактический результат	Дополнения
1	Полная загрузка страницы	Passed	Страница загружается в полном формате, с требуемыми элементами		
2	Наличие названия, для чего нужна эта форма	Failed	В названии должно присутствовать слово - Регистрация	В названии формы отсутствует слово - Регистрация	
3	Пунктуация и грамматика названия формы	Failed	Пунктуация и грамматика соблюдены	Отсутствуют пробелы разделения слова T.Career, Today. Формат сокращение web form должен писаться с больших букв	
4	Наличие активных полей, для заполнения	Passed	При клике на поле оно принимает курсор для текстового наполнения		
5	Наличие необходимых полей для регистрации	Failed	Есть три главных поля для регистрации: 1)email(phone 2) password 3)password confirmation	Поле "Password confirmation" отсутствует	
6	Наличие отметки обязательных полей	Failed	Присутствует значок "*" или текст информирующий что это поле обязательно к заполнению	Поля никак не обозначены как обязательные к заполнению	
7	Грамматика полей	Failed	Названия полей не имеют грамматических ошибок и пропуща буква	В поле Surname пропущена буква "n"	
8	Грамматика placeholder полей и пунктуация	Failed	Placeholder полей не имеют грамматических ошибок и пропуща буква, присутствует в конце точка	Вместо точки в конце placeholder, в полях "Name" и "Surname" стоит вопросительный знак	
9	Наличие активной кнопки для окончания регистрации	Passed	Кнопка для окончания кликабельна и при наведении на нее курсор изменяет форму или цвет		
10	Грамматика кнопки регистрации	Passed	Название кнопки не имеет грамматических ошибок		
11	Регистрация с вводом валидных данных во все поля формы	Failed	Появляется уведомление "Success! You are registered" внизу формы, на голубом фоне	Уведомление имеет другую надпись - Success! Hello: Name Surname	
12	Регистрация с вводом валидных данных в обязательные поля	Failed	Появляется уведомление "Success! You are registered" внизу формы, на голубом фоне	Ошибки: All Fields are Required (Все поля обязательны к заполнению). В требованиях поле "Surname" - не обязательное	
13	Регистрация с вводом одинаковых данных в поле name и password	Passed	Допустимость ввода одинаковых данных		
14	Ввод пробелов во все поля	Passed	Появляется сообщение об ошибке для полей, отмеченных как обязательные для заполнения		
15	Выравнивание названия полей и кнопки регистрации	Failed	Названия полей выровнены по левому краю, название кнопки по центру	Название кнопки регистрации смещено вправо	

Чек лист для поля "Name" При условии что остальные поля заполнены валидными данными					
ID	Описание	Результат	Ожидаемый результат	Фактический результат	Дополнения
1	Отправка с вводом валидных данных	Failed	Внизу формы в голубой области сообщение "Success, are you registered?"  Поле окрасится красной рамкой. Внизу формы в красной области сообщение "All required fields must be filled"	Внизу формы в голубой области сообщение "Success! Hello: Name Surname"	
2	Отправка с незаполненными полем	Failed	Поле не окрасится красной рамкой. Сообщение имеет иной текст "All Fields are Required"	Поле не подчеркивается красной рамкой. Сообщение имеет иной текст "All Fields are Required"	

3	Отправка с одним символом	Failed	Внизу формы в голубой области сообщение "Success, are you registered"	Внизу формы в красной области сообщение Error: All Fields are Required	
4	Отправка с двумя символами	Failed	Внизу формы в голубой области сообщение "Success, are you registered"	Внизу формы в красной области сообщение Error: All Fields are Required	
5	Отправка с 64 символами	Failed	Внизу формы в голубой области сообщение "Success, are you registered"	Внизу формы в красной области сообщение Error: All Fields are Required	
6	Отправка двойного имени(по 4 символа) через пробел	Failed	Внизу формы в голубой области сообщение "Success, are you registered"	Внизу формы в голубой области сообщение Success! Hello: Name SumName	
7	Отправка двойного имени(по 5 символов) через тире	Failed	Внизу формы в голубой области сообщение "Success, are you registered"	Внизу формы в голубой области сообщение Success! Hello: Name SumName	
8	Отправка двойного имени(по 6 символов) через точку	Failed	Внизу формы в голубой области сообщение "Success, are you registered"	Внизу формы в голубой области сообщение Success! Hello: Name SumName	
9	Отправка двойного имени(по 7 символов) через спецсимвол %	Failed	Внизу формы в голубой области сообщение "Success, are you registered"	Внизу формы в голубой области сообщение Success! Hello: Name%SumName	
10	Отправка двойного имени(по 8 символов, с маленькой буквы) через спец символ @ и пробел	Failed	Внизу формы в красной области сообщение о том, что имя должно быть в верхнем регистре	Внизу формы в голубой области сообщение Success! Hello: Name SumName. Так же выделено что поле не чувствительно к регистру	
11	Отправка имени на кириллице(3 символа)	Failed	Внизу формы в красной области сообщение о том, что имя должно быть на латинице	Внизу формы в красной области сообщение Error: All Fields are Required	
12	Отправка имени на кириллице(4 символа, с маленькой буквы)	Failed	Внизу формы в красной области сообщение о том, что имя должно быть на латинице	Внизу формы в голубой области сообщение Success! Hello: Name SumName. Также выделено что минимальное количество символов - 4	
13	Отправка с вводом 5 пробелов	Failed	Появляется сообщение об ошибке для полей, отмеченных как обязательные для заполнения	Внизу формы в голубой области сообщение Success! Hello: SumName	
14	Отправка 4 спецсимволов @#5%	Failed	Появляется сообщение об ошибке, что поле должно содержать имя на латинице	Внизу формы в голубой области сообщение Success! Hello: @#5% SumName	
15	Отправка 4 цифр 1234	Failed	Появляется сообщение об ошибке, что поле должно содержать имя на латинице	Внизу формы в голубой области сообщение Success! Hello: 1234 SumName	
Чек лист для поля "SumName" При условии что остальные поля заполнены валидными данными					
1	Отправка с вводом валидных данных	Failed	Внизу формы в голубой области сообщение "Success, are you registered"	Внизу формы в голубой области сообщение Success! Hello: Name SumName	
2	Отправка с незаполненным полем	Failed	Внизу формы в голубой области сообщение "Success, are you registered"	Поле является обязательным к заполнению, появляется сообщение внизу в красном поле: "All Fields are Required"	
3	Отправка с одним символом	Failed	Внизу формы в голубой области сообщение "Success, are you registered"	Внизу формы в голубой области сообщение Success! Hello: Name S	
4	Отправка с 64 символами	Failed	Внизу формы в голубой области сообщение "Success, are you registered"	Внизу формы в голубой области сообщение Success! Hello: Name +SumName из 64-х символов, символы выходят за синюю рамку	
5	Отправка с 128 символами	Failed	Внизу формы в голубой области сообщение "Success, are you registered"	Внизу формы в голубой области сообщение Success! Hello: Name +SumName из 128-ми символов, символы выходят за синюю рамку и за рабочий экран. Также проходит и 256 символов	
6	Отправка двойной фамилии через пробел	Failed	Внизу формы в голубой области сообщение "Success, are you registered"	Внизу формы в голубой области сообщение Success! Hello: Name SumName SumName	
7	Отправка двойной фамилии через спецсимвол @	Failed	Внизу формы в голубой области сообщение "Success, are you registered"	Внизу формы в голубой области сообщение Success! Hello: Name SumName@SumName	
8	Отправка двойной фамилии(с маленькой буквы) через спецсимвол % и пробел	Failed	Внизу формы в красной области сообщение о том, что фамилия должна быть в верхнем регистре	Внизу формы в голубой области сообщение Success! Hello: Name sumName% sumName. Также выделено что поле не чувствительно к регистру	
9	Отправка фамилии на кириллице	Failed	Внизу формы в красной области сообщение о том, что фамилия должна быть на латинице	Внизу формы в голубой области сообщение Success! Hello: Name Фамилия. Выделено что поле допускает кириллицу	
10	Отправка с вводом 5 пробелов	Failed	Внизу формы в голубой области сообщение "Success, are you registered"	Внизу формы в красной области сообщение Error: All Fields are Required	
11	Отправка 4 спецсимволов @#5%	Failed	Внизу формы в красной области сообщение о том, что фамилия должна быть на латинице	Внизу формы в голубой области сообщение Success! Hello: Name @#5%	
12	Отправка 4 цифр 1234	Failed	Внизу формы в красной области сообщение о том, что фамилия должна быть на латинице	Внизу формы в голубой области сообщение Success! Hello: Name 1234	
13	Отправка фамилии японскими иероглифами	Failed	Внизу формы в красной области сообщение о том, что фамилия должна быть на латинице	Внизу формы в голубой области сообщение Success! Hello: Name シェスカタ7. Выделено что поле допускает иероглифы	
14	Отправка эмодзи с клавиатуры (WIN+; далее выбор эмодзи)	Failed	Внизу формы в красной области сообщение о том, что фамилия должна быть на латинице	Внизу формы в голубой области сообщение Success! Hello: Name я. Выделено что поле допускает эмодзи	
15	Вставка в поле из буфера обмена файла png	Passed	Поле остается пустым в ожидании ввода текстового формата		
Чек лист для поля "E-mail" При условии что остальные поля заполнены валидными данными					
1	Отправка с вводом валидных данных	Failed	Внизу формы в голубой области сообщение "Success, are you registered"	Внизу формы в голубой области сообщение Success! Hello: Name SumName	

2	Отправка с незаполненным полем	Failed	Поле окрасится красной рамкой. Внизу формы в красной области сообщение "All required fields must be filled"	Внизу формы в голубой области сообщение Success! Hello: Name Sultane. Выделено что поле не обязательно для заполнения, и является критической ошибкой!!!	
Чек лист для поля "Password" При условии что остальные поле заполнены валидными данными					
1	Отправка с незаполненным полем	Failed	Поле окрасится красной рамкой. Внизу формы в красной области сообщение "All required fields must be filled"	Внизу формы в голубой области сообщение Success! Hello: Name Sultane. Выделено что поле не обязательно для заполнения, и является критической ошибкой!!!	