




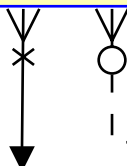



HJOB		
PF *	EMP_NO	NUMBER (4)
	OFICIO	VARCHAR2 (10)
P *	FECHA_INICIO	DATE
	FECHA_FIN	DATE
	DEPT_NO	NUMBER (2)
 HJOB_PK (EMP_NO, FECHA_INICIO)		
 HJOB_EMPNO_FK (EMP_NO)		



EMPLE		
P *	EMP_NO	NUMBER (4)
	APELLIDO	VARCHAR2 (10)
	OFICIO	VARCHAR2 (15)
F	ID_JEFE	NUMBER (4)
	FECHA_ALTA	DATE
	* SALARIO	NUMBER (9)
	COMISION_PCT	NUMBER (3)
F *	DEPT_NO	NUMBER (2)
 EMPLE_PK (EMP_NO)		
 EMPLE_DEP_FK (DEPT_NO)		
 EMPLE_DIR_FK (ID_JEFE)		



DEPART		
P *	DEPT_NO	NUMBER (2)
	DNOMBRE	VARCHAR2 (14)
	LOC	VARCHAR2 (14)
 DEP_PK (DEPT_NO)		