

Creamos un proyecto Kanban gestionado por la empresa

### Añadir detalles del proyecto

Puedes cambiar estos detalles en cualquier momento en la configuración de tu proyecto.

Nombre

projectfinal

Clave

PRJCTFNL

☐

Comparte la configuración con un proyecto ya existente

☒

Conecta repositorios, documentos, etc.

Sincroniza el trabajo de tu equipo desde otras herramientas con este proyecto para mejorar la visibilidad, el acceso y la automatización.

Plantilla

**Kanban**  
Jira Software  
Visualiza tu proyecto y hazlo avanzar utilizando incidencias en un tablero lleno de posibilidades.

Cambiar plantilla

Tipo

**Gestionados por la empresa**  
Trabaja con otros equipos en muchos proyectos de forma estándar.

Tipo de cambio

Cancelar

Siguiente

Nombres de columna: Backlog, Seleccionado para desarrollo, En curso, Listo

Backlog

Sin Mín

Sin Máx

BACKLOG

Ninguna incidencia

☐ Establecer resolución

Seleccionado para de...

Sin Mín

Sin Máx

SELECTED FOR DEVELOPMENT

Ninguna incidencia

☐ Establecer resolución

En curso

Sin Mín

Sin Máx

EN CURSO

Ninguna incidencia

☐ Establecer resolución

Listo

Sin Mín

Sin Máx

FINALIZADA

Ninguna incidencia

☒ Establecer resolución

Estados

Limitarla columna En curso a 3 elementos

Proyectos / projectfinal / Tablero PRJCTFNL

Tablero de Kanban

Buscar en este tablero

Solo Mis Incidencias

Recientemente Actualizadas

BACKLOG 0

SELECCIONADO PARA DESARROLLO 0

EN CURSO 0

Máx. 3

EN CURSO 4

Máx. 3

añadir elemento 1

PRJCTFNL-1

Añadir elemento 2

PRJCTFNL-2

Añadir elemento 3

PRJCTFNL-3

Añadir elemento 4

PRJCTFNL-4

Crea un backlog separado del tablero

Backlog de Kanban

BACKLOG

Ninguna incidencia

☐ Establecer resolución

Backlog

Esta columna no aparecerá en el tablero sin un estado

Seleccionado para de...

Sin MínSin Máx

SELECTED FOR DEVELOPMENT

Ninguna incidencia

☐ Establecer resolución

En curso

Sin Mín3

EN CURSO

4 incidencias

☐ Establecer resolución

Listo

Sin MínSin Máx

FINALIZADA

Ninguna incidencia

☒ Establecer resolución

Verifica que no puedes ver el backlog cuando ves el tablero

Tablero de Kanban

Buscar en este tablero

Solo Mis Incidencias

Recientemente Actualizadas

Insights

SELECCIONADO PARA DESARROLLO 0

EN CURSO 4

Máx: 3

añadir elemento 1

PRJCTFNL-1

añadir elemento 2

PRJCTFNL-2

añadir elemento 3

PRJCTFNL-3

añadir elemento 4

PRJCTFNL-4

LISTO 0

Solo estamos mostrando incidencias recientemente modificadas.

¿Busca una incidencia anterior?

Divida la columna En curso en las columnas Analizar construir y Verificar y limitar la columna Construire a a un WIP de 3 elementos

ANALISIS 0

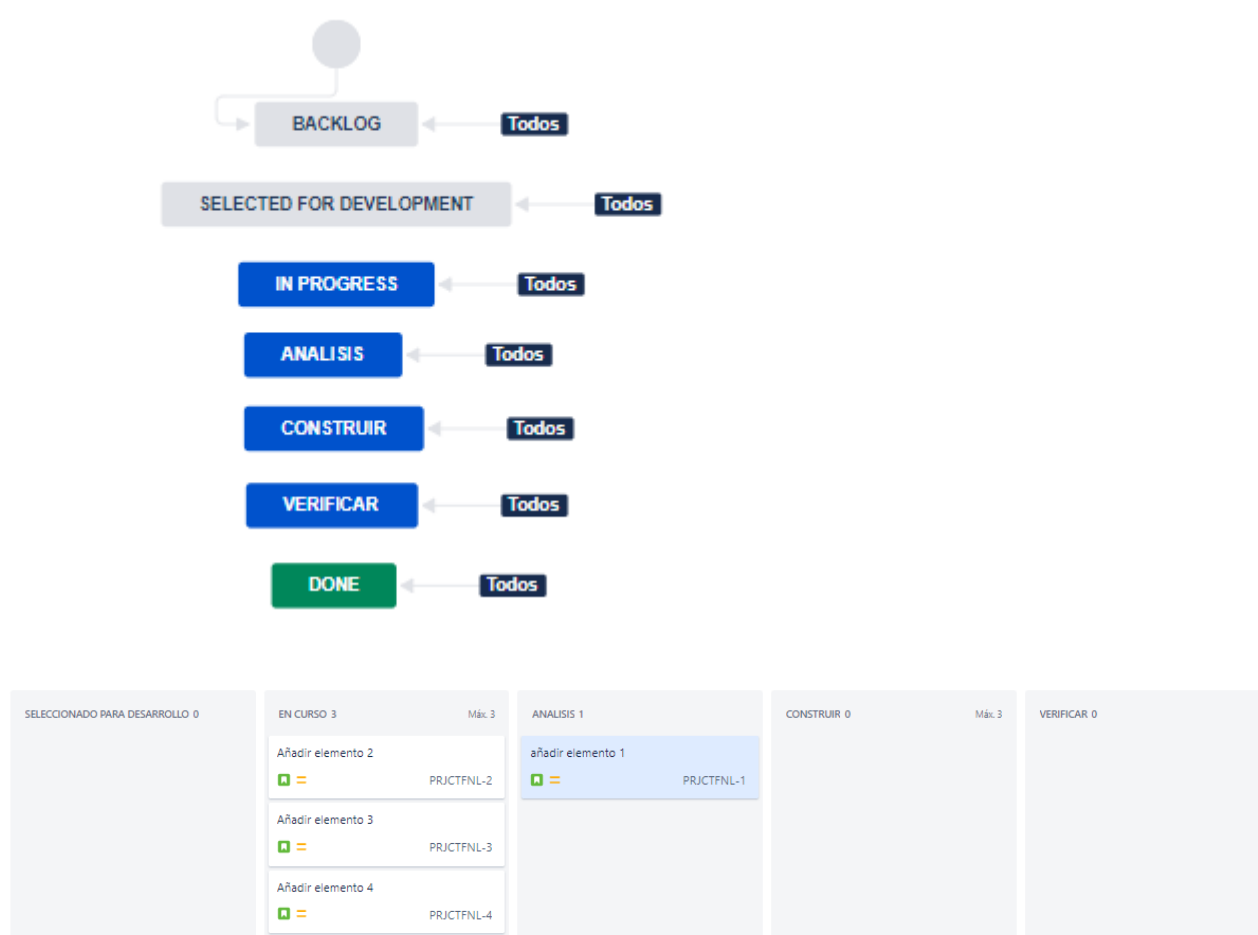
CONSTRUIR 0

Máx: 3

VERIFICAR 0

LI

Verificar que los problemas pueden moverse por las columnas como se espera



Añadir un Swimlane llamada Expedite con prioridad = High

Carriles

Un carril es una fila del tablero que puede usarse para agrupar incidencias. El tipo de carril se puede modificar a continuación y se guardará automáticamente. Nota: No se perderán las consultas al cambiar a otro tipo de carril.

Basar carriles en  
Consultas

Agrupar incidencias por consultas personalizadas. Las consultas están basadas en JQL, que es complementario del filtro guardado de este tablero.

Nombre	JQL	Descripción
Expedite	priority = High	

Añadir

Establezca la prioridad de una incidencia en Alta y compruebe que se encuentra en una ruta de acceso

PRJCTFNL-2

Añadir elemento 2

Adjuntar Crear subtarea Vincular incidencia

Descripción

Añadir una descripción...

Actividad

Mostrar: Todo Comentarios Historial Registro de trabajo Más recientes primero

Añadir un comentario...

Consejo de expertos: pulsa para comentar

Enviar comentarios 1

En curso Acciones

Campos anclados

Haz clic en el , situado junto a la etiqueta de un campo para anclarlo.

Detalles

Responsable Sin asignar Asignarme a mí

Informador Ivan

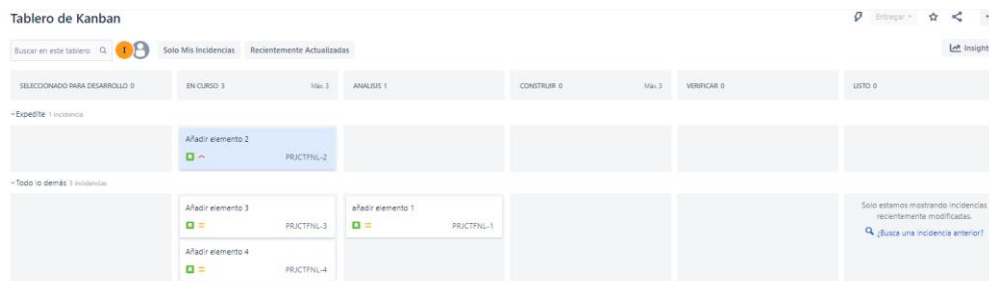
Etiquetas Ninguno

Prioridad High

Automation Rule executions

Más campos Story Points, Estimación original, Seguimiento de tie...

Creado hace 1 hora Actualizado hace 1 hora Configurar



## Crea un nombre epic initial Release

### Crear incidencia

Proyecto \*

projectfinal (PRJCTFNL)

Tipo de incidencia \*

Epic

Más información

Estado ⓘ

Backlog

Este es el estado inicial de la incidencia en el momento de su creación

Epic Name \*

Initial release

Provide a short name to identify this epic.

## Añade incidencias al epic

PRJCTFNL-5

epic

Adjuntar Añadir una incidencia secundaria Vincular incidencia

Descripción

Añadir una descripción...

Incidencias secundarias

Ordenar por +

Tarea Incidencia secundaria

Crear Cancelar

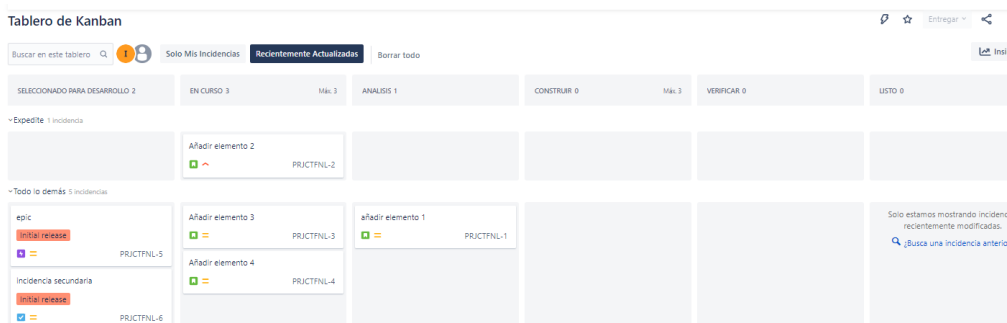
Actividad

Mostrar: Todo Comentarios Historial Registro de trabajo Más recientes primero

Añadir un comentario...

Consejo de expertos: pulsa para comentar

## Ver la etiqueta epic para las incidencias en el tablero



Mover todas las incidencias a initial RELEASE

PRJCTFNL-5 / PRJCTFNL-6

incidencia secundaria

Adjuntar

Crear subarea

Vincular incidencia

Descripción

Añadir una descripción...

Incidentes vinculados

is blocked by

PRJCTFNL-1

Añadir elemento 1

FINALIZADA

PRJCTFNL-2

Añadir elemento 2

FINALIZADA

PRJCTFNL-4

Añadir elemento 4

FINALIZADA

Actividad

Mostrar: 

Todo

Comentarios

Historial

Registro de trabajo

 Más recientes primero 17

1

Añadir un comentario...

Consejo de expertos: pulsa para comentar

Enviar comentarios

1

Selected for Development

Acciones

Campos anclados

Haz clic en el , situado junto a la etiqueta de un campo para anclarlo.

Detalles

Responsable

Sin asignar

Asignarme a mí

Informador

Ivan

Etiquetas

Ninguno

Epic Link

Initial release

Prioridad

Medium

Automation

Rule executions

Más campos

Estimación original, Seguimiento de tiempo, Compo...

Creado hace 13 minutos

Actualizado hace 10 minutos

Configurar

Tablero de Kanban

Buscar en este tablero

Solo Mis Incidencias

Recientemente Actualizadas

Borrar todo

Insights

SELECCIONADO PARA DESARROLLO 1

EN CURSO 0

Más 3

ANALISIS 0

CONSTRUIR 0

Más 3

VERIFICAR 0

LISTO 4

Expedite 1 incidencia

Añadir elemento 2

PRJCTFNL-2

Todo lo demás 4 incidencias

epic

Initial release

PRJCTFNL-5

añadir elemento 1

PRJCTFNL-1

Añadir elemento 4

PRJCTFNL-4

Añadir elemento 3

PRJCTFNL-3

Solo estamos mostrando incidencias recientemente modificadas.

¿Busca una incidencia anterior?

Publicar una versión 0.1

Proyectos / projectfinal

Publicaciones

Q

Sin publicar

Versión

Estado

Progreso

Fecha de inicio

Fecha de publicación

Descripción

0.1

SIN PUBLICAR

Sin incidencias

Release version