


1. Login



Email

Password

☐ Remember me


Forgot your password?

[Don't have an account? Register here](#)

LOG IN

Masukkan Email dan Password yang tersimpan di dalam sistem, jika belum mempunyai akun bisa klik *Register here*.

2. Register



Name

Email

Password

Confirm Password

[Already registered?](#) **REGISTER**

Isi Nama, Email, dan Password dengan minimal 8 huruf.

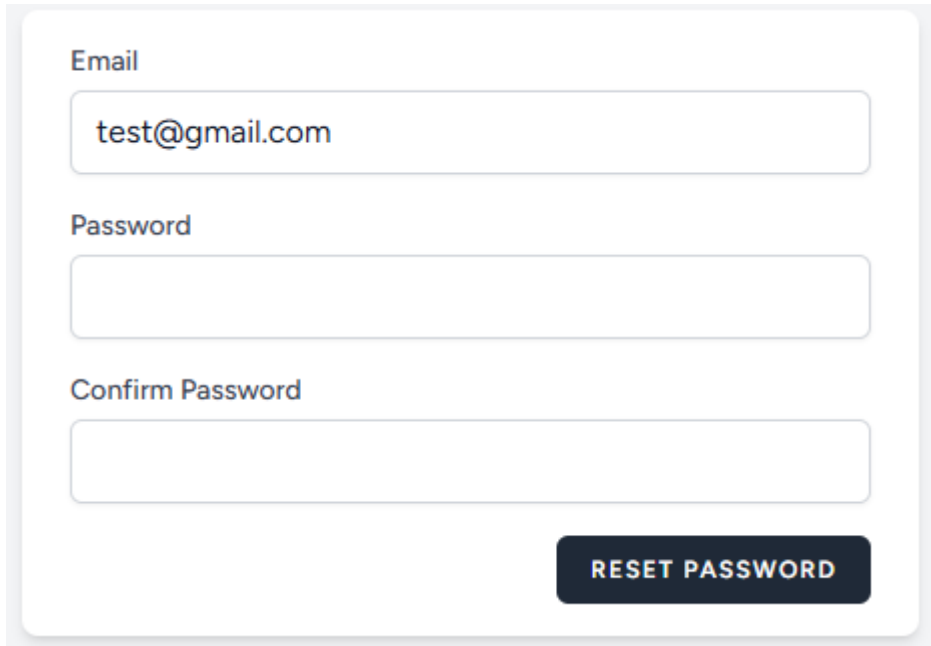
3. Forget password

Forgot your password? No problem. Just let us know your email address and we will email you a password reset link that will allow you to choose a new one.

Email

EMAIL PASSWORD RESET LINK

Isi Email yang akan di reset passwordnya



A form for resetting a password. It contains three input fields: 'Email' with the value 'test@gmail.com', 'Password', and 'Confirm Password'. A dark blue button labeled 'RESET PASSWORD' is at the bottom right.

Field	Value
Email	test@gmail.com
Password	
Confirm Password	

RESET PASSWORD

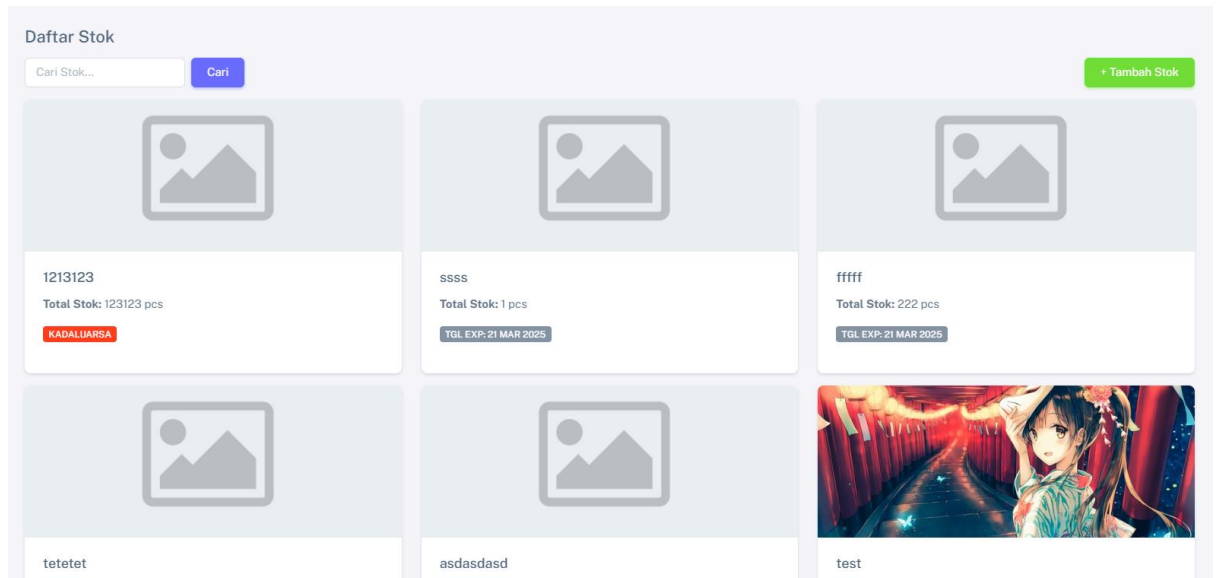
Isi password baru untuk digunakan login.

4. Dashboard



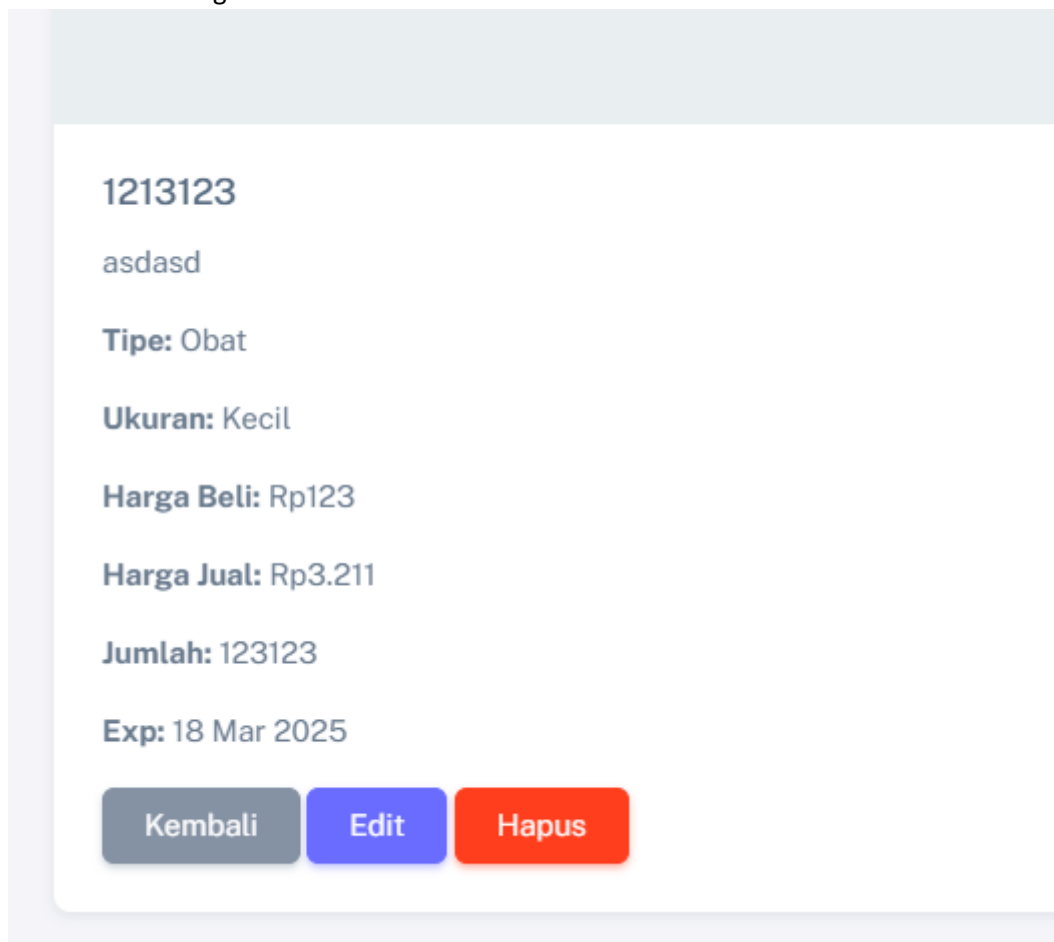
Menu dashboard akan menampilkan informasi-informasi seperti total stok barang, total pembelian, total penjualan, dan penjualan harian

5. Menu Stok



Akan menampilkan daftar stok barang dan tanggal kadaluarsanya

6. Detail Stok Barang



Menampilkan detail barang, dari tipe, ukuran, harga beli, jumlah, tanggal expired. Juga bisa untuk mengedit dan juga menghapus barang yang di inginkan

7. Menu Edit Stok

Edit Stok

NAMA STOK

1213123

HARGA JUAL (RP)

3211,00

JUMLAH STOK

123123

TANGGAL EXPIRED

18/03/2025

GAMBAR

Choose File

No file chosen

Simpan Perubahan

Batal

User bisa mengubah data barang dengan mengubah isi dari data barang.

8. Menu Tambah Stok

Tambah Stok

NAMA STOK

GAMBAR

Choose File

No file chosen

DESKRIPSI

TIPE

Obat

UKURAN

Kecil

HARGA BELI

HARGA JUAL

JUMLAH

TANGGAL KADALUARSA

dd/mm/yyyy


Simpan

User bisa menambah data barang dengan mengisi data secara lengkap dengan cara me klik tombol tambah stok di menu stok barang.


9. Menu Kasir

Daftar Barang


Cari Barang...



test
Total Stok: 1178 pcs
TGL EXP: 29 MAR 2025



asdasdasd
Total Stok: 123090 pcs
TGL EXP: 31 MAR 2025



tetetet
Total Stok: 121 pcs
TGL EXP: 30 MAR 2025

Keranjang Belanja

NAMA BARANG	HARGA	JUMLAH	SUBTOTAL	AKSI
test	Rp 1,111	1	Rp 1,111	<button>Hapus</button>
asdasdasd	Rp 123,123	1	Rp 123,123	<button>Hapus</button>

TOTAL HARGA
Rp 124,234

JUMLAH BAYAR

Bayar

User memilih barang yang akan di masukkan ke keranjang dengan me klik card barang.
Jika sudah user bisa bayar dengan mengisi nominal diatas atau sesuai total harga

10. Menu Pembelian

Menu Pembelian

PILIH BULAN
March

PILIH TAHUN
2025

Tampilkan Data

Riwayat Pembelian Per Bulan

Grafik Pembelian Per Bulan

Cetak Laporan Pembelian Per Bulan

Barang Kadaluarsa dan Kerugian Harga

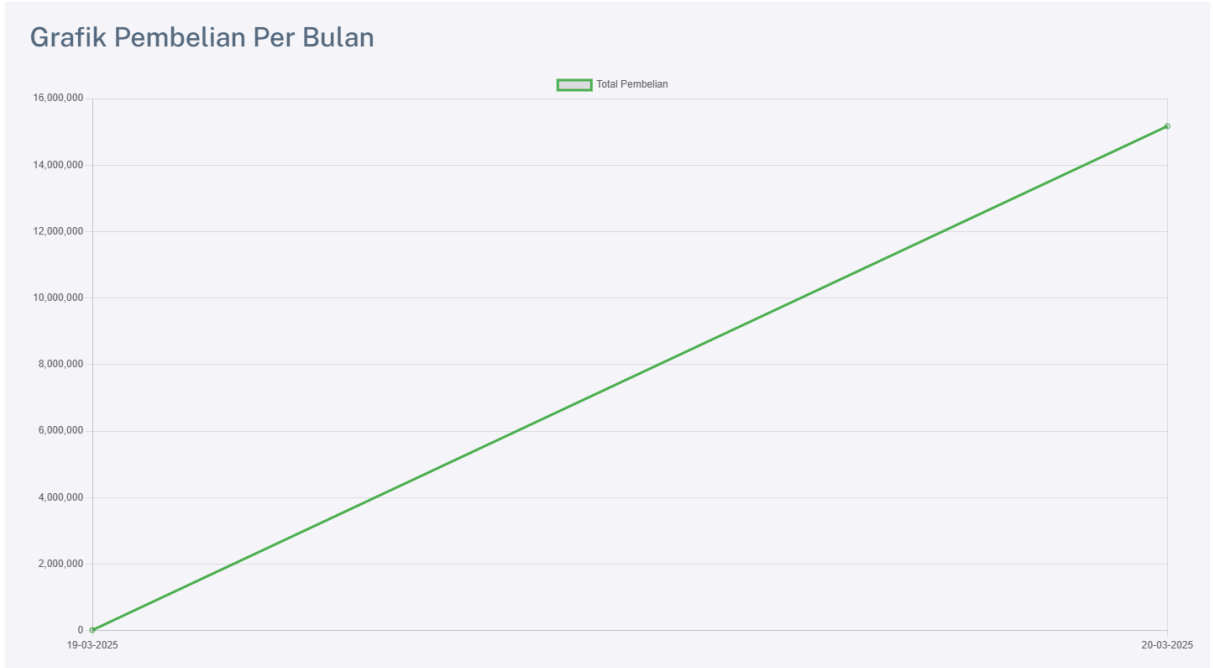
User memilih bulan dan tahun yang akan di cari datanya kemudian klik tampilkan data.
Setelah itu user bisa memilih laporan yang di inginkan dengan me klik tombol yang sesuai.

11. Riwayat Pembelian Per Bulan

Riwayat Pembelian					
ID PEMBELIAN	NAMA BARANG	TANGGAL PEMBELIAN	JUMLAH	HARGA SATUAN	TOTAL HARGA
PB-20250319-004	tetetet	19-03-2025	123	Rp 111,00	Rp 13.653,00
PB-20250320-005	fffff	20-03-2025	111	Rp 123,00	Rp 13.653,00
PB-20250320-006	ssss	20-03-2025	11	Rp 1.111,00	Rp 12.221,00
PB-20250320-007	1213123	20-03-2025	123123	Rp 123,00	Rp 15.144.129,00

Menampilkan data riwayat pembelian per bulan yang di inginkan

12. Grafik Pembelian Per Bulan



Menampilkan grafik pembelian per bulan sesuai dengan bulan dan tahun yang di pilih.

13. Laporan Pembelian Per Bulan

Laporan Pembelian

ID Pembelian	Nama Barang	Tanggal Pembelian	Jumlah	Harga Satuan	Total Harga
PB-20250319-004	tetetet	19-03-2025	123	Rp 111,00	Rp 13.653,00
PB-20250320-005	fffff	20-03-2025	111	Rp 123,00	Rp 13.653,00
PB-20250320-006	ssss	20-03-2025	11	Rp 1.111,00	Rp 12.221,00
PB-20250320-007	1213123	20-03-2025	123123	Rp 123,00	Rp 15.144.129,00

Cetak Laporan menghasilkan laporan pembelian per bulan berupa pdf.

14. Barang Kadaluarsa dan Kerugian Harga

Barang Kadaluarsa dan Kerugian Harga			
NAMA BARANG	JUMLAH STOK KADALUARSA	HARGA BELI (PER UNIT)	KERUGIAN (TOTAL)
asd	10	Rp 123,00	Rp 1.230,00
1213123	123123	Rp 123,00	Rp 15.144.129,00

Menampilkan data barang kadaluarsa pada bulan tsb.

15. Menu Penjualan

Menu Penjualan

PILIH BULAN

PILIH TAHUN

March

▼

2025

▼

Tampilkan Data

Riwayat Penjualan Per Bulan

Grafik Penjualan Per Bulan

Cetak Laporan Penjualan Per Bulan

User memilih bulan dan tahun yang akan di cari datanya kemudian klik tampilkan data. Setelah itu user bisa memilih laporan yang di inginkan dengan me klik tombol yang sesuai.

16. Riwayat Penjualan Per Bulan

Riwayat Penjualan		
ID PENJUALAN	TANGGAL PENJUALAN	TOTAL HARGA
PJ-20250319-001	19-03-2025	Rp 4.444,00
PJ-20250319-002	19-03-2025	Rp 0,00
PJ-20250319-003	19-03-2025	Rp 0,00
PJ-20250319-004	19-03-2025	Rp 4.444,00
PJ-20250319-005	19-03-2025	Rp 0,00
PJ-20250319-006	19-03-2025	Rp 7.777,00
PJ-20250319-007	19-03-2025	Rp 0,00
PJ-20250319-008	19-03-2025	Rp 0,00
PJ-20250319-009	19-03-2025	Rp 372.702,00
PJ-20250320-010	20-03-2025	Rp 647.834,00
PJ-20250320-011	20-03-2025	Rp 647.834,00

Menampilkan data riwayat penjualan per bulan

17. Grafik Penjualan Per Bulan



Menampilkan Grafik Penjualan Per Bulan.

18. Cetak Laporan Penjualan

Laporan Penjualan					
ID Penjualan	Nama Barang	Tanggal Penjualan	Jumlah	Harga Satuan	Total Harga
PJ-20250319-004	test	19-03-2025	4	Rp 1.111,00	Rp 4.444,00
PJ-20250319-006	test	19-03-2025	7	Rp 1.111,00	Rp 7.777,00
PJ-20250319-009	asdasdasd	19-03-2025	3	Rp 123.123,00	Rp 369.369,00
PJ-20250319-009	test	19-03-2025	3	Rp 1.111,00	Rp 3.333,00
PJ-20250320-001	test	20-03-2025	5	Rp 1.111,00	Rp 5.555,00

Menampilkan Laporan Penjualan dalam bentuk PDF.

19. Edit Profile

Edit Profil

EMAIL

admin@admin.com

PASSWORD LAMA

PASSWORD BARU

KONFIRMASI PASSWORD BARU

Simpan

Owner bisa mengganti password, dengan cara mengisi password lama dan password baru.

20. Menu Pegawai

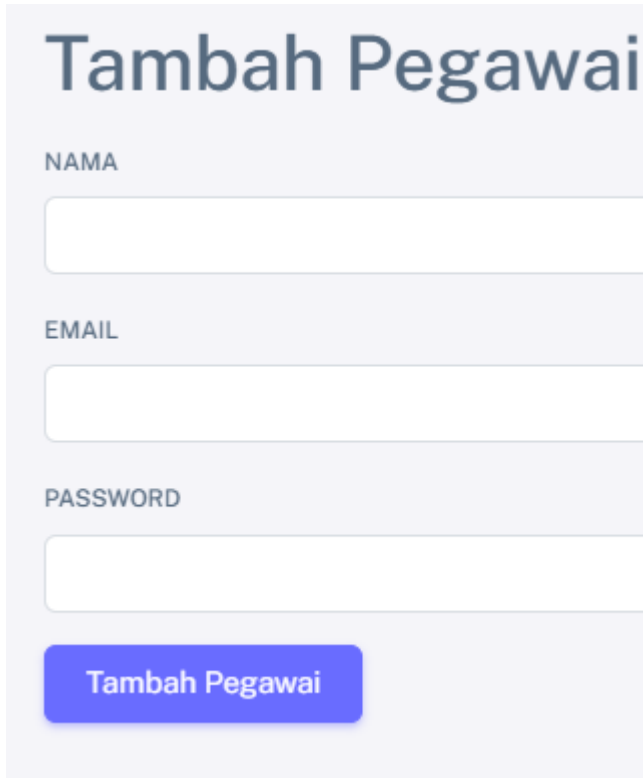
Daftar Pegawai

Tambah Pegawai

NAMA	EMAIL	ROLE	AKSI
admin	admin@admin.com	owner	
test	test@gmail.com	pegawai	Edit Hapus

Menampilkan daftar pegawai. Owner bisa menambah, mengedit dan menghapus pegawai.

21. Tambah Pegawai



Tambah Pegawai

NAMA

EMAIL

PASSWORD

Tambah Pegawai

Owner Bisa menambah pegawai dengan cara mengisi data pegawai dan juga password pegawai.

22. Edit Pegawai

Edit Pegawai

NAMA

kuy

EMAIL


kuy@kuy.com

PASSWORD (KOSONGKAN JIKA TIDAK INGIN DIUBAH)


Update Pegawai


Owner bisa mengedit data pegawai dengan klik edit di menu pegawai, dan mengganti data kemudian update pegawai.

23. Notifikasi



2

 1213123 akan kadaluwarsa dalam 0 hari! (Exp: 2025-03-21)

 1213123 sudah kadaluwarsa (Exp: 2025-03-18)

Menu Notifikasi akan menampilkan data yang sudah kadaluarsa dan stok menipis.