

Número de Bug	001
Nombre del Tester	Ivo Lares QA
Título	Restore Password - Invalid Email
Día del Reporte	25/11/2023
Sistema Operativo	Windows 11 x64
Browser	Chrome
Prioridad	Alta
Asignado a:	

Descripción

Quando se quiere recuperar una contraseña de un correo, se puede interactuar con un email invalido

Pasos para la reproducción

- ir a <https://qa-challenge.ensolvers.com/>
- Seleccionar la opción "Did you forget your password?"
- Ingresar un email invalido
- Seleccionar el botón "Reset Password"

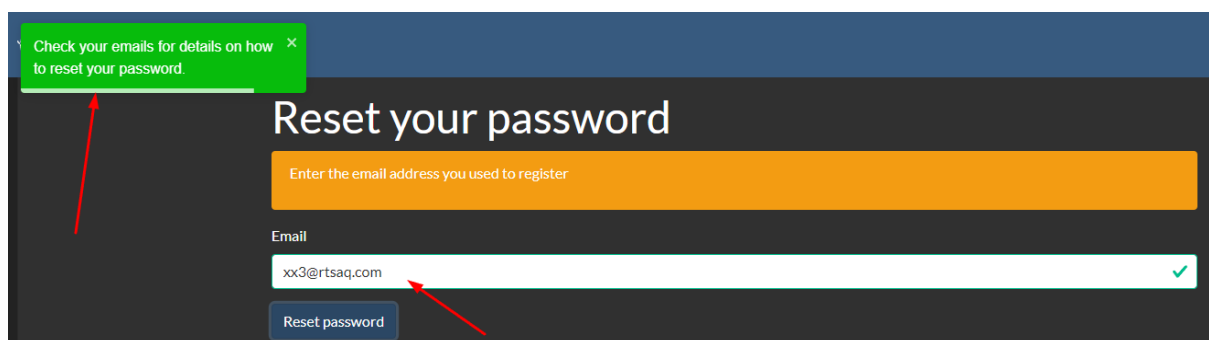
Resultado Esperado

Debe enviar un mensaje de error indicando que el email ingresado es invalido

Resultado Actual

Se envía un correo al correo ingresado

Impresión de pantalla / video y otros



Número de Bug	002
Nombre del Tester	Ivo Lares QA
Título	Restore Password
Día del Reporte	25/11/2023
Sistema Operativo	Windows 11
Browser	Chrome
Prioridad	Alta
Asignado a:	

Descripción

Cuando se quiere enviar un correo de recuperación de contraseña, el mensaje es exitoso pero el correo nunca llega.

Pasos para la reproducción

- ir a <https://qa-challenge.ensolvers.com/>
- Seleccionar la opción "Did you forget your password?"
- Ingresar el email
- Seleccionar el botón "Reset Password"

Resultado Esperado

Se envía un correo de recuperación de contraseña al correo indicado

Resultado Actual

El correo nunca llega

Impresión de pantalla / video y otros

ensolvers QA Challenge

Reset your password

Enter the email address you used to register

Email

pepitotrueno@gmail.com ✓

Reset password

Número de Bug	003
Nombre del Tester	Ivo Lares QA
Título	User Settings - Email invalido
Día del Reporte	25/11/2023
Sistema Operativo	Windows 11
Browser	Chrome
Prioridad	Alta
Asignado a:	

Descripción

Un usuario logueado quiere cambiar la configuración de su cuenta, y se puede ingresar un email invalido y lo considera valido

Pasos para la reproducción

- Estando logueado y en el Home
- Seleccionar la opción "Account"
- Con el desplegable, seleccionar "Settings"
- Ingresar en "Email" un email invalido
- Seleccionar el botón "Save"

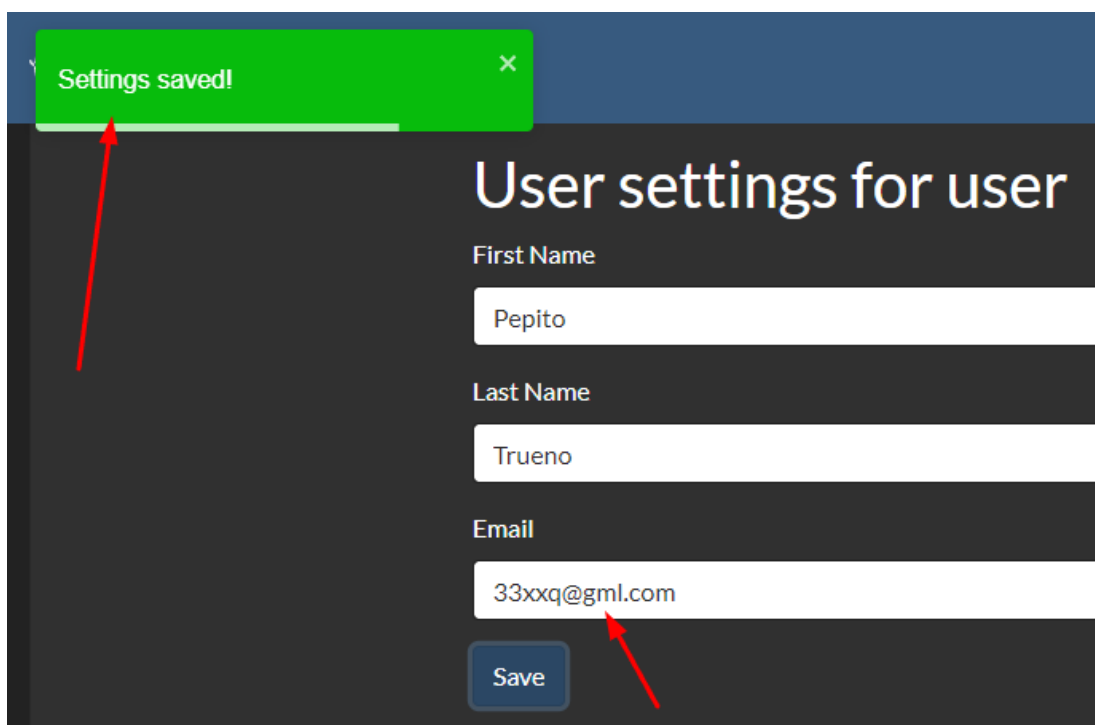
Resultado Esperado

Debe enviar un mensaje de error indicando que el email ingresado es invalido o de formato invalido

Resultado Actual

Se actualiza la información del usuario con el email invalido

Impresión de pantalla / video y otros



Número de Bug	004
Nombre del Tester	Ivo Lares QA
Título	Delete Folder
Día del Reporte	25/11/2023
Sistema Operativo	Windows 11
Browser	Chrome
Prioridad	Alta
Asignado a:	

Descripción

Cuando se quiere eliminar un folder creado, sale un mensaje de error del servidor

Pasos para la reproducción

- Estando logueado y en el Home
- Seleccionar la opción "Manage Folders"
- Existe un listado de Folders con ID y nombre
- Seleccionar el botón "Delete" de una carpeta
- Seleccionar la opción "Delete"

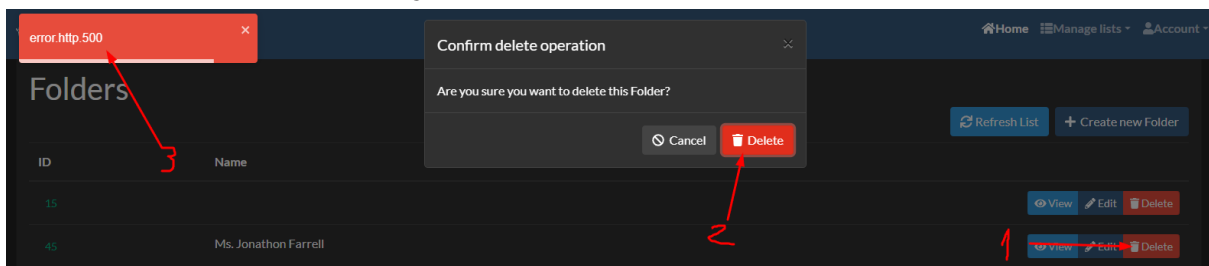
Resultado Esperado

El folder se elimina

Resultado Actual

Sale un mensaje de error de servidor y no se elimina el folder

Impresión de pantalla / video y otros



Número de Bug	005
Nombre del Tester	Ivo Lares QA
Título	Create Folder - Empty Slots
Día del Reporte	25/11/2023
Sistema Operativo	Windows 11
Browser	Chrome
Prioridad	Alta
Asignado a:	

Descripción

Cuando se quiere crear un nuevo Folder, se puede crear con el campo de nombre vacío

Pasos para la reproducción

- Estando logueado y en el Home
- Seleccionar la opción "Manage Folders"
- Seleccionar el botón "Create new Folder"
- Dejar el campo "nombre" vacío
- Seleccionar el botón "Save"

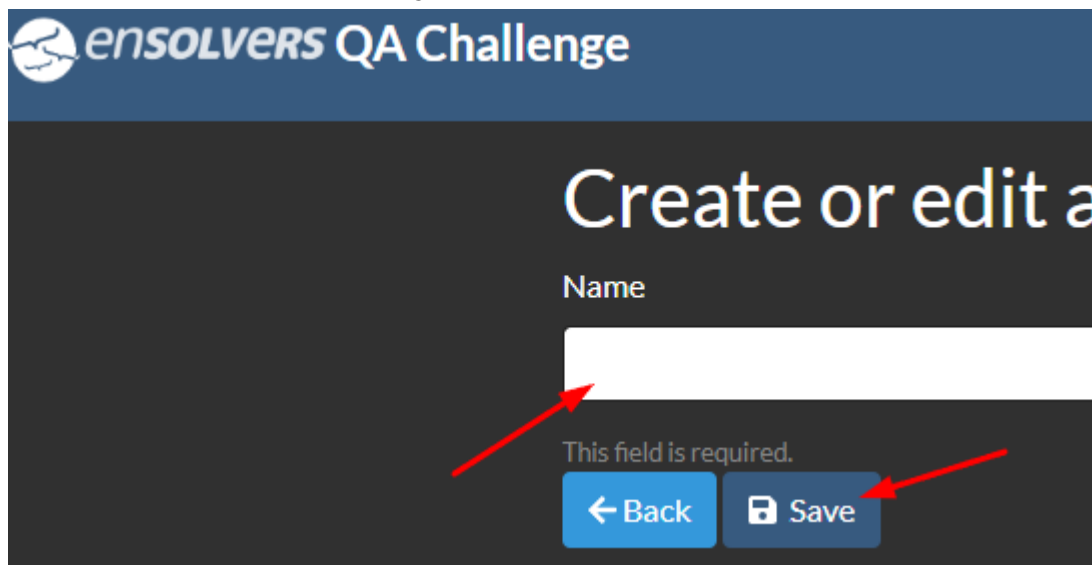
Resultado Esperado

Se envía un mensaje de error indicando que el vacío no puede estar vacío

Resultado Actual

Se crea un nuevo Folder con el nombre vacío

Impresión de pantalla / video y otros



Número de Bug	006
Nombre del Tester	Ivo Lares
Título	Create or Edit To Do Item - Empty Slots
Día del Reporte	25/11/2023
Sistema Operativo	Windows 11
Browser	Chrome
Prioridad	Alta
Asignado a:	

Descripción

Cuando se quiere crear un nuevo To Do Item, se quiere crear un nuevo ítem con los campos vacíos

Pasos para la reproducción

- Estando en el Home
- Seleccionar la opción "Manage To-Do Items"
- Seleccionar el botón "Create new To Do Item"
- Ingresar el campo Título un espacio
- Ingresar en campo Descripción un espacio
- Seleccionar el desplegable Folder y seleccionar la opción "15"
- Seleccionar el botón "Save"

Resultado Esperado

Se envía un mensaje de error indicando que los campos estan vacios

Resultado Actual

Se crea un nuevo ítem con los campos vacíos

Impresión de pantalla / video y otros

ensOLVERS QA Challenge

Create or edit a To Do Item

Title

Description

This field is required.

Folder

← Back Save

Número de Bug	007
Nombre del Tester	Ivo Lares
Título	To Do Items - Dashboard filtros
Día del Reporte	25/11/23
Sistema Operativo	Windows 11
Browser	Chrome
Prioridad	Alta
Asignado a:	

Descripción

En la sección de Manage To Do Items, tiene filtros de órdenes para organizar de mayor a menor. El filtro de "Folder" no funciona

Pasos para la reproducción

- Estando en el Home
- Seleccionar la opción "Manage To Do Items"
- Hacer click en la columna con el nombre "Folder"

Resultado Esperado

Se organizan de mayor a menor, o viceversa

Resultado Actual

No funciona

Impresión de pantalla / video y otros

ID ↕	Title ↕	Description ↕	Folder ↕
5665			
5675			
5685			15

Número de Bug	008
Nombre del Tester	Ivo Lares
Título	Footer orden
Día del Reporte	25/11/2023
Sistema Operativo	Windows 11
Browser	Chrome
Prioridad	Media
Asignado a:	

Descripción

En la sección de Manage To Do Items, como pie de página, tiene un paginado de ítems para el orden. Pero no lo tiene la sección Manage Folders

Pasos para la reproducción

- Estando en el Home
- Seleccionar la opción "Manage Folders"
- Ir al pie de pagina

Resultado Esperado

Existe un paginado de Folders para un mejor orden

Resultado Actual

No existe

Impresión de pantalla / video y otros

