

## PORTFOLIO

Aflever 1 PDF-fil (max. 3 sider og max. 10 MB) som kort beskriver og dokumenterer din prototype – hvilket indhold har du valgt, hvordan ser den ud og hvorfor?


### Design og valg

Forsiden er lavet simpel og minimalistisk med en hovedmenu øverst, der er med til at linke til de forskellige undersider.

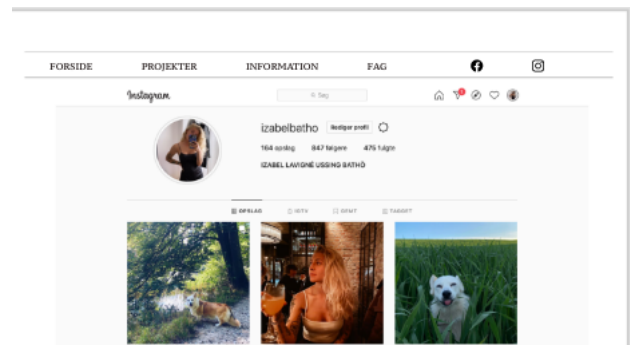
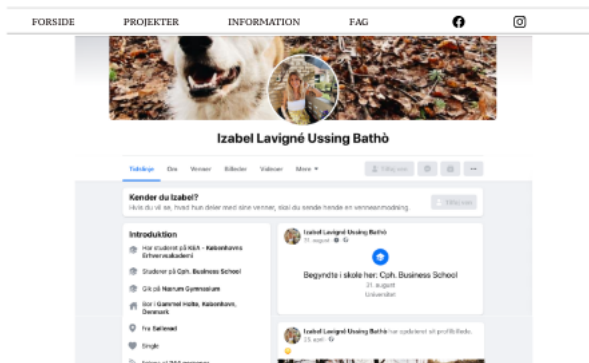
Der er et billede af en strand og vand som er med til at give et indtryk af ro.

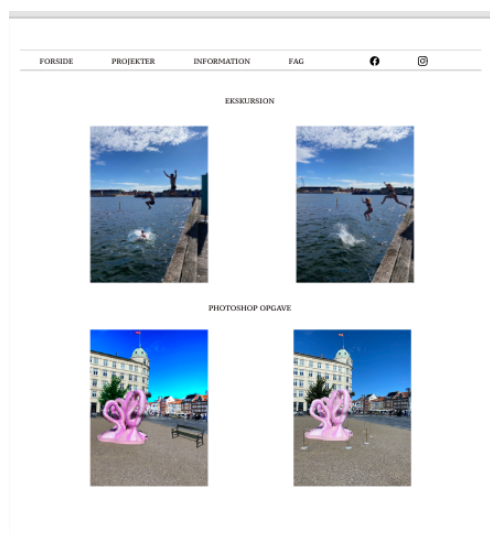
Fonten er PT Serif Caption, som er en af de nemmeste skrifttyper at læse på en hjemmeside. Teksten er sort, så den er klar og tydelig og er med til at stå frem så den er læselig på billedet.

På forsiden er der også brugt to ikoner fra Icons 4 Design kaldet "simple" som også er med til at give forsiden et simpelt og luftigt udseende for brugeren.



Der er fem forskellige undersider, to af dem er til sociale medier som Instagram og Facebook, hvor der er sat billeder ind af mine forskellige sociale medier, som en reference til, hvor man ville kunne få fat på mig. Dette er gjort, fordi man ikke kan linke til eksterne sider i XD.





Et andet underemne er ”Projekter”, hvor der i fremtiden vil være mere indhold, men for nu er der kun den opgave vi lavede i Photoshop, men siden er med til at give et indtryk af, hvad jeg har lavet og hvad jeg kan lave, hvilken service jeg kan yde for potentielle kunder.

Layoutet er simpelt og overskueligt med før og efter billeder, så ændringerne tydeligt kan se. De er stillet op i to kolonner, for at størrelsen er stor nok, så man kan se billedet tydeligt. Der er overskrifter på hvert projekt, så man kan følge med, hvilke projekter der hører sammen.

Underemnet ”fag” er med til at beskrive de fag vi kommer igennem i løbet af semestrene, pt er der to programmer tilknyttet til siden, hvor jeg beskriver mit kendskab til disse.

Jeg har valgt to billeder af de to programmer, for at komplimentere det visuelle med nogle farver, da der ellers bare ville have været tekst. Det er med til at gøre siden mere interessant, da der sker mere på siden.



Sidste emne er ”Information”, som er et afsnit der handler om mig selv, som vil blive udvidet i løbet af semestrene. Afsnittet er delt op i tre dele, som er med til at gøre siden mere overskuelig. Der er brugt billeder til at komplimentere det visuelle og til at vise mit ”tidligere arbejde”.



Der er brugt samme skrifttype på alle undersider for at gøre udseendet sammenhængende og ikke forvirre brugeren. Der er brugt hvid baggrund på alle undersider, for ikke at forvirre brugeren og gøre tingene svære at læse. Dette er med til at gøre det overskueligt.

## FEEDBACK

Målgruppen med denne portfolio er en potentiel arbejdsgiver, derfor ville jeg gerne ændre kontaktinformationerne, såsom at fjerne mine sociale medier, da de ikke er arbejdsrelateret, evt. smide en fremtidig LinkedIn ind i stedet, og tilføje en kontaktformular eller skrive en arbejdsmail jeg ville kunne kontaktes på.

Samtidig manglede der også nogle opgavebeskrivelser på mine projekter, så en potentiel arbejdsgiver ville have mulighed for at sætte sig ind i opgaven. Det ville også være ideelt at tilføje ”Før” og ”Efter” over hvert billede og lave en beskrivelse til det redigerede billede, der skulle være med til at beskrive processen i redigeringen af billedet i Photoshop.

[Link til portfolio](#)

<https://xd.adobe.com/view/b242f345-8810-4c73-8619-4feecf3df995-e711/>