




Uputstvo za korišćenje video interfona

Otključavanje vrata Vrata možete otključati kada spoljašnja jedinica pozove unutrašnju. Postupak:

1. Na tastaturi spoljašnje jedinice unesite broj lamele, broj stana, zatim pritisnite dugme za poziv (slušalicu). **slika 1**
 - Primer: Za pozivanje lamele 3, stan 6, unesite 306 i pritisnite dugme za poziv.
2. Za prekid poziva pritisnite zvezdicu (*).

Video poziv: Kada spoljašnja jedinica pozove unutrašnju, automatski će snimiti sliku. **slika 2.**

Postupak za odgovaranje na poziv i otključavanje:

- a) Na unutrašnjoj jedinici, pritisnite dugme  da se javite.
 - b) Pritisnite dugme  da otključate ulazna vrata.
 - c) Pritisnite dugme  da prekinete poziv.
- Preporučena udaljenost od mikrofona je 30-40 cm.



slika 1



slika 2