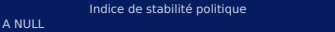
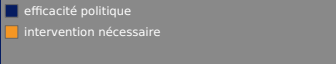


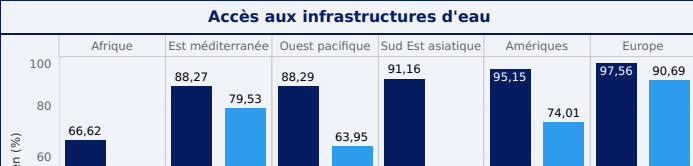
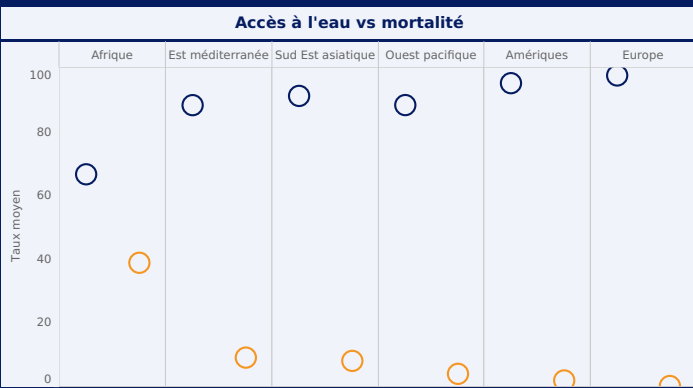
Etude sur l'eau potable dans le monde en 2016

Monde	Continent	Nation	Actions
-------	-----------	--------	---------

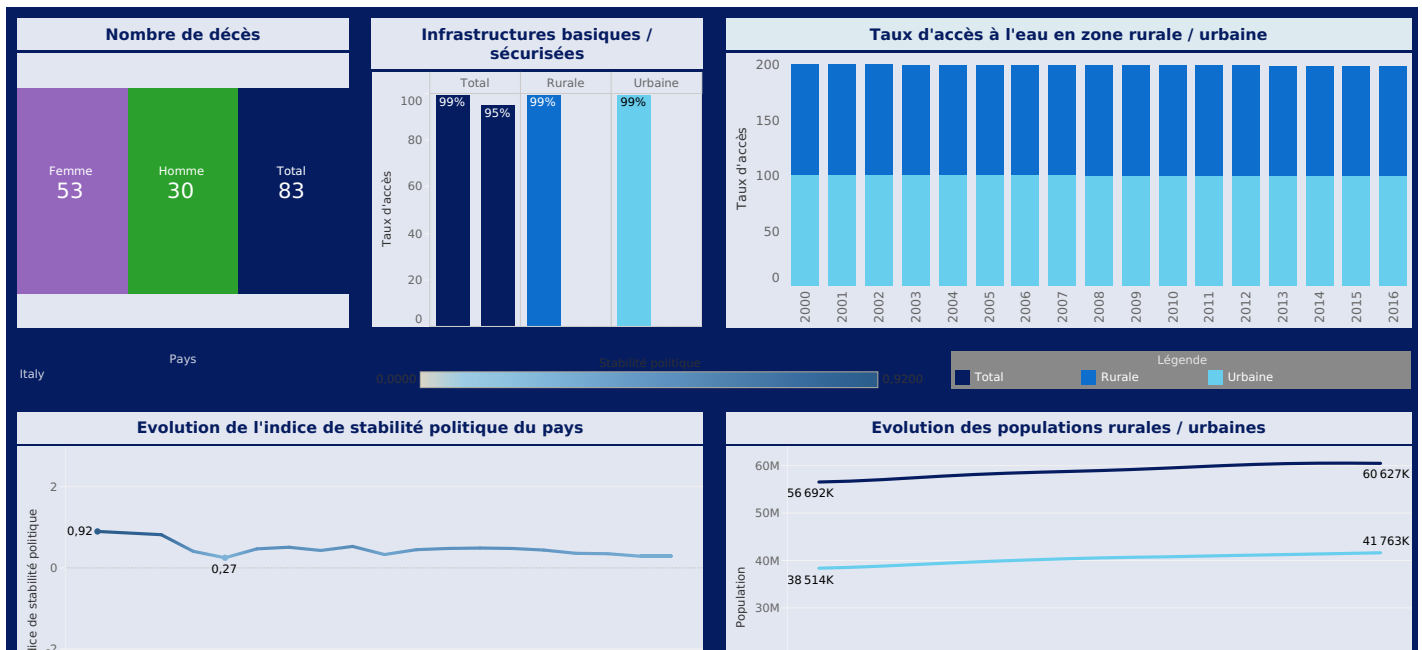


Efficacité politique

= mortalité < 5% + accès eau > 85% + stabilité politique > -0.5

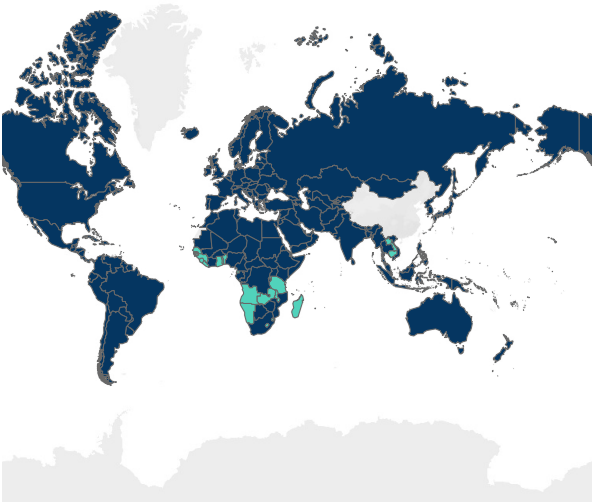


Monde	Continent	Nation	Actions
-------	-----------	--------	---------



Etude sur l'eau potable dans le monde en 2016

Monde	Continent	Nation	Actions
-------	-----------	--------	---------

Recommandation d'intervention = mortalité > 5% + accès eau < 85% + stabilité politique > -0.5	Intervention prioritaire Liste des pays					
	Pays	Continent	Mortalité	Accès eau	Stabilité pol..	
	Sierra Leone	Afrique	0,0813%	60%	-0,16	■
	Benin	Afrique	0,0597%	66%	0,00	■
	Comoros	Afrique	0,0507%	80%	0,04	■
	Angola	Afrique	0,0488%	55%	-0,32	■
	Guinea	Afrique	0,0446%	62%	-0,39	■
	Lesotho	Afrique	0,0444%	69%	-0,24	■
	Togo	Afrique	0,0416%	64%	-0,17	■
	Liberia	Afrique	0,0415%	72%	-0,44	■
	United Republic of Tanzania	Afrique	0,0384%	55%	-0,44	■
	Guinea-Bissau	Afrique	0,0353%	67%	-0,44	■
	Zambia	Afrique	0,0349%	59%	0,14	■
	Madagascar	Afrique	0,0302%	53%	-0,29	■
	Gambia	Afrique	0,0297%	78%	-0,43	■
	Malawi	Afrique	0,0283%	68%	-0,11	■
	Eswatini	Afrique	0,0279%	69%	-0,49	■
	Senegal	Afrique	0,0239%	79%	-0,22	■
	Equatorial Guinea	Afrique	0,0223%	64%	-0,14	■
	Rwanda	Afrique	0,0193%	57%	-0,05	■
	Ghana	Afrique	0,0188%	80%	-0,13	■
	Namibia	Afrique	0,0183%	82%	0,71	■
	Kiribati	Ouest pacifique	0,0167%	70%	0,87	■
	Sao Tome and Principe	Afrique	0,0114%	84%	0,22	■
	Lao People's Democratic R..	Ouest pacifique	0,0113%	80%	0,53	■
	Timor-Leste	Sud Est asiatique	0,0008%	73%	0,01	■