

**We are**

**Photographers**

**List [ ] 4조 = { 김찬욱 조용연 장예성 고희준 }**

# 개발 목차



**01.**      주제선정 이유

---

**02.**      구현목표 및  
         개발환경

---

**03.**      역할분담 및  
         일정

**04.**      프로젝트 산출물

---

**05.**      스토리보드 및  
         주요 코드

---

**06.**      소감

D1.

주제 선정 및  
구현 목표

# 사업개요

---



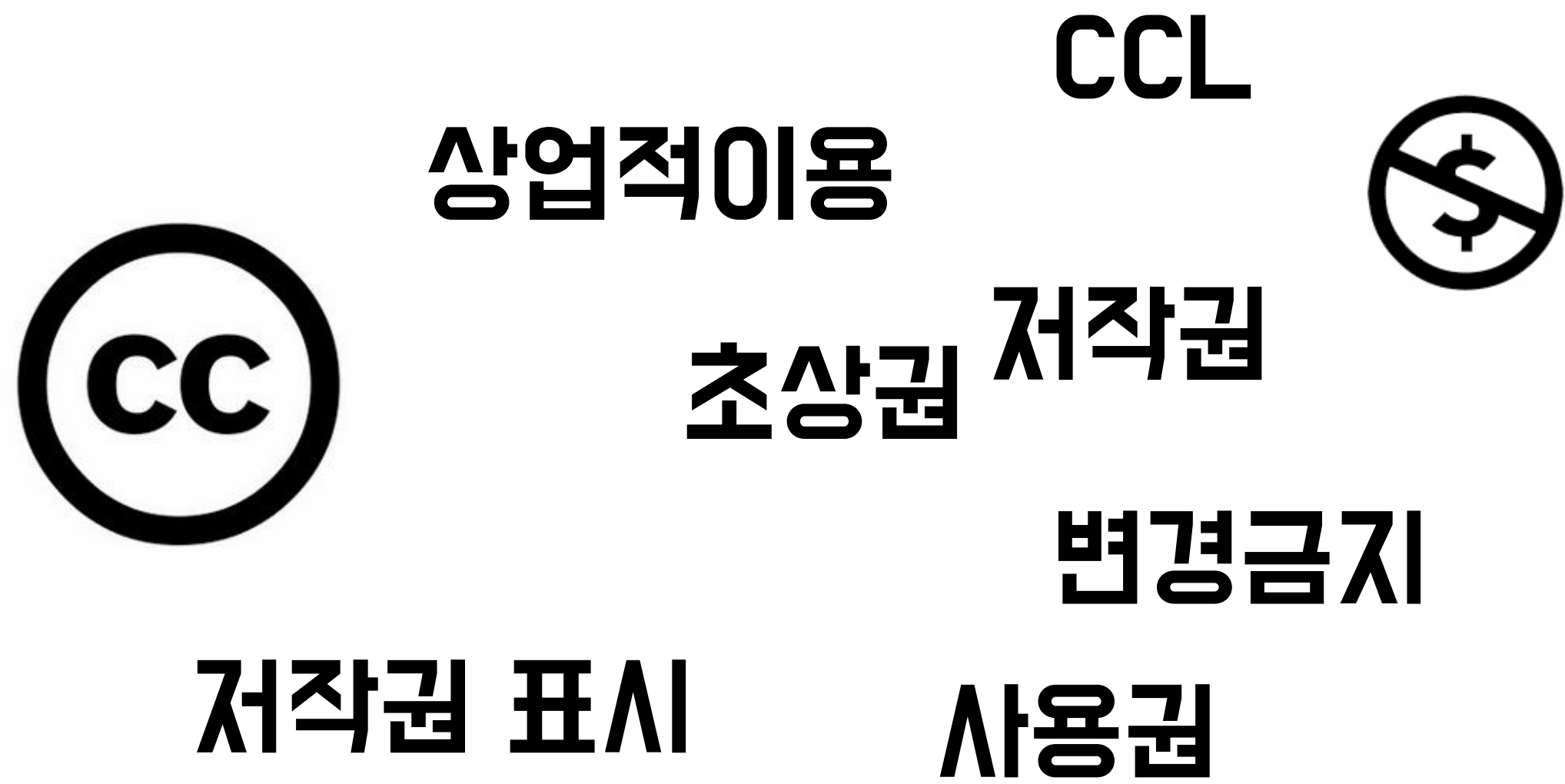
원하는 키워드



바로가기 추가

# 사업개요

---



# 사업개요

Chan'ce



11:09 오전



wisdomchris



wisdomchris #6d #70200  
#shinsegae #pomeranian #포메라니안 #신세계 #애견카페 #애견훈련장... [...]

사진 좀 써도 될까웃 ㅠㅠ?



메시지 입력...



감마선

와 첫번째 사진 너무이쁘네요ㅎㅎ  
실려가안된다면 사진퍼가도 될까요?  
다룬데 쓰는거아니구 폰배경으로 사용할려고하는데  
될까요?

2011.12.08. 00:36 답글쓰기



차중환 | 빛살이 작성자

네 그렇게하세요

2011.12.08. 15:51 답글쓰기



나르는물병

안녕하세요, 초가집님.  
항상 야생과 밀착하여 올려주시는 생존기와 사진들은 즐감하고 있습니다.  
다름아니라 제가 따로 쓰는 관측기에 M60 초신성 사진을 찾고 있는데, 초가집님 사진을 써도 되는지 감히 허락을 구합니다.  
물론 출처는 당연히 밝힙니다.  
아직 미천한 관측기라 따로 공개는 안하지만요..

2022.05.11. 12:25 답글쓰기



초가집 작성자

예. 가져다 사용하셔도 됩니다.

2022.05.11. 17:48 답글쓰기



페넥

초롱님 저 폰배경으로 써도 되나음 ㅋㅋ

2022.06.14. 09:14 답글쓰기



초롱 작성자

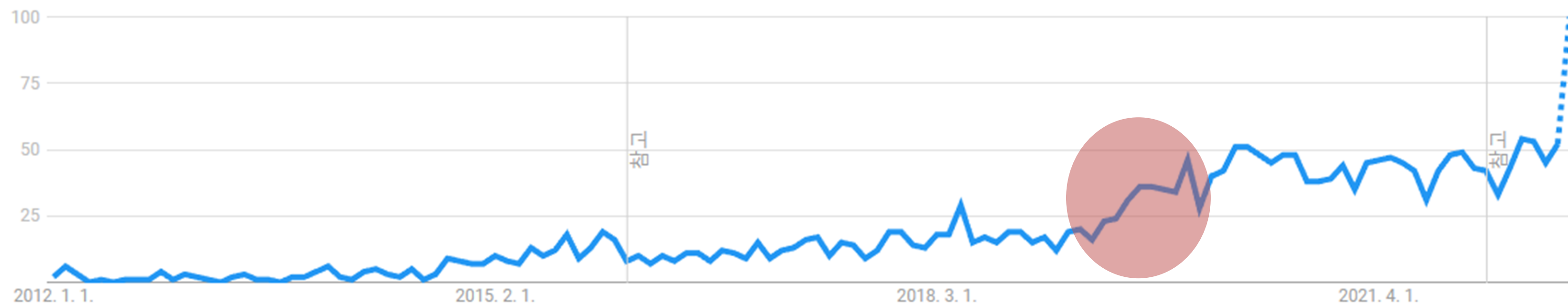

그럼요^^ 예쁘게 사용하세요!

2022.06.15. 03:00 답글쓰기

# 사업개요

## ● 무료 이미지 사이트 검색어

시간 흐름에 따른 관심도 변화 (?)



2018

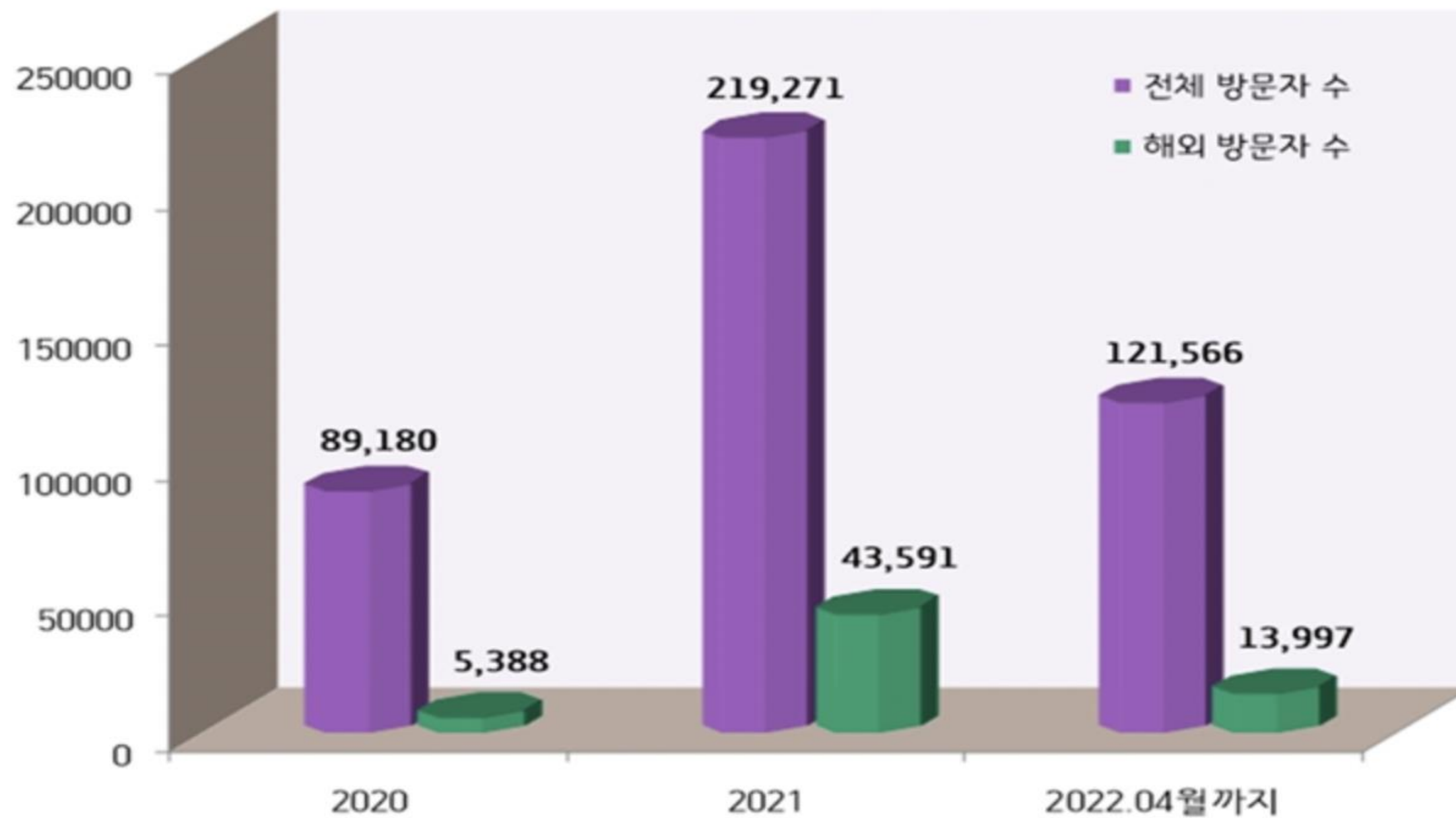
2021



# 사업개요

---

## 온라인 전시관 일평균 방문자



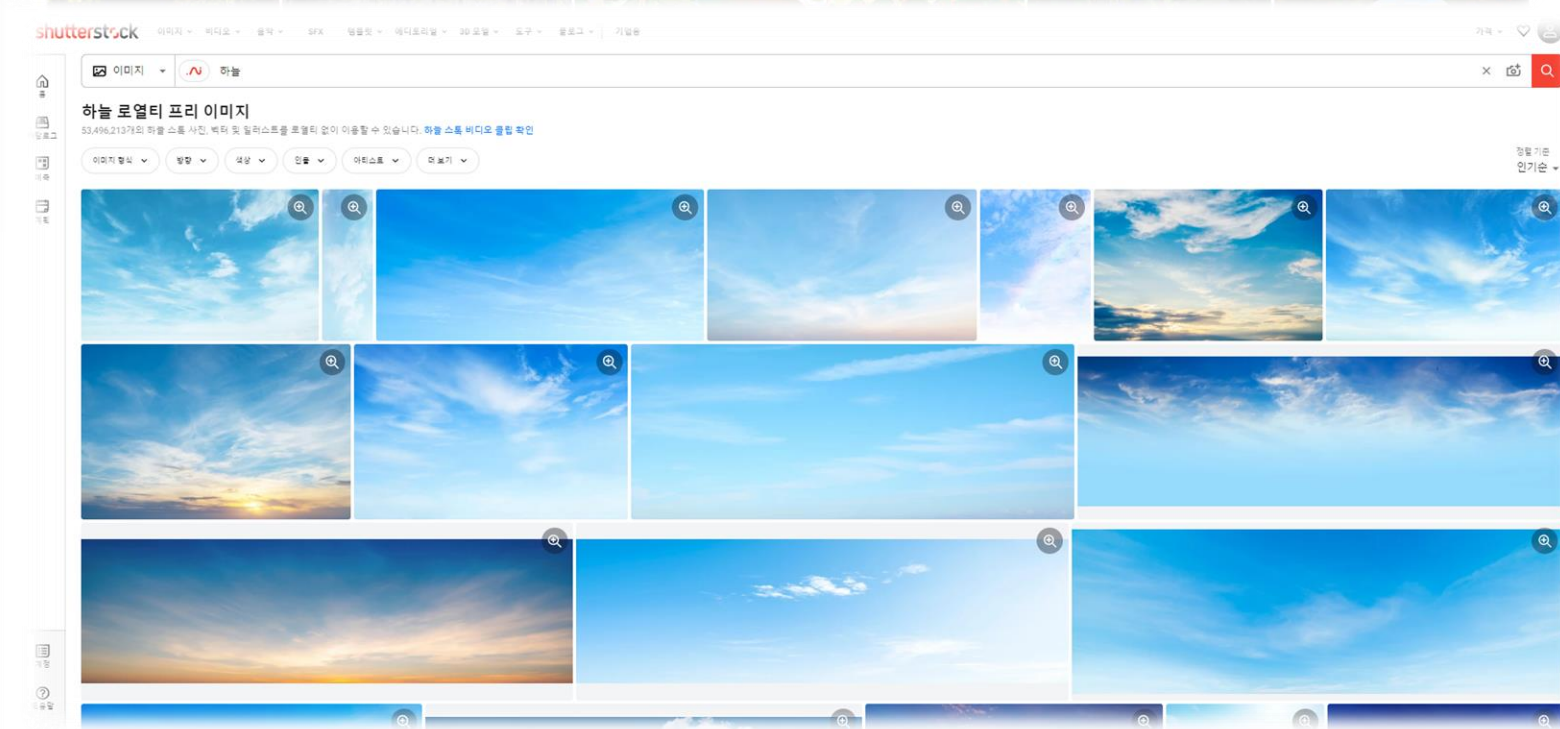
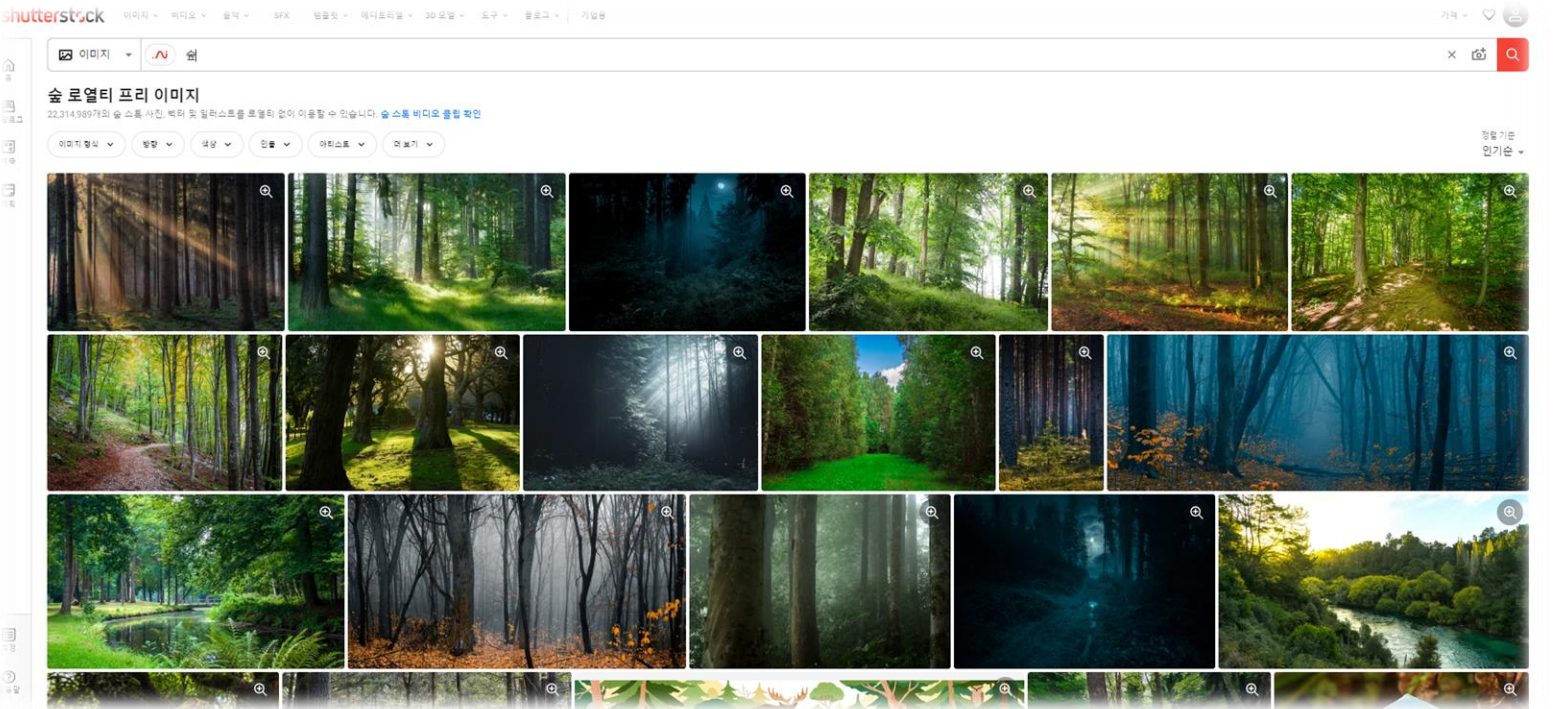
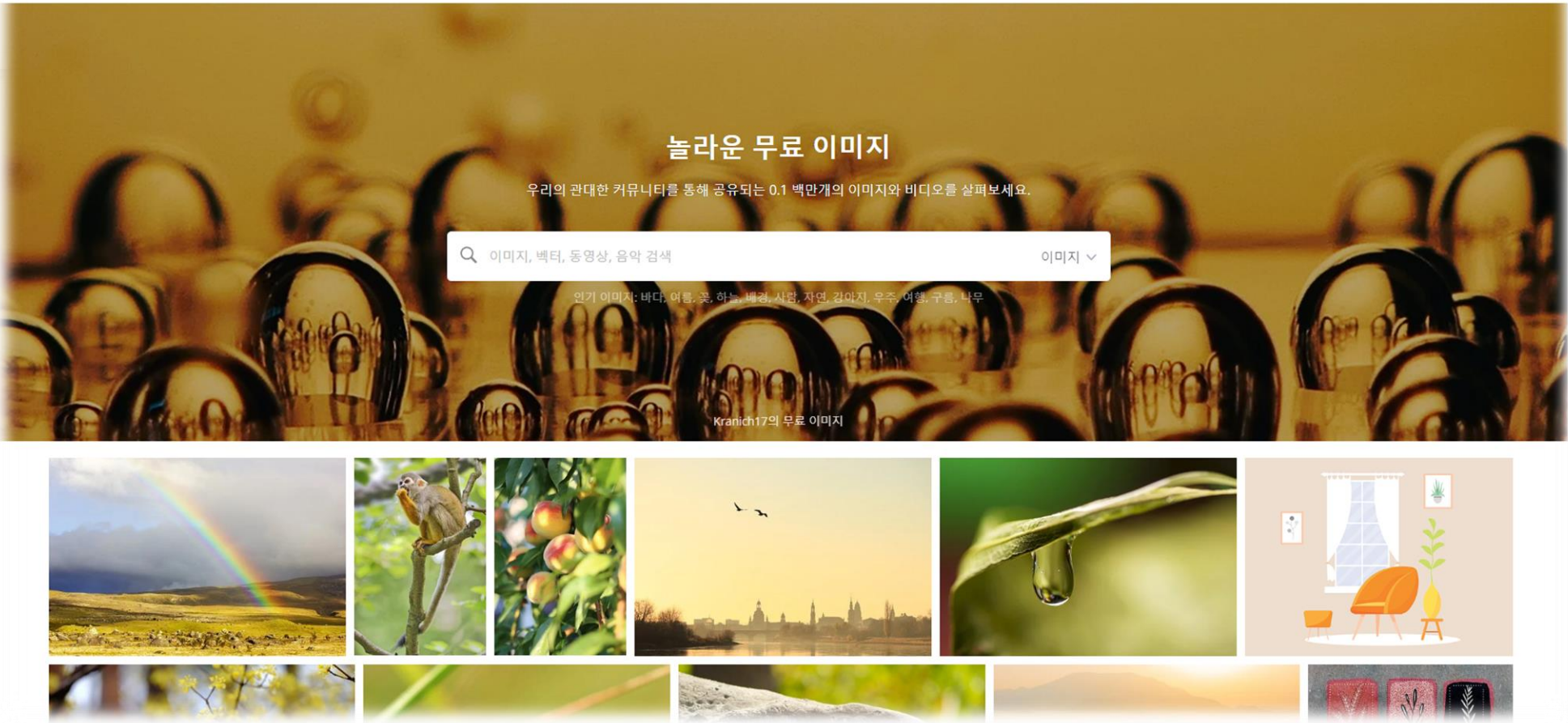
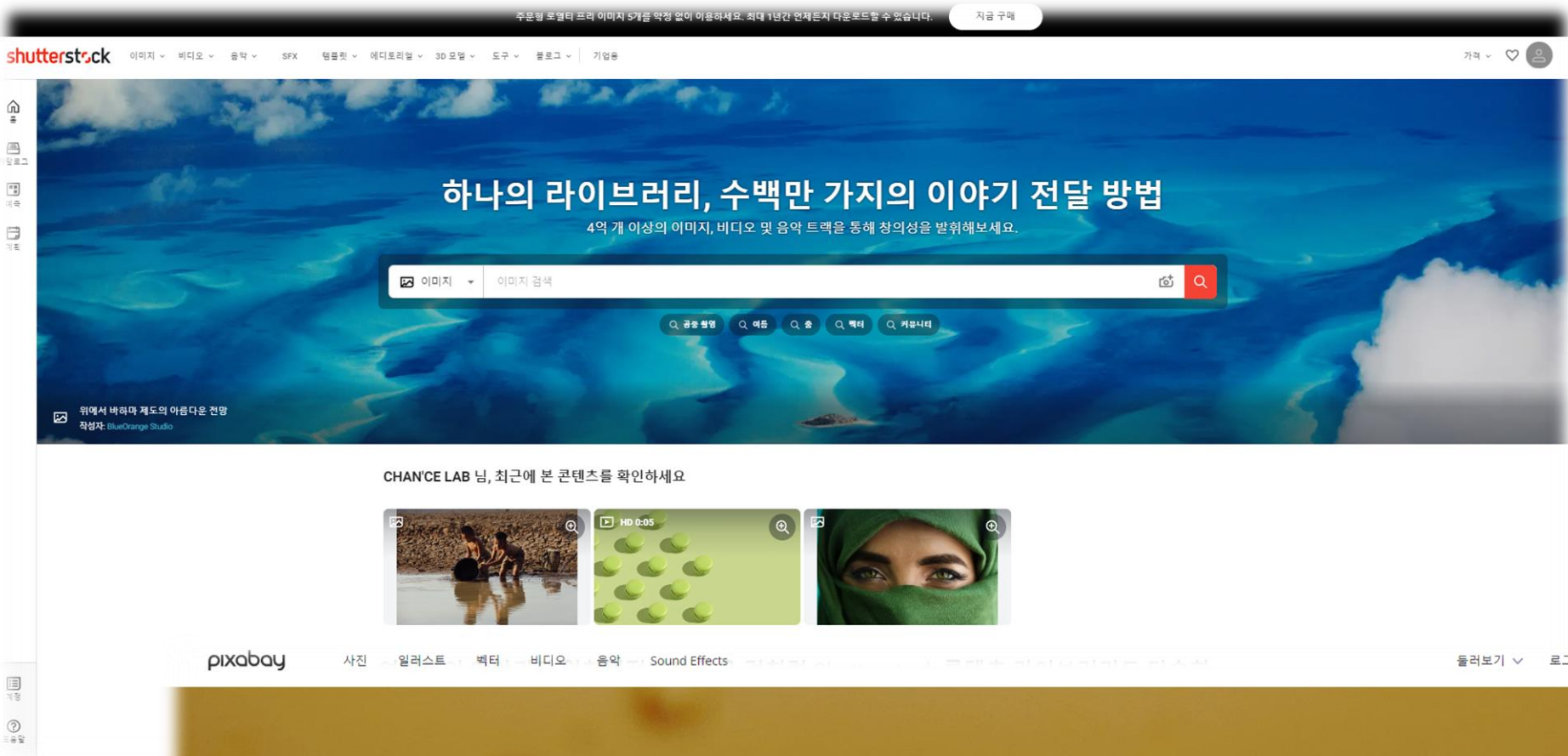
자료출처 : 산업다아라

02.

구현목표 및  
향후계획

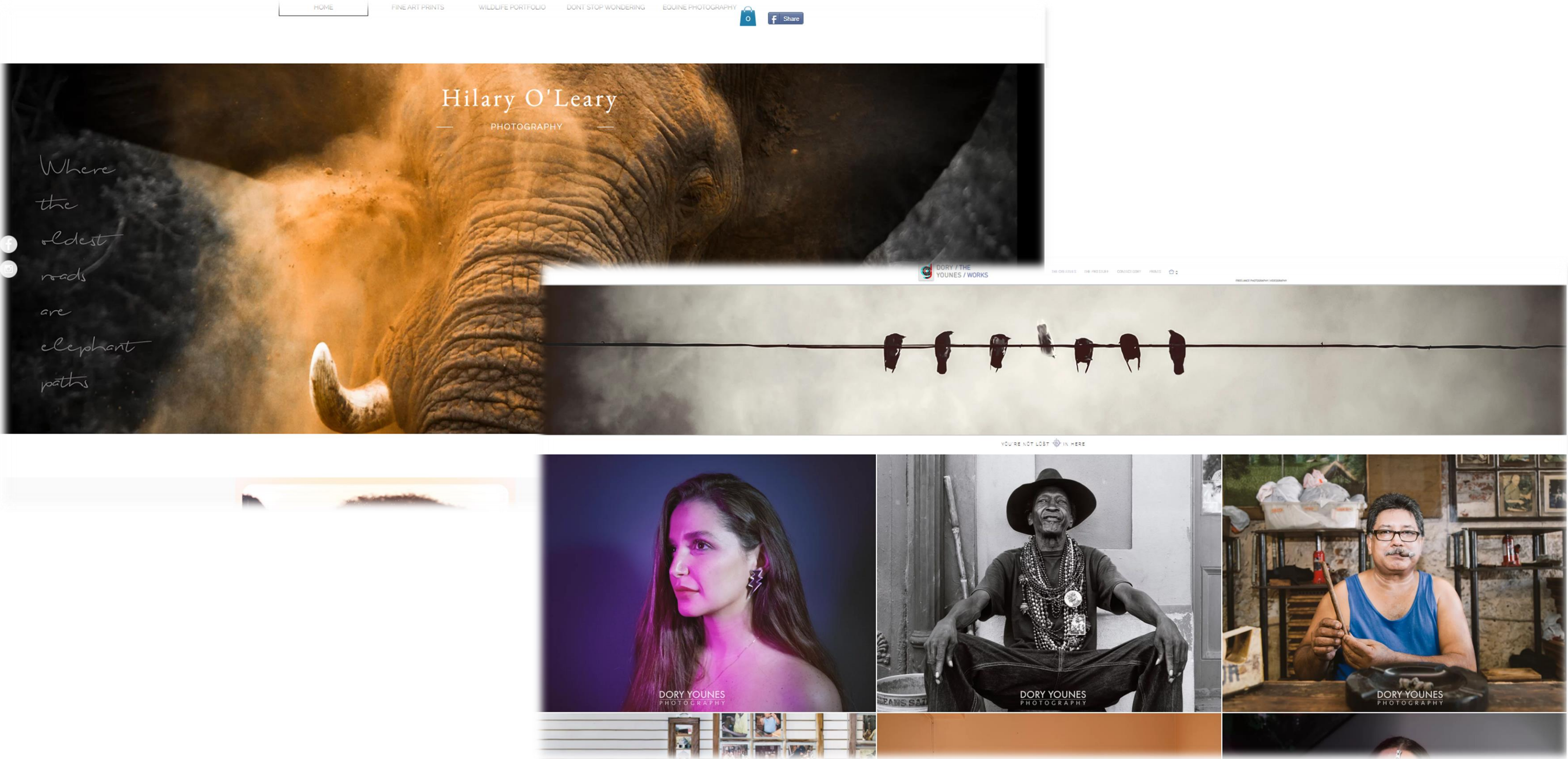


# 구현목표





# 구현목표



# 구현목표

---



**소통**하려는 욕구



**가치**를 얻고자 하는 욕구

**갤러리기능**

**인기/ 우수작품 전시  
배너, 갤러리 전시**

**검색/매출기능**

**게시글 검색  
매출관리**

**유지보수기능**

**회원관리  
불법게시물관리**

**커뮤니티기능**

**결제관련**

**댓글**

**메시지기능**

**NFT 토큰**

**포인트관리**

## 03. 개발환경

---

**O/S**

Window10

**개발언어**

JAVA11  
JSP2.3

**DBMS**

Oracle SQL19c

**개발 툴**

Eclipse  
SQL Developer

**Server**

TOMCAT v9.0

**API**

Cos  
JSTL-1.2  
Ojdbc8-19.3.0.0



03.

역할분담 및  
일정

# 역할분담 #1


---

## 4조 1팀 : 배너 + 갤러리 기능 구현



**배너 로딩페이지 관리 ( 수정 + 업로드 기능)**

**상품 업로드 & 수정 / 상품 휴면 & 부활 기능**



**배너 메인화면 관리**


**상품 카테고리탭 + 목록 시각화**

**웹 CSS ( 상단 고정바 / 상품페이지 카테고리 분류 )**

# 역할분담 #2

---

## 4조 2팀 : 회원 및 My + Admin 페이지 기능구현



**회원가입 ( 중복 유효성 검사 )**

**마이페이지 장바구니 + 관심상품 목록 구현**

**결제페이지 및 기능 구현**



**회원, 관리자 수정 및 탈퇴 + 로그인아웃**

**마이페이지 쇼핑현황 구현 ( 구매 / 판매이력 + 판매중 / 승인목록 )**

**관리자페이지 구현 ( 회원 + 게시물 관리 / 판매승인 및 반려 )**

개발환경 세팅(노션, 구글시트 외) + 문서작업(JSP, DB, PPT 작업 외..)

# 프로젝트 일정

2022년 7월

< 오늘 >

일	월	화	수	목	금	토
3	4	5	6	7	8	9
					구현 목표 및 주제선정 완료 🍻	
10	11	12	13	14	15	16
Notion 공부하기 진행 중	와이어프레임 설계 완료 🍻			DB 컨펌 완료 🍻	1차 개발 시작 완료 🍻	
Notion 대시보드 만들기 완료 🍻	DB 설계회의 완료 🍻					
		개발환경구축 완료 🍻	JSP 파일 목록화 완료 🍻			
		역할 분배 완료 🍻	와이어프레임 컨펌 완료 🍻			
		DB 설계 완료 🍻				
17	18	19	20	21	22	23
1차 개발 시작 완료 🍻					1차 코드리뷰 및 통합 완료 🍻	
24	25	26	27	28	29	30
	2차 개발 시작 완료 🍻					
31	8월 1일	2	3	4	5	6
	웹 테스트 및 마무리 개발(+ 유효성검사, 버그 수정, 에러페이지 등) 완료 🍻			발표 PPT 제작 진행 중		
	2차 코드리뷰 및 통합 완료 🍻				발표 준비 진행 중	

노션 캡처본

**D4.**

**프로젝트  
산출물**

# 요구사항 정의서

요구사항 정의서		
공통		
공통	메인배너	깔끔한 로고와 감각적인 동영상 삽입
	화면페이지	메인, 오늘의 이미지 外 조회수, 좋아요 수 높은 이미지 자동 배치
		상단에 갤러리, 마이페이지, 장바구니, 좋아요, 통합검색 기능 배치
	로그인/회원가입	관리자, 일반회원 구분하여 로그인 / 회원가입
	화면페이지	로그인 전 페이지와 동일하나 로그인 후에는 로그아웃 버튼만 보임
일반회원		
갤러리	전체보기	좌측 카테고리 선택바 및 등록순으로 1페이지당 9개씩 배치되도록 페이지징처리
	컨텐츠 상세페이지	등록 컨텐츠 및 입력정보 확인 페이지
		관심상품 담기, 장바구니 담기, 바로구매 기능
마이페이지	프로필 정보	가입시 입력한 본인 개인정보 확인 페이지
	쇼핑정보	쇼핑정보 / 판매내역 / 구매내역 대시보드
		각 항목별 카운팅 되며 클릭하면 해당 항목 상세페이지로 이동
	구매내역	총 구매건수, 결제금액 결산 및 상세리스트 확인 가능
		결제 고유번호 클릭하면 상세내역 페이지로 이동
	판매내역	총 판매완료, 판매관련 결산 및 상세리스트 확인 가능
		결제 고유번호 클릭하면 상세내역 페이지로 이동
	좋아요 상품	상세페이지에서 관심상품으로 담은 리스트 확인 갤러리 고유번호, 이미지 클릭하면 해당 상세페이지로 이동
	장바구니 상품	상세페이지에서 장바구니에 담은 리스트 확인 갤러리 고유번호, 이미지 클릭하면 해당 상세페이지로 이동
관리자		
관리자	관리자 대시보드	전체 판매현황 및 회원현황 확인 가능한 대시보드
	게시물 조회	최근 등록순으로 한페이지당 5개씩 배치되도록 페이지징처리
		갤러리 고유번호, 이미지 클릭하면 해당 상세페이지로 이동
		갤러리 상세페이지에 비공개/공개 전환 기능
	회원정보 조회	전체 일반회원 리스트 조회
		회원 고유번호, 이미지 클릭하면 회원 상세정보 페이지로 이동
		회원 상세페이지에 비공개/공개 전환 기능
	관리자 매출조회 페이지	총 판매건수, 총 판매금액 결산 확인 가능한 대시보드 한페이지당 10개씩 페이지징처리 및 상세내역 확인 가능
	홈페이지 수정 대시보드	로딩영상, 메인이미지, 오늘의이미지 수정
	판매승인 요청	일반회원 등록 게시물 승인/반려 기능 (승인후에 갤러리 페이지에 노출)



# JSP File 목록 #1

■ 더조은 4조 JSP/패키지명 목록

※ 패키지명은 폴더이름을 참고하며 DAO, DTO.java파일 생성								
구분(폴더)	뷰어	설명	비고	체크	기능	설명	비고	체크
user	loginForm.jsp	로그인폼		<input checked="" type="checkbox"/>	loginPro.jsp	로그인기능		<input checked="" type="checkbox"/>
	signupForm.jsp	회원가입폼		<input checked="" type="checkbox"/>	signupPro.jsp			<input checked="" type="checkbox"/>
				<input checked="" type="checkbox"/>	confirm.jsp	아이디, 닉네임 중복확인		<input checked="" type="checkbox"/>
	userModifyForm.jsp	회원정보 수정		<input checked="" type="checkbox"/>	userModifyPro.jsp	회원정보 수정기능		<input checked="" type="checkbox"/>
	userDeleteForm.jsp	회원탈퇴		<input checked="" type="checkbox"/>	userDeletePro.jsp	회원탈퇴 기능		<input checked="" type="checkbox"/>
				<input type="checkbox"/>	logout.jsp	로그아웃		<input checked="" type="checkbox"/>
banner	loading.jsp	로딩	비디오 소스구하	<input checked="" type="checkbox"/>				<input type="checkbox"/>
	main.jsp	메인		<input checked="" type="checkbox"/>				<input type="checkbox"/>
gallery	showAll.jsp	게시글 전체보기		<input checked="" type="checkbox"/>				<input type="checkbox"/>
	showList.jsp	상세 카테고리 리스트		<input checked="" type="checkbox"/>				<input type="checkbox"/>
	showView.jsp	통합 검색 노출		<input checked="" type="checkbox"/>				<input type="checkbox"/>
	galleryUploadForm.jsp	갤러리 등록		<input checked="" type="checkbox"/>	galleryUploadPro.jsp	등록기능	//insrt dao에 추가	<input checked="" type="checkbox"/>
	galleryModifyForm.jsp	갤러리 수정 1p		<input checked="" type="checkbox"/>	galleryModifyPro.jsp	갤러리 수정기능	/update dao에 추가	<input checked="" type="checkbox"/>
				<input checked="" type="checkbox"/>	galleryDeletePro.jsp			<input checked="" type="checkbox"/>
				<input type="checkbox"/>	gallerySleeppro.jsp			<input checked="" type="checkbox"/>
				<input type="checkbox"/>	galleryWakePro			<input checked="" type="checkbox"/>
	showContent.jsp	갤러리 상세페이지	+ 하단에 replyF	<input checked="" type="checkbox"/>				<input type="checkbox"/>
	orderPage.jsp	결제페이지		<input type="checkbox"/>				<input type="checkbox"/>



# JSP File 목록 #2

mypage	myProfile.jsp	프로필정보(마이페이지)		<input checked="" type="checkbox"/>			<input type="checkbox"/>
	shopInfo.jsp	쇼핑정보 대시보드		<input checked="" type="checkbox"/>			<input type="checkbox"/>
	buyList.jsp	구매내역		<input checked="" type="checkbox"/>			<input type="checkbox"/>
	buyBill.jsp	구매상세내역		<input checked="" type="checkbox"/>			<input type="checkbox"/>
	sellStatus.jsp	판매내역(현황)		<input checked="" type="checkbox"/>			<input type="checkbox"/>
	sellBill.jsp	판매상세내역		<input checked="" type="checkbox"/>			<input type="checkbox"/>
	sellNow.jsp	판매상품리스트		<input checked="" type="checkbox"/>			<input type="checkbox"/>
	sellRequest.jsp	판매승인요청리스트		<input checked="" type="checkbox"/>			<input type="checkbox"/>
	userLike.jsp	좋아요 담은 페이지		<input type="checkbox"/>	userLikePro.jsp	좋아요 삭제기능	<input type="checkbox"/>
	userCart.jsp	장바구니		<input type="checkbox"/>	userCartPro.jsp	장바구니 삭제기능	<input type="checkbox"/>
admin	BoardManage.jsp	게시글관리 목록 페이지		<input checked="" type="checkbox"/>			<input type="checkbox"/>
	BoardManageSelf.jsp	※ 게시글 관리페이지에서 게시글 원래로 글 삭제기능		<input checked="" type="checkbox"/>			<input type="checkbox"/>
	adBoard.jsp	관리자페이지 대시보드		<input checked="" type="checkbox"/>			<input type="checkbox"/>
	adBoardManage.jsp	관리자 게시글/댓글 관리		<input checked="" type="checkbox"/>	adGalleryWakePro.jsp	게시글 숨김처리 기능	<input checked="" type="checkbox"/>
	adBoardManageSelf.jsp	관리자 게시글 숨김/부활 페이지		<input checked="" type="checkbox"/>	adGallerySleepPro.jsp	게시글 부활처리 기능	<input checked="" type="checkbox"/>
	adUserSearch.jsp	회원정보 조회		<input checked="" type="checkbox"/>	adUserWakePro.jsp	유저 휴면처리 기능	<input checked="" type="checkbox"/>
	adUserManage.jsp	회원정보 휴면/부활 페이지		<input checked="" type="checkbox"/>	adUserSleepPro.jsp	유저 부활처리 기능	<input checked="" type="checkbox"/>
	adPaymentSearch.jsp	회원 결제내역 조회		<input checked="" type="checkbox"/>			<input type="checkbox"/>
	adPaymentBill.jsp	회원 상세결제내역 페이지		<input type="checkbox"/>			<input type="checkbox"/>
	adSalesManage.jsp	관리자 매출조회 페이지		<input checked="" type="checkbox"/>	adSalesManagePro.jsp	매출기간 조회하는 기능	<input type="checkbox"/>
	adModifyBoard.jsp	관리자 홈페이지 수정 대시보드		<input type="checkbox"/>			<input type="checkbox"/>
	adLoadingModifyForm.jsp	로딩페이지 수정폼		<input type="checkbox"/>	adLoadingModifyPro.jsp		<input type="checkbox"/>
	adMainModifyForm.jsp	메인페이지 수정폼		<input type="checkbox"/>	adMainModifyPro.jsp		<input type="checkbox"/>
	adSellRequest.jsp	판매승인요청 조회페이지		<input checked="" type="checkbox"/>	adSellRequestPro.jsp	판매승인요청 전체 or 특정리스트	<input checked="" type="checkbox"/>
	adRejectForm.jsp	판매승인요청 반려코멘트 입력폼		<input checked="" type="checkbox"/>	adRejectPro.jsp	반려코멘트 입력기능	<input checked="" type="checkbox"/>





# DB Table

## 1) 회원

테이블 정의서								
테이블영역		회원가입 & 갤러리		작성일	2022-07-11		작성자	고형준
테이블명	No.	컬럼명(영문)	컬럼명	타입	길이	KEY	DEFAULT	비고
SignUp (유저정보)	1	U_USERNO	유저 고유번호	NUMBER				SEQ
	2	U_ID	유저 아이디	VARCHAR2	50	PK		
	3	U_PW	유저 비밀번호	VARCHAR2	50	N.N		
	4	U_NICK	유저 닉네임	VARCHAR2	50	UNIQUE		
	5	U_EMAIL	유저 이메일	VARCHAR2	50	UNIQUE		
	6	U_SNS	유저 블로그	VARCHAR2	200			
	7	U_PHOTO	유저 프로필사진	VARCHAR2	100			
	8	U_REG	유저 가입일	DATE			SYSDATE	
	9	U_STATUS	유저 이용상태	NUMBER	20			값 1 : 정상이용 값 2 : 휴면
	10	U_Favorite1	유저 관심사1	VARCHAR2	50			
	11	U_Favorite2	유저 관심사2	VARCHAR2	50			

# DB Table

## 2) 갤러리

테이블 정의서									
	테이블영역		회원가입 & 갤러리		작성일	2022-07-11		작성자	고형준
테이블명	No.	컬럼명(영문)	컬럼명	타입	길이	KEY	DEFAULT	비고	
GalleryUpload (게시물정보)	10	G_BNO	상품번호	NUMBER	20	PK		SEQ	
	11	U_ID	유저 아이디	VARCHAR2	50			일관성있게 u_nick --> u_id로 변경	
	12	G_SUBJECT	상품제목	VARCHAR2	50	N.N			
	13	G_CONTENT	상품설명	VARCHAR2	2000	N.N			
	14	G_IMG	상품사진	VARCHAR2	100	N.N			
	15	U_EMAIL	유저 이메일	VARCHAR2	50				
	16	U_SNS	유저 블로그	VARCHAR2	200				
	17	G_PRICE	상품가격	NUMBER	20				
	18	G_REG	상품등록일	DATE			SYSDATE		
	19	G_ImgLocation	촬영지역	VARCHAR2	50				
	20	G_ImgLens	촬영렌즈	VARCHAR2	50				
	21	G_ImgCamera	촬영카메라	VARCHAR2	50				
	22	G_ImgQuality	촬영해상도	VARCHAR2	50				
	23	G_Tag	태그	VARCHAR2	200				
	24	category1	대분류	VARCHAR2	20				
	25	category2	중분류	VARCHAR2	20				
	26	G_Status	판매상태값	NUMBER	20			판매상태값 참고 0: 판매중 1: 판매완료	
	27	G_comment	반려코멘트(관리)	VARCHAR2	1000				
	28	G_LIKE	갤러리_좋아요	NUMBER	20				
29	G_READCOUNT	갤러리 조회수	NUMBER	20					

# DB Table

## 3) 마이페이지

테이블 정의서								
테이블명	테이블영역		마이페이지		작성일	2022-07-11		작성자 고형준
	No.	컬럼명(영문)	컬럼명	타입	길이	KEY	DEFAULT	비고
UserCart (장바구니)		UCNO	장바구니 고유번호	NUMBER		PK		SEQ
		G_BNO	상품번호	NUMBER	50	N.N		
		U_ID	유저아이디	VARCHAR2	50	N.N		
		U_ID2	판매자아이디	VARCHAR2	50	N.N		
		UC_REG	장바구니 담은일시	DATE			SYSDATE	
Payment (결제창정보)		PNO	결제 고유번호	NUMBER	20	PK		SEQ
		G_BNO	상품 고유번호	NUMBER	20	N.N		
		G_SUBJECT	상품명	VARCHAR2	50	N.N		
		U_ID	판매자 아이디	VARCHAR2	50	N.N		gallery 파라미터로
		P_ID	구매자 아이디	VARCHAR2	50	N.N		insert할때 session으
		G_PRICE	상품 정가	NUMBER	20	N.N		
		P_finalPrice	최종결제금액	NUMBER	20	N.N		
		P_Point	포인트 사용금액	NUMBER	20	N.N		
		P_Option	결제수단	VARCHAR2	20			
		P_Status	결제상태	VARCHAR2	20			결제상태값
		P_REG	결제 시간	NUMBER			SYSDATE	결제중/모름/완료
UserLike (관심상품)		ULNO	좋아요 고유번호	NUMBER	20	PK		SEQ
		G_BNO	상품번호	NUMBER	20	N.N		
		U_ID	유저 아이디	VARCHAR2	50	N.N		
		U_ID2	판매자아이디	VARCHAR2	50	N.N		
		UL_REG	좋아요 일시	DATE			SYSDATE	

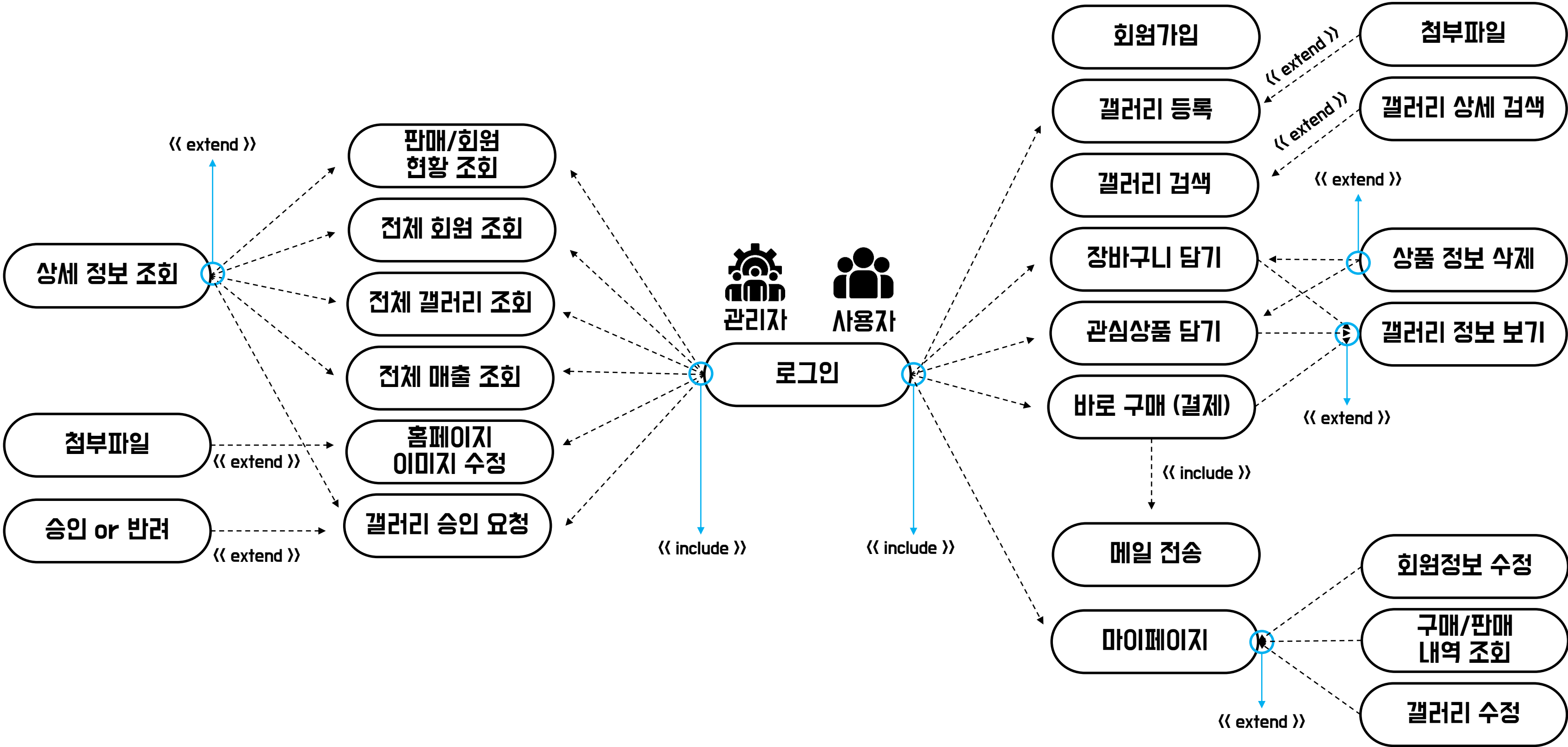
## 4) 관리자페이지

테이블 정의서								
테이블명	테이블영역		관리자페이지		작성일	2022-07-13		작성자 고형준
	No.	컬럼명(영문)	컬럼명	타입	길이	KEY	DEFAULT	비고
BigCategory	1	BC_NO	대분류 고유번호	NUMBER	20			SEQ
	2	BC_NAME	대분류 카테고리명	VARCHAR2	50			
	3	BC_IMG	대분류 이미지	VARCHAR2	50			
Mcategory	4	MC_NO	중분류 고유번호	NUMBER	20			SEQ
	5	BC_NO	대분류 고유번호	NUMBER	20			
	6	MC_NAME	중분류 카테고리명	VARCHAR2	50			
SiteImg	7	MC_IMG	중분류 이미지	VARCHAR2	50			
	8	SI_Loading	로딩비디오	VARCHAR2	100			
	9	SI_MainImg	메인이미지	VARCHAR2	100			
	10	SI_TodayImg	오늘의이미지	VARCHAR2	100			

회원/결제내역/매출 조회 및 관리 등의  
기능은 각 테이블과 유기적으로 연동



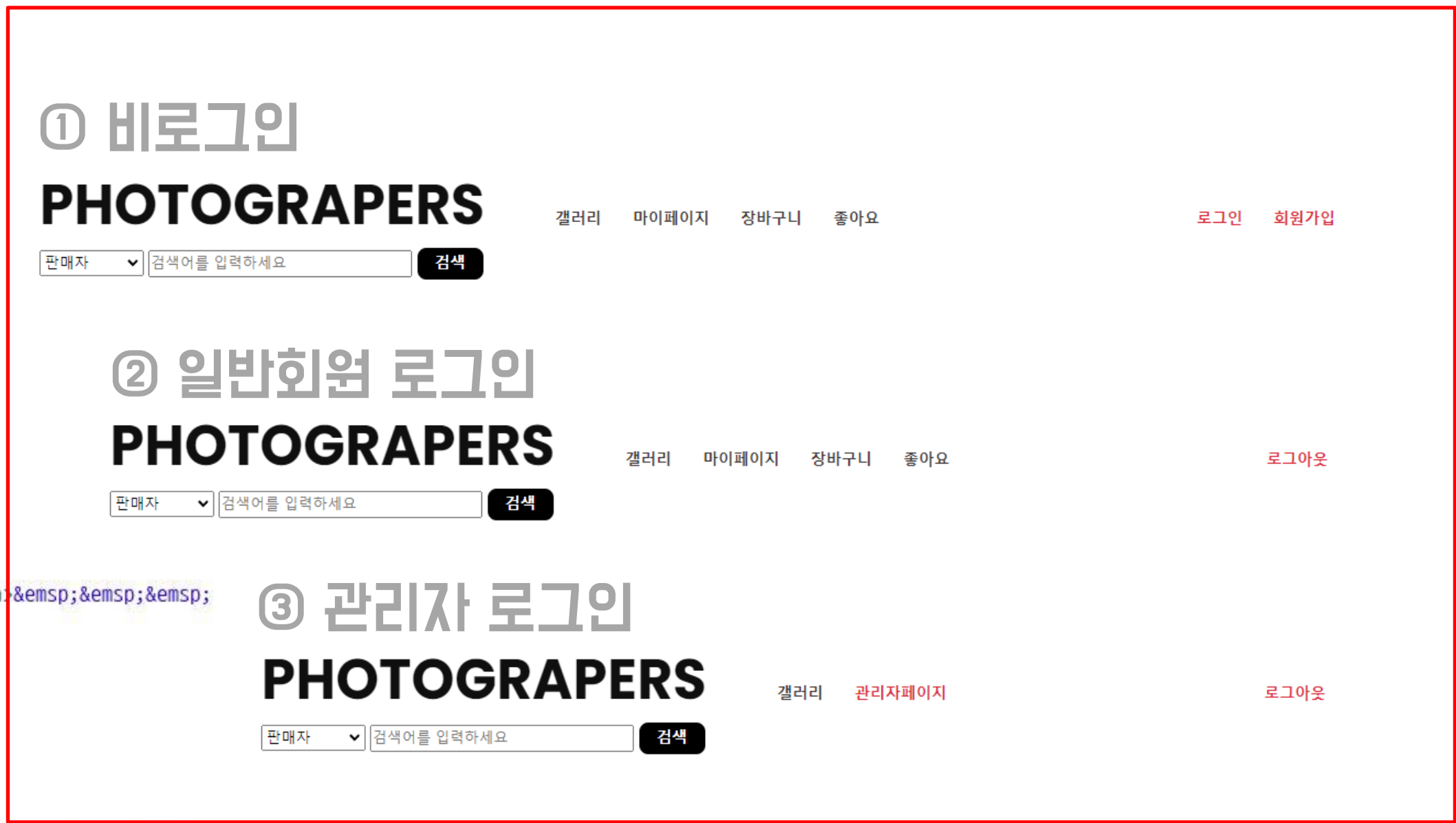
# UseCase Diagram



05.

스토리보드 및  
주요코드

# 회원 - 로그인세션 코드

[illegible]

# 갤러리 - 상품목록 코드

```
<%-- 상단바 --%>
<jsp:include page="/layout/top.jsp"/>

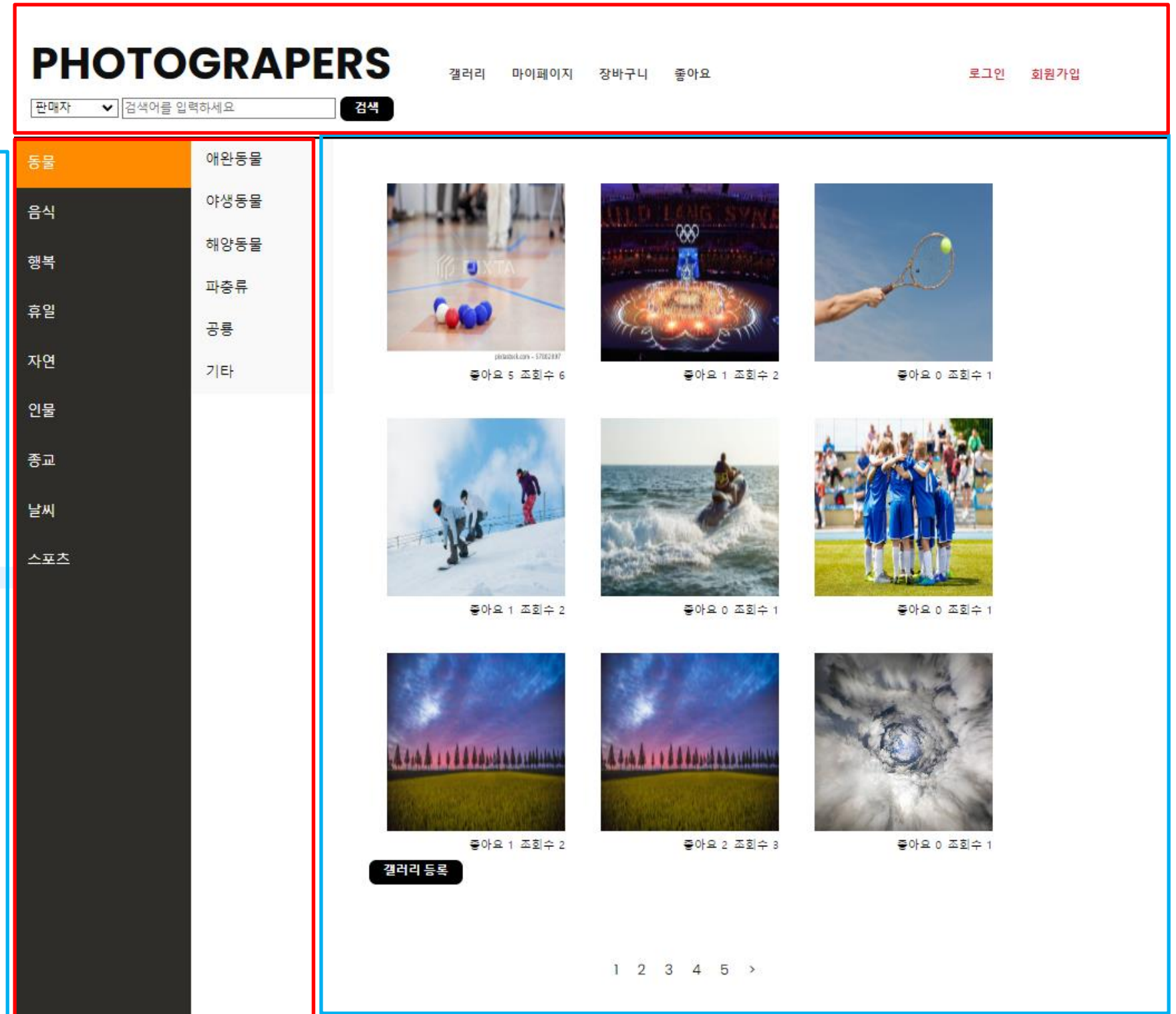
<%-- 카테고리 --%>
<jsp:include page="/layout/category.jsp"/>
```

← **jsp:include 사용**

```
<%-- 갤러리 --%>
<% if(count == 0) { %>
    <div id="main2" align="center">게시글이 없습니다.</div>
<% } else { %>
    <div id="main2" align="center">
        <for(int i = 0; i < galleryList.size(); i++) {
            GalleryDTO gallery = galleryList.get(i); %>
            <div style="margin: 20px; font-family: 'NanumGothicBold'; font-size: 13px; text-align: right;">
                <a href="showContent.jsp?g_bno=<%=gallery.getG_bno()%>&pageNum=<%=pageNum%>">
                    </a><br/>
                    좋아요 <%=gallery.getG_like()%>&ensp;조회수 <%=gallery.getG_readCount()%><br/>
                </div>
            <% } %>
        </div>
    <% } %>
    <button class="btn3" onclick="window.location='galleryUploadForm.jsp'">갤러리 등록</button>

<%-- 페이징 --%>
<div id="bottom">
    <br/>
    <% if(count > 0) {
        int pageCount = count / pageSize + (count % pageSize == 0 ? 0 : 1);
        int pageNumSize = 5;
        int startPage = ((currentPage - 1) / pageNumSize) * pageNumSize + 1;
        int endPage = startPage + pageNumSize - 1;
        if(endPage > pageCount) { endPage = pageCount; }

        if(startPage > pageNumSize) {
            if(sel != null && search != null) { %>
                <a href="showAll.jsp?pageNum=<%=startPage-1%>&sel=<%=sel%>&search=<%=search%>"> &lt; &nbsp; </a>
            } else { %>
                <a href="showAll.jsp?pageNum=<%=startPage-1%>"> &lt; &nbsp; </a>
            }
        }
        for(int i = startPage; i <= endPage; i++) {
            if(sel != null && search != null) { %>
                <a href="showAll.jsp?pageNum=<%=i%>&sel=<%=sel%>&search=<%=search%>"> &nbsp; <%= i %> &nbsp; </a>
            } else { %>
                <a href="showAll.jsp?pageNum=<%=i%>"> &nbsp; <%= i %> &nbsp; </a>
            }
        }
        if(endPage < pageCount) { if(sel != null && search != null) { %>
            <a href="showAll.jsp?pageNum=<%=startPage+pageNumSize%>&sel=<%=sel%>&search=<%=search%>"> &nbsp; &gt; </a>
        } else { %>
            <a href="showAll.jsp?pageNum=<%=startPage+pageNumSize%>"> &nbsp; &gt; </a> <}}} %>
    }
</div>
```





# 갤러리 업로드 - 필수항목 체크

```
<tr>
  <td colspan="2">
    <p style="color: gray; font-size: 14px;">※ 판매시, 수수료 10%프로가 부과되며 세부 내용은 [My page > 판매현황] 에서 확인하실 수 있습니다.</p>
  </td>
</tr>
<tr>
  <td colspan="2">
    <input type="checkbox" name="agreements" onClick="agreeCheck(this.form)"> [필수] 판매대금에 대한 수수료 10% 적용에 관한 위 내용에 동의합니다.
  </td>
</tr>
```

클릭시 메시지 실행

## 선택시 활성화

```
function agreeCheck(frm){
  if (frm.checkBox.disabled==true)
    frm.checkBox.disabled=false
  else
    frm.checkBox.disabled=true
}
```

※ 판매시, 수수료 10%프로가 부과되며 세부 내용은 [My page > 판매현황] 에서 확인하실 수 있습니다.

☒ [필수] 판매대금에 대한 수수료 10% 적용에 관한 위 내용에 동의합니다.

뒤로가기 재작성 등록하기

☐ [필수] 판매대금에 대한 수수료 10% 적용에 관한 위 내용에 동의합니다.

뒤로가기 재작성 등록하기



# 마이페이지 - 장바구니 코드

## 장바구니 목록 가져오기

```
<%
if(count == 0){
%><tr align='center'><td colspan='8' style="height:170px; font-size:15pt">
장바구니에 담긴 상품이 없습니다.</td></tr>
<%} else{
for(int i = 0; i < myCartList.size(); i++){

HashMap map = (HashMap)myCartList.get(i);
GalleryDTO gallery = (GalleryDTO)map.get("gall");
UserCartDTO cart = (UserCartDTO)map.get("cart");
orderAmount+=gallery.getG_price();%>
```

ehlich2님의 장바구니							
<input type="checkbox"/>	갤러리 No.	작 품	작 품 명	작 가	판 매 가	추가일자	비 고
<input type="checkbox"/>	116		BoA	ehlich2	25,000 원	2022-08-04 16:51:28.0	삭제 주문
<input type="checkbox"/>	112		d	ehlich2	10,000 원	2022-08-04 16:41:37.0	삭제 주문
						총 ₩35,000 원	
<div>장바구니 비우기</div>							

## 쿼리문

```
String sql = "select * from (select rownum r, A.* from ("
+ "select g.*, c.uc_reg, c.ucno from galleryUpload g, userCart c "
+ "where g.g_bno = c.g_bno and c.u_id=? order by c.uc_reg desc) A ) "
+ "where r >= ? and r <= ?";
```

## GalleryDTO / UserCartDTO 개별 객체 생성 후

```
if(rs.next()) { // 결과 있는지 체크 + 커서 첫번째 레코드 가르키게 됨.
list = new ArrayList(); // 저장공간 생성(결과없으면 저장공간도 차지하지않게하겠다)
do {
GalleryDTO myGall = new GalleryDTO();
UserCartDTO myCart = new UserCartDTO();
myGall.setG_bno(rs.getInt("g_bno"));
```

## HashMap에 담기

```
HashMap<String, Object> map = new HashMap<String, Object>();
map.put("gall", myGall);
map.put("cart", myCart);

list.add(map);
```

# 마이페이지 - 장바구니 코드

## 장바구니 목록 가져오기

```
<%@page import="team.mypage.model.UserCartDTO"%>
<%@page import="team.mypage.model.UserCartDAO"%>
<%@ taglib prefix="fmt" uri="http://java.sun.com/jsp/jstl/fmt"%>
<%@page import="java.util.List"%>
<%@ page language="java" contentType="text/html; charset=UTF-8"
    pageEncoding="UTF-8"%>
<!DOCTYPE html>
```

```
<tr>
  <td> <input type="checkbox" name="ucno" value="<%=cart.getUcno()%> " /></td>
  <td>
    <a href="/team/gallery/showContent.jsp?g_bno=<%=gallery.getG_bno()%> ">
      <%=gallery.getG_bno()%></a>
  </td>
  <td>
    <a href="/team/gallery/showContent.jsp?g_bno=<%=gallery.getG_bno()%> ">
      </a>
  </td>
  <td> <%=gallery.getG_subject() %> </td>
  <td> <%=cart.getU_id2() %> </td>
  <td> <fmt:formatNumber value="<%=gallery.getG_price() %> " /> 원 </td>
  <td> <%=cart.getUc_reg() %> </td>
  <td>
    <a href="cartUnitDeletePro.jsp?ucno=<%=cart.getUcno()%> ">삭제</a>
    <a href="directOrderForm.jsp?g_bno=<%=gallery.getG_bno()%> ">주문</a>
  </td>
</tr>
```

## 금액 콤마 적용

```
String sql = "select * from (select rownum r, A.* from ("
    + "select g.*, c.uc_reg, c.ucno from galleryUpload g, userCart c "
    + "where g.g_bno = c.g_bno and c.u_id=? order by c.uc_reg desc) A ) "
    + "where r >= ? and r <= ?";
```

## 장바구니에서 주문하면 목록에서 삭제됨 (퀵리문 / Pro 적용 페이지)

```
try {
    conn = getConnection();
    String sql = "select * from userCart where ucno=?";
    pstmt = conn.prepareStatement(sql);

    PaymentDAO dao = new PaymentDAO();
    dao.cartUnitDelete(ucno);

    %>




    <script>
        alert("해당상품이 삭제되었습니다! ");
        window.location.href = "cartView.jsp";
    </script>
```

# 마이페이지 - 게시물관리 코드

```
if(sel != null && search != null) { // ----- 검색일때 -----
    count = dao.getGallerySearchCount(u_id, sel, search);
    System.out.println("검색키워드에 맞는 게시물 수 : " + count);
    if(count > 0) {
        myGalleryList = dao.getGallerySearch(startRow, endRow, u_id, sel, search);
        System.out.println("검색글 목록 : " + myGalleryList);
    }
}else if(startDate != null && endDate != null){ // ----- 기간조회시 -----
    count = dao.getAllDateCount(u_id, startDate, endDate);
    System.out.println("선택된 날짜 : " + startDate + " - " + endDate);
    System.out.println("해당기간 등록건 수 : " + count);
    if(count > 0){
        myGalleryList = dao.getAllDate(startRow, endRow, u_id, startDate, endDate);
        System.out.println("해당기간 등록상품 : " + myGalleryList);
    }
}else { // ----- 일반 게시판일때 -----
    count = dao.getMyAllGalleryCount(u_id);
    System.out.println("해당아이디가 올린 글의 개수 : " + count);
    if(count > 0){
        myGalleryList = dao.getMyAllGallerys(u_id, startRow, endRow);
        System.out.println("해당아이디가 올린 글 : " + myGalleryList);
    }
}

// 기간으로 조회 (마이페이지)
public List getAllDate(int startRow, int endRow, String u_id, String startDate, String endDate) {
    List list = null;
    Connection conn = null;
    PreparedStatement pstmt = null;
    ResultSet rs = null;
    try {
        conn = getConnection();
        String sql = "select B.* from (select rownum r, A.* from "
            + "(select * from galleryUpload where u_id=? and g_reg >= '" + startDate + "' and g_reg <= '" + endDate + "'"
            + " order by g_reg desc) A) B "
            + "where r >= ? and r <= ?";
    } catch (Exception e) {
        e.printStackTrace();
    }
    return list;
}
```

총 게시물 수	판매중인 상품 수(휴면상품)	판매요청 상품 수
3	1(0)	2

No.	갤러리 번호	갤러리 이미지	갤러리 제목	갤러리 작성자	갤러리 상태	갤러리 등록일시
3	115		테스트02	test01	0	2022-08-04 16:05:54.0
2	114		킹카	test01	0	2022-08-04 15:58:19.0
1	113		테스트01	test01	1	2022-08-04 15:48:53.0

1

갤러리제목 검색 전체글로 돌아가기

06.

소감

# 소감문 #1


---



## 찬욱(조장 aka.부장님)

배운 기술을 바탕으로 만들고 싶은 기능을 직접 구현하니 많은 성취감을 느낄 수 있었다.

기술도 중요하지만, 아이디어의 중요성 또한 다시 한번 느꼈다. 팀원과 함께 합을 맞추며 전진하니 먼 길도 가깝게 느껴졌다.



## 예성(자기애max)


1차 프로젝트를 시작하며 기대되는 마음과 부담감이 공존했다.

하지만 팀원들과 원만한 소통을 통해 순조롭게 끝냈고 만족스러운 결과물에 기대감이 큰 상태이다. 돌이켜보면 첫 1~2주 동안 중간중간 큰 어려움이 닥쳤지만 꾸준히 버티면서 여기까지 온 나에게 칭찬을 해주고 싶다.



## 소감문 #2

---



### 용연 (32세)

처음으로 팀원들과 의견을 나누며 합을 맞추는것이 어려웠지만 **결과물이 만들어지는 과정에서 부딪힘과 성취감, 재미도 느꼈다.** 아직은 스킬이 부족하여 내가 맡은 기능구현에만 집중하다보니 다른 팀원들의 작업물에 신경을 많이 못쓴거 같아 아쉽기도 했다.



### 형준 (노비)

그간의 배운 내용을 복기하고 최선을 다하여 교훈을 얻었다. 머리가 멍청하니 몸이 무지 고생을 했다. 그래도 **몸이 고생하며 기초적인 코드들간 연결구조에 대해 체화시킨 좋은 기회**였지만 예비 개발자로서 효율을 추구하기 위해 반드시 기술적 성장이 필요하다고 느낀다.

감사합니다