

직무수행능력평가2

웹사이트 기획서

22461086 이제이






CONTENTS

01 주제 선정

02 콘텐츠 기획

03 디자인 컨셉

04 레이아웃



주제 선정



주제

독일 디자인 학교 바우하우스의 디자인의 미학을
소개하는 사이트



목표

바우하우스의 철학과 디자인 원칙을 쉽고
재미있게 이해할 수 있는 웹사이트 제작

콘텐츠 기획



바우하우스 소개

바우하우스의 기원, 철학,
주요인물 소개.
바우하우스의 디자인 특징



타임라인

바우하우스의 주요 역사적
사건과 연대표를 보여주는
섹션.



현대 바우하우스 응용

바우하우스 디자인이 현대
디자인에 미친 영향.



디자인 갤러리


바우하우스 디자인의 대표작품
이미지 전시.
작품에 대한 간단한 설명 및
주요 디자이너 소개.



인물 집중 탐구


바우하우스의 주요
디자이너들의 세부 프로필.
각 인물의 작품, 철학, 흥미로운
사실을 심층적으로 소개.

디자인 컨셉



무드보드

바우하우스 대표 색상(빨강, 노랑, 파랑,)과 기본 색상(검정, 흰색) 사용.



레이아웃

그리드 형식을 기반.
기하학적 도형(원, 삼각형, 사각형)을 활용한 레이아웃 구성.

<메인 페이지>



<div>, , <list>, <style>, <header>, <nav>, <footer>

로고: 좌측 상단에 위치. 바우하우스 스타일의
간결한 로고

네비게이션 메뉴: 우측 상단에 위치. 클릭 시 해당
섹션으로 이동.

메인 배너에는 바우하우스 스타일의
모션그래픽을 삽입.

<서브 페이지>

로고

소개 | 타임라인 | 현대 응용 | 갤러리 | 인물 탐구


좌측: 텍스트 설명

우측: 이미지 또는 짧은 소개 동영상

배경에 바우하우스 스타일의 기하학적 도형을
삽입

<div>, , <style>, <header>, <nav>, <footer>, <position absolute>

<서브 페이지>



소개 | 타임라인 | 현대 응용 | 갤러리 | 인물 탐구

세로 스크롤 형식

주요 연도와 내용을 박스 안에 넣고 좌우로
번갈아가며 배치.

타임라인 축은 빨강 또는 검정으로 강조.

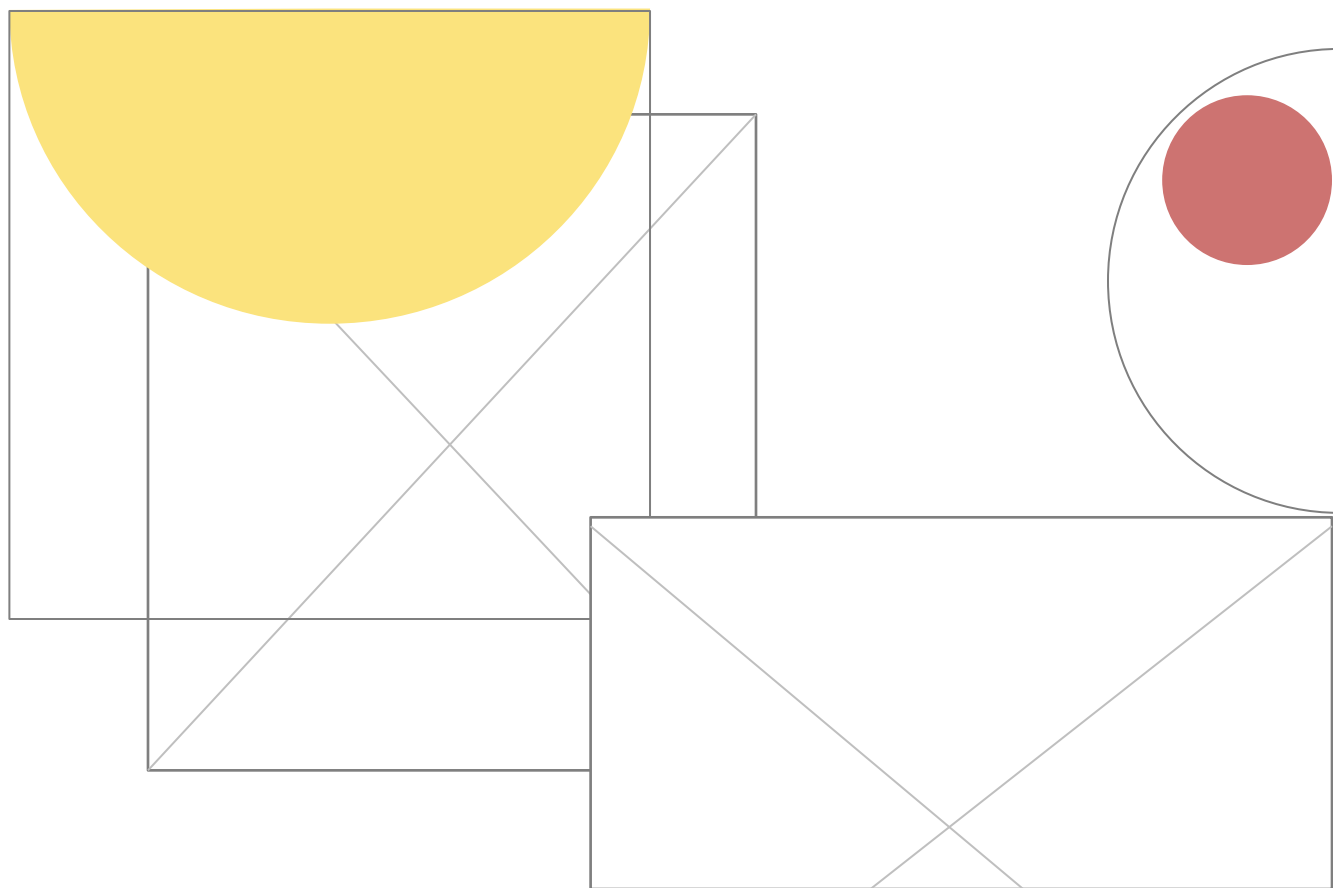
주요 연도 카드에는 바우하우스 대표 색상 사용.

<div>, , <style>, <header>, <nav>, <footer>, <:before>

<서브 페이지>

로고

소개 | 타임라인 | 현대 응용 | 갤러리 | 인물 탐구



<div>, , <style>, <header>, <nav>, <footer>


각 카드 안에 현대적 디자인 사례와 관련된 이미지를 삽입.

카드의 위치나 크기를 불규칙적으로 배치.

카드의 좌측, 또는 우측에 텍스트를 배치.

바우하우스의 간결한 선과 색상을 사용하여 각 이미지의 테두리를 장식.

<서브 페이지>



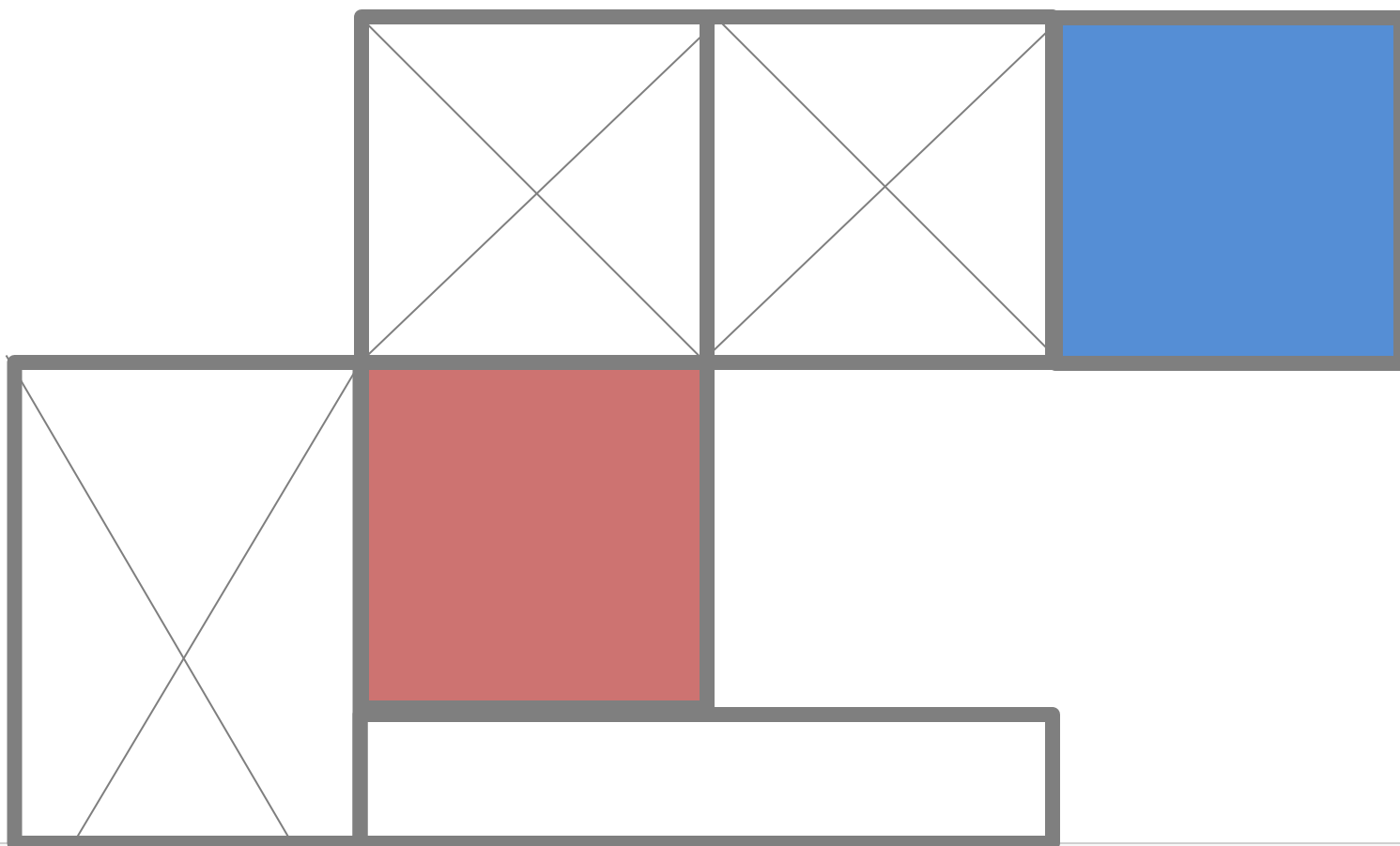
바우하우스 스타일의 격자 그리드에 이미지와 텍스트를 배치.

<div>, , <style>, <header>, <nav>, <footer>

<서브 페이지>

로고

소개 | 타임라인 | 현대 응용 | 갤러리 | 인물 탐구



인물 사진을 바우하우스 특징을 살린 그리드에
자유롭게 배치.
호버 시 인물의 정보가 나타남.

<div>, , <style>, <header>, <nav>, <footer>, <hover>