

# APRENDIENDO A SER UN BINERO

La Perspectiva de un Profesor que se adentró en el mundo bajo de los  
BINS y CARDING.



**Gracias por comprar el curso de “Project V”**

**Nos costó mucho realizar este pequeño libro explicativo a detalle de información mínima a la más máxima detalladamente, De por mí estoy seguro de que te será de gran ayuda en este mundo.**

**• Créditos •**

**Equipo de desarrollo:**

**León Villegas**

**Domex**

**Tómate tu tiempo leyendo esto...**

**Gracias por comprar el curso de “Project V”**

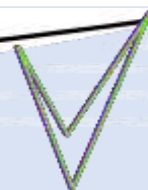
**Somos una de las comunidades expansibles del mundo de la informática y nos gusta llevar el conocimiento por todos lados así como realizamos esto para poder expandirnos aún más trayendo más contenido e información para todos.**

**El contenido es de dominio privado, pero puede ser usado para aprender sobre la función del mundo bajo de los BINEROS**

**Publicado el 09/09/2020**

**Welcome!**

**CAPÍTULO 1**





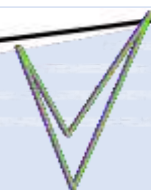
## **LOS BINEROS**

En el mundo de los bins existen demasiados bineros y personas que trataran de aprovecharse de su conocimiento haciéndose pasar por un experto en el tema, mientras te hacen ver como un tonto a lado de ellos. La verdad es que son tan tontos como tú o como yo. Nos dejamos sorprender por lo incomprendido y nos dejamos aprovechar por la falta de conocimiento. Los bineros no son más que el comienzo de este tema, tema que conlleva en el enorme camino de robos y estafas...

Existen distintos Bineros, los principales que nos encontramos mayormente son los que lo usan para el uso de cuentas gratuitas que necesitan ser asociadas con una tarjeta de crédito, débito o prepago.

Estas cuentas gratuitas no necesitan ser pagadas ya que la página nos da 1 mes de prueba, y al finalizar recién estaría cobrando el pago. A sí que como es una tarjeta generada al final no cobrará nada, por que la tarjeta asociada no existe, "fue generado aleatoriamente". (en estos casos, lo explicaré más adelante.)

Entre ellos también encontramos a los que se dedican fundamentalmente a las compras físicas (productos reales, como una laptop, celular, etc.). Estos utilizan una forma muy rara de operar y mayormente trabajan solos, buscan un bin, después generan y luego de encontrar una tarjeta válida(real) de tantos muchos aleatorios, van a la página y compran, pero esto no funciona así tampoco ya que también las páginas utilizan un método de compra, y los bineros están al día con esos métodos para poder burlar la seguridad de compra de la página web, también se puede comprar productos digitales, como 10\$ en código de steam, play store, ps, Xbox, etc.





## CAPÍTULO 2

Existen de por sí también los estafadores, que se revuelcan entre ellos y se apoyan mutuamente dándote información falsa como capturas de productos comprados de otras personas haciéndolos pasar como tuyas, todo esto con el fin de ganar dinero... en este mundo siempre estará lleno de esas personas así que mucho cuidado con confiar en alguien fácilmente.

También encontramos al lamer que se pone a pedir métodos o intercambian supuestamente métodos, cuando al final lo tiene planeado. Un ejemplo sería que cuando tú le pases el método el no te pase nada. Así como quitar un caramelo a un niño. No necesariamente te perjudica, pero sí es una información importante, resultaste engañado por la confianza e ignorancia. No hay que sentirnos culpables en este mundo está lleno de esto, también yo fui víctima de estas personas.

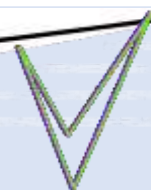
---

## CAPÍTULO 3

### EMPEZAMOS

En este capítulo empezaré por decir: No todo está perdido, gracias a nosotros estamos llevando una justa ley de personas que quieran aprender gratuitamente en nuestros grupos oficiales, pero eso es otro tema. Ya que estoy haciendo esto para las personas que quieren ser expertos en el tema y no alguien que simplemente le llueven explicaciones de copiar y pegar.

Aprenderemos todo basado en los bins sin escaparse ningún tema irrelevante como relevante, seremos un experto en el tema al terminar...





## CAPÍTULO 4

### APRENDIZAJE

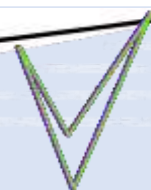
Aprenderemos lo siguiente en este curso hecho por Project "V"

- Cómo Funciona un Bin. •
- Cómo encontrar un Bin. •
- Cómo Funciona un VPN. •
- Cómo generar tarjetas de partir de un Bin. •
- Cómo usar un Bin. •
- Cómo crear un Bin. •
- Qué es un CHECKER. •
- Cómo obtener una tarjeta válida/Real de una persona de partir de un BIN. •
- Qué es una LIVE, CC y Sábana. •
- Cómo hacer extrapolación para lives •
- Cómo Funciona un método de compra.
- Cómo comprar con un Bin.
- Cómo tener nuestro propio generador de tarjetas.
- Cómo Funciona las redes en el uso del BIN.
- Cómo Funciona las tiendas físicas
- Qué es un Casillero y por qué usarlo
- Cómo evitamos un rastreo
- Cómo evitar el BAN-IP en una página de compras
- Por qué tener un Base de Datos propio de todos los bins.
- Cómo usar un CHECKER adecuadamente.

► FIN ◀

-----

Espero que el curso sea de su agrado y como siempre; aseguramos que no se vaya sin aprender lo mejor de todo!



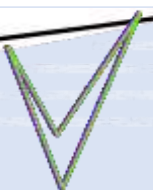


## CAPÍTULO 5

### REQUISITOS

Para empezar con los materiales, necesitaremos lo primordial, en caso que no obtengas alguno, no te preocupes, aún así habrá alternativas!

1. Conexión a Internet. (Importante)
  2. Computadora o celular. (Preferible computadora)
  3. VPN – Virtual Private Network. (Server conexión)
  4. BIN. (Primeros 6 números que identifican una tarjeta)
  5. Generador de Tarjetas. (Existen aplicaciones y website)
  6. BDD Bin. (Base de datos de Bins)
  7. Telegram, Youtube, Twitter, etc. (Búsqueda de bins)
  8. Saber Matemáticas. (para el uso de extrapolación)
- 



## CAPÍTULO 6

### COMO FUNCIONA UN BIN



Una tarjeta de crédito o de débito está constituido de 16 números, divididos en 4 grupos de 4 dígitos cada uno. Por lo regular tenemos xxxx-xxxx-xxxx-xxxx, Mes/Año y en la parte de atrás, tenemos el CVV que sería el código de seguridad...

y a partir de aquí es donde se pueden sacar los denominados BINS.

En principio empezaré explicando que un BIN son los 6 primeros dígitos de una tarjeta, estos primero dígitos identifican el país, el banco, la categoría y si es Mastercard, Visa, America Express, Discover. (estas son las principales, pero existen aún más.)

También para obtener más información sobre una tarjeta de partir de su BIN podemos ir a la siguiente página: <https://www.freebinchecker.com/>

Para utilizar el enlace necesitas un BIN, ya estamos llegando ahí

En principio los Datos que necesitamos; nos brinda el querido BIN, con esos datos se proseguirá a hacer absolutamente todo. Desde realizar cuentas que necesiten una tarjeta hasta realizar compras por internet, virtuales como físicas.

El BIN fácilmente puede ser usado para distintas operaciones, así como pagos de recibos, también como el pedido de alimentos, pizza, y otros.

Para poder usar un BIN primero tenemos que tener en cuenta para que tipos de páginas es posible que funcione, ver si el BIN es reciente y demás cosas, es como si compras un color rojo, para qué lo usarás... pues para pintar un área en rojo, también es de ver su utilización y saber en que parte más se puede utilizar. Así mismo es parecido al BIN.

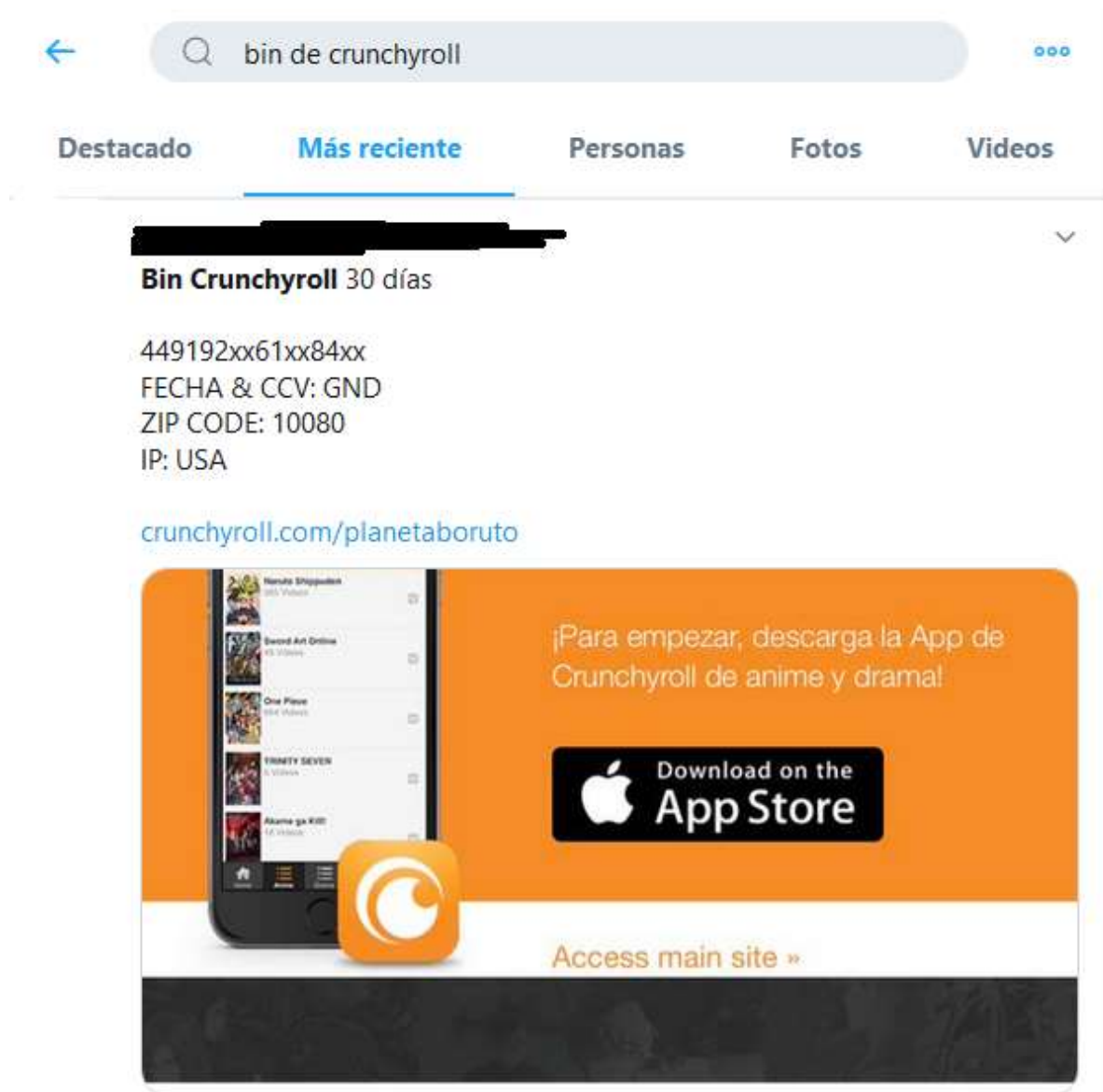
## CAPÍTULO 7

### COMO ENCONTRAR UN BIN

Para poder encontrar un BIN fácilmente necesitaremos la ayuda de: Twitter, YouTube, Facebook y Telegram.

Tenemos de por común saber que estas son las redes sociales más grandes del mundo, así que por ser las redes sociales más conocidas y utilizadas no será raro encontrar a alguna persona que intente compartir BINS para la utilización de suscripciones y/o compras, aquí unos ejemplos.

#### *Aquí Intentaré Buscar un BIN de Crunchyroll*





## CAPÍTULO 8


Como sabrán un BIN es Mejor sí es reciente porque sí es uno antiguo no podrá funcionar por lo probable que esté usado, un Sitio web al detectar un pago de un BIN simultáneamente, verifica y arregla el problema del acceso de BIN en su CHECK OUT, que sería donde se pone la información para realizar el pago. Lo más recomendado entre los BINEROS es que sí vas a buscar un BIN, es mejor que este sea publicado hace 3 días mínimo, por que

**BIN prime video**


---

FILTRAR

FECHA DE CARGA	TIPO	DURACIÓN	CARACTERÍSTICAS	ORDENAR POR
Última hora	Video x	Corto (< 4 minutos)	En vivo	Relevancia
Hoy x	Canal	Largo (> 20 minutos)	4 K	Fecha de carga
Esta semana	Listas de reproducción		HD	Recuento de vistas
Este mes	Película		Subtítulos	Calificación
Este año	Programa		Creative Commons	
			360°	
			VR180	
			3D	
			HDR	
			Ubicación	
			Comprado	

The screenshot shows the Amazon Prime Video homepage. At the top, it says "Ve películas y series". Below that, there's a promotional banner for "El libro de la selva" featuring Mowgli. Underneath are several rows of movie thumbnails.

This thumbnail features a smartphone displaying the Amazon app interface. To the right of the phone, the text reads "Amazon Prime Video Free Trial 30 days" in bold red letters, followed by the "prime video" logo and three orange flames.



sí es más, posiblemente no esté funcionando. Ahora haré una demostración en una búsqueda en ***YOUTUBE UTILIZANDO LA OPCION DE FILTRAR.***

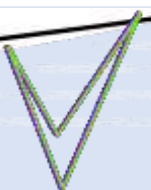
## CAPÍTULO 9

### COMO FUNCIONA UN VPN



La función del VPN es sencilla, te conecta a una red totalmente privada para no comprometer tu navegación con otros. A la vez que también te redirige a un país diferente, es decir también protege tu IP, cambiando la conexión al servidor que te estás conectado con el VPN.

El uso del VPN aquí es importante, pero no solo aquí sí no en todo momento cuando intentes ingresar a hacer una búsqueda en internet, la búsqueda de internet es privada solo para la red, es decir sí estás conectado a una red WIFI, el usuario que administra la red WIFI puede intervenir y ver tus acciones, ya que estás recibiendo paquetes de datos, por lo que él probablemente te esté visualizando ahora mismo. También el gobierno nos vigila parece una conspiración, pero te has puesto a pensar como aparece esa publicidad de ventas de casas, cuando hace un momento estabas





hablando con tu amigo, o familiar sobre la compra de una casa... Sucede a menudo, a veces ni leemos los términos y condiciones al aceptar algo de una aplicación sin saber, como Facebook. No es de extrañar de esta red social pues también lo hace, ahora seguirás confiando en tu proveedor de red o usaras una red privada utilizando VPN. (Virtual Private Network)

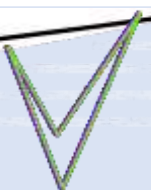
## CAPÍTULO 10

A veces decimos que no es importante porque no tengo nada que ocultar... realmente te gustaría vivir en un mundo donde la información es vulnerado a menudo, donde tu conversación es escuchado por otros...

A mí no me gustaría.

Bueno a lo que íbamos, el VPN es utilizado a menudo en estos tipos de casos mayormente no para proteger nuestra navegación sí no para cambiar la conexión del país de donde nos conectamos, parece increíble pero al conectarte en una web, la web detecta la conexión que provees, tu país, tu ciudad, tu compañía y la IP de conexión.

Así que sí vamos a utilizar un BIN, la página web debemos hacerle creer que nos conectamos desde el país del BIN, como decíamos anteriormente, el BIN provee información de la tarjeta, así como el país, así que como sabrás al poner la tarjeta generada al momento de asociar o pagar, esta verificará si provienes del país correspondiente a la tarjeta. Sí al momento de pagar o asociar no tiene este método de seguridad sería demasiado sencillo verificar





miles de tarjetas distintas hasta que asocie o sea válido una.

Para poder usar uno gratuitamente existen varias aplicaciones para computadoras como para Android o iPhone; en los que nos encontramos para los 2 dispositivos está TUNNELBEAR, PSIPHON 3 y HOLAFREEVPN. En caso que quieras saber mi opinión del mejor VPN, para mí es el HMAVPN, uno de los mejores VPN que e usado, lamentablemente este tiene un precio para su uso, pero es recomendable sí en caso estás en un diferente país y hay censura de por medio en algunos sitios webs. 100% Recomendado.


## **CAPÍTULO 11**

### **GENERAR TARJETAS DE PARTIR DE UN BIN**

Para generar una tarjeta es necesario estar dentro de una web que lo realice o que tu mismo lo hagas manualmente, la única diferencia es que los generadores automatizan tu trabajo haciéndolo más sencillo, ya que podremos generar hasta 300 tarjetas aleatorias con un CLICK.

Para generar las tarjetas utilizaremos un BIN y la siguiente página web más conocida, <https://www.bestccgen.com/namso-ccgen/>

En este generador nos mostrará varias opciones, como el uso de ver información de la tarjeta, como agregar una CVV o fecha de vencimiento por defecto, entre otros, pero lo primordial es colocar el BIN para su funcionamiento, así como se muestra a continuación...





Como se muestra en la imagen seleccioné el cuadro de Date y CVV2, para que pudiera brindarme también la fecha de vencimiento y código de seguridad aleatoriamente. Para poder obtener más información de su uso en la parte debajo de la página encontrarás detalladamente cada función.


## CAPÍTULO 12

### COMO USAR UN BIN

Aquí explicaremos como se utiliza un BIN, empezaremos con lo sencillo, así que haremos una pequeña suscripción con la página de crunchyroll, en este caso sí vemos el BIN(que se encuentra en el capítulo 7), nos dice que pertenece al país de USA, es decir, estados unidos.

Primero, abriremos el VPN, yo usaré psiphon y me conectaré a estados Unidos... ahí dejo una imagen.





Una vez conectado al país correspondiente del BIN, nos iremos a la web de crunchyroll, y como en este caso la información nos da una página para 30 días que normalmente crunchyroll nos ofrece 14 días. Así que iremos a la siguiente web; [www.crunchyroll.com/planetaboruto](http://www.crunchyroll.com/planetaboruto)



Una vez creado la cuenta nos mostrará la información para poner los datos de la tarjeta, así que iremos al generador y generaremos de partir del BIN, de esta forma...

Card Number	Month	Year	CVV
4491922082561682	12	2022	776
4491923087022217	07	2025	765
4491923477560834	03	2026	310
4491920445714212	01	2024	783
4491923030846167	08	2023	684
4491928540311438	02	2023	777
4491925464828603	06	2022	307
4491927441063353	01	2024	405
4491925203142811	02	2022	732
4491924420031857	02	2026	949

Una vez hecho esto, yo escogeré los datos de la primera tarjeta y lo agregaré a la información de pago en crunchyroll, de esta forma:

Enter Your Credit Card

✓ Card Number 4491 9220 8256 1682			VISA
12 - December	2022	✓ CVV 776	
United States		✓ Zip/Postal Code 10013	

Your free trial begins immediately upon signup. To avoid being charged at the regular monthly rate of \$7.99 + any applicable taxes, you must cancel your free trial within 30 days of your free trial start date.

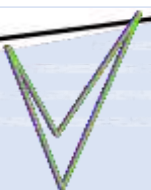
**Start Free Trial**

El Código postal, Zip code o Postal code, es el código de área de ciudad, en caso de estados unidos se conoce a new york como el más utilizado y están los siguientes que pueden ser usados: 10001, 10080, 10013 y etc.

Una vez rellenado los datos de esta forma simplemente le damos en Start Free Trial.... Y nos saldría de la siguiente forma si todo fue hecho bien;



Está demás decir que el correo usado aquí fue inventado, aunque sí no tienen imaginación de inventar alguno pueden probar con correos temporales que encuentran en internet uno de estos es [Temp-mail.org](http://Temp-mail.org)





## CAPÍTULO 13

### COMO CREAR UN BIN

La forma de crear un BIN, es relativamente sencillo... Hay diferentes formas de hacerlo, pero en este caso lo haremos muy práctico y sencillo Utilizando Nuestra propia tarjeta para poder sacar el BIN, o también, buscar en algún Base de Datos de BINS, por ejemplo, este...

#### BINs and IINs from around the world

COUNTRY BASED SEARCH FUNCTIONS HAVE BEEN UPGRADED FOR FASTER RESPONSE. THE UNITED STATES TAKES A LITTLE LONGER TO LOAD DUE TO THE HUGE NUMBER OF BINS.

Afghanistan	Cape Verde	Gibraltar	Liberia	Pakistan	Sri Lanka
Albania	Caribbean Netherlands	Greece	Liechtenstein	Palestine	Suriname
Algeria	Cayman Islands	Grenada	Lithuania	Paraguay	Sweden
American Samoa	Central African Republic	Guam	Luxembourg	Peru	Switzerland
Andorra	Chad	Guatemala	Macao	Philippines	Taiwan
Angola	Chile	Guinea	Madagascar	Poland	Tajikistan
Anguilla	China	Guinea-Bissau	Malawi	Portugal	Tanzania
Antigua and Barbuda	Colombia	Guyana	Malaysia	Puerto Rico	Thailand
Argentina	Comoros	Haiti	Maldives	Qatar	Timor-Leste
Armenia	Cook Islands	Honduras	Mali	Republic of the Congo	Togo
Aruba	Costa Rica	Hong Kong	Malta	Romania	Tonga
Australia	Croatia	Hungary	Marshall Islands	Russia	Trinidad and Tobago
Austria	Curaçao	Iceland	Mauritius	Rwanda	Tunisia
Azerbaijan	Cyprus	India	Mexico	Saint Kitts and Nevis	Turkey
Bahamas	Czechia	Indonesia	Micronesia	Saint Lucia	Turkmenistan
Bahrain	Denmark	Iran	Moldova	Saint Vincent and the Grenadines	Turks and Caicos Islands
Bangladesh	Djibouti	Iraq	Monaco	Samoa	Uganda
Barbados	Dominica	Ireland	Mongolia	San Marino	Ukraine
Belarus	Dominican Republic	Israel	Montenegro	Saudi Arabia	United Arab Emirates
Belgium	DRCongo	Italy	Montserrat	Senegal	United Kingdom
Belize	Ecuador	Ivory Coast	Morocco	Serbia	United States
Benin	Egypt	Jamaica	Mozambique	Seychelles	United States Virgin Islands
Bermuda	El Salvador	Jersey	Myanmar	Sierra Leone	
Bhutan	Equatorial Guinea	Jordan	Namibia	Singapore	Uruguay
Bolivia	Estonia	Kazakhstan	Nepal	Sri Lanka	Uzbekistan
Bosnia and Herzegovina	Ethiopia	Kenya	Netherlands	Slovakia	
Botswana	Fiji	Kiribati	New Zealand	Slovenia	Vanuatu
Brazil	Finland	Kuwait	Nicaragua	Solomon Islands	Vatican City
British Virgin Islands	France	Kyrgyzstan	Niger	Venezuela	
Brunei	Gabon	Latvia	Nigeria	Vietnam	
Bulgaria	Gambia	Lebanon	Norway	Zambia	
Burkina Faso	Georgia	Lesotho	Oman	Zimbabwe	
Burundi	Germany				
Cambodia	Ghana				
Cameroon					
Canada					

<https://binlists.com/>

<https://www.bindb.com/bin-list.html>

Aquí tenemos una lista de países por sí nos gustaría seleccionar algún BIN de un país específico, al dar Click a alguno nos mostrará una lista de BINS, como pueden ser MasterCard, Visa, etc.



Podemos obtener un BIN sencillamente de ahí, y estar probando en alguna página para una suscripción o también para compras, pero esto lo veremos más adelante cuando hayamos comprendido totalmente esta área. Bueno digamos que JUAN tiene esta tarjeta de crédito. Por cierto, Credit Card por sus siglas es CC, que, traducido al español, sería Tarjeta de Crédito.

Tarjeta de Crédito

Número: 4246311385518441

Fecha de vencimiento: 08/25

Código de seguridad: 538

Tipo: Visa

Para poder Crear un BIN de partir de la tarjeta de Juan es así de fácil ya que no necesitamos conocimientos sorprendentes para realizarlo, La forma siguiente sería la creación del BIN:

Creación de BIN

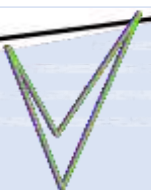
Número (BIN): 424631xxxxxxxxxx

Fecha de vencimiento: xx/25

Código de seguridad: xxx

Tipo: Visa

Como ven solo quite las 10 partes que podremos generar aleatoriamente, esto lo podemos sacar de nuestra propia tarjeta o de algún base de datos, también decir que los "x" son lo que se generaran aleatoriamente, así que mantuve el bin y el año de vencimiento. Así se formaría un BIN. Ya solo faltaría probar en alguna página para suscripción si pasa. Para realizar una compra con un bin creado por nosotros lo veremos más adelante...





## CAPÍTULO 14

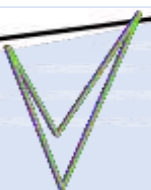
### QUE ES UN CHECKER

Traducido al español, sería, un verificador... En el mundo de los BINEROS, la deducción de saber si una tarjeta es válida o no, es sumamente nula, por eso hay programadores que desarrollan un software o una página web, con la función de verificar las tarjetas válidas (que pertenecen a una persona real). Para así poder poner 500 tarjetas generadas y que el sistema haga el proceso por su cuenta verificando cada tarjeta hasta encontrar el que sirve haciendo un pequeño gasto en la tarjeta para la verificación.

Mayormente estos tipos de sistemas salen a la venta así que no es sencillo conseguir uno, aunque también adentrándome en el mundo de la programación pude saber como se desarrolla uno... Pero no diré esta función ya que de por sí es muy extenso, sería en algún otro curso.

La venta de un CHECKER, lo podremos encontrar en YouTube, Páginas de Facebook, Telegram, etc. Uno de los más conocidos es GatherChecker, es un software bien desarrollado para la verificación de tarjetas. No daré enlace a la web por lo ético que quiero ser, También existe ValidCC, también Sayapro, Checknet, y etc. No es difícil comprar créditos o tener una membresía para poder utilizar estas herramientas ya que la misma página nos manda para pagar por BTC, Bitcoin. Sí no sabes que es y estás en una cueva Bitcoin, es una moneda virtual globalmente aceptada que en la bolsa está demasiado sobrevalorado por el costo que tiene una mínima cantidad de este, y también es utilizado por lo seguro y difícil que es de rastrear estas criptomonedas, para más información sobre los Bitcoins, Visita este enlace:

<https://economipedia.com/definiciones/bitcoin.html>





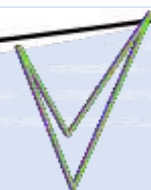
## CAPÍTULO 15

### COMO OBTENER UNA TARJETA VALIDA DE UNA PERSONA, DE PARTIR DE UN BIN

Aparte de la verificación de tarjetas automatizadas, también los BINEROS utilizan otra forma muy, pero muy rara de encontrar y de por sí, sí lo hacen publico también dañan a la empresa de compras, ya que estos utilizan una web que se basa en venta de productos o donativos, para así verificar cada tarjeta generada manualmente uno por uno. Este se le conoce como Checker Manual, Una de las víctimas de este suceso fue Winner, una página que se especializaba en ventas de Vinos, Botellas de Marca, y etc. Lamentablemente este suceso fue demasiado que el stock no le alcanzaba para más ventas haciendo que el sistema lo detectara como una compra normal, así que después de ese suceso Winner, implementó un sistema diferente que era la subida de precio, a mí parecer pudo a ver mejorado en un sistema de método de compra, pero este también le podría a ver afectado como empresa.

Así que como vemos se pueden utilizar páginas para poder verificar, ahora mismo hay muchas más páginas que se utilizan no diré alguna para mantener lo ético, pero también estamos en que hay páginas que se muestran con este tipo de problema. Sí quieren investigar más profundo sobre este tema y saber cuales son las páginas para poder investigar o utilizar para ver la función, recomiendo que utilicen YOUTUBE para esta investigación, ya que como sabemos, siempre habrá alguien que quiere ser conocido por su descubrimiento, y no falta los que suben vídeos que sí nos ponemos a buscar fácilmente encontramos uno en YOUTUBE.

También recomiendo el uso de Telegram, ya que es ahí donde habita los BINEROS de todos los países.





## CAPÍTULO 16

### QUE ES UN LIVE, CC Y SABANA

Es importante conocer estos términos en el mundo de los BINS, ya que habrá palabras que no entenderemos adecuadamente e intentarán aprovecharse de nosotros...

Un Live, es cuando una tarjeta generada es verificado y aprobado por el CHECKER, así sea manual o comprado. Así que con lo aprendido anteriormente podemos saber que es una tarjeta real que pertenece a alguna persona y de por sí mantiene esta información

Número, Fecha de vencimiento y CVV.

4572064431857800|12|2024|357

Una CC, que como aprendimos anteriormente significa credit card, que en español sería tarjeta de crédito, esta información es relevante ya que en este mundillo habrá personas que intentarán venderte estos datos que son sacados de forma ilegal a otras personas, este tipo de dato viene por defecto así.

Nombre y Apellido, Fecha de vencimiento, CVV, País, Correo y contraseña en algunos casos.

Paoulito selastraga

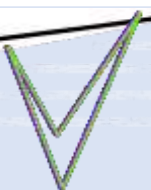
5261728674317507|03|2026|428

México

[Selas.Paulito@correo.ver](mailto:Selas.Paulito@correo.ver)

10paulo10

esa sería la información que viene, pero siempre viene con esos datos.





Ahora de por sí una SABANA, es un tema muy delicado ya que aquí se utilizan información bancaria, por hackers que no solo hacen scam o tienen a su disposición el móvil de una persona que tiene sus datos vinculados al celular o computadora, sí no que aquí se involucran trabajadores de bancos. Que venden la información a personas, y estas personas harán uso de esa información para comprar productos o realizar CASH OUT, que significa retiro de dinero de la tarjeta. Pero no solo se hace esto sí no existen diferentes tipos de métodos para robar información de tarjetas de créditos, no necesariamente tienes que brindar tu información sí no también se puede saber indirectamente, cuando alguien tenga acceso a tu celular mediante una aplicación infectada que descargaste e instalaste. Mayormente la información que brinda una sábana es esta.

card: 5782055340743647

cvv: 521

exp: 02/24

bank: BANORTE

opened: 2019-09-01

name: Juanito Selas Paja

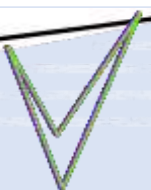
mail: [juan\\_pgse@gmail.com](mailto:juan_pgse@gmail.com)

pass: juan15742

pass atm: 4441

available: 225542

Esta es la información que mantiene una sábana de por sí, es la información que trae, peor realmente trae más información, como dirección de la persona, ciudad, país, Fecha de nacimiento y así, esto sería lo mínimo que traería de información una sábana.





## CAPÍTULO 16

### COMO HACER EXTRAPOLACION PARA LIVES

Ya sabiendo lo que son LIVES, CC y demás, Estaremos listo para poder realizar una extrapolación. Una extrapolación se le dice cuando se revive un bin muerto o una CC muerto, para que pueda ser usado nuevamente.

primero lo haremos de partir de una CC, y sucesivamente de lo más fácil a lo más difícil. Importante saber matemáticas. e.e

Supongamos que la cc fue esta:

5947 8021 3641 5937

Gracias a esta cc podemos sacar varias extrapolaciones (reemplazando algunos dígitos por "x").

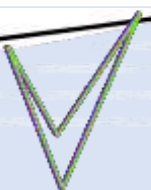
Las extrapolaciones podrían ser:

5947 8021 36xx xxxx

5947 80xx xx41 59xx

5947 8021 xxxx xx37

Como ves todas son idénticas a un bin, llévalas a un generador y genera ccs, luego pruébala en varias páginas de suscripción para que veas en cual estaría funcionando, también en ves de hacer eso podremos sacar lives de lo extrapolado.





El siguiente método de extrapolación se llama SIMILITUD.

### SIMILITUD

Requiere tener 2 CCs del mismo BIN, que son:

5292203820803126

5292207483033368

Debemos separar los 6 primeros números de la CC:

[529220 [3820803126

[529220 [7483033368

Y, se van a fijar en el segundo grupo:

[3820803126 y [7483033368

Después, van a comprobar SIMILITUDES entre estos dos, es decir, vas al segundo grupo que se separó:

[3820803126

[7483033368

Ordenarlas de este modo, y después, comparar. Si tienen el mismo número, se quedan iguales, si no, se reemplazan por una X, es decir:

[3820803126

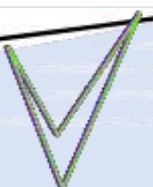
[7483033368

=[xxxxxxx3xxxse quedaría así

Ahora, juntas el bin con tu resultado:

529220xxxxxxx3xxx

Y ese es tu nuevo bin extrapolado.







Esta es una compleja, pero muy buena para generar lives. Muy poca gente la conoce, ya que esta fue extraída del software de generación de tarjeta SoFIA de un banco

b10\*sum:

T1: 5292208177212441

T2: 5292204657663815

Para este método, debemos usar únicamente los 10 dígitos de dos CCs.

¿Pero, como hago si las CCs tienen diferentes números?

Bueno pues:

Del tercer grupo, solo se usarán los 2 números de la tarjeta

5292 2081 x72x xxxx

5292 2081 x76x xxxx

Se suman

$$7+2= 09$$

$$7+6= 13$$

A partir de estos resultados, se divide el número entre 2:

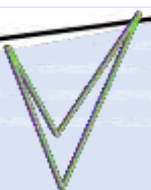
$$7+2= 09 \div 2 = 4.5$$

$$7+6= 13 \div 2 = 7.5$$

Después, se multiplica por 5.

$$7+2= 09 \div 2 = 4.5 = 22.5$$

$$7+6= 13 \div 2 = 7.5 = 37.5$$





Si existe un decimal (.) y el número es de dos cifras, se borra el decimal.

Y el resultado se suma:

$$22+37 =59$$

Así que terminaría:

5292 2081 59xx xxxx

LOGICA:

5292208177212441

Debemos separar los 6 primeros números de la CC:

[ 529220 | [8177212441

Y, se van a fijar en el segundo grupo:

[8177212441

Después, este grupo lo deben separar en modo (3-4-3), es decir:

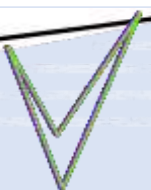
[817 [7212 [441

Y, eliminan el número central:

8x7 [7xx2 [4x1

Después, ordenan el BIN con el resto:

Resultado Final: 5292208x77xx24x1





El siguiente método se llama MATERIALDINVERTER.

Este es algoritmo privado el cual afecta a las tarjetas generadas después de mediados del 2017, fue tomado del software SoFIA del Banco de Bogotá.

Este es el más, más complejo de todos y tiene un 100% de seguridad de sacar lives si lo usas bien.

Este método requiere 2 CCs, las cuales comúnmente son expedidas entre octubre 2016 a febrero 2017.

Así que:

T1: 5292208177212441

T2: 5292204657663815

Tienes que separar T1 y T2 en 2 grupos de 8 dígitos

T1:[52922081 [77212441

T2:[52922046 [57663815

Ahora, vas a agarrar T2 y vas a ordenarlo del siguiente orden para poder multiplicarlo

$$5 \times 5 = 25$$

$$2 \times 7 = 14$$

$$9 \times 6 = 54$$

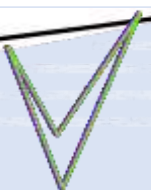
$$2 \times 6 = 12$$

$$2 \times 3 = 6$$

$$0 \times 8 = 0$$

$$4 \times 1 = 4$$

$$6 \times 5 = 30$$





Vas a escribir cada resultado en una línea pegado:

2514541260430

Como pueden ver, hay 13 números, debemos hacer que sean 8, así que borramos los últimos 5 para que nos queden 8 que serían:

Nos queda: 25145412

Ahora, vamos a pegar el primer grupo con nuestro resultado:

=5292204625145412

Ahora, vamos a realizar extrapolación básica, similitud entre T1 y el resultado, por eso, separamos:

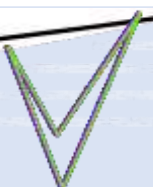
T1: 5292208177212441

R1: 5292204625145412

Nuestro resultado sería: 529220xxxxxxx4xx

Ahora, si el último dígito termina siendo una X, este se reemplaza por 1

El resultado final sería: 529220xxxxxxx4x1





## CAPÍTULO 17

### COMO FUNCIONA UN METODO DE COMPRA

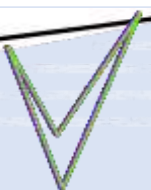
Muy bien, empezamos con las compras ahora, ya que aprendimos adecuadamente lo que necesitaríamos para este proceso.

AMAZON, amazon es una página muy conocida internacionalmente para las compras y ventas de productos, ya que podemos encontrar cualquier cosa al ingresar a la tienda de amazon, y es de sorprenderse pues amazon está en uno los líderes comerciales más conocidos a nivel mundial. Y eso le hace muy llamativo para los BINEROS. Hoy en día existen métodos excelentes para poder comprar en amazon con una live de partir de un BIN, y no es de sorprenderse, ya que explicaré primero como funciona el método de compra.

Primeramente tenemos a amazon con su seguridad, que sí el sistema detecta algún movimiento inusual, es rápidamente asechado por el bloqueo de la cuenta, y en caso de que este sistema esté equivocado, amazon implementa una medida de comprobación por correo.

Un ejemplo sencillo es que un BINERO novato que quiere comprar algo en amazon, y lo primero que hará. Es ir a la tienda, crearse una cuenta, seleccionar el producto y comprar. Y BUM, Cuenta bloqueada. ¿Por qué? Pues porque amazon detectó algo sospechoso que hacen estas personas que intentan pagar con una tarjeta fraudulenta, ya que es de esperar que alguien con la tarjeta de otra persona vaya rápidamente a amazon se registre y compre, por eso amazon implemento métodos de pago.

Una forma sería que una persona normal, lo primero que hará es ver los productos un buen momento, después registrarse, luego de eso intentar ver algún producto más barato u otro que le puede convenir, que promedio





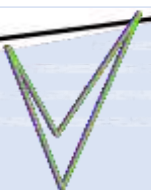
todo eso durará como una 1 hora o hasta 2 días, pero la cosa es que está investigando que producto quiere, ya que amazon almacena tu historial de visitas de productos, lo que ves y los clics que realizas. Así se aseguran que no puedan burlar al sistema de alguna u otra forma, pero siempre se la salen con las suyas.

Pero claro, ¿cómo los BINEROS proceden?

Pues como el mundo de los BINEROS es grande también, se comparten entre ellos esos métodos, esas vulnerabilidades de la web para poder aprovecharlo al máximo y obtener una compra satisfactoria burlando el sistema de método de pago.

Por eso, el dicho entre todos los Informáticos, ninguna red es segura.

TIP: BINEROS Y CARDERS NO SON LOS MISMOS, USAN EL PROCESO SIMILAR, PERO TRABAJAN DE DISTINTAS FORMAS, NO CONFUNDIRSE, PUES HASTA BINEROS PUEDEN HACER COMPRAS.





## CAPÍTULO 18

### COMO COMPRAR CON UN BIN

Como ya vimos la explicación de una extrapolación, también la forma de crear un bin, existe también la forma de realizar este proceso para la compra de un producto físico o virtual.

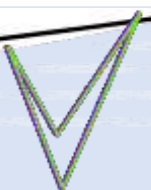
Claramente sabemos que comprar un producto no es tan sencillo, tampoco comprar algún producto virtual, ya que estamos mencionando productos de costo, no suscripciones gratuitas. En este capítulo lo que se hace primero es obtener una LIVE de algún bin, así sea sacado del tuyo propio, después se utiliza un método de compra que a veces no es necesario, ya que también depende del uso del VPN, Conexión y la red.

Mayormente algunas páginas detectan que estás usando un VPN, y no proceden con la compra, en otras opciones, simplemente ven que en la conexión desde donde te conectas hubo demasiados intentos, tampoco te dejan, así que la única forma sería hacerlo sin estar conectado a algún VPN. y hacerlo así sin más, también influye en el país del bin claramente, ya que es obligatorio estar en el país del bin.

Hay distintas formas de burlar a un sistema de compras, se usa también actualmente un clon de la aplicación o una maquina de conexión remota para poder validar el proceso y completar el método de confirmación para hacer pensar al sistema que somos una persona comprando.

Los métodos de compras abundan por todas las redes sociales, como Telegram, Facebook, Twitter, YouTube y demás.

Pueden buscarlo por YouTube, no es necesario que sea reciente puede ser de hace 1 año o 2, lo que importa es ver si sirve. Ya que algunos se mantienen funcionando hasta el día de hoy. Recomendado Telegram.



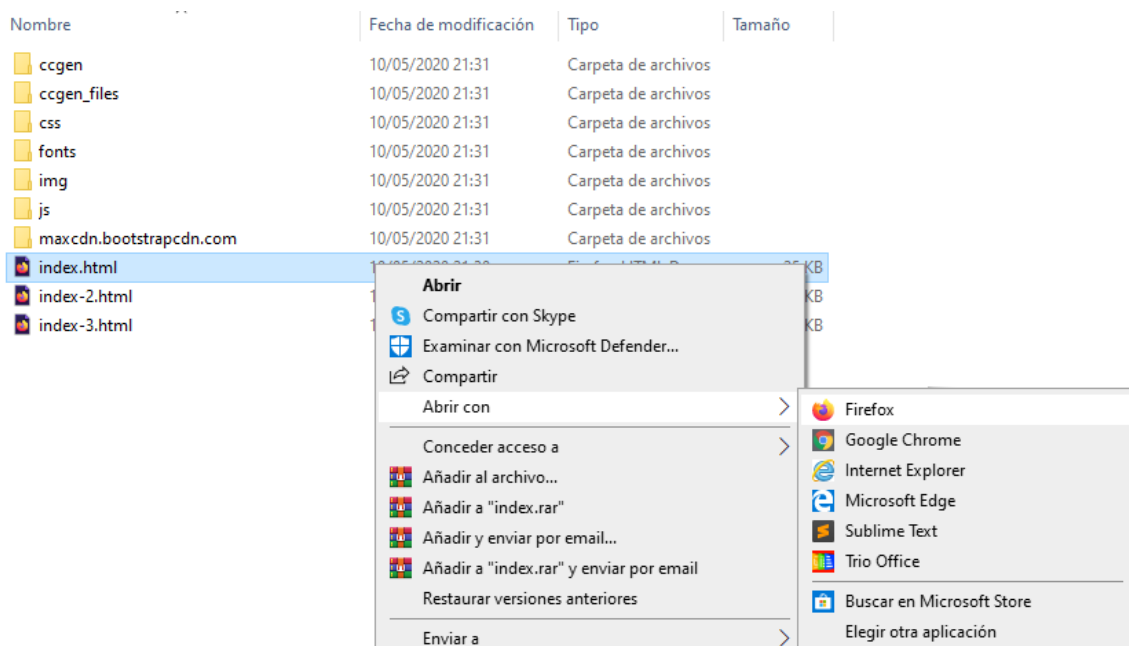
## CAPÍTULO 19

### COMO TENER NUESTRO PROPIO

### GENERADOR DE TARJETAS

En este capítulo mostraré un poco de programación, aunque es nada, ya que lo único que haré es pasar un archivo en formato HTML, para que ustedes si saben algo de programación pueden utilizarlo y en caso de que no, no hay problema, simplemente abran el index.html en el navegador y estaría funcionando su generador sin problema alguno.

Aquí el enlace donde podrás descargar el archivo, no te preocupes no contiene ningún virus; [https://anonfiles.com/x9z76cT3o6/public\\_html\\_rar](https://anonfiles.com/x9z76cT3o6/public_html_rar)



También lo podemos abrir con Chrome, no hay ningún problema, luego de abrirlo con su navegador, nos abrirá esta pestaña mostrándonos el generador:





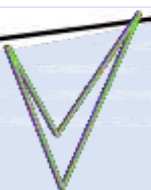
## TEAM VIRUS/CCGEN V2

DIGITA TU BIN 541471xxxxxxxxx INCLUIR FECHA ☒ CCV2 ☒ INFORMACION ☐ CANTIDAD 10 FORMATO CHK  CCV2 rnd  
MES Random  AÑO Random  GENERAR TARJETAS

```
5414718428374827|11|2022|554  
5414711702640716|12|2022|879  
5414714586076767|01|2026|715  
5414712187623300|01|2023|164  
5414715432754416|01|2023|626  
5414712773876163|01|2023|763  
5414711673203247|06|2022|262  
5414718703545778|03|2024|230  
5414715078732742|05|2024|887  
5414714782177518|03|2023|757
```

y así se podría generar tarjetas, también con esto podrán ver el código si saben algo de HTML, y ver la función de esta.

Pueden Editarlo con NotePad++ o con SublimeText, también visual code, entre otros...





## CAPÍTULO 19

### **COMO FUNCIONA LAS REDES EN EL USO DEL BIN**

Como sabrán con lo que expliqué anteriormente, la conexión es importante, se utilizan diferentes métodos para realizar una compra, no es necesario mantener conexión a vpn para que pueda realizar una compra o pago de recibos, es literalmente innecesario, pues hay distintos métodos que estas pueden funcionar, en la computadora, hay configuración para añadir un proxie, mayormente esto es usado por profesionales en el área, ya que compran un Sock4 o 5, que son ip con puertos abiertos para que puedan ingresar libremente mayormente se encuentra gratis por internet, pero este es utilizado por todo navegante que se une y pues, fácilmente saturan la red o hay algún problema con la conexión aparte que ya no es privada la conexión a internet cuando te conectas a un puerto abierto. Así que lo más recomendado es comprar socks4 o 5, en alguna página que venda proxies. Puedes hacer la prueba utilizando esta página, descarga los proxies con menos latencia para poder navegar o hacer alguna cosa con más rapidez.

<https://proxyscrape.com/free-proxy-list>

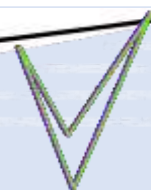
Es preferible comprar los proxies de una página segura que de alguna tercera persona, por lo que puede filtrarse en la red y sabe que posibles cosas se podrán hacer, ya teniendo acceso a ello en el compartimiento de una ip con puerto libre.

Así funcionaría estas conexiones, es preferible evitarlo y usar tu propia conexión para una mayor funcionalidad en la compra o pago.

Proxie HTTP (nivel de anonimato 1)

Proxie sock4 (nivel de anonimato 2)

Porxie sock5 (nivel de seguridad y anonimato 3)





## CAPÍTULO 20

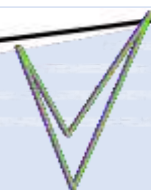
### COMO FUNCIONA LAS TIENDAS FÍSICAS

La función de las tiendas físicas la mayoría comparte una similitud en la verificación del pago, pues algunos utilizan el mismo Verificador de pagos, una cosa es Amazon, la verificación de pago de amazon más de 60 páginas distintas comparten su verificador, así que sí en una asocia la tarjeta, en las demás páginas que usan el mismo verificador lo harán, a veces también sucede el OTP (One time Password), autenticación de contraseña, es un verificador secundario para saber si realmente eres la persona que dices ser, es muy común esto y sucede con algunas tarjetas que son platinum, por que estás categorías abundan con demasiado dinero. Pero también hay la posibilidad de vulnerar estos... existe el Bypass, que sería un modo de vulnerar estas cosas, haciendo que la función del verificador vaya por otro lado, evitando la muestra del OTP, y dando directamente la confirmación de pago. Muy raramente se consigue un bypass, pero es muy probable que encuentres a alguien vendiendo en la Dark web (TOR).

Los bineros son simples pero con demasiada imaginación que hacen lo posible para ganar dinero o conseguir lo que ellos quieren. al finalizar el curso como recompensa os daré algunos métodos y páginas de prueba que sirven para estos tipos de cosas o puedan probar adecuadamente y darse cuenta de esta funcionalidad.

Los métodos son distintos en todos las páginas que venden productos, algunos son sencillos y prácticos otros son difíciles en sí. Así que simplemente es investigar e investigar hasta encontrar el método correcto para poder avanzar con la LIVE.

Ya que estamos voy a dejar en claro que las tarjetas generadas no sirven para compras solo para suscripciones, necesitarás lives para comprar.

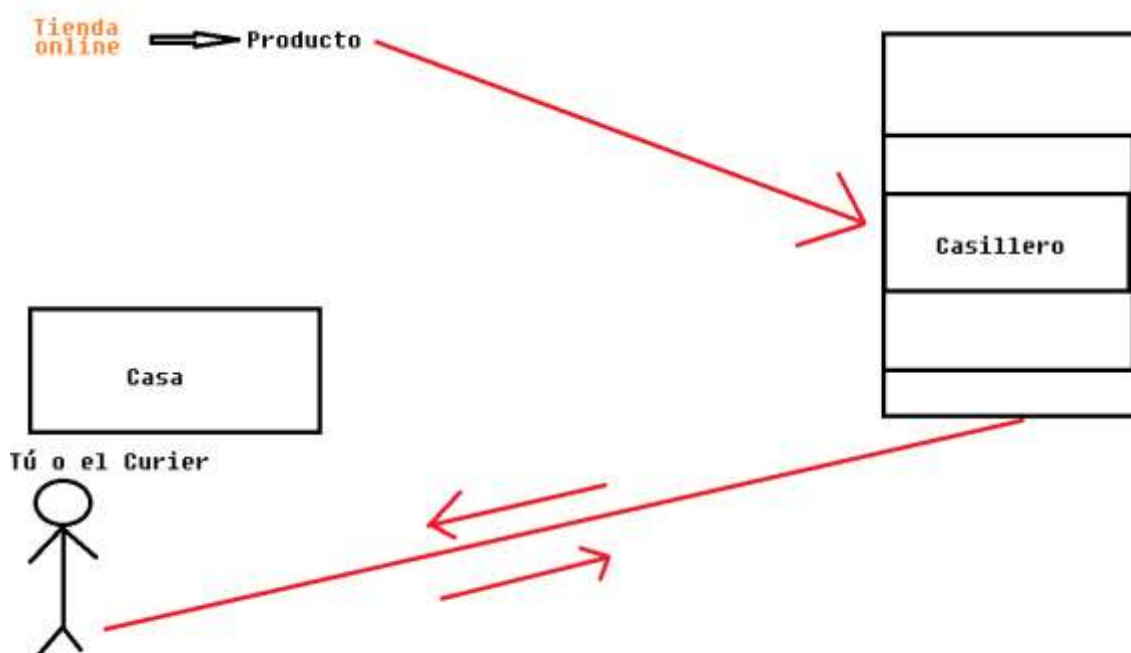


## CAPÍTULO 21

### QUE ES UN CASILLERO Y COMO USARLO

Muy bien, llegaste hasta aquí, felicitaciones, el curso ya está por terminar, pero antes hay que asegurarnos adecuadamente y evitar algún posible descubrimiento si vamos a adentrarnos en estos tipos de cosas.

La Función de un casillero es sencilla, es como una casa de almacenamiento que protege tu dirección e identidad o para el uso de que el envío sea más practico, mayormente se usa para evitar dar direcciones directas al comprar algo desde un bin en alguna página. Al poner la dirección del casillero, llamas o te pones de acuerdo cuando el producto esté en sus manos para que puedan enviarte con total seguridad el paquete a tu casa o algún otro lado, es muy importante esto, también podemos usar un curier de ser necesario, para facilitarnos la entrega del producto protegiendo nuestra identidad a todo momento, es por esto la gran importancia de usar un casillero y evitar revelar la mayor información posible en la información de pago del producto.





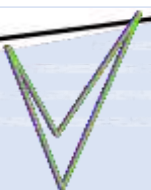
## CAPÍTULO 22

### COMO EVITAR UN BAN-IP O BAN ADDRESS

Para Poder Evitar un BAN-IP mayormente se utiliza un proxie, o también sí así lo prefieren se utiliza el WIFI del vecino o cambio de mac para poder ingresar a la página sin ningún tipo de problema. El BAN ADDRESS, es una de las más conocidas pues cuando detectan que hiciste varias compras con la tarjeta de otra persona, la tienda te da BAN en la dirección es decir ya no puedes pedir ninguna cosa desde la dirección que antes llegaba a tu casa, para evitar esto se utiliza el casillero, o sí así prefieres hacerlo para evitar gastos, puedes hacer que al momento de ingresar la dirección, sería de poner la dirección de tu vecino que vive al lado, y poner en algún lado que te llamen al entregar el producto, para que tu salgas y recojas así sí te dan ban en la dirección simplemente le dan ban a tu vecino y tu dirección sigue BIEN sin haberse usado, estos lo hacen varios, pero ya lo hacen personas que son locas pidiéndose 3 laptops, 4 televisores y etc...

Así que para ser un pocos más especializados ya sabes como proceder en esto de los bins adecuadamente, también podemos pasarnos y decir que lo mande a un familiar tuyo o amigo conocido que lo reciba. Así te evitas problemas futuros. Es el modo de aprovecharse de todo lo que nos rodea así mismo como la información que nos brinda el internet así como este minilibro.

Ya estamos por terminar y vienen los tips para que puedas ser un experto en tema de una vez!





## **CAPÍTULO 23**

### **POR QUE TENER UN BASE DE DATOS PROPIO DE BINS**

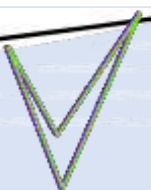
Aún que no sea sencillo es recomendable en este mundillo que guardes todos los bins, pero solo de compras físicas así cuando quieras comprar algo ya sabes que bin estuvo funcionando en su momento o que bin está funcionando, es recomendable para poder comprar en varias páginas al modo experto, te recomiendo Excel para el uso guardar estos tipos de datos.

## **CAPÍTULO 24**

### **COMO USAR UN CHECKER ADECUADAMENTE**

Realmente la mayoría por falta de información lo utiliza para alguna pequeña suscripción de alguna cuenta de Spotify y etc. Yo lo veo innecesario para sacarle el mejor provecho de un checker pagado, funcionando, es utilizar los lives en compras físicas o virtuales que tengan un costo. Está demás decir que las suscripciones no necesitan ser sacados lives, ya que simplemente con generarlos pasa, en caso contrario sí quieres que se pague automáticamente pues ahí sí usa lives. También recomiendo guardar las lives que en algún momento sirvieron para el uso de extrapolación para poder usarlas nuevamente y sacarle el mejor provecho.

*Espero que el curso brindado les haya gustado, es la información de todo lo que sé, sobre el mundo bajo de los bins. Y aún falta más pues lo demás se deja para otro libro, que será solamente de carding especializado.  
Gracias por comprar en Project "V"*





**GRACIAS POR COMPRAR EN PROJECT “V”**

***Espero que te haya servido de mucha ayuda toda esta información  
sin más decir lo extra queda en privado 😊 pídelo***

***Gracias por leer todo el curso***

***Créditos del escritor  
León Villegas  
Tryhard/Domex***

[www.virusg.xyz](http://www.virusg.xyz)

