

## **Anleitung WLAN BBZ Schüler**

Wir möchten Sie darauf hinweisen, dass eine Weitergabe Ihres Kennworts an Dritte untersagt ist. Sollten Sie den Verdacht haben, dass Ihr Passwort weiteren Personen bekannt ist, ändern Sie bitte Ihr Passwort umgehend.

Dieser Dienst wird Ihnen durch das Berufsbildungszentrum Gesundheit Ingolstadt (kurz BBZ) kostenfrei zur Verfügung gestellt. Eine Änderung oder Einstellung dieses Dienstes behält sich das BBZ jederzeit vor.

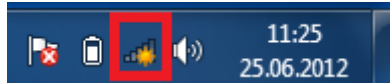
Beachten Sie den Punkt 4 und 5 in der Anleitung.

## **Inhaltsverzeichnis**

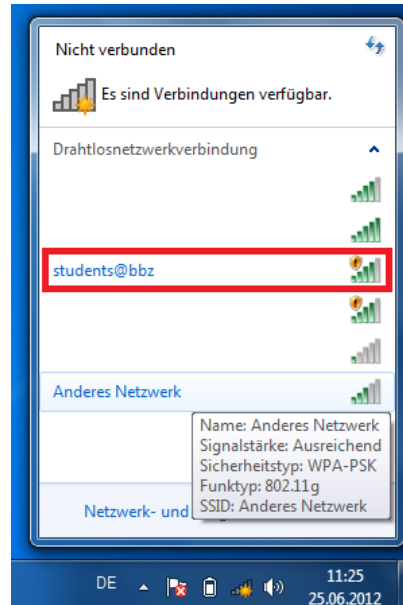
1. Anmeldung für Internet-Nutzung am Notebook .....	3
2. Anmeldung am mobilen Endgerät (iPhone, Android und Co.).....	5
3. Abmeldung.....	5
4. Passwort ändern.....	6
5. Aufzeichnung von Verbindungs- und Nutzungsdaten .....	7
6. Pflichten des Nutzers .....	7

## 1. Anmeldung für Internet-Nutzung am Notebook

Damit Sie den Zugang nutzen können, müssen Sie sich mit Ihrem Notebook in das WLAN mit der SSID (Kennung) „**students@bbz**“ einbuchen. Für das Einbuchen in das Netz ist kein Schlüssel oder Passwort notwendig.



verfügbare WLAN-Netze anzeigen



WLAN auswählen

Danach rufen Sie bitte eine Adresse (z.B. <http://www.google.de/>) auf und es wird folgende Webseite angezeigt.

**BBZ**  
Berufsbildungszentrum  
Gesundheit Ingolstadt

Mobiles Interface  Hilfe

Deutsch  Set

**Willkommen**

Verwenden Sie <http://logon.now> für Wiederanmeldung oder Statusinformation.

Verwenden Sie <http://logoff.now> um sich abzumelden.

**Status Information**

Anmeldestatus: abgemeldet  
IP Adresse: 172.29.0.1  
MAC Adresse: 00:1D:E0:22:4B:F3

**Frei verfügbar**

Berufsbildungszentrum Ingolstadt 

Klinikum Ingolstadt 

**Ticket Anmeldung**

Benutzername

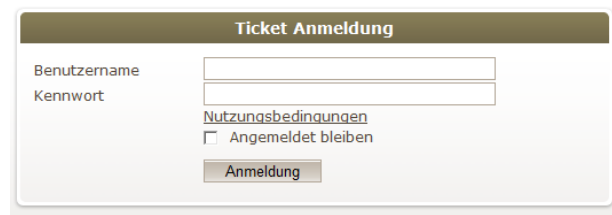
Kennwort

[Nutzungsbedingungen](#)

☐ Angemeldet bleiben

Anmeldung

Melden Sie sich jetzt mit Benutzername und Kennwort an und Sie werden an die gewünschte Seite weitergeleitet.



The image shows a login form titled "Ticket Anmeldung". It contains two input fields for "Benutzername" and "Kennwort". Below the password field is a link for "Nutzungsbedingungen" and a checkbox labeled "Angemeldet bleiben". At the bottom is a button labeled "Anmeldung".

Ticket Anmeldung	
Benutzername	<input type="text"/>
Kennwort	<input type="password"/>
	<a href="#">Nutzungsbedingungen</a>
	<input type="checkbox"/> Angemeldet bleiben
<input type="button" value="Anmeldung"/>	

Nach diesem Vorgang ist der Internet-Zugang für die aktuelle Nutzung freigeschaltet. Bitte beachten Sie, dass dieser Vorgang im Browser auch bei der Nutzung anderer Software (z.B. Mail-Programm Thunderbird, Outlook) notwendig ist, die auf das Internet zugreifen will.

## 2. Anmeldung am mobilen Endgerät (iPhone, Android und Co.)

Damit Sie den Zugang am mobilen Endgerät nutzen können, müssen Sie sich in das WLAN mit der SSID (Kennung) „**students@bbz**“ einbuchen. Für das Einbuchen in das Netz ist kein Schlüssel oder Passwort notwendig. Danach rufen Sie bitte eine Adresse (z.B. <http://www.google.de/>) auf und es wird folgende Webseite angezeigt.

The screenshot shows a mobile web browser interface. At the top, the status bar indicates 'Vodafone.de 3G', '11:31', and '26%' battery. The browser address bar shows 'Berufsbildungszentrum Ingolstadt - Internet Access' and 'https://bbz-iac01.klinikum-ingolstadt.de'. The page title is 'Anmelden' with an 'Abbrechen' button. Below the title, it says 'Berufsbildungszentrum Ingolstadt Internet Access'. There are buttons for 'Standard Interface', 'Hilfe', and a language dropdown set to 'Deutsch' with a 'Set' button. A 'Willkommen' section contains instructions: 'Verwenden Sie <http://login.now> für Wiederanmeldung oder Statusinformation.' and 'Verwenden Sie <http://logoff.now> um sich abzumelden.' The 'Ticket Anmeldung' section has input fields for 'Benutzername' and 'Kennwort', a link for 'Nutzungsbedingungen', a checkbox for 'Angemeldet bleiben', and an 'Anmeldung' button. The 'Frei verfügbar' section lists 'Berufsbildungszentrum Ingolstadt' and 'Klinikum Ingolstadt' with right-pointing arrows. The 'Status Information' section shows 'Anmeldestatus: **abgemeldet**', 'IP Adresse: 172.29.0.137', and 'MAC Adresse: 7C:C3:A1:D6:52:C8'.

Melden Sie sich jetzt mit Benutzername und Kennwort an und Sie werden an die gewünschte Seite weitergeleitet.

Nach diesem Vorgang ist der Internet-Zugang für die aktuelle Nutzung freigeschaltet. Bitte beachten Sie, dass dieser Vorgang im Browser auch bei der Nutzung anderer Software (z.B. Mail-Programm Thunderbird, Outlook) notwendig ist, die auf das Internet zugreifen will.

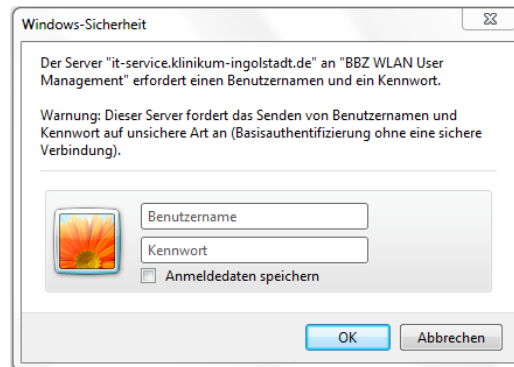
## 3. Abmeldung

Sollten Sie die Verbindung 20 Minuten lang nicht nutzen, dann wird Ihre Sitzung automatisch beendet und Sie bekommen beim nächsten Aufruf die Anmelde-Webseite angezeigt.

Zu Ihrer eigenen Sicherheit empfehlen wir Ihnen, dass Sie nach der Nutzung den Abmeldevorgang durchführen. Dieser kann über die Webseite **<http://logoff.now/>** eingeleitet werden.

#### 4. Passwort ändern

Sie können Ihr Passwort jederzeit über die Webseite <http://students.bbz-ingolstadt.de/> ändern.



Ihr Benutzername und Kennwort

### BBZ-WLAN Verwaltung

[\[Passwort ändern\]](#) Ihr persönliches Passwort ändern  
[\[abmelden\]](#) aus der Verwaltung abmelden

„Passwort ändern“ auswählen

### BBZ-WLAN Verwaltung - Passwort ändern

Benutzername: test	ID: 357
Vorname: Test	Nachname: Schüler

Bitte geben Sie hier zweimal das neue Passwort ein:

<input type="password"/>	<input type="password"/>
--------------------------	--------------------------

Neues Passwort zweimal eingeben und auf „speichern“ klicken

### BBZ-WLAN Verwaltung

[\[Passwort ändern\]](#) Ihr persönliches Passwort ändern  
[\[abmelden\]](#) aus der Verwaltung abmelden

mit „abmelden“ ausloggen

Damit ist Ihr Kennwort für diese Anmeldung und das WLAN geändert. Sollten Sie Ihr Passwort vergessen haben, dann wenden Sie sich bitte an die Schulverwaltung. Diese kann Ihnen ein neues Kennwort ausstellen.

## 5. Aufzeichnung von Verbindungs- und Nutzungsdaten

Wir erheben, verarbeiten und nutzen, soweit dies zur Durchführung unserer vertraglichen Telekommunikationsdienstleistungen oder zur Erfüllung von gesetzlichen Auskunftspflichten notwendig ist:

- Ihre Kennung
- personenbezogene Berechtigungskennungen
- Beginn und Ende der jeweiligen Verbindung nach Datum, Uhrzeit, IP-Adresse, übermittelten Datenmengen
- vom Kunden in Anspruch genommenen Datendienst

Die Verbindungsdaten werden am Tag nach der Beendigung der Verbindung gelöscht, soweit sie nicht zu den gesetzlich ausdrücklich vorgesehenen Zwecken (Einzelverbindungsbeleg, Auskunftspflichten, Behebung von Störungen, Missbrauchsaufklärung im Einzelfall) noch benötigt werden.

Die Verbindungsdaten werden grundsätzlich spätestens sechs Monate nach Erstellung gelöscht.

## 6. Pflichten des Nutzers

Der Nutzer darf die vertraglichen Dienstleistungen nicht rechtsmissbräuchlich nutzen. Unzulässig ist insbesondere das Abrufen, Übermitteln und Anbieten von Inhalten unter Verstoß gegen gesetzliche Vorschriften und Verbote oder gegen Schutzrechte oder Persönlichkeitsrechte Dritter. Kindern oder Jugendlichen dürfen keine Angebote im Widerspruch zu den gesetzlichen Vorschriften zugänglich gemacht werden.

Der Nutzer hat bei der Nutzung dafür zu tragen, dass er keine Programme oder sonstigen Daten überträgt, welche die ordnungsgemäße Funktion des Netzes, der Server oder sonstiger technischer Einrichtungen stören können. Der Nutzer muss insbesondere darauf achten, dass er keine Viren oder sonstigen Daten versendet, die Serverdienste so programmieren, dass sie Daten unbeabsichtigt vervielfältigen oder versenden. Unzulässig ist insbesondere auch, unbefugt auf fremde Rechner zuzugreifen oder dies zu versuchen, das Internet nach offenen Zugängen zu durchsuchen, fremde Rechner zu blockieren oder dies zu versuchen, das Fälschen von Mail- und Newsheadern sowie von IP-Adressen.

Der Nutzer hat die Obliegenheit, seine eigenen technischen Einrichtungen und Datenbestände gegen schadenstiftende Daten von außen durch angemessene Sicherheitsmaßnahmen zu schützen.

Werden Dritte durch eine unzulässige Nutzung geschädigt, hat der Nutzer allein hieraus resultierenden Ansprüchen Dritter zu verantworten.