

Rapport du Brief Project

*Premier pas vers le Web
Design*

DATE 19/12/2019
TITRE DU COURS : Maquittage

NOM DE L'ÉTUDIANT :
M'hamed JAAFAR
NOM DE L'ENSEIGNANT :
youssef CHouni

Déroulement

→ JOURNÉE 1 :

- Organisation du groupe (Trello, github)

Pour Trello : <https://trello.com/b/jfqI24r0/brief-project-web-design>

Pour Github : <https://github.com/jaafar-moha/Web-design>

- Documentation
 - **-8-points Grid system** : Pivotal UI utilise un système de grille à 8 points pour dimensionner, espacer et disposer les composants les uns par rapport aux autres. Cela signifie que tout remplissage, marge, hauteur de bouton, etc. est toujours un **multiple de 8 pixels**.
 - **-Vertical Rhythm** : est un concept issu de la typographie imprimée. Dans Vertical Rhythm, nous essayons de garder les espaces verticaux entre les éléments d'une page cohérents entre eux.
 - **- Modular Grid** : est une grille qui a des divisions horizontales cohérentes de haut en bas en plus des divisions verticales de gauche à droite. Les grilles modulaires sont créées en positionnant des lignes directrices horizontales par rapport à une grille de ligne de base qui régit l'ensemble du document. Les grilles de ligne de base servent à ancrer tous (ou presque tous) les éléments de disposition à un rythme commun.
 - **-Vertical Scale** : est la possibilité de déplacer une seule instance vers une machine plus puissante. L'échelle horizontale est la possibilité d'ajouter plus de machines à un service, un système ou une application. La mise à l'échelle **verticale** est beaucoup plus limitée que la mise à l'échelle horizontale car il y a une limite à la taille d'une seule machine.
 - Calcul de votre grille et de vos guides à l'aide d'outils en ligne
 - Planification de votre grille pour la vue du bureau
- **-Modular Grid** : <http://modulargrid.org/#app>
- Paramétrage de l'Artboard pour le design web (Version bureau)
 - Sizes of Artboard of Web site Design Version Desktop :
 - Height : 1700
 - Width : 1400
- Ajout des couleurs dans le Swatch Photoshop depuis la charte graphique
- Design de la section Hero Header

YouCode

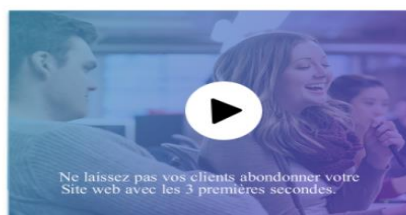
Visite guidée Etudes de cas Contactez-nous Obtenez un devis

Votre devis


Nous aidons à bâtir La confiance dans la Conception

Nous sommes passionnées par la création de designs adaptatifs qui améliorent votre présence numérique et augmentent le taux de rétention et la confiance des visiteurs de votre site web.

Commencez maintenant



Wireframe low fidelity en extension balsamiq :



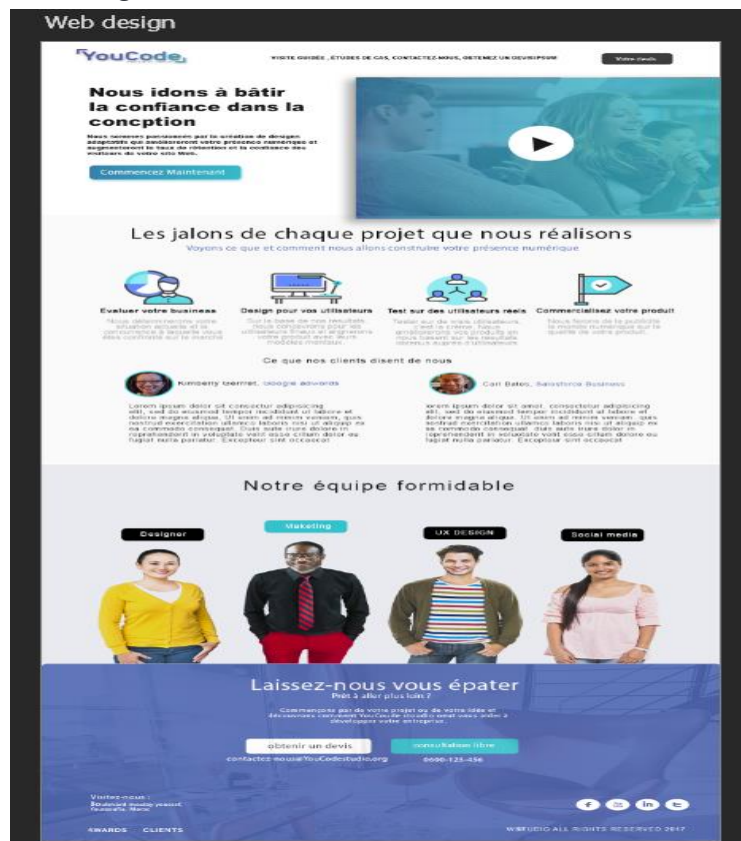
→ JOURNÉE 2 :

Documentation:

-Atomic Design : est une nouvelle approche du **design modulaire** conçue par Brad Frost afin de créer des Design Systems à partir de composants plus simples : atom, molécules, organismes, template et pages. À l'image des atomes et molécules chimiques, les éléments de l'interface doivent être vivants, évolutifs. Cette méthode permettrait aux designers et développeurs de concevoir des interfaces utilisateurs (UI) cohérentes, mieux adaptées aux besoins et aux usages actuels. L'Atomic design permet au client de voir les étapes de la conception.

-Responsive web design : Il ajuste automatiquement l'affichage d'une page web à la taille d'écran du terminal utilisé. Cette technique de conception de site web, ou d'interface digitale, répond à un besoin des utilisateurs, toujours plus nombreux à se connecter sur le web depuis un appareil mobile.

- Finalisation du design bureau du site web



→ JOURNÉE 3-4 :

- Documentation :

UI : UI est l'abréviation d'interface utilisateur ou interface utilisateur. L'UI design se rapporte donc à l'environnement graphique dans lequel évolue l'utilisateur d'un logiciel, d'un site web ou d'une application. La mission de l'UI designer consiste à créer une interface agréable et pratique, facile à prendre en main. Ainsi, l'UI design fait partie de l'UX design, en cela qu'il travaille à donner la meilleure expérience possible à l'utilisateur, mais il s'attache plus particulièrement aux éléments perceptibles : éléments graphiques, boutons, navigation, typographie...

- Design de la version tablette du site :
- Low Fed. Wireframe de la version tablette



→ JOURNÉE 5 :

Documentation : • UX

Le terme UX n'est apparu que très récemment dans l'environnement digital. Avec la montée des nouvelles technologies et l'apparition des applications mobiles, l'UX (expérience utilisateur) a pu se développer de façon exponentielle. Mais il faut savoir que l'UX n'est pas seulement affaire d'ergonomie ou de graphisme contrairement à l'UI (user interface) qui lui ne se réduit qu'à l'aspect visuel d'une expérience digitale.

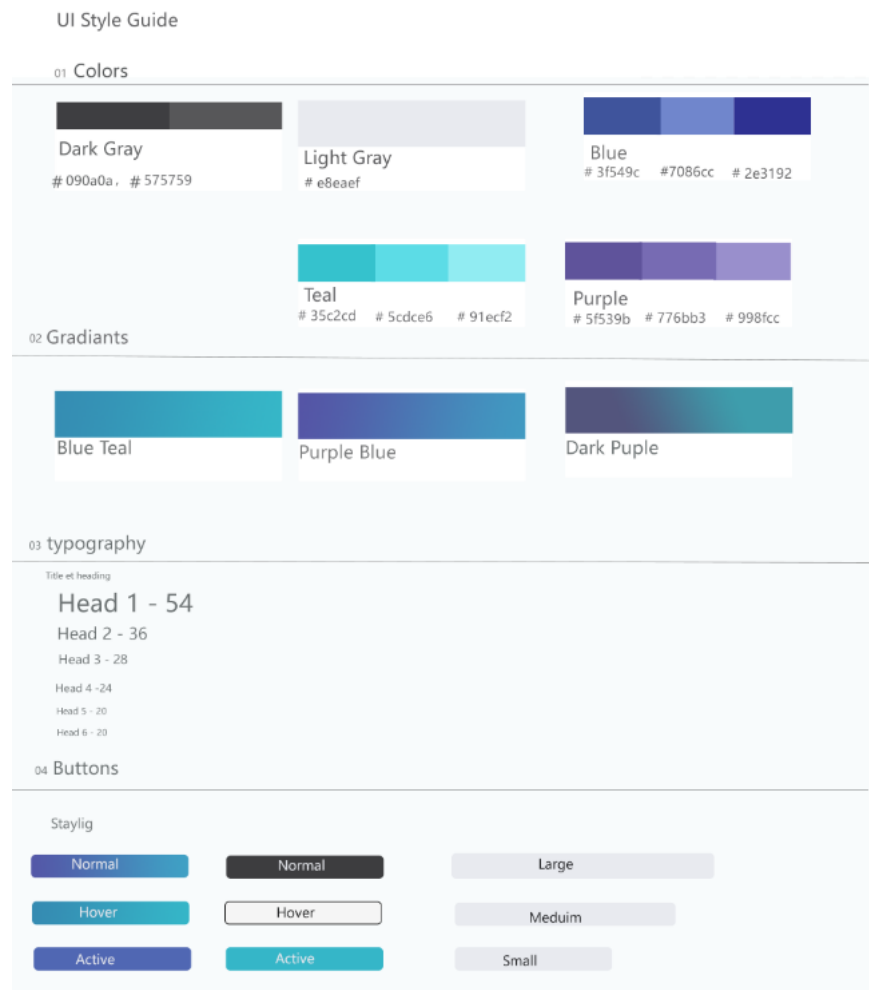
L'UX ou plus précisément l'UX design désigne l'expérience que vit l'utilisateur quand il interagit avec une interface digitale. L'UX designer a pour objectif de rendre son utilisation la meilleure possible, qu'elle soit une interface, un appareil digital, un service ou tout autre dispositif.

- Low Fed. Wireframe de la version mobile : BALSAMIC
- High Fed. Wireframe de la version mobile : PHOTOSHOP



→ JOURNÉE 6 :

Reproduire la charte graphique



Documentation :

- **UI Style Guide** : sont un outil de conception et de développement qui apporte de la cohésion à l' **interface utilisateur** et à l'expérience d'un produit numérique . À la base, ils: enregistrent tous les éléments de conception et les interactions qui se produisent dans un produit. Énumérez les composants essentiels de l' **interface utilisateur** tels que les boutons, la typographie, la couleur, les menus de navigation, etc.

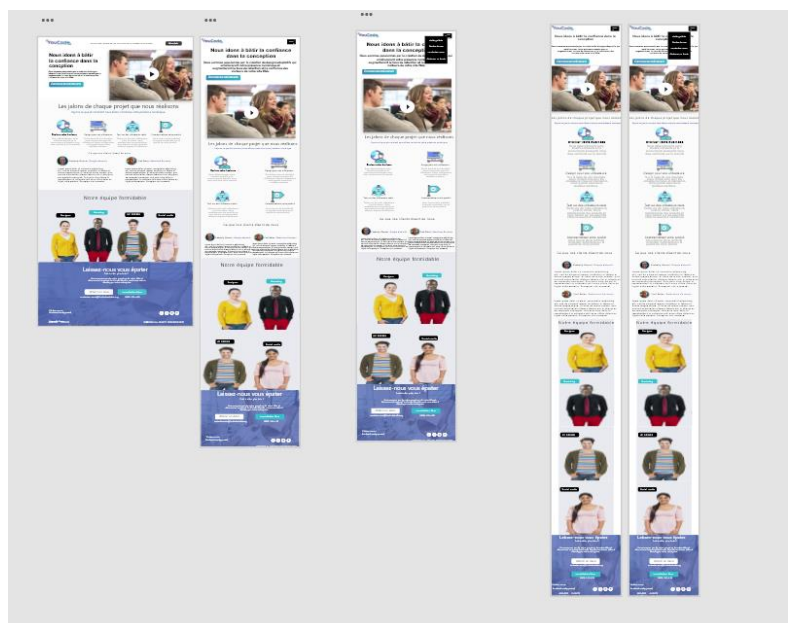
→ JOURNÉE 7-8 :

◆ *Documentation :*

● Découverte Adobe XD

- **Adobe XD** : est un logiciel de design ultra complet, compatible avec les outils artistiques de la gamme **Adobe** : Illustrator, Photoshop, After Effects, et la bibliothèque Creative Clouds. Avec **Adobe XD** vous pourrez créer un site Web, une application mobile, ou tout design dont vous auriez besoin.

➤ *Prototype*



◆ Prototype du site sur les trois écrans : A **adobe XD**
Mise à jour du repo Github avec les tags releases
<https://github.com/jaafar-moha/Web-design>

→ *JOURNÉE 9 :*

- ◆ Présentation collective
- ◆ Synthèse et perspectives