

1. Ingresamos la cuenta de correo.



Iniciar sesión

Correo electrónico, teléfono o Skype

¿No tiene una cuenta? [Cree una.](#)

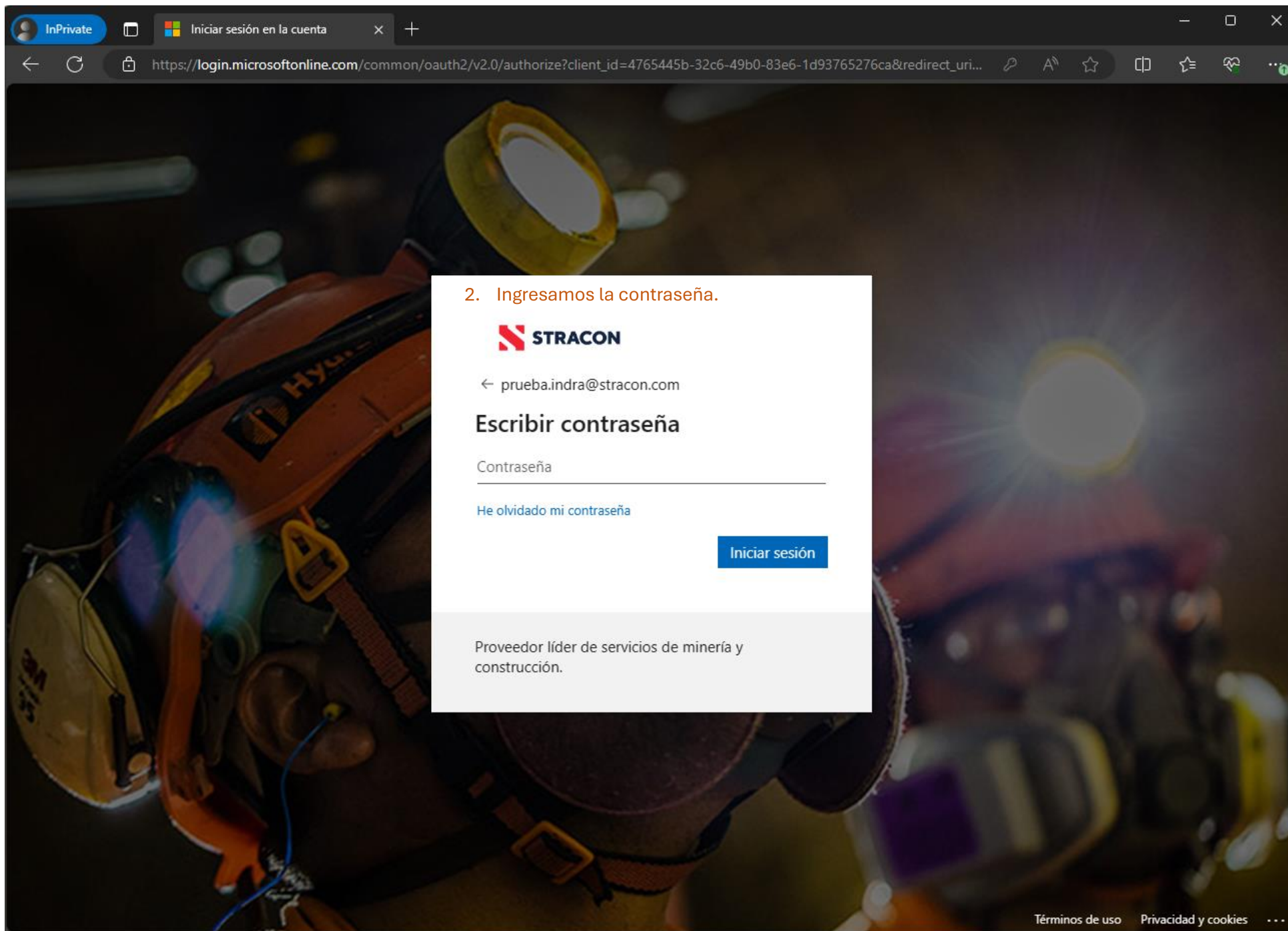
¿No puede acceder a su cuenta?

Atrás

Siguiente



Opciones de inicio de sesión



2. Ingresamos la contraseña.



← prueba.indra@stracon.com

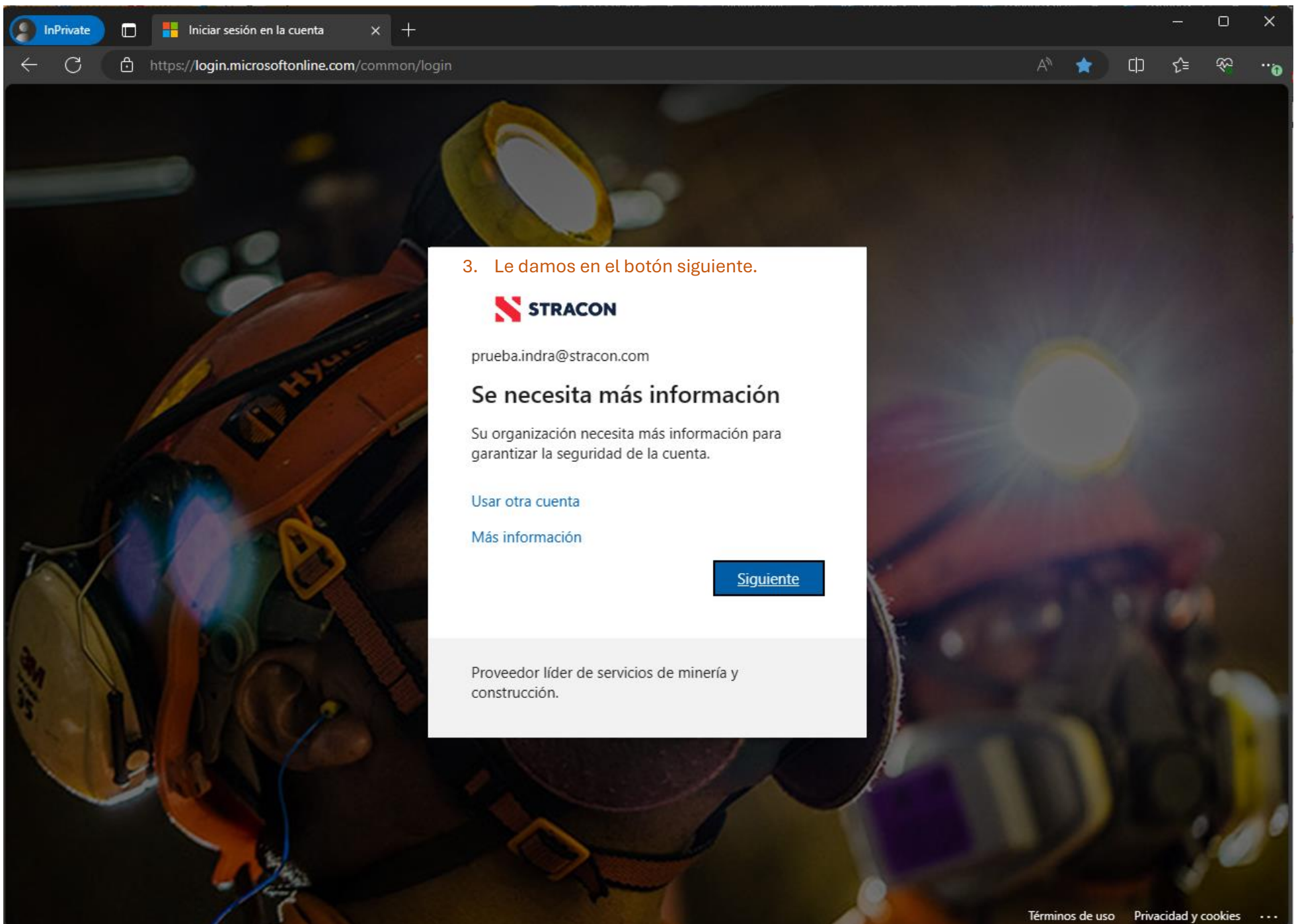
Escribir contraseña

Contraseña

[He olvidado mi contraseña](#)

Iniciar sesión

Proveedor líder de servicios de minería y construcción.



3. Le damos en el botón siguiente.



prueba.indra@stracon.com

Se necesita más información

Su organización necesita más información para garantizar la seguridad de la cuenta.

[Usar otra cuenta](#)

[Más información](#)

[Siguiente](#)

Proveedor líder de servicios de minería y construcción.

InPrivate

My Sign-Ins | Register | Microsoft

+

←

↻

🔒 https://mysignins.microsoft.com/register?csrf_token=958GdurC_BJX6qTogg1GWYKdV4VjAEVLrAmvKdx-0XO5AuKGQSVdSG48W7rXQZ...

🔍

A


☆

📄

☰

🔗

⋮




4. Descargamos la aplicación en el celular y damos siguiente.

?

Mantener la seguridad de la cuenta

Su organización requiere que configure los siguientes métodos para verificar su identidad.

Microsoft Authenticator



Para empezar, obtenga la aplicación.

En el teléfono, instale la aplicación Microsoft Authenticator. [Descargar ahora](#)

Después de instalar la aplicación Microsoft Authenticator en tu dispositivo, elige "Siguiente".

[Quiero usar otra aplicación de autenticación](#)

Siguiente

[Quiero configurar otro método](#)

InPrivate

My Sign-Ins | Register | Microsoft

+

←

↺

https://mysignins.microsoft.com/register?csrf_token=958GdurC_BJX6qTogg1GWYKdV4VjAEVLrAmvKdx-0XO5AuKGQSVdSG48W7rXQZ...

aa

A


☆

□

≡

🔒

⋮




5. Le damos a siguiente.

?

Mantener la seguridad de la cuenta

Su organización requiere que configure los siguientes métodos para verificar su identidad.

Microsoft Authenticator



Configuración de la cuenta

Si se te solicita, permite notificaciones. Luego, agrega una cuenta y selecciona "Cuenta profesional o educativa".

Atrás

Siguiente

[Quiero configurar otro método](#)

InPrivate

My Sign-Ins | Register | Microsoft

+

←

↻

🔒

https://mysignins.microsoft.com/register?csrf_token=958GdurC_BJX6qTogg1GWYKdV4VjAEVLrAmvKdx-0X05AuKGQSVdSG48W7rXQZ...

aa

A


☆

📄

☆

🔗

⋮



6. Escaneamos el código QR con el celular y al terminar la interacción con el celular le damos siguiente.

?

Mantener la seguridad de la cuenta


Su organización requiere que configure los siguientes métodos para verificar su identidad.

Microsoft Authenticator

Digitalización del código QR

Usa la aplicación Microsoft Authenticator para escanear el código QR. Así, la aplicación Microsoft Authenticator y la cuenta quedarán emparejadas.

Después de escanear el código QR, elije "Siguiente".



¿No puedes escanear la imagen?

Atrás

Siguiente

[Quiero configurar otro método](#)

17:11

4G

Omitir



Proteja su vida digital

Iniciar sesión con Microsoft

Cuando haya iniciado sesión con Microsoft, todas las contraseñas, direcciones y demás información de autorrellenar almacenada estará disponible en este dispositivo.

Agregar una cuenta profesional o educativa

Escanear un código QR

Restaurar de una copia de seguridad

9. Escogemos Escanear un código QR.


17:21

4G



Escanear código QR

Después de escanear el código QR, elija



¿No puedes escanear la imagen?

El proveedor de cuenta mostrará un código QR.

O bien escriba el código manualmente.

8. Escaneamos

17:21

4G



Authenticator



STRACON S.A.
prueba.indra@stracon.com

7. Una vez escaneado nos aparece la cuenta vinculada.

Authenticator

Contraseñas

Direcciones

Id. comprobados

InPrivate

My Sign-Ins | Register | Microsoft

+

←

↺

🔒

https://mysignins.microsoft.com/register?csrf_token=Q1iqn4L5I4OW6IMQnfq2z_dgDg-TccqFTjULViaWbKC2hAHwFym0CV37YH2d74A...

🔍

A


☆

📄

🔖

🌐

⋮




10. Una vez que le dimos siguiente a la pagina anterior, nos pedirá probar la configuración y nos pedirá digitar un codigo.

Mantener la seguridad de la cuenta

Su organización requiere que configure los siguientes métodos para verificar su identidad.

Microsoft Authenticator



Vamos a probarlo

Para aprobar la notificación que enviamos a la aplicación, escriba el número que se muestra a continuación.

25

Atrás

Siguiente

[Quiero configurar otro método](#)

17:32

4G

Authenticator



 STRACON S.A.
prueba.indra@stracon.com

**¿Está intentando
iniciar sesión?**

STRACON S.A.
prueba.indra@stracon.com

Escriba el número que se muestra
para iniciar sesión.

Escriba el número

No, no soy yo

Sí

1

2

3

ABC

DEF

4

5

6

GHI

JKL

MNO

7

8

9

PQRS

TUV

WXYZ

0





Mantener la seguridad de la cuenta

Su organización requiere que configure los siguientes métodos para verificar su identidad.

Microsoft Authenticator



✓ Notificación aprobada

Atrás

Siguiente

[Quiero configurar otro método](#)

InPrivate

My Sign-Ins | Register | Microsoft

+

←

↺

https://mysignins.microsoft.com/register?csrf_token=Q1iqn4L5I4OW6lMQnfq2z_dgDg-TccqFTjULViaWbKC2hAHwFym0CV37YH2d74A...

あ

A


☆

□

≡

🔒

⋮



?


Mantener la seguridad de la cuenta

Su organización requiere que configure los siguientes métodos para verificar su identidad.

Correcto

¡Muy bien! Configuraste correctamente la información de seguridad. Elige "Listo" para continuar con el inicio de sesión.

Método de inicio de sesión predeterminado:

 Microsoft Authenticator

Listo