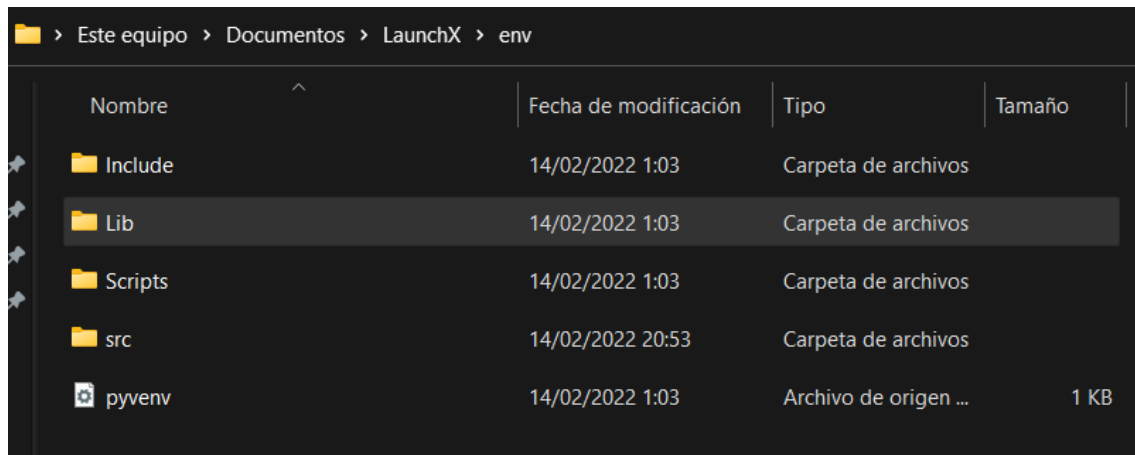


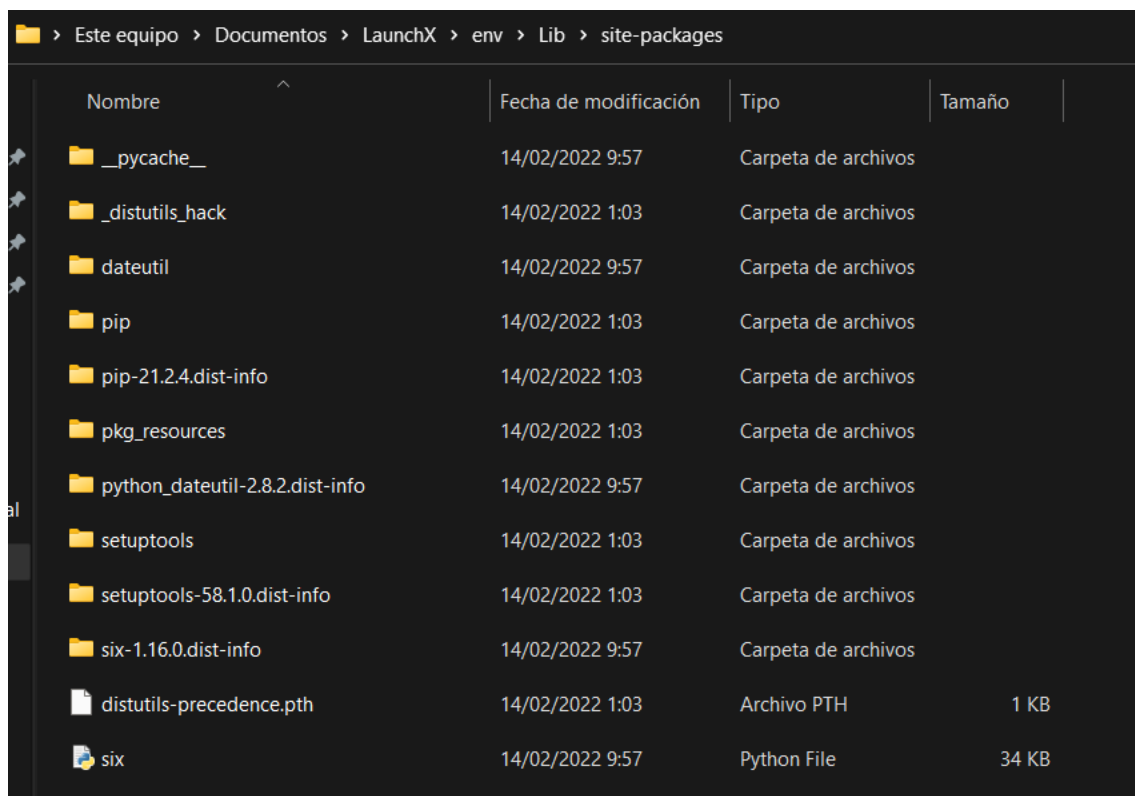
Capturas de pantalla de Kata número 2:

Las siguientes capturas de pantallas muestran la creación exitosa del entorno virtual por medio de los archivos creados.



Nombre	Fecha de modificación	Tipo	Tamaño
Include	14/02/2022 1:03	Carpeta de archivos	
Lib	14/02/2022 1:03	Carpeta de archivos	
Scripts	14/02/2022 1:03	Carpeta de archivos	
src	14/02/2022 20:53	Carpeta de archivos	
pyenv	14/02/2022 1:03	Archivo de origen ...	1 KB

Ilustración 1: Carpeta env



Nombre	Fecha de modificación	Tipo	Tamaño
__pycache__	14/02/2022 9:57	Carpeta de archivos	
_distutils_hack	14/02/2022 1:03	Carpeta de archivos	
dateutil	14/02/2022 9:57	Carpeta de archivos	
pip	14/02/2022 1:03	Carpeta de archivos	
pip-21.2.4.dist-info	14/02/2022 1:03	Carpeta de archivos	
pkg_resources	14/02/2022 1:03	Carpeta de archivos	
python_dateutil-2.8.2.dist-info	14/02/2022 9:57	Carpeta de archivos	
setuptools	14/02/2022 1:03	Carpeta de archivos	
setuptools-58.1.0.dist-info	14/02/2022 1:03	Carpeta de archivos	
six-1.16.0.dist-info	14/02/2022 9:57	Carpeta de archivos	
distutils-precedence.pth	14/02/2022 1:03	Archivo PTH	1 KB
six	14/02/2022 9:57	Python File	34 KB

Ilustración 2: Carpeta site-packages










<div> <div></div> <div> <div></div> <div>Este equipo</div> </div> <div> <div></div> <div>Documentos</div> </div> <div> <div></div> <div>LaunchX</div> </div> <div> <div></div> <div>env</div> </div> <div> <div></div> <div>Scripts</div> </div> </div>				
Nombre	Fecha de modificación	Tipo	Tamaño	
 activate	14/02/2022 1:03	Archivo	3 KB	
 activate	14/02/2022 1:03	Archivo por lotes ...	1 KB	
 Activate	14/02/2022 1:03	Script de Windows...	21 KB	
 deactivate	14/02/2022 1:03	Archivo por lotes ...	1 KB	
 pip	14/02/2022 1:03	Aplicación	104 KB	
 pip3.10	14/02/2022 1:03	Aplicación	104 KB	
 pip3	14/02/2022 1:03	Aplicación	104 KB	
 python	14/02/2022 1:03	Aplicación	257 KB	
 pythonw	14/02/2022 1:03	Aplicación	246 KB	

Ilustración 3: Carpeta Scripts



<div> <div></div> <div> <div></div> <div>Este equipo</div> </div> <div> <div></div> <div>Documentos</div> </div> <div> <div></div> <div>LaunchX</div> </div> <div> <div></div> <div>env</div> </div> <div> <div></div> <div>src</div> </div> </div>				
Nombre	Fecha de modificación	Tipo	Tamaño	
 app	14/02/2022 11:56	Python File	1 KB	
 app.py	14/02/2022 20:53	Documento de tex...	0 KB	

Ilustración 4: Carpeta Scripts

Conclusión:

Un entorno virtual nos permite trabajar en proyectos de gran tamaño sin el riesgo de afectar nuestra instalación principal de Python, ya que se crea una copia de ésta en la que podemos trabajar.