

Geijutsu Shop

Aplicació de compra de productes tecnològics



Javier de Tena Adlduch

Adrià Vega Forca

CFGS Desenvolupament d'Aplicacions Web

M07. Desenvolupament Web en Entorn Servidor

Curs 2019-2020

Índex

Funcionament de l'aplicació	3
Formulari d'accés.....	3
Botiga virtual	4
Rebut	6

Funcionament de l'aplicació

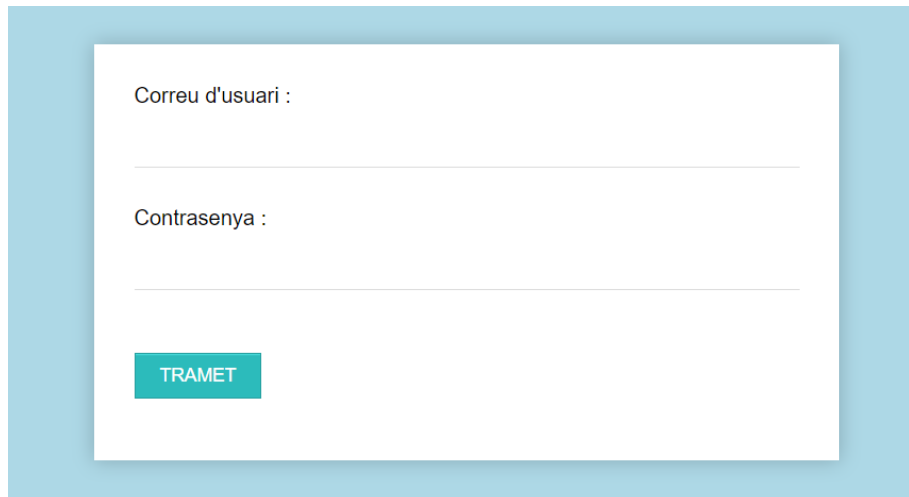
La nostra aplicació s'anomena *Geijutsu Shop*, i consisteix en una botiga virtual per comprar productes tecnològics.

Podem seleccionar els productes que desitgem i afegir-los a la cistella.

Un cop tenim tots els productes afegits a la cistella, podem generar un rebut amb el nom dels productes seleccionats. Aquest rebut el podem descarregar.

Formulari d'accés

La primera pàgina que ens trobarem només obrir l'aplicació serà el formulari d'autenticació.

A screenshot of a login form titled 'Formulari d'accés'. The form is white and centered within a light blue rectangular frame. It contains two input fields: 'Correu d'usuari :' and 'Contrasenya :'. Below these fields is a teal button with the text 'TRAMET' in white capital letters.

Per accedir a la nostra aplicació, cal utilitzar les següents dades:

Usuari / Correu electrònic:

daniel.collados@fje.edu

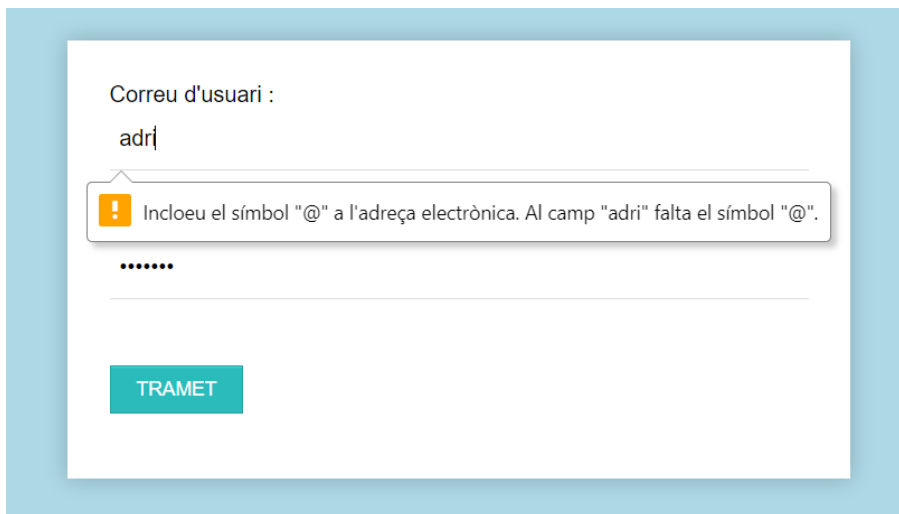
javidetena97@gmail.com

adrivega99@hotmail.com

Contrasenya:

clotfje

Es necessari afegir un correu electrònic, amb @ i tots els requeriments d'un correu electrònic. Sinó, apareixerà un missatge d'aquest tipus.



Correu d'usuari :
adri

! Incloeu el símbol "@" a l'adreça electrònica. Al camp "adri" falta el símbol "@".

.....

TRAMET

Botiga virtual

Un cop hem accedit a la botiga virtual, se'ns presenta certa informació.

El següent missatge ens indica que ja hi havia una sessió oberta.

Notice: session_start(): A session had already been started - ignoring in C:\xampp\htdocs\CistellaCompra\botiga\productes.php on line 2

Tenim un accés a la pàgina principal, i un altre accés per sortir de la sessió actual.

[Surt de la sessió](#)
[Pàgina principal](#)

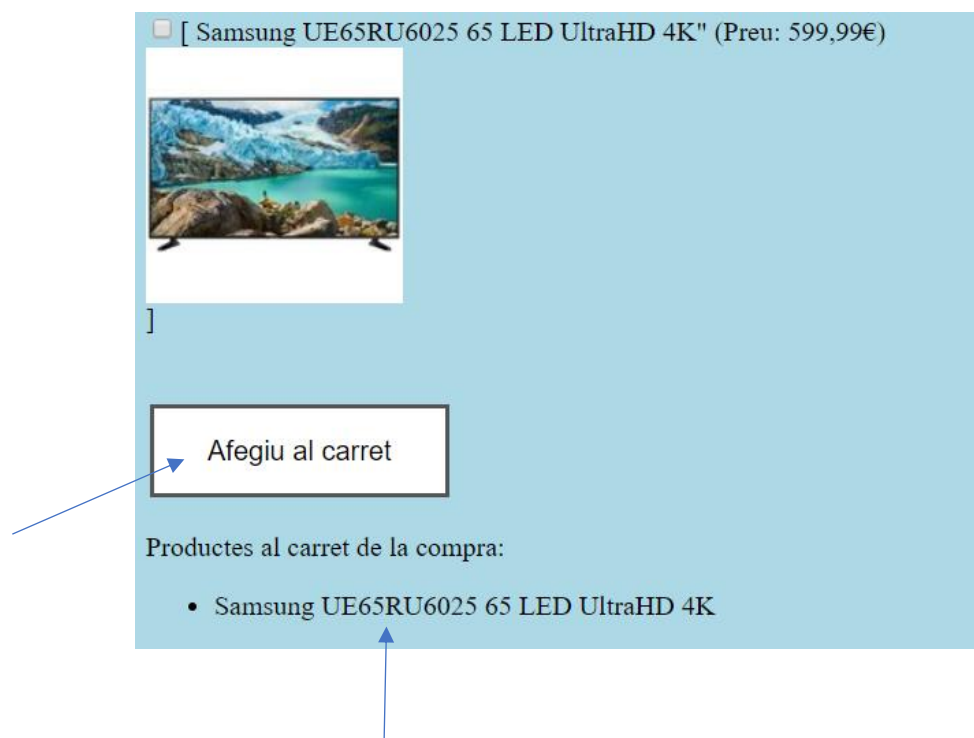
Ens mostra quin usuari hi ha actiu en aquest moment. Només pot haver-hi un usuari actiu.

Usuari actiu: javidetena97@gmail.com

I a continuació ja podem seleccionar els productes que desitgem afegir a la nostra cistella de la compra.



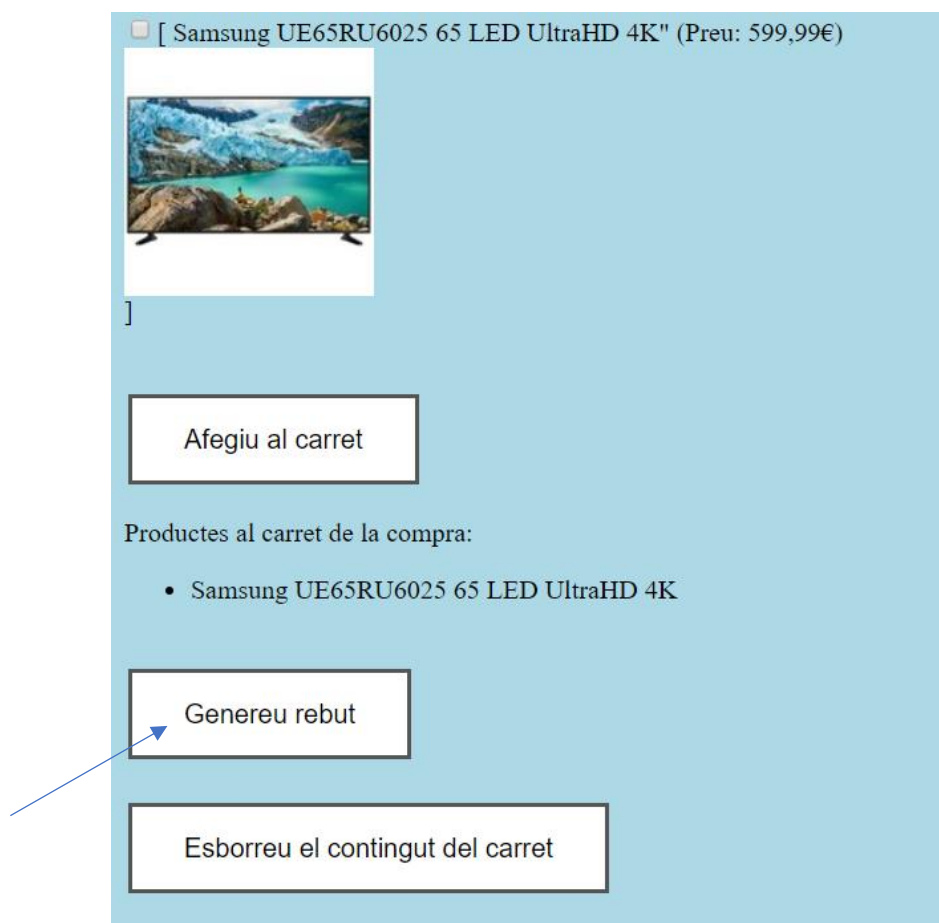
Al final de la pàgina podem trobar un botó que ens permet afegir els productes seleccionats a la cistella.



Producte afegit a la cistella

Rebut

També tenim l'opció de crear un rebut on podem visualitzar els productes que hem seleccionat.



A una pàgina externa podem veure el contingut del rebut.

