

SOLICITANDO ACESSO PARA DISTI

Abra um chamado para
atendimento.infra@meioambiente.mg.gov.br
preenchendo e enviando a planilha modelo
abaixo:

[illegible]

INSTALAR O CISCO ANY CONNECT

Fazer o download e instalar o programa Cisco Any Connect (Windows 7/10), que está disponível em:

<https://expressomgdrive.mg.gov.br/index.php/s/Y2tLy82T2n8SDsg>

Acesse a barra de pesquisa do Windows, digite CISCO e abra o programa clicando em Cisco AnyConnect Secure Mobility Client, conforme a imagem.

Tudo

Aplicativos

Documentos

Web

Mais

Melhor correspondência



Cisco AnyConnect Secure Mobility
Client

Aplicativo

Pesquisar na Web



cisco - Ver resultados da Web

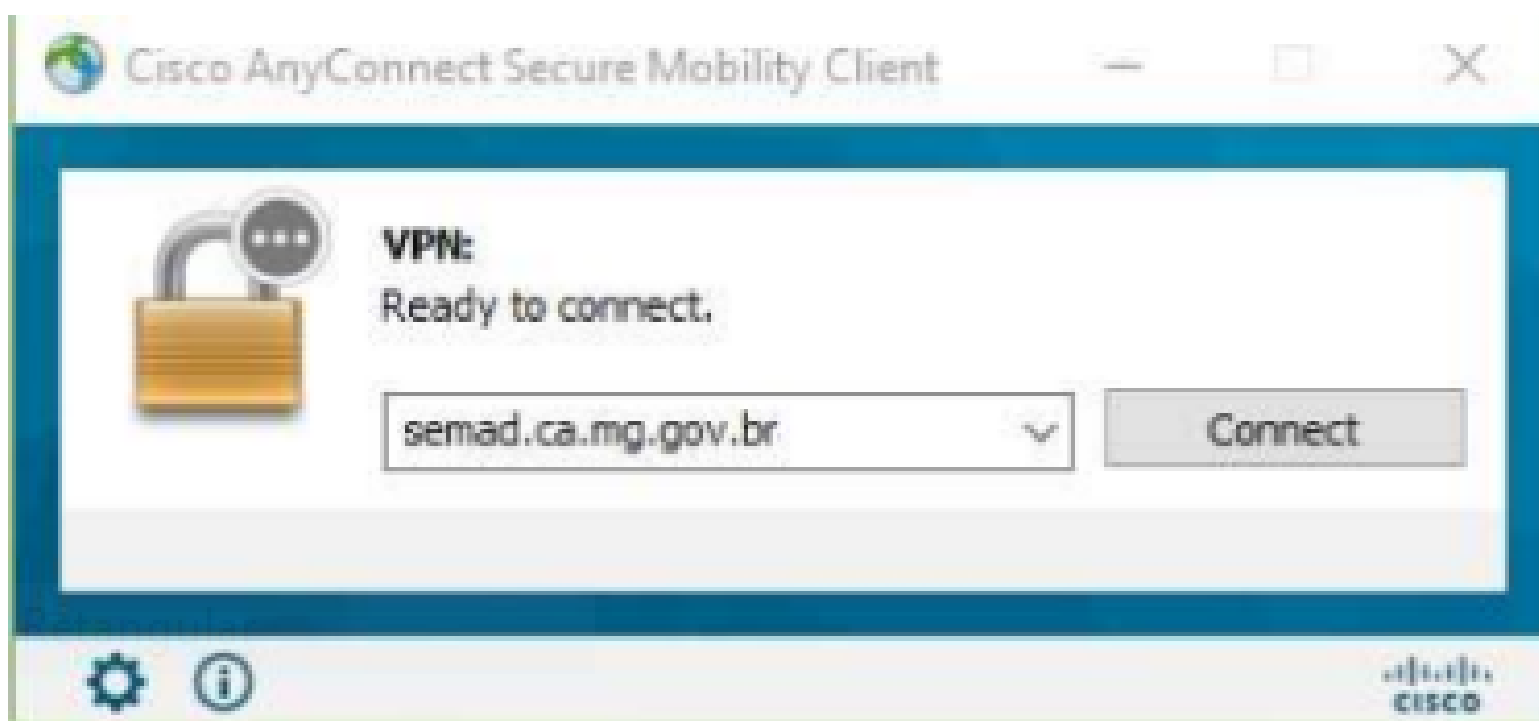


cisco|

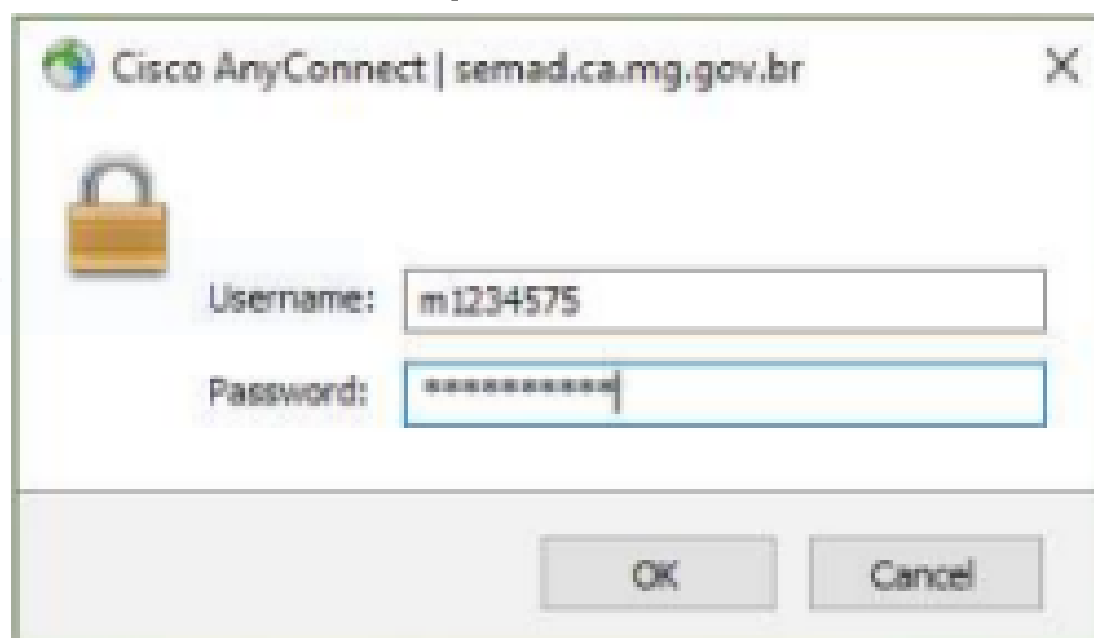
Ao abrir a caixa, escreva:

semad.ca.mg.gov.br

Clicar em "*Connect*"

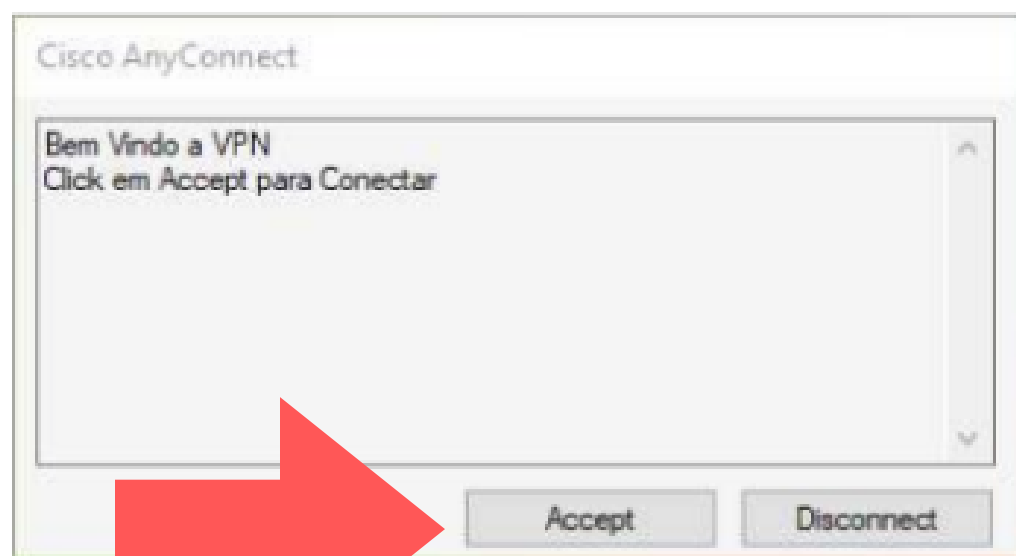


Digite o usuário e senha utilizados para conectar na Rede Corporativa da CAMG:

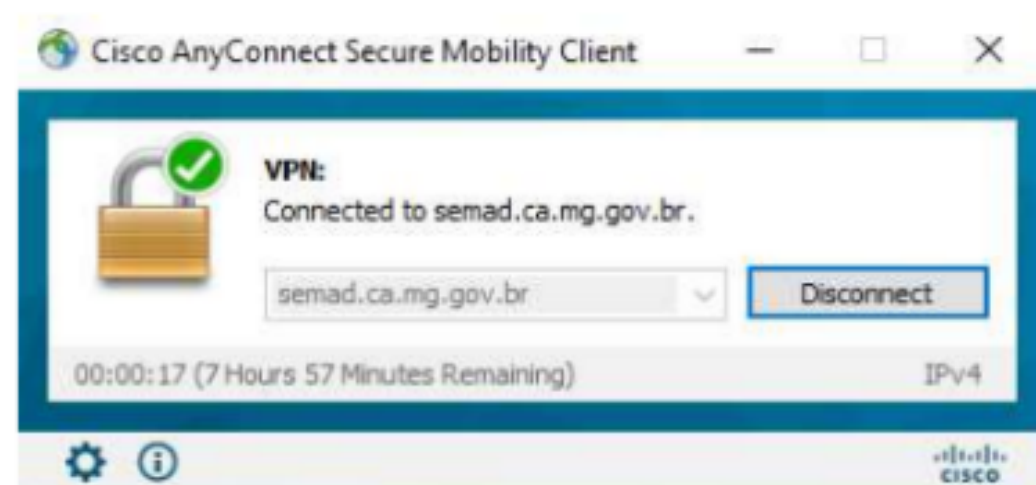


Em caso de erro na conexão, abra um chamado para ***atendimento.infra@meioambiente.mg.gov.br*** para que seja verificado se seu acesso está autorizado ou para resetar sua senha.

Clique em "Accept" para conectar

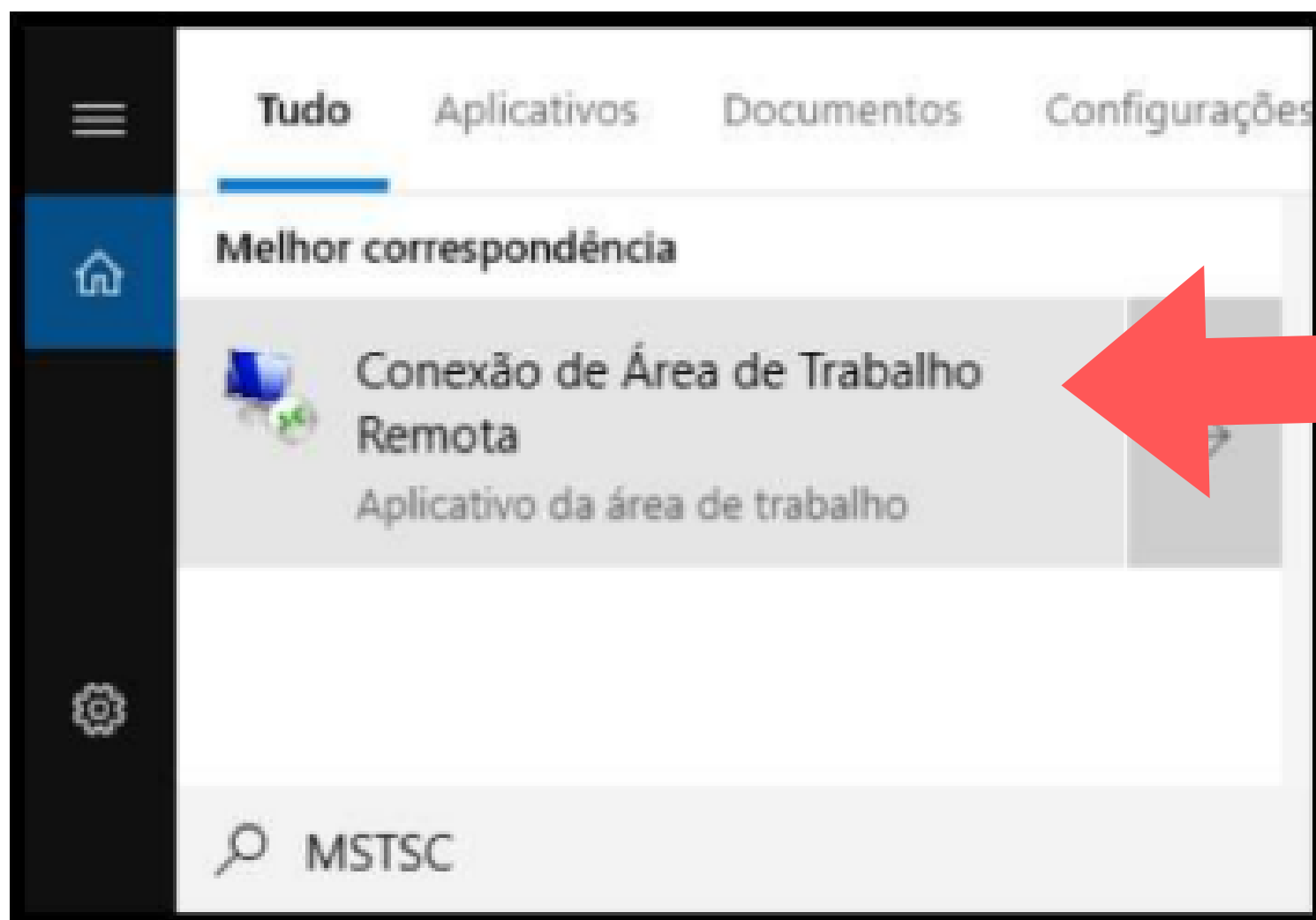


Depois que concluir a validação dos dados, o túnel VPN será fechado.



ACESSAR AO COMPUTADOR REMOTAMENTE NA CAMG

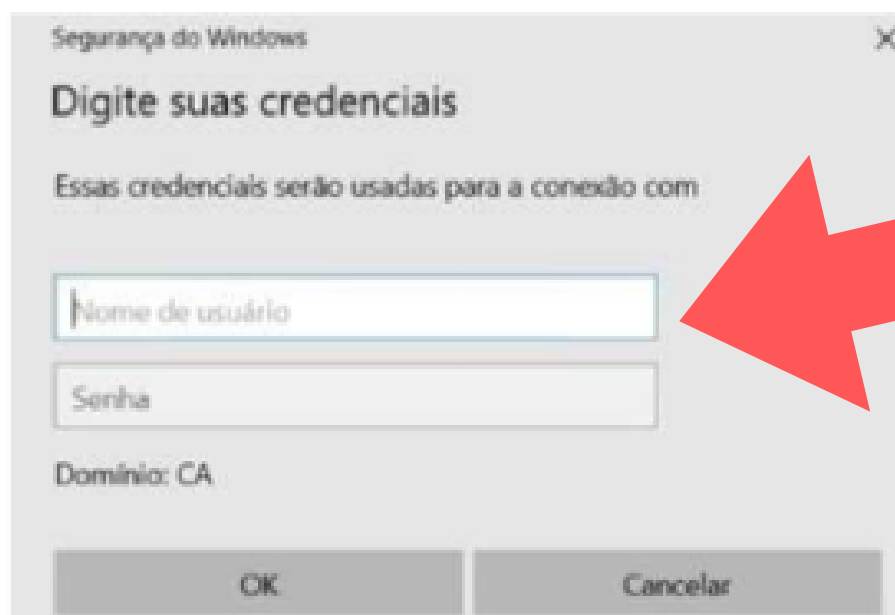
Acesse a barra de pesquisa do Windows, digite
MSTSC e abra o programa
clikando em "*Conexão de Área de Trabalho
Remota*", conforme imagem abaixo:



Digite o "*SEU HOSTNAME*" do computador que você deseja acessar e depois clique em Conectar, conforme imagem abaixo:



Digite suas credenciais de acesso ao computador da Cidade Administrativa, inserindo *ca.intra* antes do seu usuário e no campo logo abaixo, insira a sua senha de acesso e depois clique em "OK".

A screenshot of a Windows Security login dialog box. The title bar says "Segurança do Windows". The main heading is "Digite suas credenciais". Below it, a subtitle reads "Essas credenciais serão usadas para a conexão com". There are two input fields: "Nome de usuário" and "Senha". Below the fields, it says "Domínio: CA". At the bottom are "OK" and "Cancelar" buttons. A large red arrow points from the right towards the "Nome de usuário" field.

Caso tenha dificuldades para realizar o procedimento, abra um chamado enviando e-mail para **atendimento.infra@meioambiente.mg.gov.br**. Descreva os detalhes do problema, como imagens ou as etapas realizadas até o momento.