






의류 쇼핑몰 웹사이트 NONAME

소개: 직접 구현한 부분만 작성하였습니다.

스프링을 배우며 진행한 첫 팀 프로젝트로 스프링 프레임워크의 기능들을 공부할 수 있었습니다.

주요기능: 반응형 웹, jQuery, 게시판 CRUD, 세션

NO	NAME	SHOP	LOGIN	MYPAGE	BOARD	CART
Q&A						
제목 <input type="text"/> 찾기						
NO	PRODUCT	TITLE	ID	DATE		
1		문양검정셔츠	PINK	2020-12-08		
2		문양검정셔츠수영용 수영우형 슌	PINK	2020-12-08		
3		문양검정셔츠34 슌	BLUE	2020-12-08		
4		문양검정셔츠	Admin	2020-12-08		
5		문양검정셔츠	BLUE	2020-12-08		

Q&A 페이지

로그인 한 회원만 게시글을 등록할 수 있습니다.




게시물을 등록할 때 비밀번호 설정이 가능하고,
관리자가 답글을 달 수 있습니다.

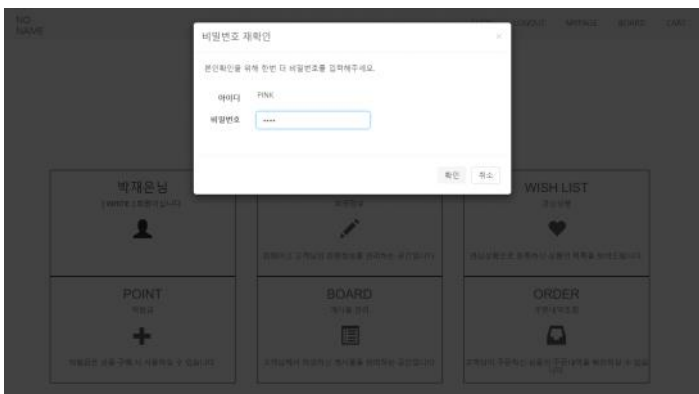
비밀로 설정된 게시글은 작성자, 관리자만 열람이 가능합니다.
제목, 작성자로 검색할 수 있습니다.

REVIEW 페이지

파일업로드가 가능합니다.

리뷰 상세내용 내에 관리자가 답글을 달 수 있습니다.

NO	NAME	SHOP	LOGIN	MYPAGE	BOARD	CART
REVIEW						
제목 <input type="text"/> 찾기						
NO	PRODUCT	TITLE	ID	DATE		
1		파인애플과자-가래스트	PINK	2020-12-08		
2		반말지라불	PINK	2020-11-25		
3		반말지라불	PINK	2020-11-25		



MYPAGE 페이지

로그인 했을 때는 마이페이지로 이동합니다.

로그인 하지 않았을 시에는 로그인페이지로 이동합니다.

회원정보를 출력합니다.

회원 정보를 수정할 때 비밀번호를 재확인합니다.

PRODUCTDETAIL 페이지

메인 페이지에서 상품을 클릭했을 때

상세정보 페이지로 이동합니다.

옵션을 선택했을 때

선택한 옵션과 함께 수량선택 버튼이 나타납니다.



사용 기술



개발 환경



배운점

스프링 프레임워크를 통한 동적인 웹페이지 구현 프로젝트로 프론트엔드부터 백엔드까지 한번에 경험해볼 수 있었고, Spring MVC패턴과 Annotation, myBatis를 이용한 데이터베이스 sql문 처리와 Git을 통한 협업과 버전관리를 배울 수 있었습니다.