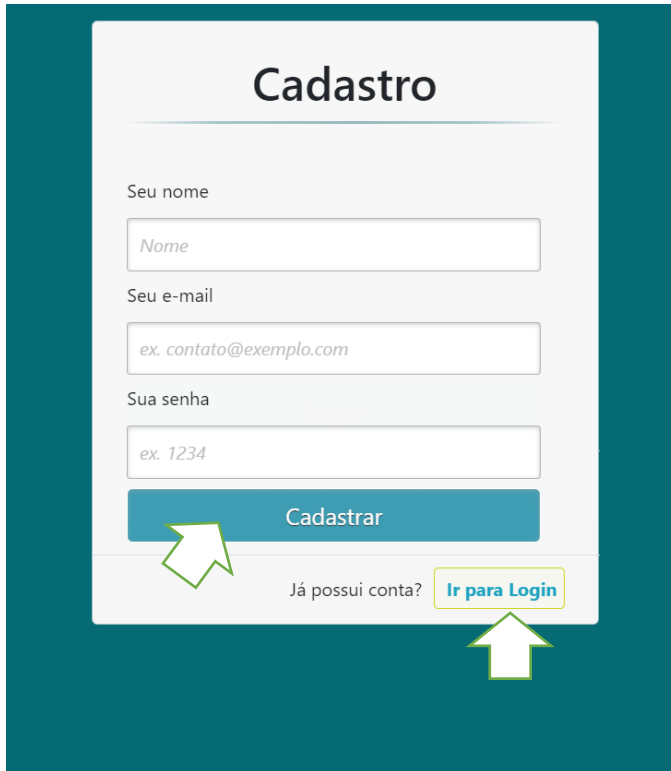


HOW TO RUN TO DO LIST - TOTVS RS

TELAS DE AUTENTICAÇÃO DO USUÁRIO



Cadastro

Seu nome

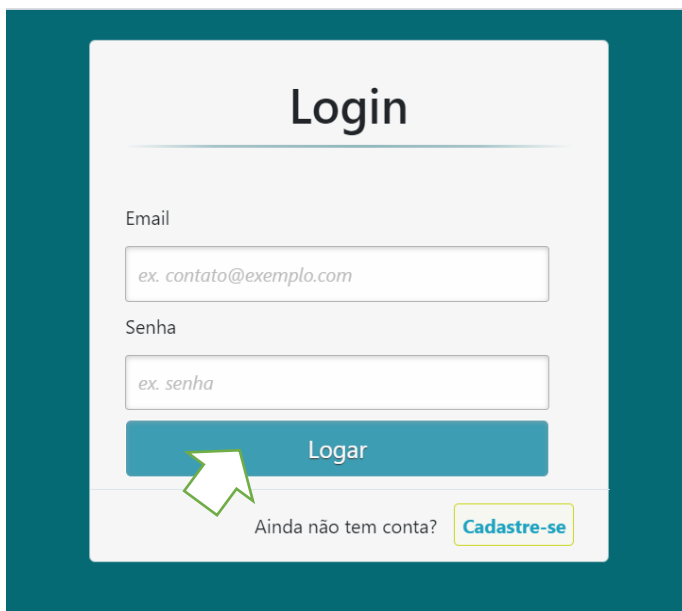
Seu e-mail

Sua senha

Cadastrar

Já possui conta? [Ir para Login](#)

Ao iniciar a aplicação será pedido para efetuar o cadastro, ao preencher os dados o cadastro será confirmado e o usuário já poderá seguir para a tela de login. (Cada vez que um novo usuário é cadastrado ocorre a sobreposição do anterior, e os dados são salvos no localStorage).



Login

Email

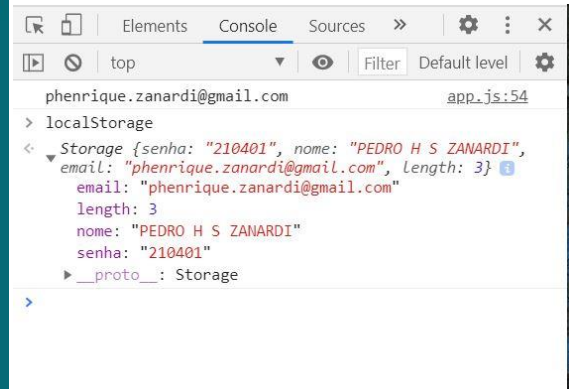
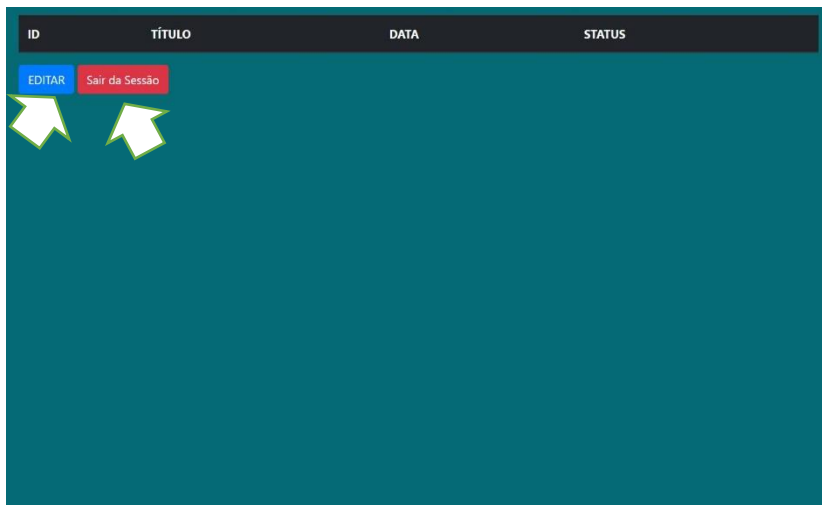
Senha

Logar

Ainda não tem conta? [Cadastre-se](#)

Deve-se ser feito o preenchimento dos dados informados no cadastro, para assim ser autenticado no programa.

TO-DO LIST



EDITAR – abre o modal

SAIR DA SESSÃO – Fecha o programa

MODAL

TO-DO LIST

Cancelar Salvar

SALVAR – CRIA UMA LINHA NA TABELA COM OS DADOS INFORMADOS NO REGISTRO

CANCELAR – FECHA O MODAL

TABELA APÓS INSERÇÃO DE DADOS

| ID | TÍTULO | DATA | STATUS | |
|----|--------|------------|--------|-------------------------|
| 1 | teste | 2020-01-26 | 1 | Remover |

[EDITAR](#) [Sair da Sessão](#)

REMOVER – REMOVE A LINHA DA TABELA