

Sala de Situación COVID-2019

Nuevo Coronavirus 2019

Novedades al 11/04 - 18 hs- SE 15

Argentina **unida**



Ministerio de Salud
Argentina

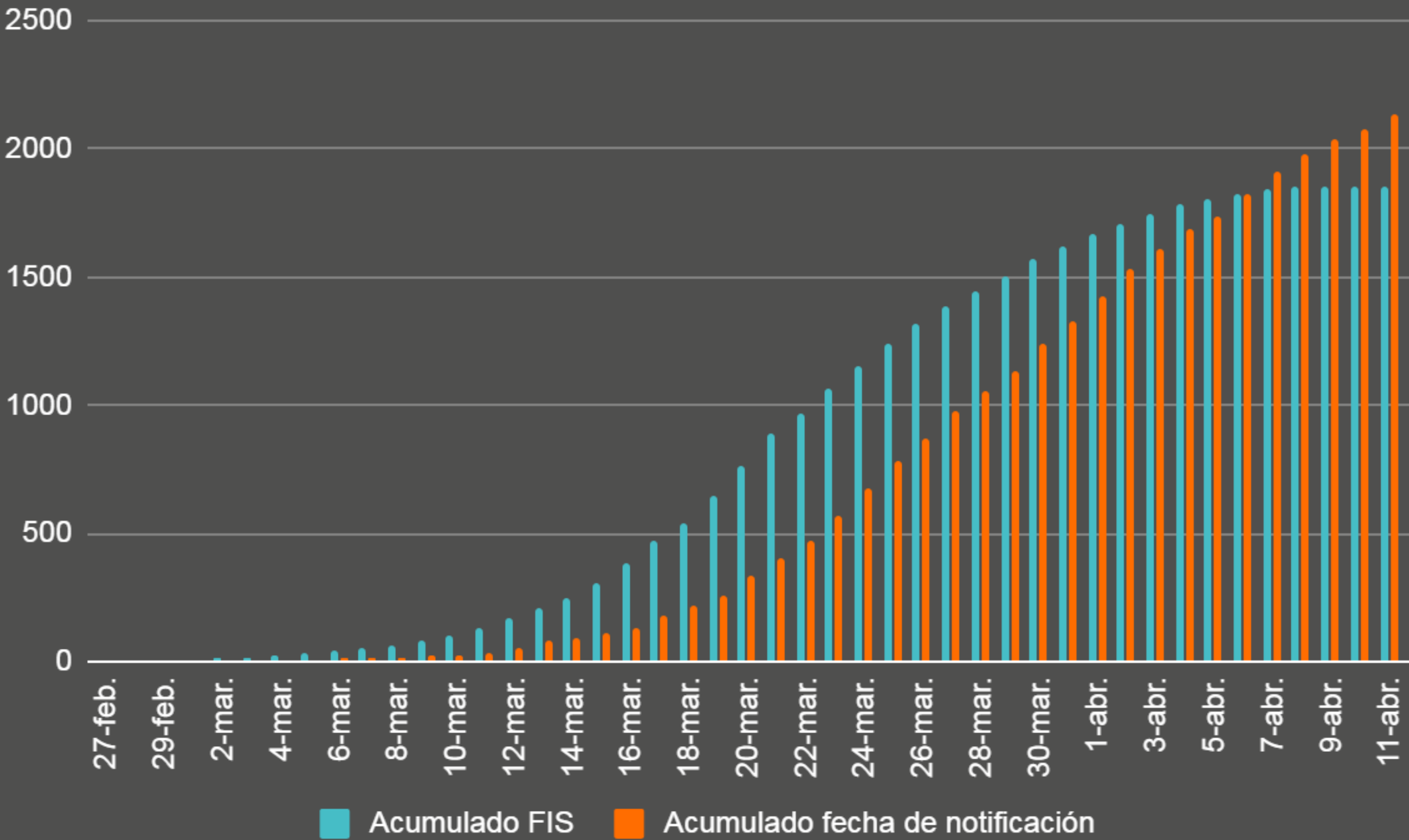
Situación por región - 11/04 - 18 hs

Situación regional América

País	Casos confirmados acumulados	Nuevos casos confirmados	Tasa de incidencia acumulada c/100.000 hab.	Total fallecidos	Letalidad (%)
EEUU	461.275	30.859	139,36	16.596	3,60
Brasil	19.638	0	9,24	1.056	5,38
Ecuador	7.257	96	41,13	315	4,34
Chile	6.927	426	36,24	73	1,05
Perú	6.848	951	20,77	181	2,64
México	3.441	396	2,67	194	5,64
Colombia	2.473	0	4,86	80	3,23
Argentina	2.137	162	4,73	89	4,16
Uruguay	473	0	13,62	7	1,48
Bolivia	275	7	2,36	20	7,27
Venezuela	175	4	0,62	9	5,14
Paraguay	133	4	1,86	6	4,51

Fuente: Reporte 81. <https://www.who.int/emergencies/diseases/novel-coronavirus-2019/situation-reports/>
Páginas oficiales de los Ministerios de Salud de los países de América del Sur

Casos confirmados acumulados según fecha de inicio de síntomas y según fecha de notificación. Argentina. 11/04. N=2.137*



*Para la fecha de Inicio de síntomas el N=1.858
Fuente: elaboración propia con datos extraídos del SNVS 2.0

Casos confirmados, descartados y % de positividad. Total país. Argentina - 11/04. 18 hs

salud

Argentina unida



2.137

casos confirmados
por laboratorio
COVID-19

15.480

casos descartados
de COVID-19

El 97% fue descartado por
laboratorio y el resto por criterios
epidemiológicos o por haberse
confirmado otro diagnóstico

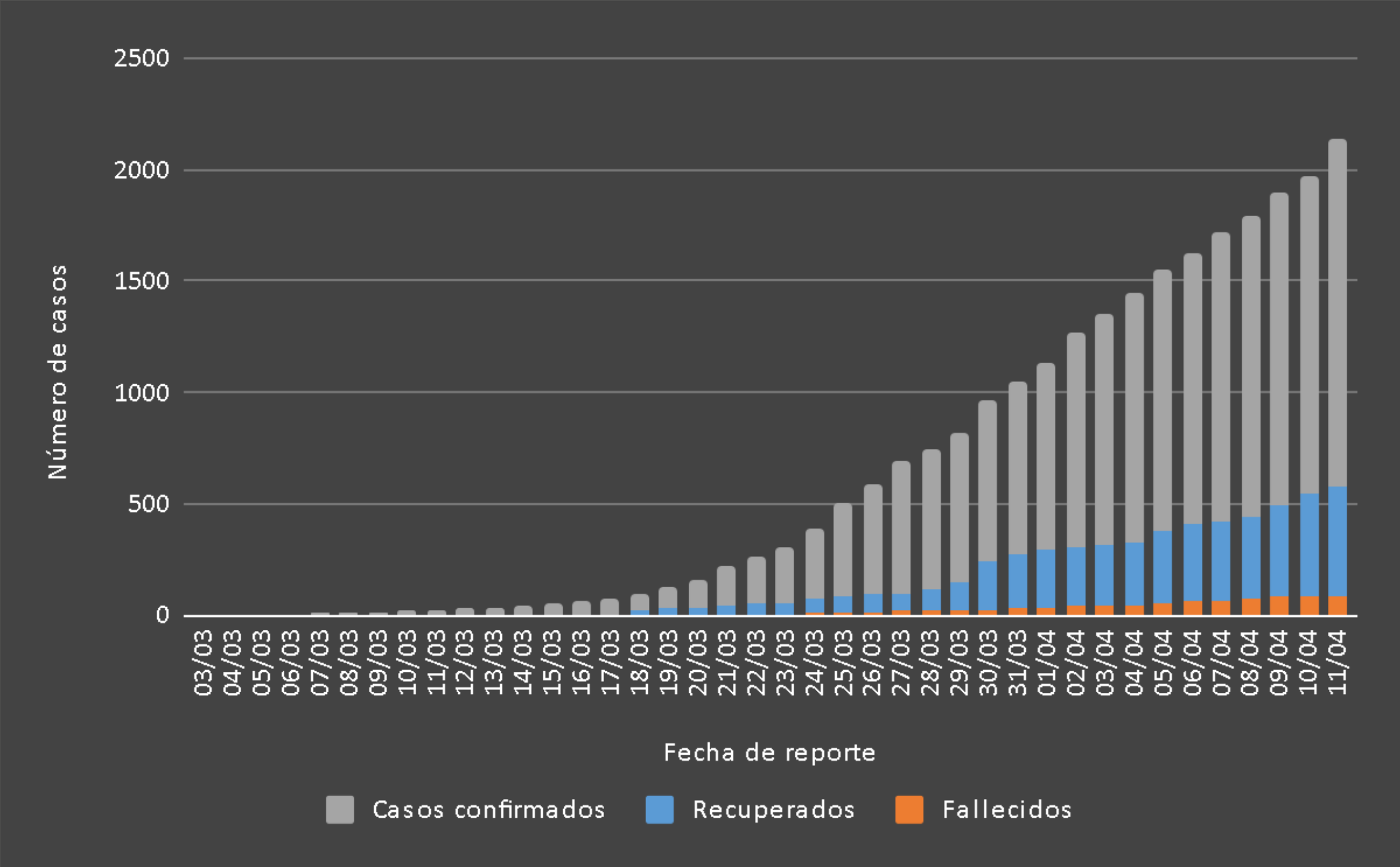
12,31%

% de positividad*

Los casos se analizan en función de la notificación realizada en el SNVS 2.0 según la provincia de residencia.

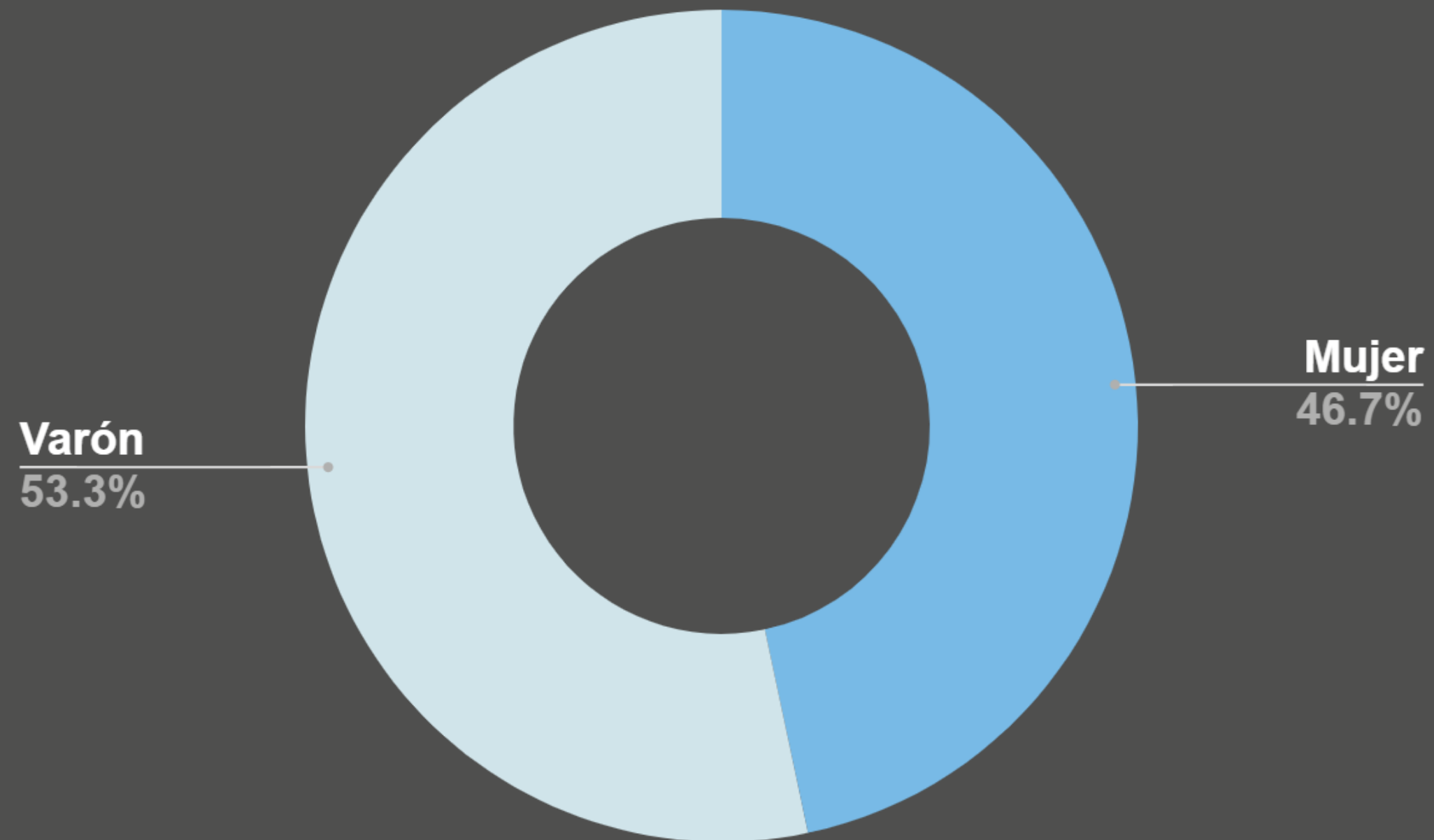
* % de casos positivos sobre el total de casos estudiados (el 10/04: 13% porcentaje de positividad).

Casos confirmados, recuperados y fallecidos por fecha de reporte. Total país. Argentina - 11/04. 18 hs



Descripción de casos - 11/04 - 18 hs

Distribución de casos confirmados por sexo. Argentina. N=2.132*

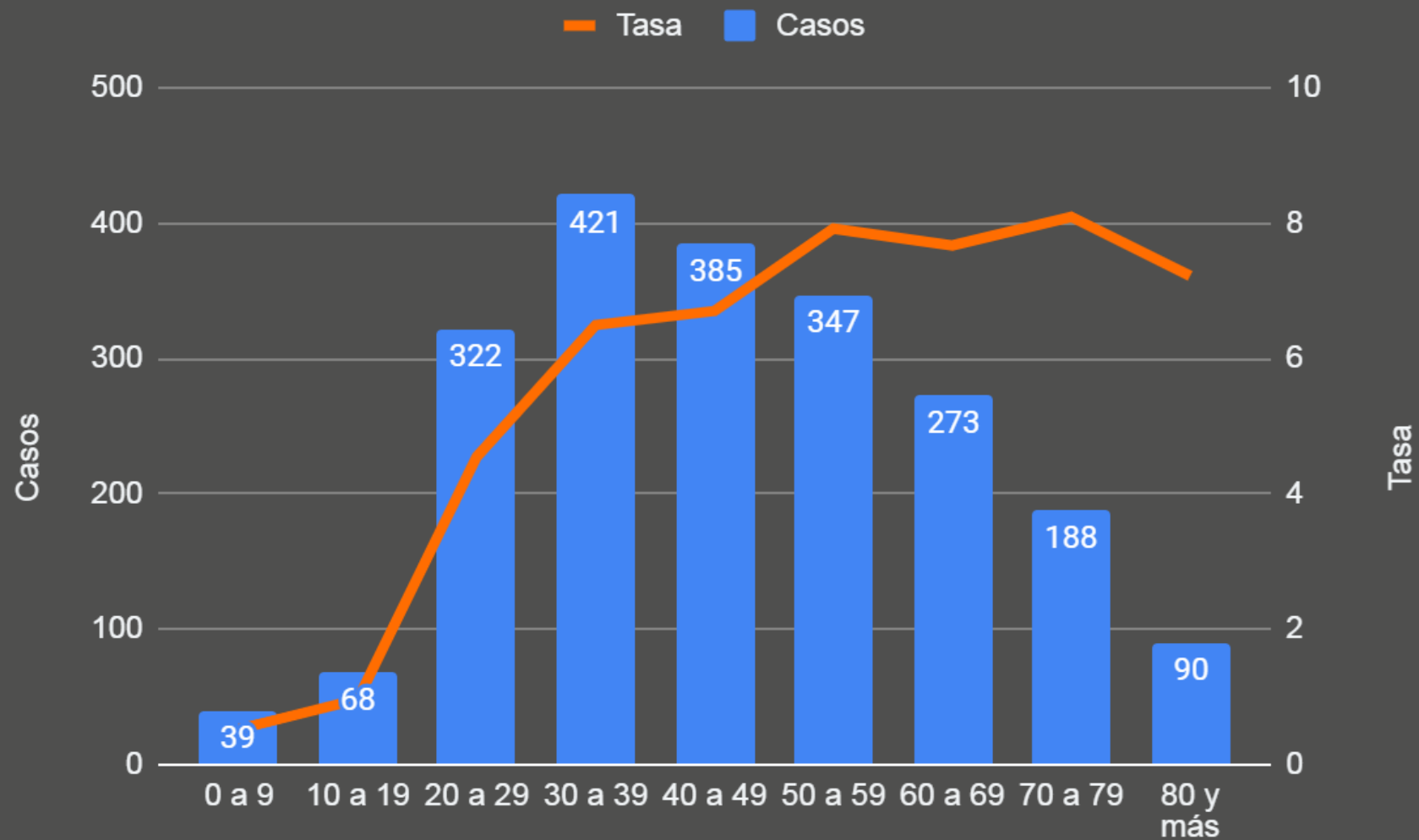


*Cinco de los casos no poseen el dato del sexo

Fuente: elaboración propia con datos extraídos del SNVS 2.0

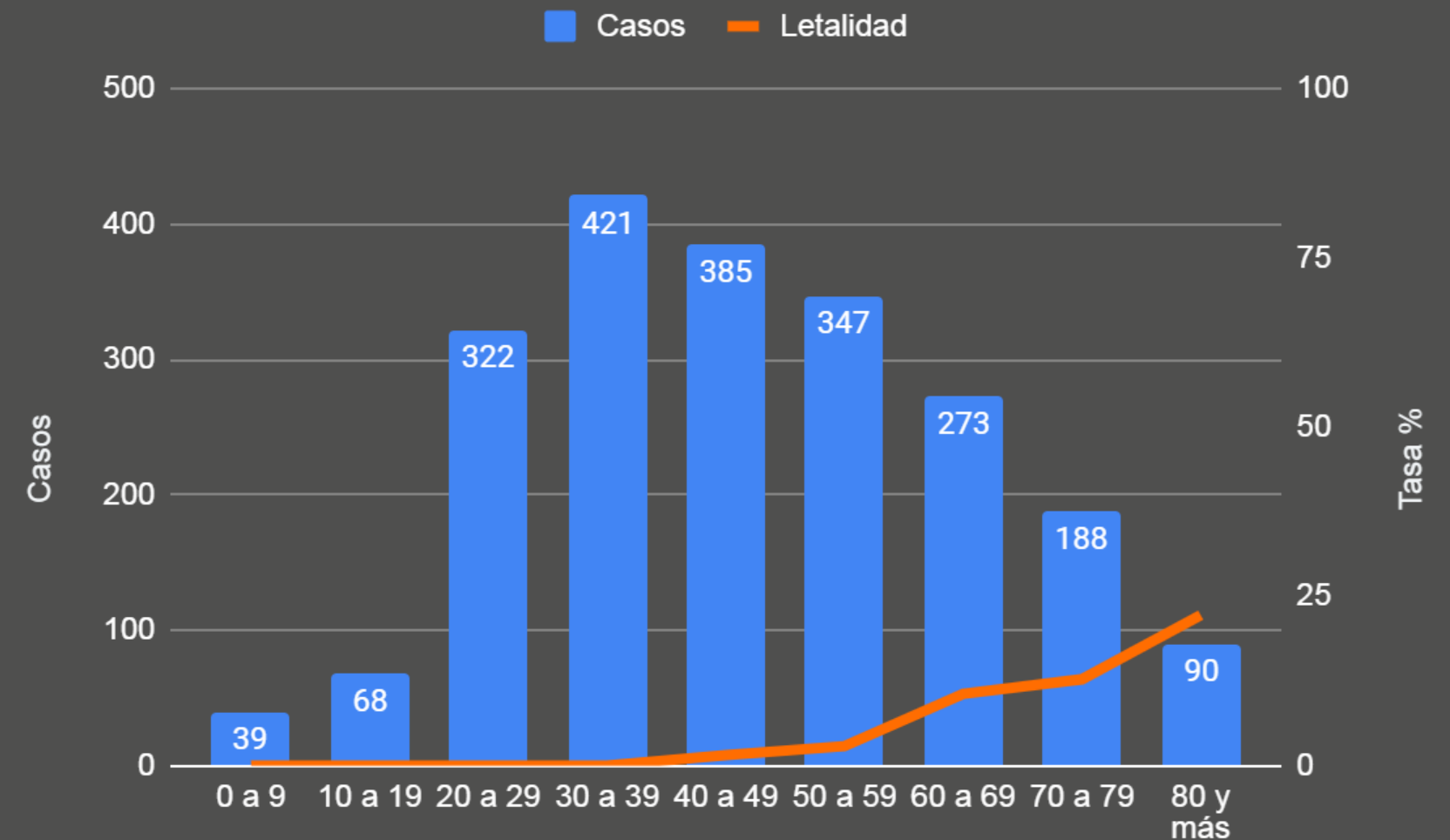
Casos confirmados y tasas específicas por grupo etario c/ 100.000 hab.

Total país. Año 2020 - 11/04 18hs.
N=2.133*



Casos confirmados y tasa de letalidad por grupos etarios

Total país. Año 2020 - 11/04 18hs.
N=2.133*



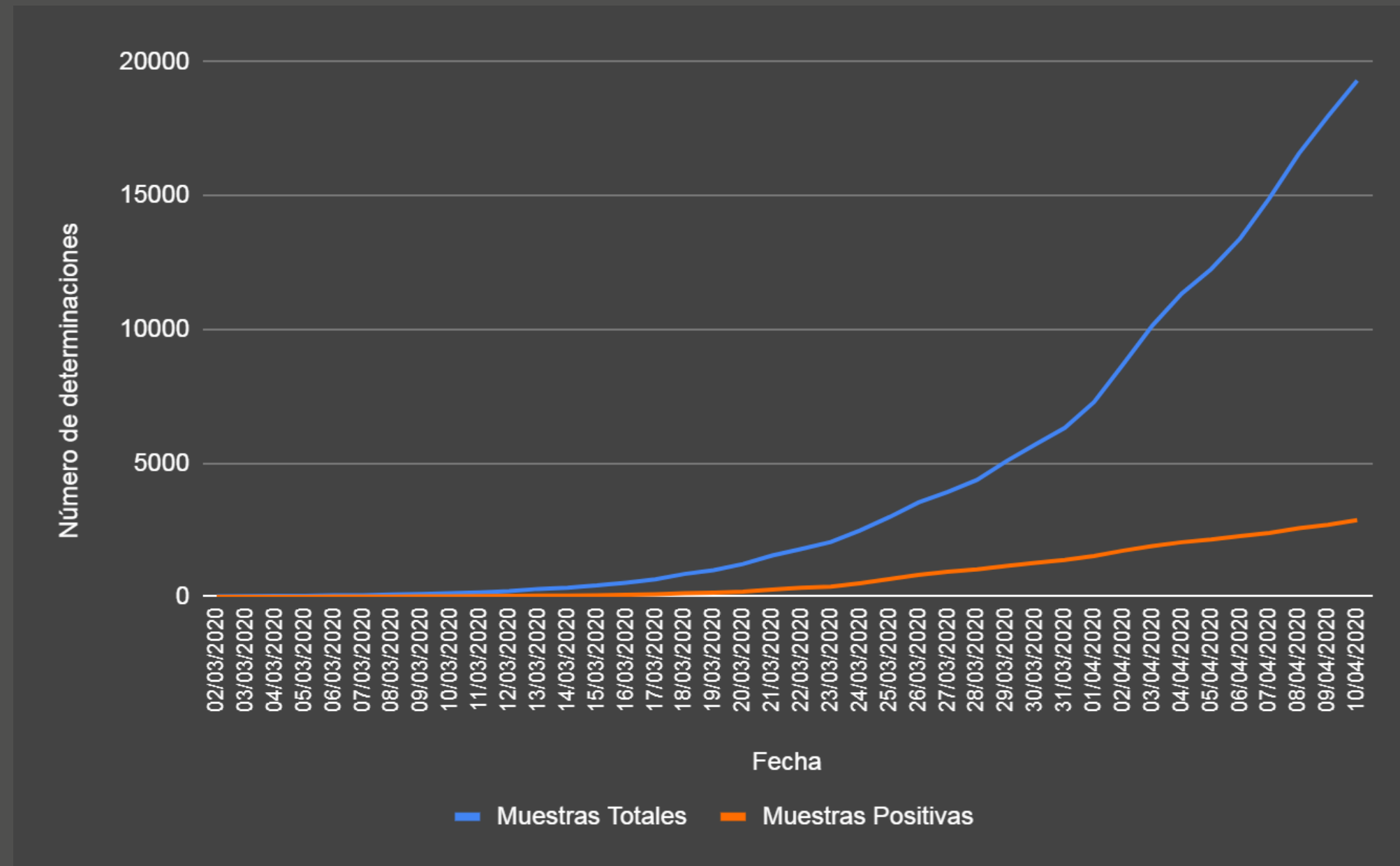
Poblaciones utilizadas: Proyecciones 2020 INDEC
* Cuatro de los casos no poseen el dato de edad.

Fuente: elaboración propia con datos extraídos del SNVS 2.0

La mediana de edad de los casos confirmados es 45 años

Capacidad diagnóstica. 11/04

Determinaciones totales y positivas por día. Argentina.



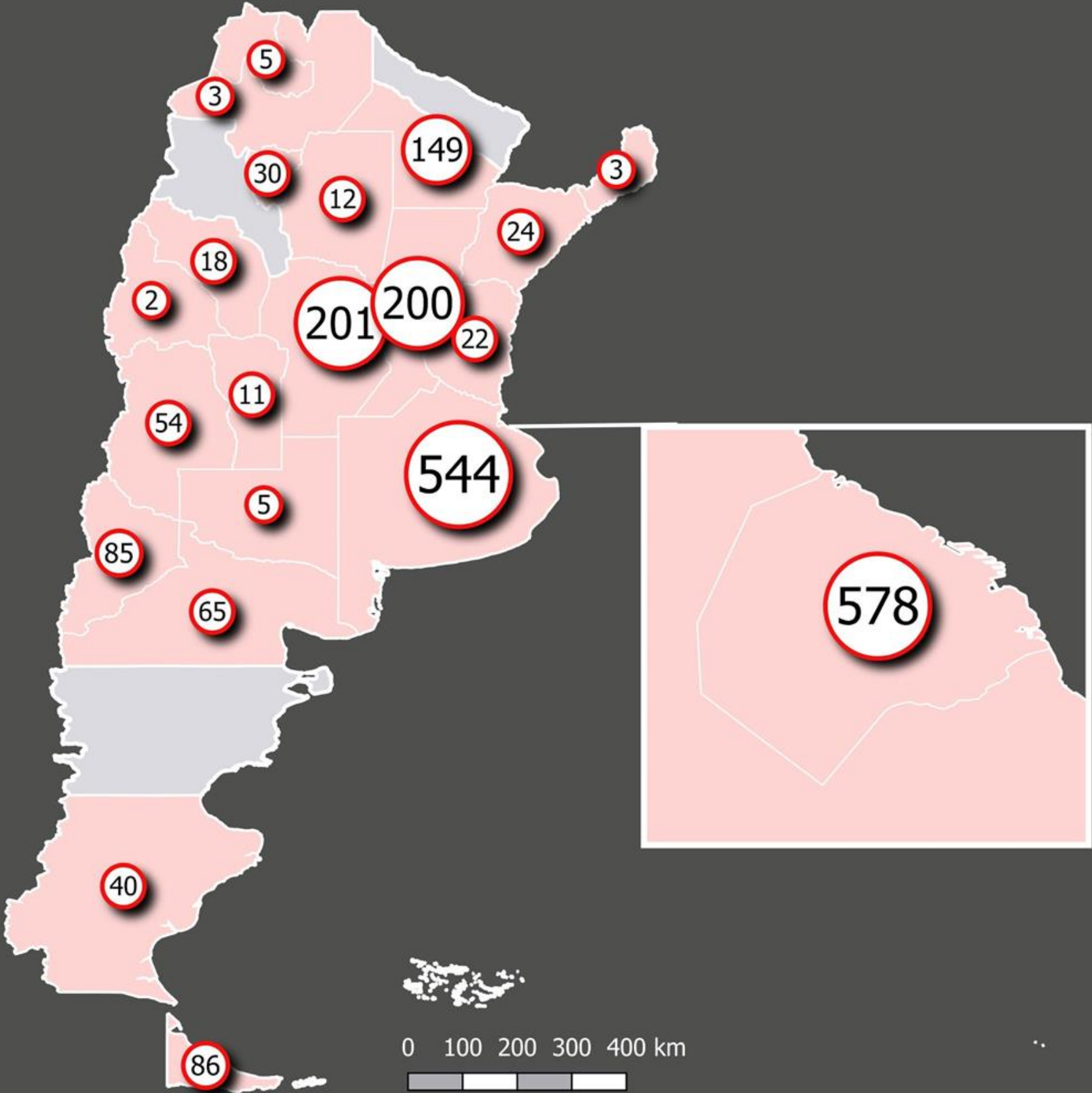
Fueron realizadas 1.731 nuevas muestras y desde el inicio del brote se realizaron 19.758 pruebas diagnósticas para esta enfermedad.

De las 1.731 nuevas muestras, 162 son nuevos casos confirmados, 1.315 son casos descartados y 254 son muestras de casos en seguimiento.

A partir del día 17/3/20 empezaron a notificar laboratorios fuera del INEI ANLIS Malbrán. Las determinaciones positivas corresponden a muestras de diagnóstico y de seguimiento.

Fuente: elaboración propia con datos extraídos del SNVS 2.0

Mapa : Casos confirmados de COVID-19 por jurisdicción de residencia. Argentina. 11/04 18hs
N=2137



Fuente: elaboración propia con datos extraídos del SNVS 2.0

Argentina unida



Ministerio de Salud
Argentina