

[Home](#) [Paintings](#) [Reactive Form](#) [TDF Form](#) [Data](#) [Analyser](#)

Search

Latest Readings

112 High

Apr 25, 2024 09:15

Weekly Average

95 Good

Add New Reading

Enter value

Time:

12:00:00

Fasting

☒ mg/dL ☐ mmol/L

Save Reading

Benutzerprofil

Name: Max

Nachname: Müller

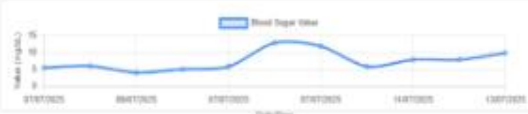
Alter: 42

Diabetes-Typ: Typ 2

Stadt: Schönen

Land: Schweiz

Weekly Overview



Data Summary

Weekly Avg: 95 mg/dL (Status)

2 Readings > 140 mg/dL (Last 7 days)

Best Time: Morning (06:00-09:00)

Worst Time: Evening (19:00-21:00)

Tip: Reduce carbs after 6 PM

@AcAnalyst

Daily Medication

☒ Glimepiride

☐ Metformin

☐ Atonvastatin

HbA1c Prediction

5.6%

Estimated from recent glucose data

Smart Insight

„Deine abendlichen Blutzuckerwerte sind regelmäßig erhöht. Versuche, das Abendessen 1 Stunde früher zu nehmen.“


AI Suggestion

Angular Gallery

[Home](#) [Paintings](#) [Reactive Form](#) [TDF Form](#) [Data](#) [Analyser](#)

Find find


Select All



Golden Horizon

CHF:261.50


Buy



Whispering Meadows

CHF:332.60


Buy



Midnight Reflections

CHF:303.66


Buy





Crimson Dreams


CHF:34.88

Buy









Diabetes Tagebuch

Blutzuckerwert:

mg/dL

mmol/L

Messzeitpunkt:

14.07.2025 17:38



Messmethode:

Finger

Medikament Name:

Insulin Typ (optional):

Dosierung:

Insulin Menge (Einheiten):

Symptome:

Mahlzeit Typ:

Frühstück

Schweregrad:

Leicht

Kohlenhydrate (g):

Stimmung:

Gut

Notizen:

Angular Template Driven Form

First Name

Last Name

Gender

Select Gender

Street

City

Number

Postcode

Country

Select Country

Blood Sugar Measurements

Sort by Date

Sort by Value

Filter by Status

03.01.2023

14.07.2025

PDF

Graph

Data Entry Time	Measurement Time	Sugar Value	Reference Value	Status
01 October 2023	01 October 2023	5.5 mg/dL	100	Normal
02 October 2023	02 October 2023	6 mg/dL	100	High
03 October 2024	03 October 2024	4 mg/dL	100	Low

Previous

1

2

3

4

Next



PDF hochladen zur KI-Analyse

Datei auswählen

Zwischezeugniss.pdf

Upload & Analyse

KI-Auswertung

Dein HbA1c-Wert liegt bei 5.9%, was auf einen gut eingestellten Blutzucker hinweist. Es wurden keine Anzeichen für eine akute Hyperglykämie oder Hypoglykämie festgestellt. Die regelmäßige Kontrolle deiner Blutzuckerwerte unterstützt eine stabile Stoffwechsellage und reduziert langfristig das Risiko für Folgeerkrankungen.