



Hacienda



# PROYECTO

DIRECCIÓN GENERAL DEL PRESUPUESTO  
PÚBLICO NACIONAL





# TABLA DE CONTENIDO

- 1 PGN 2025: Reactivación Económica con Justicia Social y Justicia Ambiental
- 2 Criterios Generales de Programación PGN 2025
- 3 Consistencia Fiscal PGN 2025
- 4 Ingresos PGN 2025
- 5 Gastos PGN 2025





# 1) PGN 2025: Reactivación Económica con Justicia Social y Justicia Ambiental





# PGN 2025: Estrategias para la Reactivación Económica con Justicia Social y la Justicia Ambiental

Ingresos y  
Rentas de Capital

\$ 511  
bll



\$ 523  
bll

Total, Proyecto  
PGN Gastos 2025

Proyecto Ley de  
Financiamiento



**1. Reactivación Económica y Consenso Nacional:** Programa de reactivación público – privado para elevar la productividad y el PIB potencial.



**2. Transición Energética y Superación de la dependencia Extractiva :** Inversiones para impulsar la generación de energía renovable, comunidades energéticas, turismo y reindustrialización



**3. Sostenibilidad Fiscal y Estabilidad Macroeconómica:** sostenibilidad de deuda y control de déficit mediante estímulo fiscal y aumento del recaudo tributario.



**4. Inversión en Programas Sociales:** la mitad del gasto sin deuda apunta hacia programas de bienestar social y formación de capital humano



**1.5. Ley de Financiamiento y Medidas de Estímulo:** Ley para asegurar recursos programa sociales y medidas de estímulo tributario y regulatorio para sectores estratégicos.





## 2) Criterios Generales de Programación PGN 2025





# Objetivos Centrales de la programación presupuestal

PGN 2025: PROYECTO



Preservar la sostenibilidad fiscal, en línea con el cumplimiento de la regla fiscal.



Avanzar en el cumplimiento del programa de gobierno y el PND 2022-2026 (Ley 2294 de 2023).



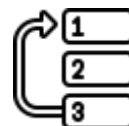
Racionalizar los gastos de funcionamiento con criterios de austeridad\*



Reducir pasivos, principalmente FEPC y Opción Tarifaria, acorde con la senda de sostenibilidad fiscal.



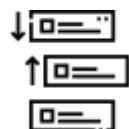
Garantizar el pago de gastos derivados del cumplimiento de mandatos legales y constitucionales, principalmente SGP, Pensiones, Universidades, servicio de la deuda y fallos judiciales



Cumplir con el mandato constitucional de priorizar el gasto público social (Artículo 350); para reducir la pobreza y la desigualdad.



Priorizar inversiones estratégicas mediante la concurrencia de fuentes de financiación.



Avanzar en la presupuestación por programas y resultados.



\*Ley 2155 de 2021 Art. 19 y Decreto 199 de 2024.



# Supuestos Macroeconómicos



Supuestos	2024	2025
Inflación Doméstica fin de período, IPC %	5,3	3,2
Tasa de cambio promedio periodo \$	3.997	4.179
Devaluación Nominal Promedio,%	-7,6	4,5
PIB nominal (miles de millones \$)	1.684.373	1.779.914
PIB nominal (variación %)	7,1	5,7
PIB real (variación %)	1,7	3,0
Deflactor Implícito (Variación)	5,3	2,6
Petróleo Brent (Precio promedio US\$ por barril)	83,0	80,0
Miles de barriles por día (KBPD)	744,8	763,5
Importaciones (millones US\$)	59.017	60.521
Crecimiento importaciones totales, %	-0,6	2,5
Déficit Cuenta Corriente Balanza de pagos (% del PIB)	-2,6	-2,5

Fuente: Ministerio de Hacienda y Crédito Público - DGPM MFMP Junio 2024





# Criterios de programación generales

## Enfoque de programación

Identificar los mejores usos posibles con los recursos existentes, en aras de avanzar en el cumplimiento de las metas del programa de gobierno y del Plan Nacional de Desarrollo; dentro de un estricto respeto de los mandatos constitucionales, legales y contractuales que ordenan gasto.

## MGMP

Obtener el mejor balance posible entre la restricción de recursos, las prioridades de política pública, el MFMP 2024 y los compromisos de gasto previamente adquiridos.

## Consistencia

Con el escenario fiscal establecido en el MFMP, presentado al Congreso de la República el pasado 14 de junio y ser consistente con las metas allí fijadas.

## Techos de gasto

Para cada sector se priorizan los gastos autorizados por leyes preexistentes, en concordancia con lo previsto en el artículo 39 del EOP, los gastos prioritarios y las vigencias futuras autorizadas.





## Criterios de programación - Funcionamiento

### Gastos de Personal

- La estimación de nómina con base en la certificada a 29 de febrero de 2024.
- Incremento de gastos de personal: base inflación esperada año anterior. Para 2025 se toma 2024 (5,3%).
- Para el periodo 2026-2028 se proyecta de forma consistente con espacio fiscal MFMP 2024.

### Adquisición de bienes y servicios

- Para 2025 se proyecta un moderado incremento real, alineado con la austeridad del gasto (artículo 19 de la Ley 2155 de 2021).
- La proyección no contempla gastos extraordinarios ejecutados en 2024.





## Criterios de programación - Funcionamiento

### Transferencias

- De acuerdo con las leyes que las ordenan y determinan su monto o liquidación.
- Cada entidad es responsable de garantizar cumplimiento del ahorro del 5% en otras transferencias\*, excepto aquellas de rango constitucional y específicas:
  - Sistema General de Participaciones
  - Sistema de Seguridad Social
  - Aportes a las Instituciones de Educación Superior Públicas.
  - Cumplimiento de fallos judiciales.

### Gastos de comercialización y producción

- De acuerdo con los soportes de:
  - Costos de producción y comercialización y
  - Metas de ingresos asociados.



\* Ley 2155 de 2021, Art. 19



## Criterios de programación - Funcionamiento

### Adquisición de activos financieros

- De acuerdo con:
  - Soporte financiero de liquidez que los sustenta y
  - Contar con el ingreso respectivo de los rendimientos que genera

### Disminución de pasivos

- Con base en:
  - Soportes de su monto total vigente y
  - Autorización legal o de política que establece el monto de pago programado en cada vigencia.

### Gastos por Tributos, Multas, Sanciones e Intereses de Mora

- De acuerdo con:
  - Soportes legales de tarifas, tasas, bases gravables, contratos pactados o demás criterios previamente evaluados y autorizados.





# Criterios de programación - Servicio de la Deuda Pública

## Servicio de la deuda pública

- Consistente con el fuentes y usos del financiamiento del Plan Financiero 2025.
- Incluye servicio de la deuda solicitada por las entidades, validada por Dirección General de Crédito Público y Tesoro Nacional –DGCPTN
- Se programan los acuerdos marco de retribución aprobados por la DGCPTN. (Tanto el capital como el costo financiero).



# La programación de la inversión para 2025 prioriza los programas sociales estratégicos, incluidos en el Plan de Gobierno y el PND



## Criterios de programación

### Inflexibilidades presupuestales

- Vigencias futuras.
- Rentas de destinación específica.
- Víctimas.
- Fondos especiales.
- Recursos propios.

### Programas sociales y de Gobierno

- Agua Potable.
- Agricultura - Tierras
- Gratuidad e Infraestructura Educación Superior.
- Estrategia de Transición Energética
- Infraestructura y dotación hospitalaria.
- Caminos comunitarios.
- PAE

### Cierre de brechas

- Espacios de Gobierno con la ciudadanía:
  - Gobierno con el pueblo
  - Gobierno con los barrios populares
  - Pactos
  - Misiones, entre otros

**Priorizar inversiones estratégicas mediante la concurrencia de fuentes de financiación.**





### 3) Consistencia Fiscal PGN 2025



# Consistencia Fiscal Ingresos PGN 2024

PGN 2025: PROYECTO



Concepto	MM\$		Porcentaje PIB		Var. (%)
	2024	2025	2024	2025	2025/2024
(+) Tributarios	315.861	304.505	18,8	17,1	-3,6
(+) No Tributarios	1.539	1.273	0,1	0,1	-17,3
(+) Fondos Especiales	3.969	4.357	0,2	0,2	9,8
(+) Recursos de Capital	30.989	21.026	1,8	1,2	-32,2
<b>Ingresos del GNC</b>	<b>352.358</b>	<b>331.161</b>	<b>20,9</b>	<b>18,6</b>	<b>-6,0</b>
(+) Fondos Especiales	11.239	13.763	0,7	0,8	22,5
(+) Recursos de Capital (Financiamiento)	109.837	134.743	6,5	7,6	22,7
(+) Recursos del Crédito	91.139	98.212	5,4	5,5	7,8
(+) Recursos del Balance	5.892	8.696	0,3	0,5	47,6
(+) Transferencias de Capital	8	55	0,0	0,0	608,2
(+) Reintegros y Otros Recursos No Apropriados	2.000	0	0,1	0,0	-100,0
(+) Otros Recursos de Capital	10.798	27.780	0,6	1,6	157,3
(+) Contribuciones Parafiscales	3.107	4.032	0,2	0,2	29,8
<b>Ingresos Presupuesto Nacional</b>	<b>476.541</b>	<b>483.698</b>	<b>28,3</b>	<b>27,2</b>	<b>1,5</b>
(+) Estapúblicos (Propios)	26.704	27.308	1,6	1,5	2,3
<b>Ingresos del PGN</b>	<b>503.244</b>	<b>511.007</b>	<b>29,9</b>	<b>28,7</b>	<b>1,5</b>

Ministerio de Hacienda y Crédito Público - Dirección General del Presupuesto Público Nacional.

\* El proyecto de PGN 2025 en ingresos se presenta por \$511 billones, no incluye Ley financiamiento \$12 bll



# Consistencia Fiscal Gastos PGN 2024

PGN 2025: PROYECTO



Concepto	2024	2025	Variación		Porcentaje PIB	
			MM\$	(%)	2024	2025
<b>(+) Gasto Primario + Intereses GNC</b>	<b>383.665</b>	<b>415.389</b>	<b>31.724</b>	<b>8,3</b>	<b>22,8</b>	<b>23,3</b>
(+) Ley de Financiamiento		12.000	12.000		-	0,7
(-) Indexación de TES	12.144	11.444	(700)	(5,8)	0,7	0,6
(-) Prima / Descuento	14.310	11.637	(2.674)	(18,7)	0,8	0,7
(+) Principal	38.751	49.591	10.841	28,0	2,3	2,8
(+) SSF <sup>1/</sup>	22.454	22.299	(155)	(0,7)	1,3	1,3
(+) Pérdidas de Apropiación	16.403	24.000	7.597	46,3	1,0	1,3
(+) Otros (Sust / Aplaz / Recorte)	20.000	-	(20.000)	(100,0)	1,2	-
(+) Ajuste para cierre Fiscal	23.157	-	(23.157)	(100,0)	1,4	-
(-) Reclasificados de Deuda <sup>2/</sup>	4.934	4.500	(434)	(8,8)	0,3	0,3
<b>(=) Funcionamiento + Inversión + Deuda (PN)</b>	<b>476.541</b>	<b>495.699</b>	<b>19.158</b>	<b>4,0</b>	<b>28,3</b>	<b>27,8</b>
(+) Estapúblicos (Propios)	26.704	27.308	605	2,3	1,6	1,5
<b>(=) Presupuesto General de la Nación (PGN)</b>	<b>503.244</b>	<b>523.007</b>	<b>19.763</b>	<b>3,9</b>	<b>29,9</b>	<b>29,4</b>

Ministerio de Hacienda y Crédito Público - Dirección General del Presupuesto Público Nacional.

1/ No son administrados por el Tesoro Nacional. Corresponde a Fondos Especiales, la mayor parte clasificados en Seguridad Social, donaciones y convenios interadministrativos.

2/ Se deducen del gasto fiscal de funcionamiento por corresponder a los recursos para el pago de Bonos Pensionales, los cuales se financian con TES.

\* Vigencia 2024: Contiene medidas y posibles contingencias para cumplimiento Regla Fiscal (estimación).



# RESUMEN INGRESOS Y GASTOS PGN 2025

## INGRESOS

CONCEPTO	Cifras \$ mm		Variación %	% del PIB	
	2024	2025		2024	2025
<b>Ingresos del Presupuesto Nacional</b>	<b>476.541</b>	<b>483.699</b>	<b>1,5%</b>	<b>28,3</b>	<b>27,2</b>
Ingresos Corrientes	317.400	305.778	-3,7%	18,8	17,2
Recursos de Capital	140.826	155.770	10,6%	8,4	8,8
Fondos Especiales	15.207	18.119	19,1%	0,9	1,0
Rentas Parafiscales	3.107	4.032	29,8%	0,2	0,2
<b>Ingresos de los Establecimientos Públicos</b>	<b>26.704</b>	<b>27.308</b>	<b>2,3%</b>	<b>1,6</b>	<b>1,5</b>
<b>Total</b>	<b>503.244</b>	<b>511.007</b>	<b>1,5%</b>	<b>29,9</b>	<b>28,7</b>

El proyecto de PGN 2025 en ingresos se presenta por \$511 billones, no incluye Ley financiamiento (\$ 12 bln – 0,7 % del PIB)

## GASTOS

TIPO DE GASTO	Cifras \$ mm		Variación %	% del PIB	
	2024	2025		2024	2025
Funcionamiento	308.855	327.938	6,2%	18,3	18,4
Servicio de la Deuda	94.522	112.605	19,1%	5,6	6,3
Inversión	99.867	82.464	-17,4%	5,9	4,6
<b>Total</b>	<b>503.244</b>	<b>523.007</b>	<b>3,9%</b>	<b>29,9</b>	<b>29,4</b>



## 4) Ingresos PGN 2025



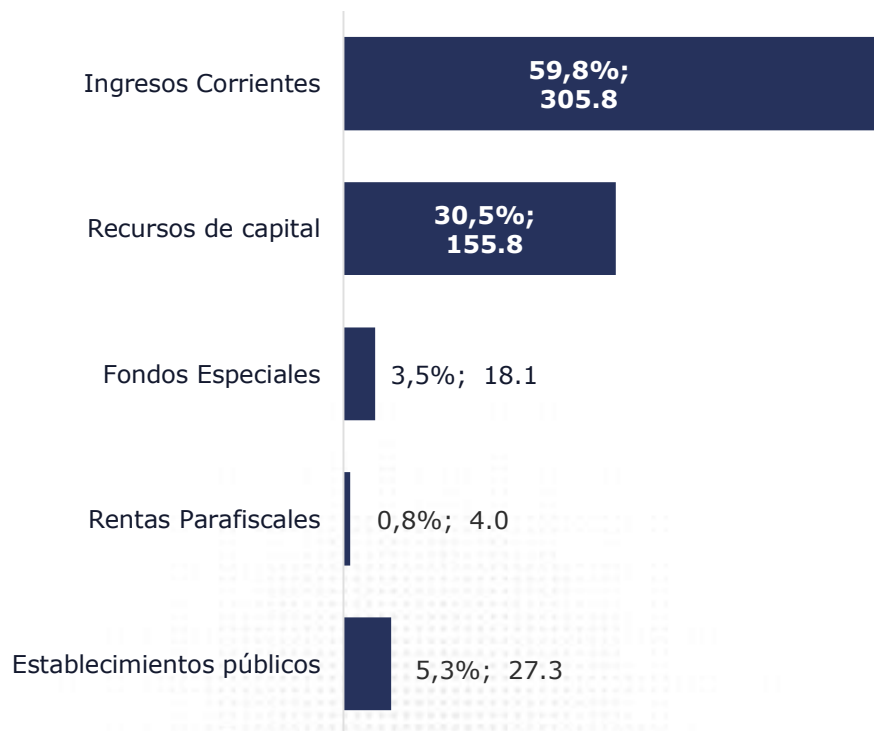




# Presupuesto de Rentas y Recursos de Capital 2025

(Cifras en billones \$)

PGN 2025: PROYECTO

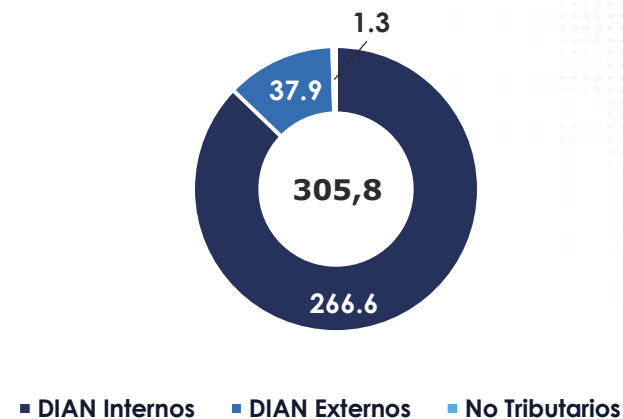


El proyecto de PGN 2025 en ingresos se presenta por \$511 billones, no incluye Ley financiamiento (\$ 12 bln – 0,7 % del PIB)

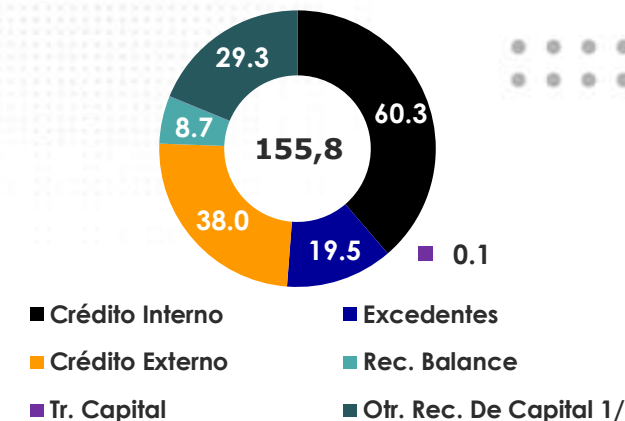
## Total \$511

Detalle del Ingreso

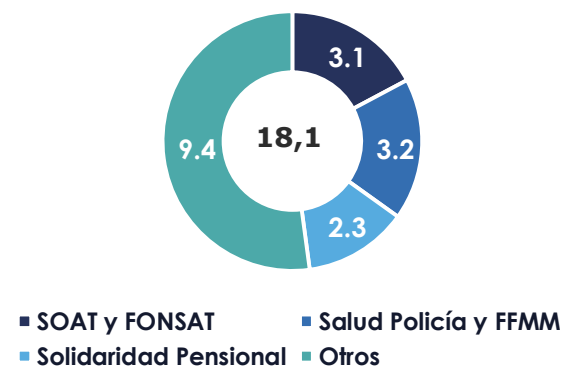
## Ingresos Corrientes



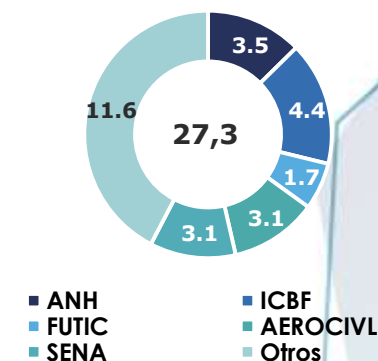
## Recursos de Capital



## Fondos Especiales



## Establecimientos Públicos



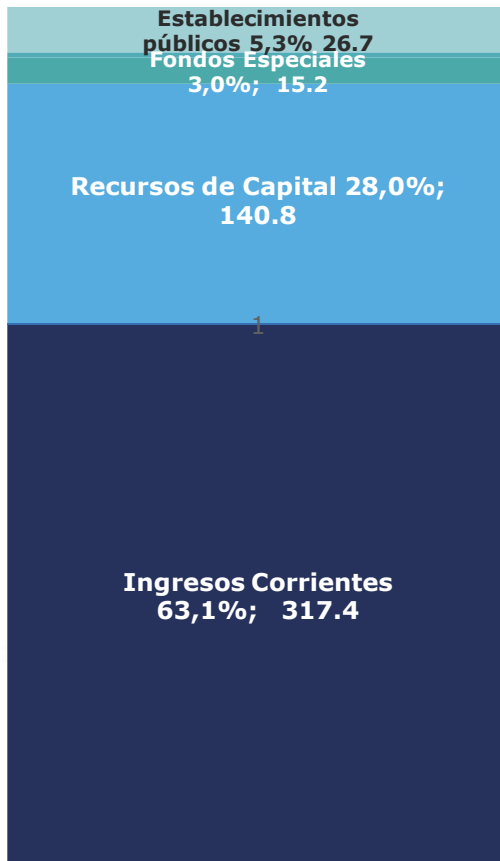
1/ Otros recursos de capital contiene pérdidas de apropiación y SSF.

# Comparativo Aforo Rentas y Recursos de Capital 2024 vs 2025 (Cifras en billones \$)

PGN 2025: PROYECTO



■ Rentas Parafiscales 0,6%; 3.1



2024

**Total \$503,2**

■ Rentas Parafiscales 0,8%; 4.0



2025

**Total \$511**

▲ 29,8%

▲ 2,3%

▲ 19,1%

▲ 10,6%

▼ - 3,7%

Variaciones

▲ 1,5%



El proyecto de PGN 2025 en ingresos se presenta por \$511 billones, no incluye Ley financiamiento (\$ 12 bln – 0,7 % del PIB)



## 5) Gastos PGN 2025





# Clasificador Programático (Cifras mm \$)

PGN 2025. PROYECTO



## Lectura programática del PGN 2025

•**Por primera vez en la historia del país**, se incluye el componente de funcionamiento en la clasificación programática de inversión.

## Innovación

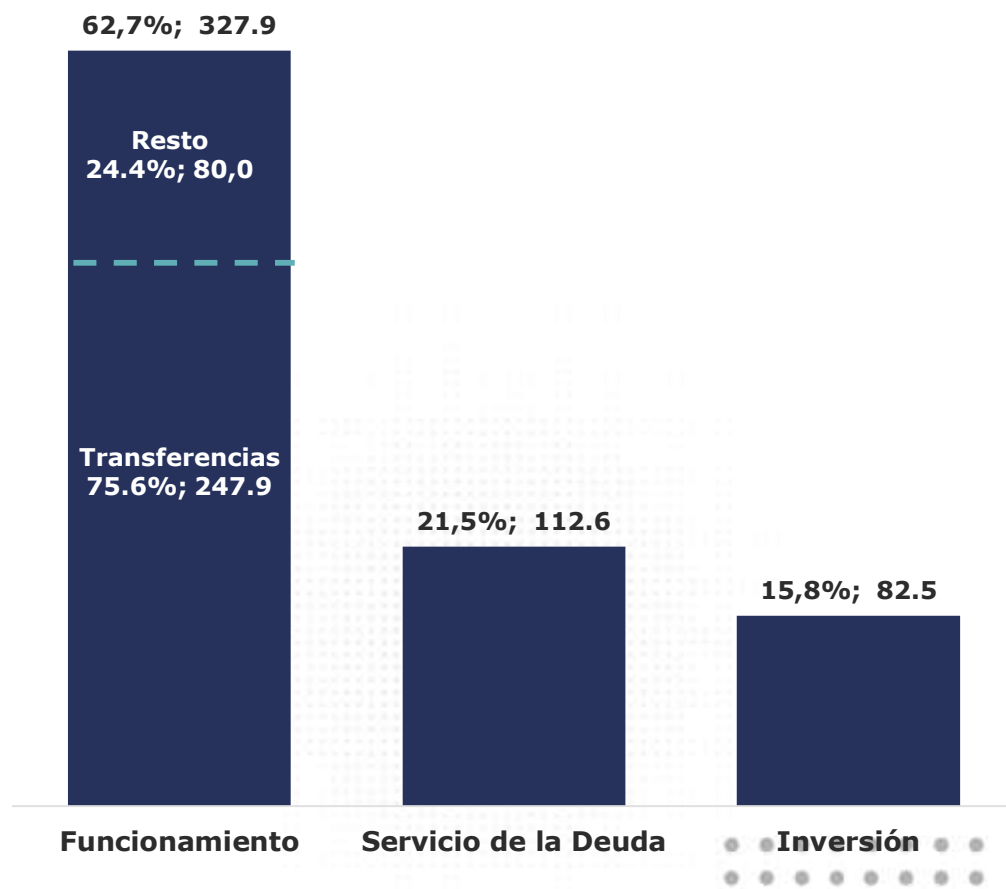
•Busca fomentar la **transparencia y la rendición de cuentas**, proporcionando nuevos insumos para ampliar el debate legislativo sobre el contenido y alcance del proyecto de ley.

## Mejora

La asignación estratégica de recursos, identificando costos y beneficios, y priorizando programas de gobierno a través de sus cadenas de valor.

Programa	Proyecto	Participación Porcentual	Porcentaje del PIB
<b>Misionales</b>	<b>385.364</b>	<b>93,9</b>	<b>21,7</b>
Protección Económica para la Vejez	78.612	19,2	4,4
Aseguramiento y prestación integral de servicios de salud	65.332	15,9	3,7
Calidad, cobertura y fortalecimiento de la educación inicial, preescolar, básica y media	48.966	11,9	2,8
Gestión de recursos públicos	26.587	6,5	1,5
Capacidades de las Fuerzas Militares en seguridad pública y defensa en el territorio nacional	17.857	4,4	1,0
Capacidades de la Policía Nacional en seguridad pública, prevención, convivencia y seguridad ciudadana	14.126	3,4	0,8
Calidad y fomento de la educación superior	11.771	2,9	0,7
Desarrollo integral de la primera infancia a la juventud, y fortalecimiento de las capacidades de las familias de niñas, niños y adolescentes - Sector igualdad y equidad	9.941	2,4	0,6
Mejoramiento de las competencias de la administración de la justicia	9.455	2,3	0,5
Infraestructura red vial primaria	9.165	2,2	0,5
Acceso de la población a los servicios de agua potable y saneamiento básico	5.698	1,4	0,3
Efectividad de la investigación penal y técnico científica	5.657	1,4	0,3
Consolidación productiva del sector de energía eléctrica	5.384	1,3	0,3
Inclusión social y productiva para la población en situación de vulnerabilidad	5.132	1,3	0,3
Generación de bienestar para la Fuerza Pública y sus familias	4.989	1,2	0,3
Formación para el trabajo	4.747	1,2	0,3
Atención, asistencia y reparación integral a las víctimas	4.263	1,0	0,2
Sistema penitenciario y carcelario en el marco de los derechos humanos	3.941	1,0	0,2
Procesos democráticos y asuntos electorales	3.675	0,9	0,2
Fortalecimiento de recaudo y tributación	3.357	0,8	0,2
Acceso a soluciones de vivienda	2.733	0,7	0,2
Infraestructura y servicios de transporte aéreo	2.665	0,6	0,1
Otros programas Misionales	41.311	10,1	2,3
<b>Programas Fortalecimiento</b>	<b>22.286</b>	<b>5,4</b>	<b>1,3</b>
Fortalecimiento y apoyo a la gestión institucional del sector Defensa y Policía	3.875	0,9	0,2
Fortalecimiento y apoyo a la gestión institucional del sector Hacienda	1.862	0,5	0,1
Fortalecimiento y apoyo a la gestión institucional del sector Relaciones Exteriores	1.719	0,4	0,1
Fortalecimiento y apoyo a la gestión institucional del sector Organismos de Control	1.186	0,3	0,1
Fortalecimiento y apoyo a la gestión institucional del sector Educación	1.160	0,3	0,1
Otros programas fortalecimiento	12.484	3,0	0,7
<b>No asignable a programas</b>	<b>2.752</b>	<b>0,7</b>	<b>0,2</b>
<b>TOTAL PGN 2025 -SIN DEUDA</b>	<b>410.402</b>	<b>100,0</b>	<b>23,1</b>
<b>SERVICIO DE LA DEUDA</b>	<b>112.605</b>		
<b>TOTAL PGN 2025</b>	<b>523.007</b>		

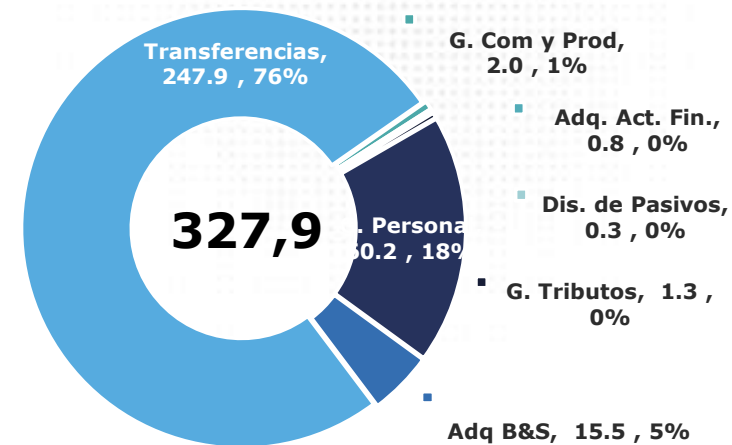
# >>>> Presupuesto de Gastos 2025 (Cifras en Billones de \$)



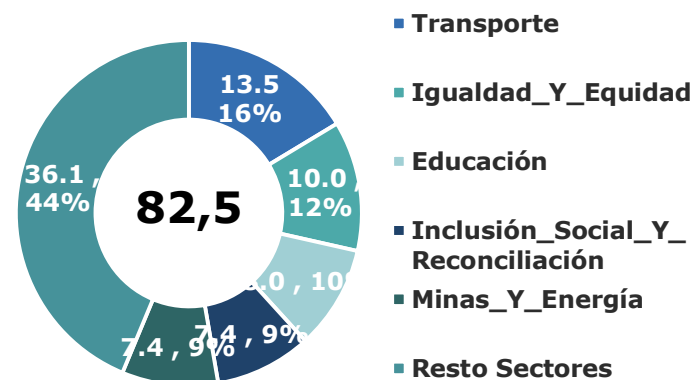
Total \$523

Detalle del Gasto

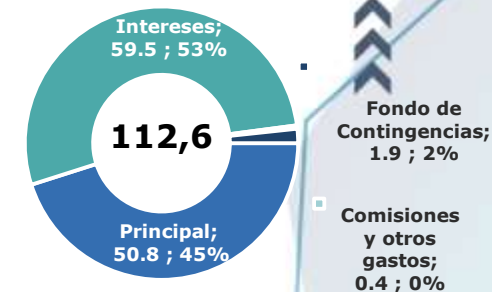
## Funcionamiento



## Inversión



## Deuda





# PGN 2025 PRINCIPALES CUENTAS DEL GASTO

Cifras en \$ mm

Tipo de Gasto - Cuentas	2024	% Part. Total PGN 2024	2025	% Part. Total PGN 2025	V.Abs 25-24	% Var 25/24	% PIB 2024	% PIB 2025
<b>A - Funcionamiento</b>	<b>308.855</b>	<b>61,4</b>	<b>327.938</b>	<b>62,7</b>	<b>19.083</b>	<b>6,2</b>	<b>18,3</b>	<b>18,4</b>
<b>01 Gastos de Personal</b>	<b>55.013</b>	<b>10,9</b>	<b>60.156</b>	<b>11,5</b>	<b>5.143</b>	<b>9,3</b>	<b>3,3</b>	<b>3,4</b>
Sector Defensa y Policía	24.617	4,9	27.116	5,2	2.499	10,1	1,5	1,5
Resto de Sectores	30.395	6,0	33.040	6,3	2.645	8,7	1,8	1,9
<b>02 Adq. Bienes y Servicios</b>	<b>14.314</b>	<b>2,8</b>	<b>15.477</b>	<b>3,0</b>	<b>1.162</b>	<b>8,1</b>	<b>0,8</b>	<b>0,9</b>
Sector Defensa y Policía	7.035	1,4	7.627	1,5	592	8,4	0,4	0,4
Resto de Sectores	7.279	1,4	7.850	1,5	571	7,8	0,4	0,4
<b>03 Tr. Corrientes</b>	<b>234.442</b>	<b>46,6</b>	<b>246.543</b>	<b>47,1</b>	<b>12.101</b>	<b>5,2</b>	<b>13,9</b>	<b>13,9</b>
SGP	70.541	14,0	81.984	15,7	11.443	16,2	4,2	4,6
Pensiones	54.864	10,9	66.053	12,6	11.189	20,4	3,3	3,7
Aseguramiento en salud	36.153	7,2	42.433	8,1	6.280	17,4	2,1	2,4
FOMAG (Pensiones, salud y cesantías)	15.020	3,0	17.313	3,3	2.293	15,3	0,9	1,0
IESP	6.402	1,3	6.763	1,3	362	5,6	0,4	0,4
Sentencias	1.775	0,4	1.887	0,4	111	6,3	0,1	0,1
Resto de Transferencias	49.687	9,9	30.109	5,8	- 19.578	-39,4	2,9	1,7
<b>04 Tr. Capital</b>	<b>836</b>	<b>0,2</b>	<b>1.349</b>	<b>0,3</b>	<b>513</b>	<b>61,4</b>	<b>0,0</b>	<b>0,1</b>
<b>05 Gtos. Comercialización y producción</b>	<b>1.941</b>	<b>0,4</b>	<b>2.047</b>	<b>0,4</b>	<b>106</b>	<b>5,4</b>	<b>0,1</b>	<b>0,1</b>
<b>06 Adquisición de activos financieros</b>	<b>730</b>	<b>0,1</b>	<b>759</b>	<b>0,1</b>	<b>28</b>	<b>3,9</b>	<b>0,0</b>	<b>0,0</b>
<b>07 Dis. Pasivos</b>	<b>353</b>	<b>0,1</b>	<b>339</b>	<b>0,1</b>	<b>-14</b>	<b>-4,0</b>	<b>0,0</b>	<b>0,0</b>
<b>08 Gtos por Tributos, multas, sanciones e intereses de mora</b>	<b>1.226</b>	<b>0,2</b>	<b>1.269</b>	<b>0,2</b>	<b>43</b>	<b>3,5</b>	<b>0,1</b>	<b>0,1</b>
<b>B - Servicio de la deuda</b>	<b>94.522</b>	<b>18,8</b>	<b>112.605</b>	<b>21,5</b>	<b>18.083</b>	<b>19,1</b>	<b>5,6</b>	<b>6,3</b>
<b>Principal</b>	<b>39.932</b>	<b>7,9</b>	<b>50.766</b>	<b>9,7</b>	<b>10.835</b>	<b>27,1</b>	<b>2,4</b>	<b>2,9</b>
Acuerdos Marco de Retribución	634	0,1	762	0,1	128	20,2	0,0	0,0
Resto del Principal de la Deuda	39.297	7,8	50.004	9,6	10.707	27,2	2,3	2,8
<b>Intereses</b>	<b>52.639</b>	<b>10,5</b>	<b>59.485</b>	<b>11,4</b>	<b>6.846</b>	<b>13,0</b>	<b>3,1</b>	<b>3,3</b>
<b>Comisiones y otros gastos</b>	<b>525</b>	<b>0,1</b>	<b>447</b>	<b>0,1</b>	<b>-77</b>	<b>-14,7</b>	<b>0,0</b>	<b>0,0</b>
<b>Fondo de Contingencias</b>	<b>1.427</b>	<b>0,3</b>	<b>1.907</b>	<b>0,4</b>	<b>480</b>	<b>33,6</b>	<b>0,1</b>	<b>0,1</b>
<b>C - Inversión</b>	<b>99.867</b>	<b>19,8</b>	<b>82.464</b>	<b>15,8</b>	<b>- 17.403</b>	<b>-17,4</b>	<b>5,9</b>	<b>4,6</b>
<b>Total</b>	<b>503.244</b>	<b>100,0</b>	<b>523.007</b>	<b>100,0</b>	<b>19.763</b>	<b>3,9</b>	<b>29,9</b>	<b>29,4</b>

\* La vigencia 2024 es apropiación vigente a 30 de Junio

# PGN 2025 POR SECTORES Funcionamiento & Inversión

PGN 2025. PROYECTO



Cifras en \$ mm

SECTORES	2024*			2025**			Variación %		
	FTO (1)	Inversión (2)	Total (3= 1+2)	FTO (4)	Inversión (5)	Total (6= 4+5)	FTO (7 =4/1)	Inversión (8=5/2)	Total (9=6/3)
AGRICULTURA_Y_DESARROLLO_RURAL	1.224	8.035	9.259	918	4.024	4.942	-25,0	-49,9	-46,6
AMBIENTE_Y_DESARROLLO_SOSTENIBLE	594	1.468	2.062	799	993	1.792	34,5	-32,4	-13,1
CIENCIA_TECNOLOGÍA_E_INNOVACIÓN	32	370	402	34	267	301	4,9	-27,8	-25,2
COMERCIO_INDUSTRIA_Y_TURISMO	1.180	386	1.566	1.125	404	1.529	-4,7	4,6	-2,4
CONGRESO_DE_LA_REPÚBLICA	1.007	263	1.270	1.151	200	1.351	14,3	-24,0	6,4
CULTURA	444	1.029	1.473	366	734	1.100	-17,6	-28,7	-25,3
DEFENSA_Y_POLICÍA	53.404	3.207	56.611	58.102	2.483	60.586	8,8	-22,6	7,0
DEPORTE_Y_RECREACIÓN	65	1.301	1.366	67	400	467	3,0	-69,3	-65,8
EDUCACIÓN	62.068	8.388	70.456	71.231	8.013	79.244	14,8	-4,5	12,5
EMPLEO_PÚBLICO	209	376	585	221	397	618	5,5	5,8	5,7
FISCALÍA	6.546	271	6.817	6.903	340	7.242	5,5	25,4	6,2
HACIENDA	41.373	5.492	46.865	28.816	4.406	33.222	-30,4	-19,8	-29,1
IGUALDAD_Y_EQUIDAD	2.483	10.198	12.681	1.969	10.039	12.008	-20,7	-1,6	-5,3
INCLUSIÓN_SOCIAL_Y_RECONCILIACIÓN	2.288	12.935	15.224	2.119	7.449	9.568	-7,4	-42,4	-37,2
INFORMACIÓN_ESTADÍSTICA	268	1.396	1.664	287	899	1.186	7,2	-35,6	-28,7
INTELIGENCIA	161	42	202	162	38	200	0,9	-8,0	-0,9
INTERIOR	3.331	671	4.003	3.832	483	4.316	15,0	-28,0	7,8
JUSTICIA_Y_DEL_DERECHO	4.487	755	5.243	4.844	807	5.651	7,9	6,9	7,8
MINAS_Y_ENERGÍA	4.522	8.068	12.591	3.796	7.419	11.216	-16,1	-8,0	-10,9
ORGANISMOS_DE_CONTROL	3.905	552	4.457	4.086	420	4.506	4,6	-24,0	1,1
PLANEACIÓN	550	1.142	1.692	517	1.388	1.905	-6,0	21,5	12,6
PRESIDENCIA_DE_LA_REPÚBLICA	2.141	518	2.659	1.401	379	1.780	-34,6	-26,8	-33,1
RAMA_JUDICIAL	8.729	1.149	9.877	9.708	1.300	11.008	11,2	13,2	11,4
REGISTRADURÍA	1.405	310	1.716	4.278	341	4.619	204,4	9,9	169,2
RELACIONES_EXTERIORES	1.714	116	1.830	1.950	193	2.143	13,8	66,8	17,2
SALUD_Y_PROTECCIÓN_SOCIAL	59.416	2.114	61.531	64.984	2.100	67.084	9,4	-0,7	9,0
SISTEMA_INTEGRAL_DE_VERDAD JUSTICIA REPARACIÓN_Y_NO_REPETICIÓN	648	266	914	690	266	956	6,5	0,0	4,6
TECNOLOGÍAS_DE_LA_INFORMACIÓN_Y_LAS_COMUNICACIONES	793	3.219	4.012	821	1.877	2.698	3,5	-41,7	-32,8
TRABAJO	38.495	5.877	44.372	46.777	6.642	53.419	21,5	13,0	20,4
TRANSPORTE	1.591	13.963	15.554	1.627	13.488	15.115	2,2	-3,4	-2,8
VIVIENDA_CIUADAD_Y_TERRITORIO	3.781	5.989	9.770	4.356	4.274	8.630	15,2	-28,6	-11,7
<b>TOTAL</b>	<b>308.855</b>	<b>99.867</b>	<b>408.722</b>	<b>327.938</b>	<b>82.464</b>	<b>410.402</b>	<b>6,2</b>	<b>-17,4</b>	<b>0,4</b>

\* La vigencia 2024 es apropiación vigente a 30 de Junio

\*\* La vigencia 2025 tiene contingente a una Ley de financiamiento apropiaciones por un monto de \$ 12 bln – 0,7 % del PIB)



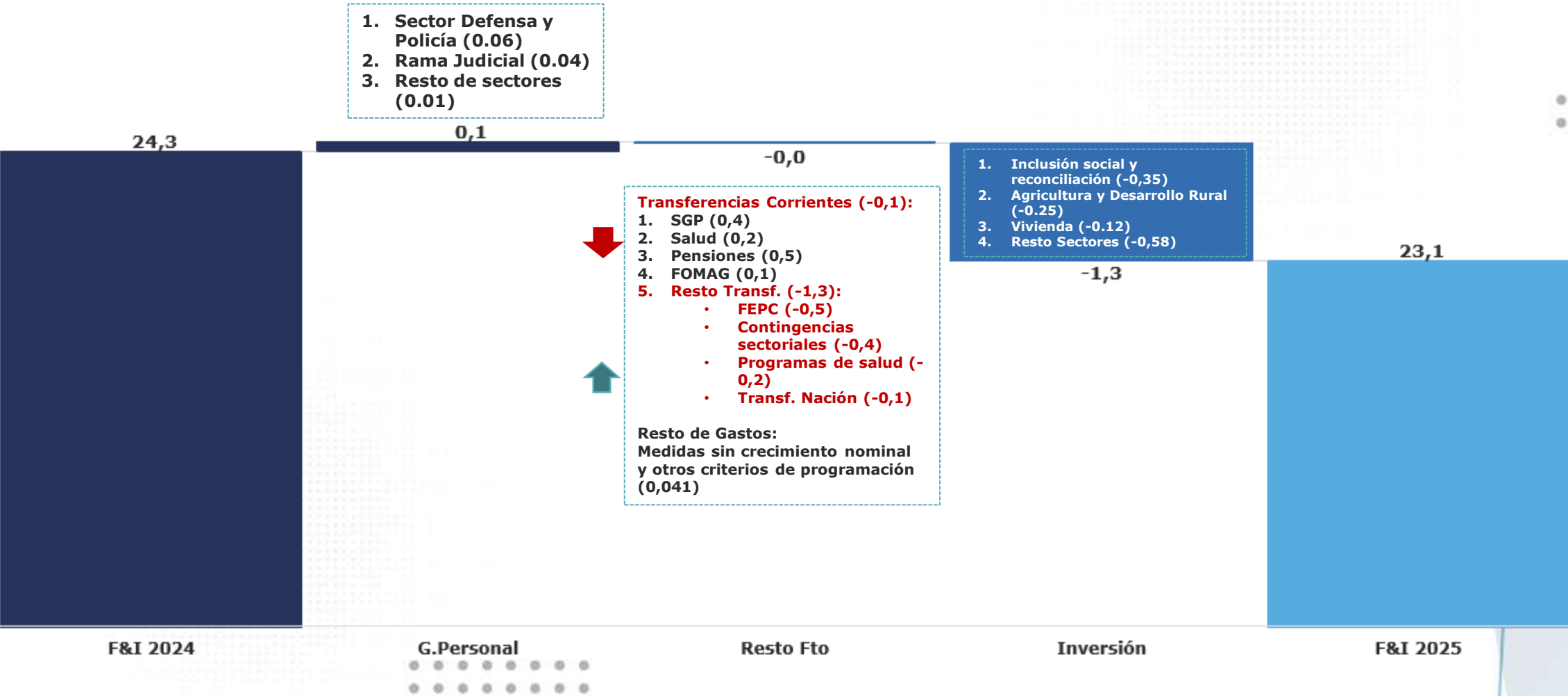
## PGN 2025 POR SECTORES Servicio de la Deuda

Cifras en \$ mm			
SECTORES	2024*	2025	Variación %
CONGRESO_DE_LA_REPÚBLICA	1	1	-
DEFENSA_Y_POLICÍA	415	551	32,77
FISCALÍA	174	174	-
HACIENDA	14	-	- 100,00
INTERIOR	4	8	116,29
MINAS_Y_ENERGÍA	3	3	-
RAMA_JUDICIAL	18	18	-
SERVICIO_DE_LA_DEUDA_PUBLICA_NACIONAL	92.347	109.828	18,93
TRANSPORTE	1.545	2.021	30,81
<b>TOTAL</b>	<b>94.522</b>	<b>112.605</b>	<b>19,1</b>

\* La vigencia 2024 es apropiación vigente a 30 de Junio



# Variación PGN 2024 VS 2025 Funcionamiento e Inversión %PIB





# Comparativo Gastos 2023 vs 2024 (Cifras en billones \$)

