

Tutorial Menghubungkan Tampilan Smartphone Via Aplikasi Screen Mirror

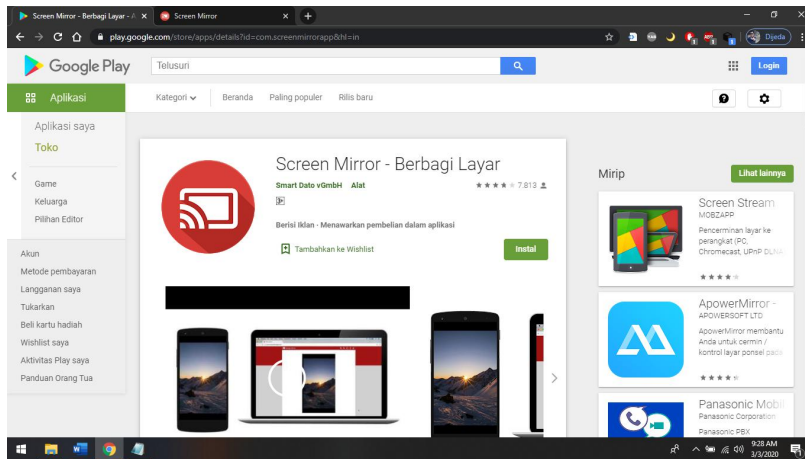
Screen Mirror dapat membagikan tampilan perangkat smartphone anda melalui WiFi dan dapat mengakses dari browser jarak jauh dari perangkat lain di jaringan WiFi anda. Screen Mirror sangat ideal jika Anda memerlukan layar kedua: jika Anda ingin menunjukkan layar ponsel Anda di presentasi di depan audiens, atau jika Anda ingin menyajikan foto Anda kepada keluarga Anda.

Agar berfungsi dengan baik, aplikasi ini mengharuskan perangkat Android dan perangkat target Anda (komputer, notebook atau tablet) berada di jaringan WiFi yang sama (atau terhubung melalui hotspot ponsel cerdas). SmartTV mungkin tidak berfungsi, karena beberapa browser mereka tidak mendukung fitur yang diperlukan untuk Screen Mirror.

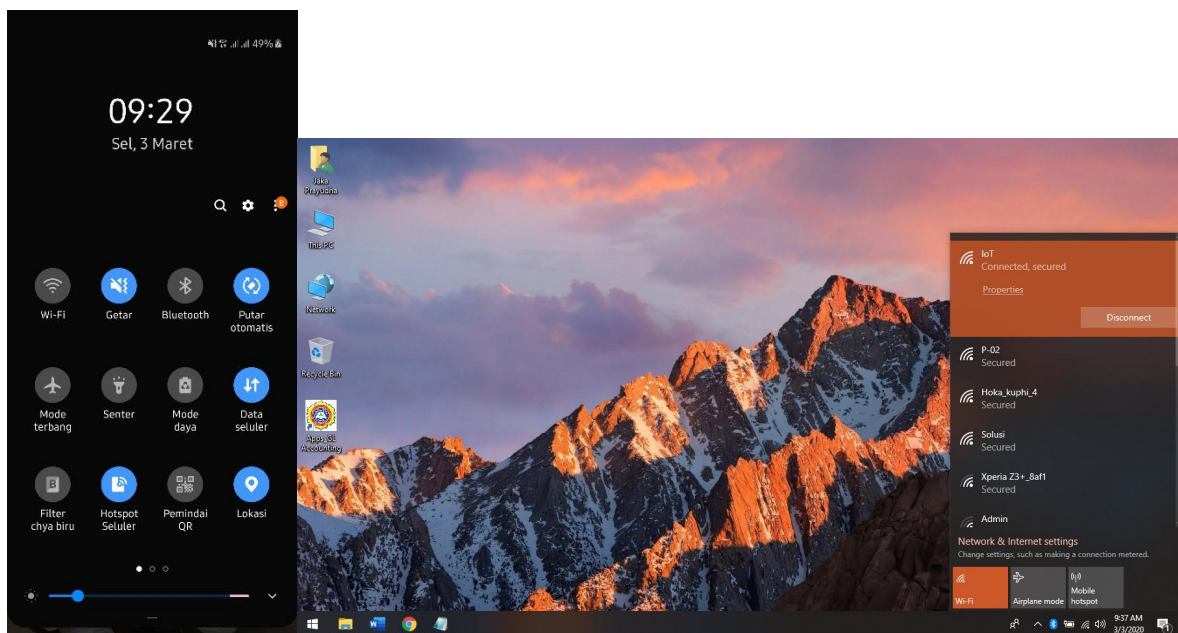
Perlu diketahui, bahwa transmisi offset (jumlah waktu layar cermin tertunda) sangat tergantung pada kekuatan perhitungan perangkat Android Anda serta kecepatan koneksi WiFi. Untuk hasil terbaik, pastikan koneksi WiFi Anda bagus dan sebaiknya gunakan ponsel dengan prosesor yang kuat.

Layar Cermin membutuhkan setidaknya Android 5.0. Anda dapat menggunakan aplikasi ini secara gratis dengan iklan, meningkatkan ke versi pro jika Anda lebih suka versi bebas iklan. Cermin Layar berisi iklan yang akan ditampilkan di akhir setiap sesi cermin layar dan setelah mengubah pengaturan. Untuk menonaktifkan iklan dan membuka kunci fitur pro, pertimbangkan memperbarui ke versi pro. Ini dapat dilakukan di menu bilah samping, cukup klik "Tingkatkan ke Pro". Langkah-langkah untuk menggunakan Screen Mirror sebagai berikut :

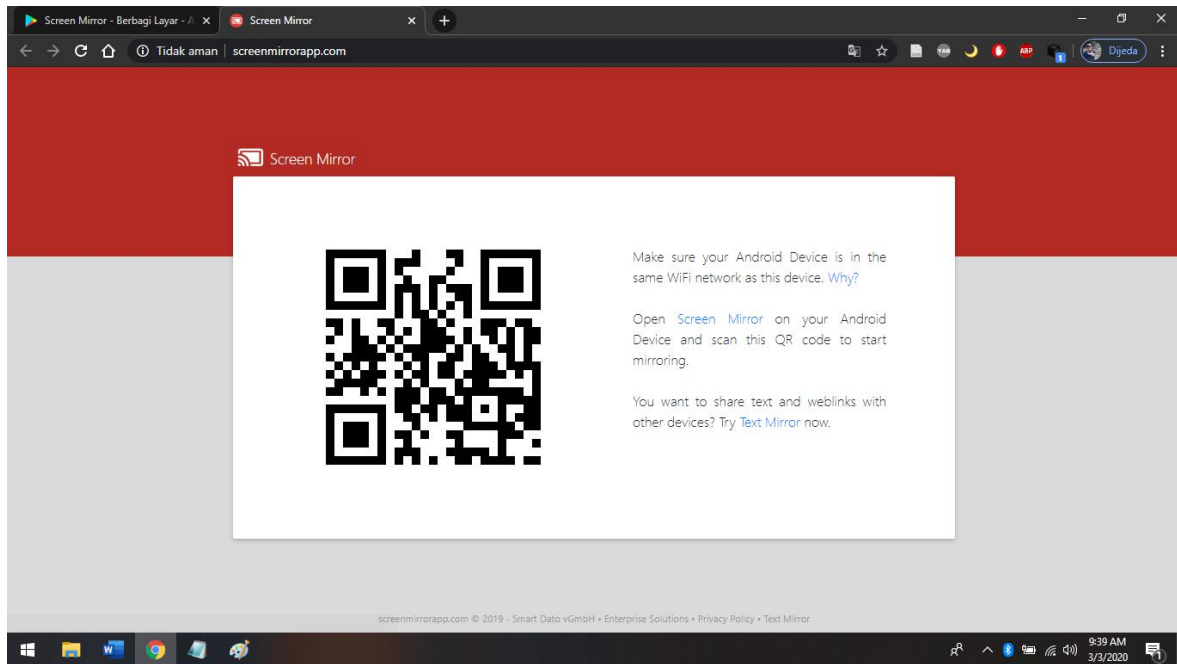
1. Instalasi Aplikasi Screen Mirror



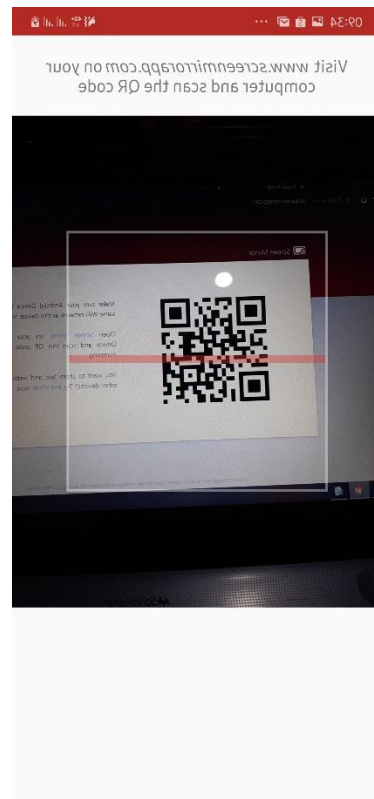
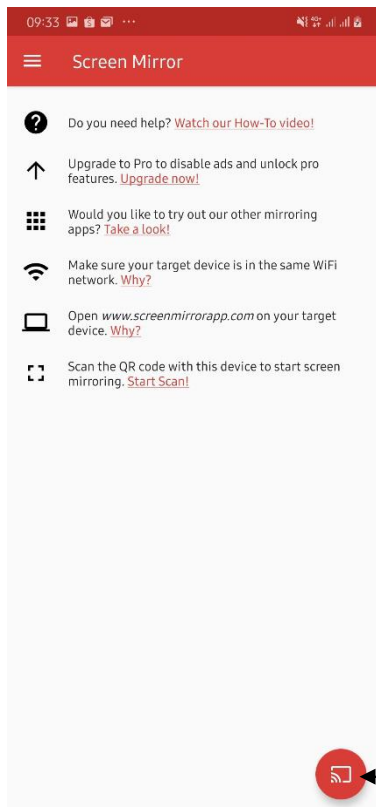
2. Pastikan Perangkat Smartphone dan PC ataupun lainnya yang anda akan gunakan terhubung dengan internet. Di sarankan berada pada jaringan yang sama antara perangkat smartphone dengan PC. Contoh : Perangkat PC saya menggunakan jaringan internet dari Hostspot smartphone saya.



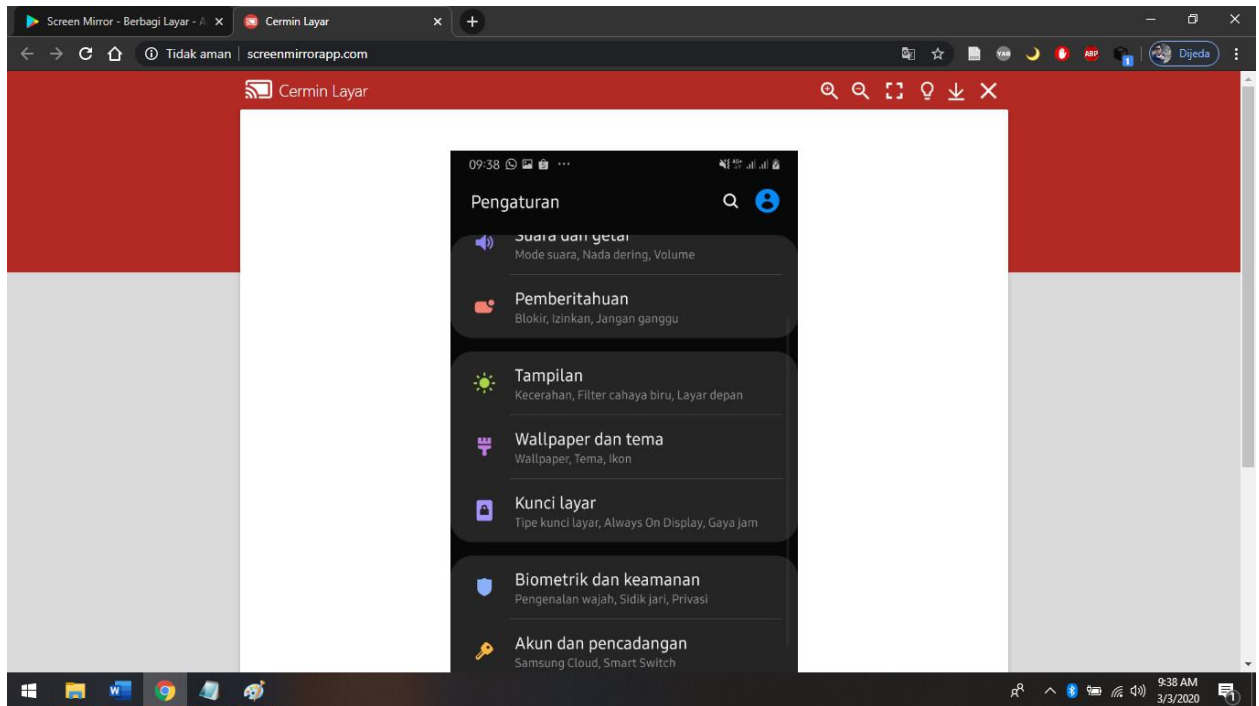
3. Buka Browser anda (Google Chorme, Mozila Firefox, Safari, dan lainnya) Lalu Kunjungi Link : <http://www.screenmirrorapp.com/>



4. Buka Aplikasi Pada Screen Mirror lalu scan barcode yang tampil pada Langkah 3 (Gunakan Tombol Merah Pada Kanan Bawah)



5. Jika proses barcode berhasil maka akan tampil tampilan smartphone anda pada browser.



Catatan : Jika gagal anda referesh kembali browser untuk membentuk barcode baru dan pastikan kembali koneksi internet anda.