



전국지표조사 보고서

(National Barometer Survey Report)



제62호 2022년 1월 3주

전국지표조사 소개

전국지표조사(NBS, National Barometer Survey)는 2020년 7월 9일 ~ 7월 11일 1차 조사를 시작으로 엠브레인퍼블릭 · 케이스탯리서치 · 코리아리서치 · 한국리서치가 공동으로 수행하는 조사입니다.

전국지표조사(NBS)는 외부 기관의 의뢰를 받지 않고 4개 조사회사가 자체적으로 시행 · 공표하는 정기 전화 여론조사이며, 매주 진행되고 있습니다.

전국지표조사에는 다음 세 가지 기획 목표가 담겨 있습니다.

첫째, 조사회사와 여론조사에 대한 국민의 신뢰를 회복하고자 합니다.

조사회사와 여론조사에 대한 국민의 불신이 적지 않습니다. 조사회사 관계자들로서 깊이 자성(自省)합니다. 과학적(통계적) 절차를 엄정하게 지키는 여론조사를 통해 여론조사에 대한 국민의 신뢰를 회복할 책무(責務)가 있다는 것이 전국지표조사의 출발점입니다.

둘째, 사회 각층의 여론을 제대로 짚어내고자 합니다.

여론은 민주주의를 지탱하고 발전시키는 원천이라고 합니다. 민주주의가 제대로 작동하도록 추동하기 위해서는 다양한 현안에 대해 입체적인 여론 분석이 가능한 여론조사가 필요합니다. 표피적인 여론 측정에서 벗어나 제대로 여론(輿論)을 파악할 수 있는 조사를 지향하겠습니다.

셋째, 정부 · 정치권 · 언론 등 공적 영역(public sector)에서 비과학적인 여론조사 결과를 바탕으로 무분별한 비평과 오판이 횡행하고 있습니다.

이는 고스란히 국격(國格) 훼손과 국민의 피해로 귀결됩니다. 소모적이고 불합리한 논란만 양산해 온 여론조사 논쟁 환경을 극복할 수 있도록 여론 조사의 목적과 방법론, 활용에 대한 공론장 토대를 제공하도록 하겠습니다.

전국지표조사를 통해, 엠브레인퍼블릭 · 케이스탯리서치 · 코리아리서치 · 한국리서치 4개 조사회사는 전국지표조사가 우리 사회 여론조사 생태계를 복원하고 활성화하는데 일조(一助)하기를 기대합니다.

전국지표조사 결과 요약

(2022년 1월 3주)

◎ 대통령 국정운영 평가

- 긍정적 평가 45%, 부정적 평가 50%

◎ 정당지지도

- 더불어민주당 36%, 국민의힘 32%, 정의당 4%, 국민의당 7%, 태도유보 21%

◎ 투표 참여 의향

- '반드시 투표할 것' 적극적 투표층 81%

◎ 대선후보 지지도

- 이재명 34%, 윤석열 33%, 안철수 12%, 심상정 3%, 태도유보 17%
- ☞ 지난주 대비 이재명 후보와 윤석열 후보의 격차 줄어듦(9%p→1%p)

◎ 대선후보 지지 이유

- 이재명 지지 이유 : 후보 개인의 자질과 능력(50%)
- 윤석열 지지 이유 : 정권교체 위해(69%)
- 안철수 지지 이유 : 다른 후보가 되는 것이 싫어서(29%)

◎ 대선후보 지지 강도

- 계속 지지할 것이다 71% > 지지 후보를 바꿀 수도 있다 28%

◎ 대선 당선 전망

- 이재명 40%, 윤석열 34%
- ☞ 1월 2주 대비 이재명 후보와 윤석열 후보의 격차 크게 감소(21%p→6%p)

◎ 대통령선거에 대한 인식

- 국정 안정론 40% < 정권 심판론 47%

◎ 외교·안보 분야 능력 평가

- 이재명 38%, 윤석열 25%, 안철수 12%, 심상정 2% 등의 순

◎ 야권 대선후보 단일화 필요성

- 필요하다 46%, 필요하지 않다 42%

◎ 야권 대선후보 단일화 선호 후보

- 국민의힘 윤석열 34%, 국민의당 안철수 40%,
- ☞ 야권 단일화 필요층(n=462) 국민의힘 윤석열 52%, 국민의당 안철수 37%

조사 개요

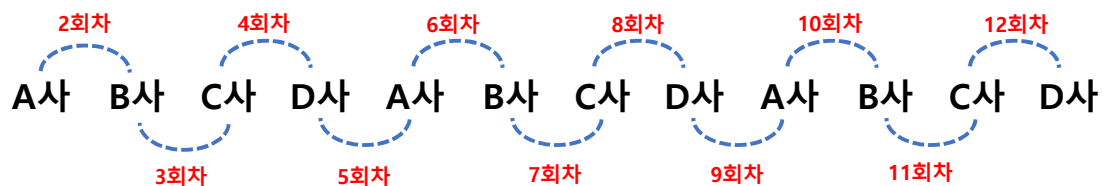
- **조사지역** : 전국
- **조사기간** : 2022년 01월 17일 ~ 01월 19일
- **조사대상(모집단)** : 만 18세 이상 남녀
- **조사방법** : 국내 통신 3사가 제공하는 휴대전화 가상번호(100%)를 이용한 전화면접조사
- **표본추출** : 성·연령·지역별 층화확률추출
- **표본크기** : 1,000명 (가중값 적용 사례수 : 1,000명)
- **피조사자 선정방법** : 성·연령·지역으로 층화된 가상번호 내 무작위 추출
- **응답률** : 26.5% (총 3,779명과 통화하여 그 중 1,000명 응답 완료)
- **접촉률** : 27.4%
- **가중치 산출 및 적용** : 성·연령·지역별 가중치 부여(셀가중)
- 2021년 12월말 행정안전부 주민등록인구 통계 기준
- **표본오차** : 95% 신뢰수준에서 $\pm 3.1\%$ point
- **조사기관** : 엠브레인퍼블릭 · 케이스탯리서치 · 코리아리서치 · 한국리서치

응답자 특성

구분		조사완료		가중값 적용 기준		가중값 배율 (B/A)
		사례수(명) (A)	비율(%)	사례수(명) (B)	비율(%)	
전 체		(1,000)	100	(1,000)	100	1.0
성별	남자	(497)	50	(496)	50	1.0
	여자	(503)	50	(504)	50	1.0
연령별	18-29세	(174)	17	(174)	17	1.0
	30-39세	(150)	15	(149)	15	1.0
	40-49세	(186)	19	(185)	19	1.0
	50-59세	(194)	19	(194)	19	1.0
	60-69세	(165)	17	(165)	17	1.0
	70세 이상	(131)	13	(133)	13	1.0
지역별	서울	(188)	19	(187)	19	1.0
	인천/경기	(316)	32	(316)	32	1.0
	대전/세종/충청	(107)	11	(108)	11	1.0
	광주/전라	(99)	10	(99)	10	1.0
	대구/경북	(97)	10	(97)	10	1.0
	부산/울산/경남	(151)	15	(151)	15	1.0
	강원/제주	(42)	4	(42)	4	1.0

【 일러두기 】

- ✓ 본 리포트의 값은 소수점 첫째자리에서 반올림하여 정수로 표기하였으므로, 세부항목의 합이 100%가 되지 않을 수 있습니다.
- ✓ 중복응답 문항의 경우 합이 100%를 초과할 수 있습니다.
- ✓ 척도형 문항(예: 매우 + 다소)의 두 개 응답을 합산하여 제시하는 경우 소수점 첫째 자리에서 합산하여 반올림하였으므로 척도의 단순합과 차이가 있을 수 있습니다.
- ✓ 응답 사례수가 적은 경우 해석에 유의하여 주십시오.
- ✓ 언론 공표 혹은 인용 시에는 조사개요를 참고하여 중앙선거여론조사심의위원회의 선거 여론조사 결과 공표·보도지침에 따라 주시기 바랍니다.
- ✓ 본 조사의 실사는 4개 수행기관이 로테이션 방식으로 매 차수당 2개 조사 기관이 조사를 실시합니다. 로테이션 방식은 A-B기관, B-C기관, C-D기관, D-A기관 순서입니다.



- ✓ 본 조사에 대한 추가 내용은 전국지표조사 홈페이지(<http://nbsurvey.kr>)에서 확인할 수 있습니다.

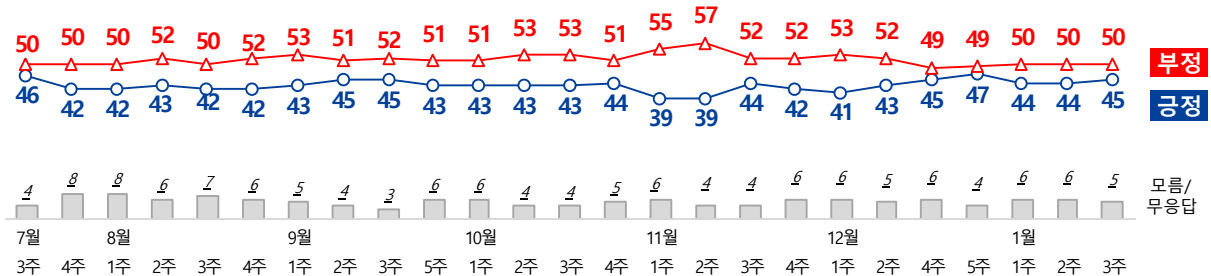
1 대통령 국정운영 평가

▶ 긍정적 평가 45%, 부정적 평가 50%

- 문재인 대통령의 국정운영에 대해 '잘하고 있다'(매우+잘함)라는 긍정적 평가는 45%, '잘못하고 있다'(매우+못함)라는 부정적 평가는 50%임.

Q. 선생님께서는 문재인 대통령이 대통령으로서 일을 잘하고 있다고 생각하십니까? 잘못하고 있다고 생각하십니까?

(n=1,000, %)



※ 최근 6개월 결과만 제시함, 12월 3주차 조사는 진행하지 않음

국정운영 평가(%)		사레수	매우 잘하고 있다	잘하는 편이다	잘못하는 편이다	매우 잘못하고 있다	종합평가		
							긍정적 평가	부정적 평가	모름/ 무응답
전체		(1,000)	14	30	27	23	45	50	5
연령별	18-29세	(174)	3	29	38	21	32	59	9
	30-39세	(149)	17	26	29	27	42	56	2
	40-49세	(185)	29	28	21	18	57	40	3
	50-59세	(194)	17	34	24	22	51	45	4
	60-69세	(165)	11	31	27	26	42	53	5
	70세 이상	(133)	8	34	22	26	42	48	10
지역별	서울	(187)	12	30	29	25	42	53	5
	인천/경기	(316)	17	28	27	22	45	49	7
	대전/세종/충청	(108)	17	25	31	23	41	54	5
	광주/전라	(99)	19	56	14	8	75	22	3
	대구/경북	(97)	3	25	34	31	28	65	7
	부산/울산/경남	(151)	14	28	26	28	42	55	3
이념 성향별	강원/제주	(42)	19	29	24	21	48	45	7
	진보	(291)	26	44	20	6	70	26	4
	중도	(352)	14	30	29	20	44	49	7
	보수	(290)	4	17	31	46	21	77	2
모름/무응답		(67)	12	31	26	15	43	41	17

2 정당지지도

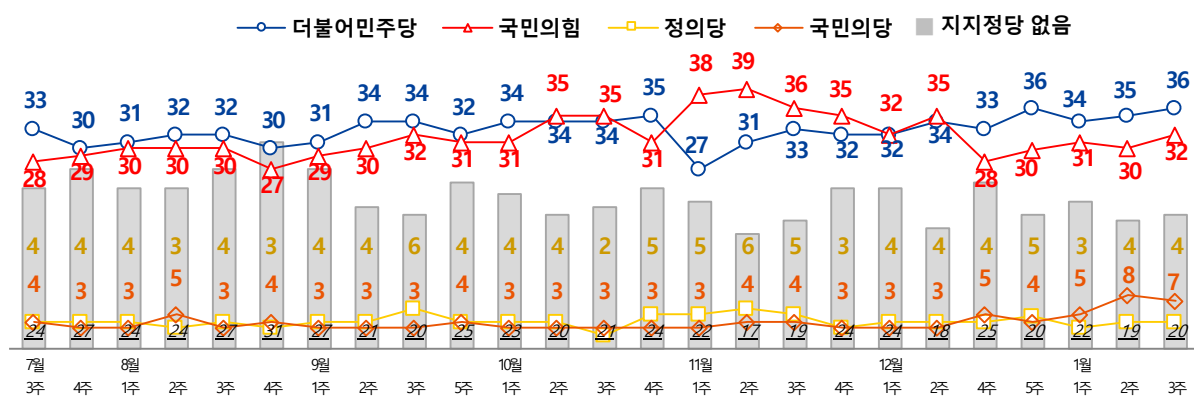
▶ 더불어민주당 36%, 국민의힘 32%, 정의당 4%, 국민의당 7%, 태도유보 21%

- 정당지지도는 '더불어민주당' 36%, '국민의힘' 32%, '정의당' 4%, '국민의당' 7% 등으로 나타남. ('태도유보(없다+모름/무응답)' 21%)

Q. 선생님께서는 다음 중 어느 정당을 지지하십니까? 무작위 순으로 불러드리겠습니다.

그럼, 어느 정당에게 조금이라도 더 호감이 가는 편인가요? 무작위 순으로 불러드리겠습니다.

(n=1,000, %)



※ 최근 6개월 결과만 제시함, 12월 3주차 조사는 진행하지 않음

※ 열린민주당은 더불어민주당과 합당 의결(2022.01.12.)하여 보기에서 제외

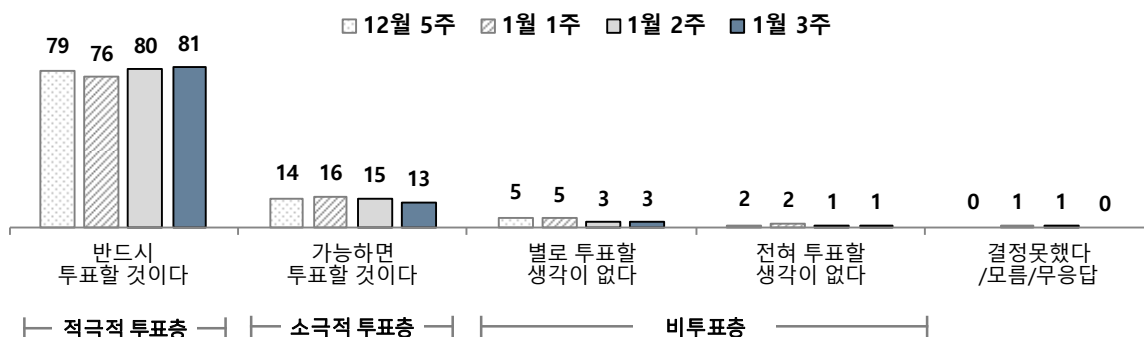
지지정당(%)		사례수	더불어민주당	국민의힘	정의당	국민의당	그 외 다른 정당	지지하는 정당이 없다	모름/무응답
전체		(1,000)	36	32	4	7	1	20	1
연령별	18-29세	(174)	18	29	9	5	0	38	1
	30-39세	(149)	33	26	5	3	1	32	0
	40-49세	(185)	50	22	1	9	2	17	0
	50-59세	(194)	47	29	3	7	1	13	1
	60-69세	(165)	35	42	2	10	1	8	0
	70세 이상	(133)	29	51	2	6	2	8	2
지역별	서울	(187)	30	36	7	10	2	15	1
	인천/경기	(316)	39	27	3	7	1	23	1
	대전/세종/충청	(108)	32	39	1	5	1	23	0
	광주/전라	(99)	70	7	5	1	1	16	0
	대구/경북	(97)	19	51	2	8	1	19	0
	부산/울산/경남	(151)	28	43	3	7	1	18	1
이념 성향별	강원/제주	(42)	43	19	7	10	0	21	0
	진보	(291)	63	9	5	4	1	17	1
	중도	(352)	34	27	4	9	1	25	0
	보수	(290)	11	64	2	8	1	14	0
모름/무응답		(67)	37	24	3	6	2	26	3

3 투표 참여 의향

▶ '반드시 투표할 것' 적극적 투표층 81%

- 올해 3월 치러지는 대통령선거에서 '반드시 투표할 것'이라는 적극적 투표층은 81%이며, '가능하면 투표할 것'이라는 소극적 투표층은 13%임. 반면, 비투표층(전혀 + 별로)은 5%로 나타남.
- 지지 후보별로는 더불어민주당 이재명 후보 지지층(n=341)의 91%, 국민의힘 윤석열 후보 지지층(n=327)의 89%가 '반드시 투표하겠다'라고 응답함.

Q 선생님께서는 3월 치러지는 제20대 대통령선거에서 투표하실 생각이십니까? 투표하지 않으실 생각이십니까?
(n=1,000, %)



※ 최근 1개월 결과만 제시함, 12월 3주차 조사는 진행하지 않음

투표 참여 의향(%)		사례수	반드시 투표할 것이다	가능하면 투표할 것이다	별로 투표할 생각이 없다	전혀 투표할 생각이 없다	종합평가			
							적극적 투표층	소극적 투표층	비투표층	결정 못했다 / 모름 / 무응답
전체		(1,000)	81	13	3	1	81	13	5	0
연령별	18-29세	(174)	66	29	2	3	66	29	5	1
	30-39세	(149)	77	19	3	2	77	19	5	0
	40-49세	(185)	87	6	6	1	87	6	7	0
	50-59세	(194)	85	10	3	2	85	10	5	1
	60-69세	(165)	85	11	4	0	85	11	4	1
	70세 이상	(133)	91	6	2	0	91	6	2	1
지역별	서울	(187)	83	13	2	2	83	13	4	1
	인천/경기	(316)	81	13	4	1	81	13	5	1
	대전/세종/충청	(108)	80	19	1	0	80	19	1	1
	광주/전라	(99)	84	12	3	1	84	12	4	0
	대구/경북	(97)	80	12	5	3	80	12	8	0
	부산/울산/경남	(151)	81	13	4	2	81	13	6	0
이념 성향별	강원/제주	(42)	83	14	2	0	83	14	2	0
	진보	(291)	82	13	3	2	82	13	5	0
	중도	(352)	82	15	2	1	82	15	3	0
	보수	(290)	81	12	4	1	81	12	6	1
지지 정당별	모름/무응답	(67)	79	14	5	2	79	14	6	2
	더불어민주당	(360)	89	9	1	0	89	9	1	0
	국민의힘	(323)	87	10	2	0	87	10	2	0
대선후보 지지도	지지정당없음	(200)	58	26	8	6	58	26	14	1
	이재명	(341)	91	8	1	0	91	8	1	0
	윤석열	(327)	89	9	1	0	89	9	1	0
	심상정	(33)	73	24	3	0	73	24	3	0
	안철수	(122)	71	20	5	2	71	20	7	2
	그 외 다른 사람 없음/모름/무응답	(165)	84	8	5	0	84	8	8	0
			57	25	10	7	57	25	17	1

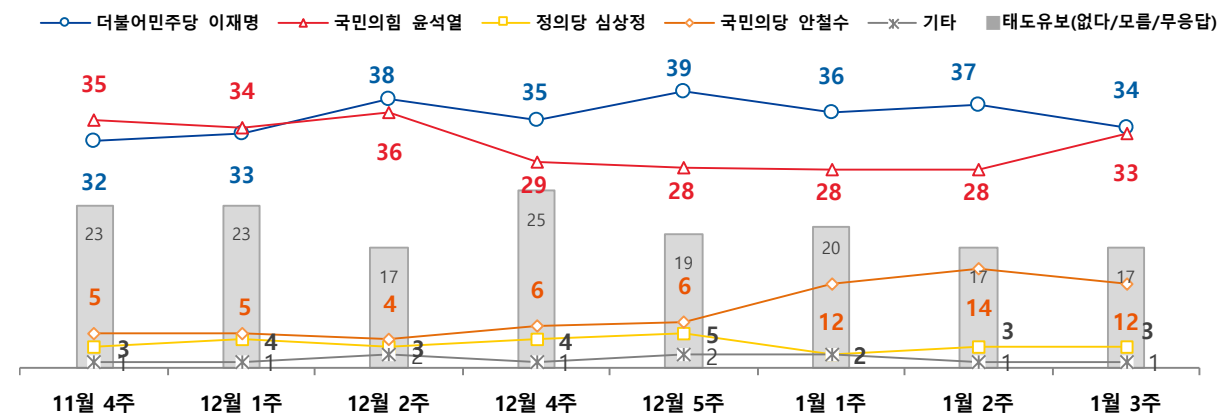
4 대선후보 지지도

▶ 이재명 34%, 윤석열 33%, 안철수 12%, 심상정 3%, 태도유보 17%

- 올해 대통령선거가 4자 대결로 치러질 경우 지지도를 보면, '더불어민주당 이재명' 후보 34%, '국민의힘 윤석열' 후보 33%로 나타나, 지난주 대비 두 후보의 격차 줄어듦(9%p→1%p)
'국민의당 안철수' 후보는 12%, '정의당 심상정' 후보는 3% 지지율을 보임.
(‘태도유보(없다+모름/무응답)’ 17%)
- 적극적 투표층(n=815)에서는 '더불어민주당 이재명' 후보 38%, '국민의힘 윤석열' 후보 36%임.

Q. 만약 올해 대선에서 (A)더불어민주당 이재명 후보 (B)국민의힘 윤석열 후보 (C)정의당 심상정 후보 (D)국민의당 안철수 후보가 대결한다면, 선생님께서는 누구에게 투표할 생각이십니까? (A, B, C, D 질문순서 및 보기 Rotation)

(n=1,000, %)



※ 12월 3주차 조사는 진행하지 않음

대선후보 지지도(%)	사례수	더불어민주당 이재명	국민의힘 윤석열	정의당 심상정	국민의당 안철수	그 외 다른 사람	없다	모름/무응답
전체	(1,000)	34	33	3	12	1	12	5
연령별	18-29세 (174)	16	28	9	15	1	23	9
	30-39세 (149)	23	30	7	13	1	17	9
	40-49세 (185)	50	22	0	15	2	8	3
	50-59세 (194)	44	29	2	13	2	9	1
	60-69세 (165)	36	47	1	9	1	5	1
	70세 이상 (133)	30	46	1	7	2	9	5
지역별	서울 (187)	30	38	6	10	0	11	4
	인천/경기 (316)	37	27	2	14	2	13	6
	대전/세종/충청 (108)	31	41	1	14	0	10	4
	광주/전라 (99)	67	8	2	10	1	5	7
	대구/경북 (97)	15	47	5	13	2	14	3
	부산/울산/경남 (151)	25	42	3	11	2	15	2
이념 성향별	진보 (291)	59	9	5	12	1	9	5
	중도 (352)	32	29	3	15	2	15	4
	보수 (290)	11	61	2	11	0	11	3
	모름/무응답 (67)	35	30	2	9	0	12	12
지지 정당별	더불어민주당 (360)	84	3	1	4	1	4	2
	국민의힘 (323)	1	81	0	7	0	8	3
	지지정당없음 (200)	14	16	5	17	2	33	12
적극적 투표층	(815)	38	36	3	11	1	8	4

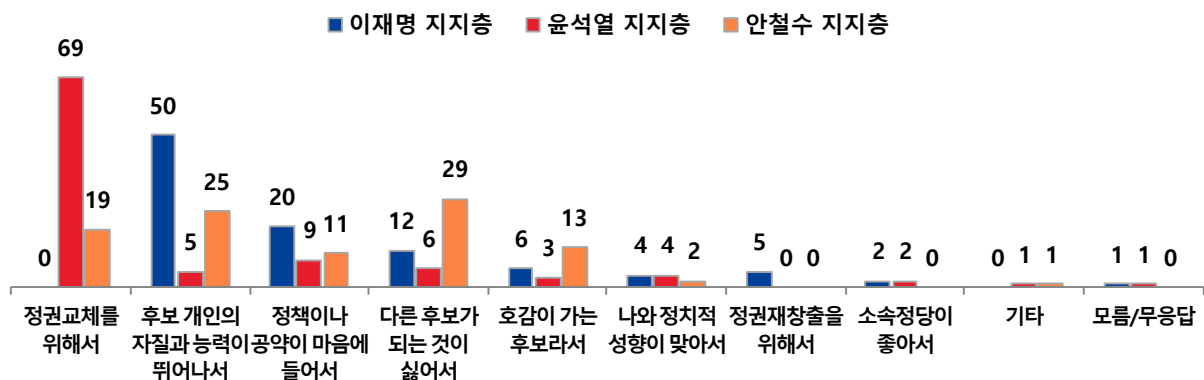
5 대선후보 지지 이유

▶ 이재명 : 후보 개인의 자질과 능력(50%), 윤석열 : 정권교체 위해(69%)
안철수 : 다른 후보가 되는 것이 싫어서(29%)

- 더불어민주당 이재명 후보 지지층(n=341)은 '후보 개인의 자질과 능력이 뛰어나서'라는 응답이 50%로 가장 높음.
- 국민의힘 윤석열 후보 지지층(n=327)은 '정권교체를 위해서' 지지한다는 응답이 69%로, 국민의당 안철수 후보 지지층(n=122)은 '다른 후보가 되는 것이 싫어서'라는 응답이 29%로 높게 나타남.

Q. [문4. 01~97까지만] 선생님께서 앞서 말씀하신 후보를 지지하는 가장 큰 이유는 무엇입니까?

(지지 후보 있는 응답자=835명, %)



대선후보 지지 이유(%)	사례수	정권교체를 위해서	후보 개인의 자질과 능력이 뛰어나서	정책이나 공약이 마음에 들어서	다른 후보가 되는 것이 싫어서	호감이 가는 후보라서	나와 정치적 성향이 맞아서	정권재창출을 위해서	소속정당이 좋아서	기타	모름/무응답
전체	(835)	30	27	15	13	6	4	2	2	0	1
연령별											
18-29세	(119)	23	10	27	25	7	4	1	2	0	2
30-39세	(110)	22	30	12	29	1	6	0	1	0	0
40-49세	(163)	19	35	18	15	6	4	2	2	0	0
50-59세	(174)	31	37	15	7	3	3	3	1	0	0
60-69세	(155)	45	24	6	7	7	2	5	2	1	1
70세 이상	(114)	40	23	12	2	14	4	1	2	1	1
지역별											
서울	(159)	33	25	14	14	4	5	3	3	1	0
인천/경기	(255)	25	33	14	15	6	3	2	1	0	0
대전/세종/충청	(93)	39	25	13	10	10	1	1	0	0	1
광주/전라	(87)	6	37	15	18	10	5	6	2	0	1
대구/경북	(80)	44	15	22	10	3	4	0	1	0	1
부산/울산/경남	(126)	37	21	13	12	6	6	2	2	0	1
강원/제주	(35)	29	31	20	9	3	3	3	3	0	0
이념 성향별											
진보	(249)	10	39	19	16	6	5	4	2	0	0
중도	(286)	30	32	16	15	4	2	1	1	1	0
보수	(250)	53	14	9	10	7	5	0	2	0	0
모름/무응답	(50)	18	16	20	12	16	2	6	4	0	7
지지 정당별											
더불어민주당	(337)	1	48	18	15	5	5	5	2	0	0
국민의힘	(289)	69	6	10	6	3	3	0	2	1	1
지지정당없음	(109)	23	19	16	26	11	4	0	0	0	2
대선후보 지지도											
이재명	(341)	0	50	20	12	6	4	5	2	0	1
윤석열	(327)	69	5	9	6	3	4	0	2	1	1
심상정	(33)	6	21	27	34	12	0	0	0	0	0
안철수	(122)	19	25	11	29	13	2	0	0	1	0
그 외 다른 사람	(12)	0	26	41	25	0	8	0	0	0	0

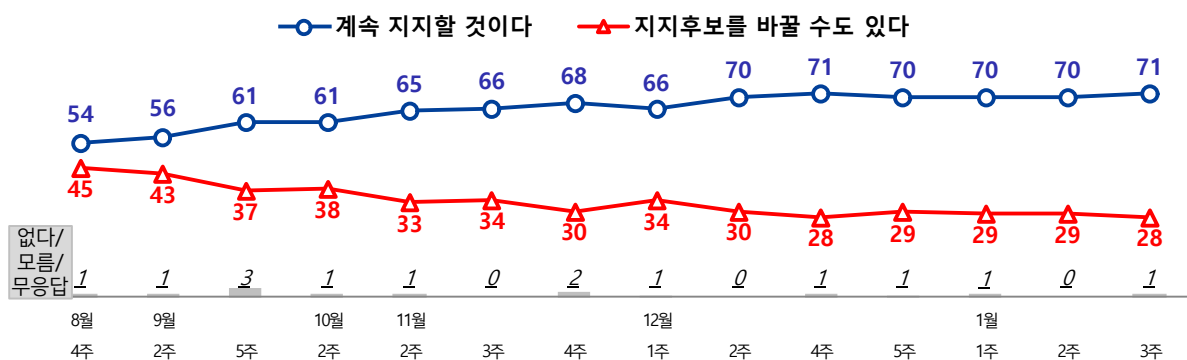
6 대선후보 지지 강도

▶ 계속 지지할 것이다 71% > 지지 후보를 바꿀 수도 있다 28%

- 차기 대선 지지후보가 있는 응답자(n=835)에게 대선후보 지지 강도를 물어본 결과, '계속 지지할 것이다'라는 응답이 71%임.
- 후보별로 보면, 더불어민주당 이재명 후보 지지층(n=341)의 82%, 국민의힘 윤석열 후보 지지층(n=327)의 73%, 국민의당 안철수 후보 지지층(n=122)의 48%, 정의당 심상정 후보 지지층(n=33)의 27%는 계속 지지를 밝힘.

Q. [문4. 01~97까지만] 선생님께서는 앞서 말씀하신 후보를 앞으로도 계속 지지하시겠습니까?
아니면 지지 후보를 바꾸실 수도 있습니까?

(지지 후보 있는 응답자=835명, %)



※ 12월 3주차 조사는 진행하지 않음

대선후보 지지 강도(%)		사례수	계속 지지할 것이다	지지 후보를 바꿀 수도 있다	모름/무응답
전체		(835)	71	28	1
연령별	18-29세	(119)	33	65	3
	30-39세	(110)	45	55	0
	40-49세	(163)	79	21	1
	50-59세	(174)	87	13	0
	60-69세	(155)	79	20	1
	70세 이상	(114)	90	10	0
지역별	서울	(159)	71	28	1
	인천/경기	(255)	68	31	1
	대전/세종/충청	(93)	72	28	0
	광주/전라	(87)	77	23	0
	대구/경북	(80)	66	33	1
	부산/울산/경남	(126)	74	25	1
이념 성향별	강원/제주	(35)	74	26	0
	진보	(249)	72	28	0
	중도	(286)	68	31	1
	보수	(250)	72	27	0
지지 정당별	모름/무응답	(50)	78	20	2
	더불어민주당	(337)	80	20	1
	국민의힘	(289)	76	24	0
	지지정당없음	(109)	40	58	3
대선후보 지지도	이재명	(341)	82	17	1
	윤석열	(327)	73	27	0
	심상정	(33)	27	70	3
	안철수	(122)	48	51	1
	그 외 다른 사람	(12)	49	51	0
적극적 투표층		(722)	76	23	1

7 대선 당선 전망

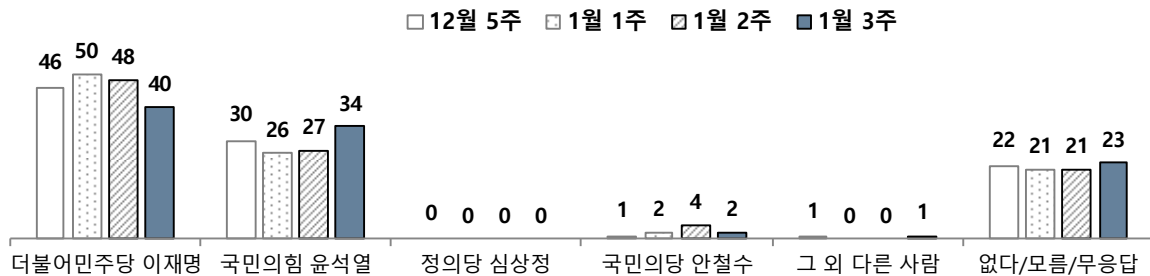
▶ 이재명 40%, 윤석열 34%

- 대선 당선 전망을 보면, '더불어민주당 이재명' 40%, '국민의힘 윤석열' 34%임.
(‘태도유보(없다+모름/무응답)’ 23%)

☞ 1월 2주 대비 이재명 후보와 윤석열 후보의 격차 크게 감소(21%p→6%p)

Q 선생님 지지 여부와 상관없이, 선거 분위기가 주변 사람들의 반응을 볼 때 내년 대선에서 어느 후보가 당선 될 것으로 보십니까? 무작위 순으로 불러드리겠습니다.

(n=1,000, %)



※ 최근 1개월 결과만 제시함

당선 전망(%)	사례수	더불어민주당 이재명	국민의힘 윤석열	정의당 심상정	국민의당 안철수	그 외 다른 사람	없음	모름/ 무응답
전체	(1,000)	40	34	0	2	1	12	11
연령별	18-29세 (174)	30	34	0	2	1	23	10
	30-39세 (149)	43	31	1	1	0	13	11
	40-49세 (185)	58	21	0	3	1	8	9
	50-59세 (194)	47	31	0	4	1	8	9
	60-69세 (165)	33	43	0	3	1	6	14
	70세 이상 (133)	25	44	0	1	1	14	16
지역별	서울 (187)	37	39	1	3	0	10	10
	인천/경기 (316)	45	28	0	3	0	11	14
	대전/세종/충청 (108)	37	43	0	3	1	12	5
	광주/전라 (99)	66	13	0	2	0	10	9
	대구/경북 (97)	26	44	0	2	1	16	12
	부산/울산/경남 (151)	32	38	0	1	1	13	15
이념 성향별	강원/제주 (42)	38	36	0	5	2	14	5
	진보 (291)	63	12	0	3	0	10	12
	중도 (352)	39	30	0	3	1	15	11
	보수 (290)	19	61	0	2	0	10	8
지지 정당별	모름/무응답 (67)	39	26	2	0	0	12	22
	더불어민주당 (360)	77	4	0	1	0	6	11
	국민의힘 (323)	9	72	0	3	0	8	8
대선후보 지지도	지지정당없음 (200)	30	24	0	1	1	28	14
	이재명 (341)	81	2	0	0	0	6	11
	윤석열 (327)	6	80	0	1	0	6	7
	심상정 (33)	39	24	3	0	0	12	21
	안철수 (122)	34	23	0	17	0	11	16
	그 외 다른 사람 (12)	33	8	0	0	25	16	18
적극적 투표층 (815)		41	36	0	2	0	10	10
없음/모름/무응답 (165)		30	18	0	1	1	36	15

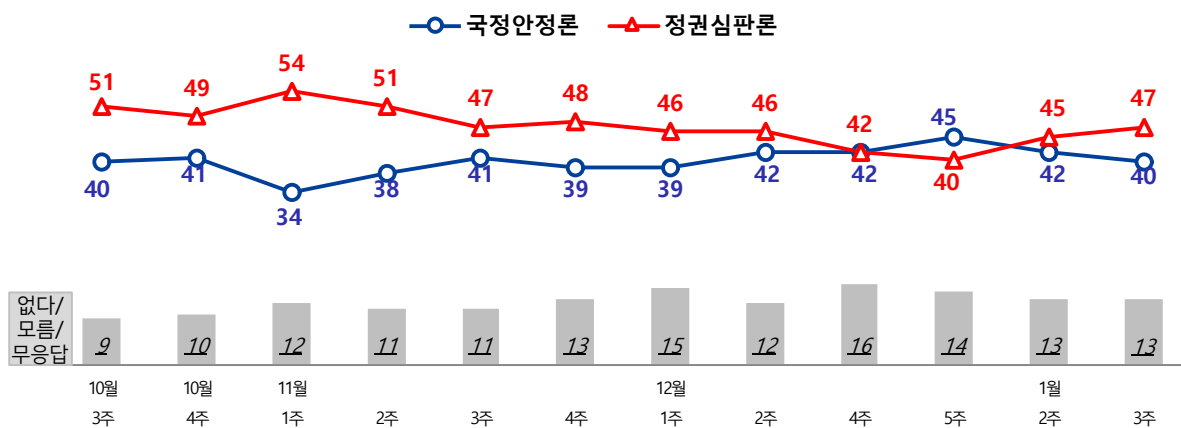
8 제20대 대통령선거에 대한 인식

▶ 국정 안정론 40% < 정권 심판론 47%

- 제20대 대통령선거에 대해서 '안정적인 국정운영을 위해 여당 후보에게 투표해야 한다' 40%, '국정운영에 대한 심판을 위해 야당 후보에게 투표해야 한다' 47%로 나타남.

Q. 3월에는 제20대 대통령선거가 치러지는데요. 선생님께서는 차기 대선에 대한 다음 의견 중 어디에 더 공감하십니까?

(n=1,000, %)



※ 12월 3주차, 2022년 1월 1주차 조사는 진행하지 않음

제20대 대통령선거에 대한 인식(%)		사례수	안정적인 국정운영을 위해 여당 후보에게 투표해야 한다 (국정 안정론)	국정운영에 대한 심판을 위해 야당 후보에게 투표해야 한다 (정권 심판론)	모름/무응답
전체		(1,000)	40	47	13
연령별	18-29세	(174)	22	53	26
	30-39세	(149)	37	50	13
	40-49세	(185)	51	33	16
	50-59세	(194)	51	42	7
	60-69세	(165)	42	54	4
	70세 이상	(133)	35	52	13
지역별	서울	(187)	33	53	13
	인천/경기	(316)	41	44	16
	대전/세종/충청	(108)	41	52	7
	광주/전라	(99)	74	17	9
	대구/경북	(97)	22	61	17
	부산/울산/경남	(151)	35	52	13
이념 성향별	강원/제주	(42)	43	40	17
	진보	(291)	68	22	10
	중도	(352)	38	47	15
	보수	(290)	16	76	9
지지 정당별	모름/무응답	(67)	34	26	41
	더불어민주당	(360)	86	7	8
	국민의힘	(323)	5	89	6
	지지정당없음	(200)	28	42	30
적극적 투표층		(815)	43	47	10

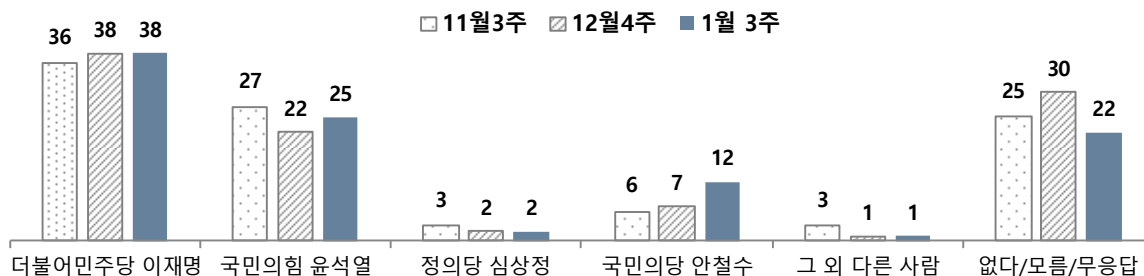
9 외교·안보 분야 능력 평가

▶ 이재명 38%, 윤석열 25%, 안철수 12%, 심상정 2% 등의 순

- 외교·안보 정책을 가장 잘할 것으로 생각되는 사람은 '더불어민주당 이재명' 후보 38%, '국민의힘 윤석열' 후보 25%, '국민의당 안철수' 후보 12%, '정의당 심상정' 후보 2% 등의 순으로 나타남. ('태도유보(없다+모름/무응답)' 22%)

Q. 선생님께서는 다음 대선 후보 중 외교·안보 정책을 가장 잘할 것 같은 사람은 누구라고 생각하십니까?
후보 이름은 무작위 순으로 불러드리겠습니다.

(n=1,000, %)



외교·안보 분야 능력 평가 (%)		사례수	더불어민주당 이재명	국민의힘 윤석열	정의당 심상정	국민의당 안철수	그 외 다른 사람	없음	모름/무응답
전체		(1,000)	38	25	2	12	1	18	4
연령별	18-29세	(174)	18	17	4	14	2	40	4
	30-39세	(149)	35	19	5	14	1	26	1
	40-49세	(185)	54	18	2	13	2	10	2
	50-59세	(194)	48	26	1	11	2	10	3
	60-69세	(165)	38	34	0	12	1	10	6
	70세 이상	(133)	27	40	1	8	1	15	9
지역별	서울	(187)	35	29	4	9	1	17	5
	인천/경기	(316)	40	20	2	13	2	19	5
	대전/세종/충청	(108)	36	29	1	12	0	20	2
	광주/전라	(99)	69	6	2	9	0	12	2
	대구/경북	(97)	21	37	2	16	3	15	5
	부산/울산/경남	(151)	28	32	1	13	1	22	3
이념 성향별	강원/제주	(42)	38	29	0	14	2	14	2
	진보	(291)	61	5	4	8	0	18	4
	중도	(352)	39	22	1	13	1	20	3
	보수	(290)	14	48	1	16	2	15	4
지지 정당별	모름/무응답	(67)	34	27	3	9	0	20	8
	더불어민주당	(360)	81	2	2	5	0	7	3
	국민의힘	(323)	7	61	0	13	2	13	5
	지지정당없음	(200)	18	13	3	12	2	47	5
적극적 투표층		(815)	40	28	2	12	1	14	3

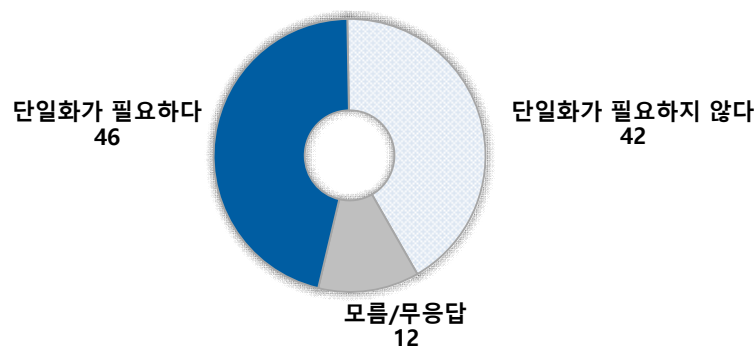
10 야권 대선후보 단일화 필요성

▶ 필요하다 46%, 필요하지 않다 42%

- 야권 대선후보 간의 단일화에 대해 '단일화가 필요하다' 응답이 46%, '필요하지 않다'는 42%임. ('모름/무응답' 12%)

Q. 최근 야권 대선후보 간 단일화에 대해 논의되고 있습니다. 선생님께서는 이에 대해 어떻게 생각하십니까?

(n=1,000, %)



야권 단일화 필요성(%)		사례수	단일화가 필요하다	단일화가 필요하지 않다	모름/무응답
전체		(1,000)	46	42	12
연령별	18-29세	(174)	41	41	19
	30-39세	(149)	52	40	9
	40-49세	(185)	36	54	10
	50-59세	(194)	42	46	12
	60-69세	(165)	55	36	10
	70세 이상	(133)	58	30	12
지역별	서울	(187)	53	37	10
	인천/경기	(316)	47	40	13
	대전/세종/충청	(108)	50	41	9
	광주/전라	(99)	34	54	12
	대구/경북	(97)	52	40	7
	부산/울산/경남	(151)	44	44	12
이념 성향별	강원/제주	(42)	26	43	31
	진보	(291)	28	60	13
	중도	(352)	46	43	11
	보수	(290)	67	25	8
지지 정당별	모름/무응답	(67)	35	32	34
	더불어민주당	(360)	24	62	13
	국민의힘	(323)	72	22	6
	지지정당없음	(200)	44	36	20
적극적 투표층		(815)	46	43	10

11 야권 대선후보 단일화 선호 후보

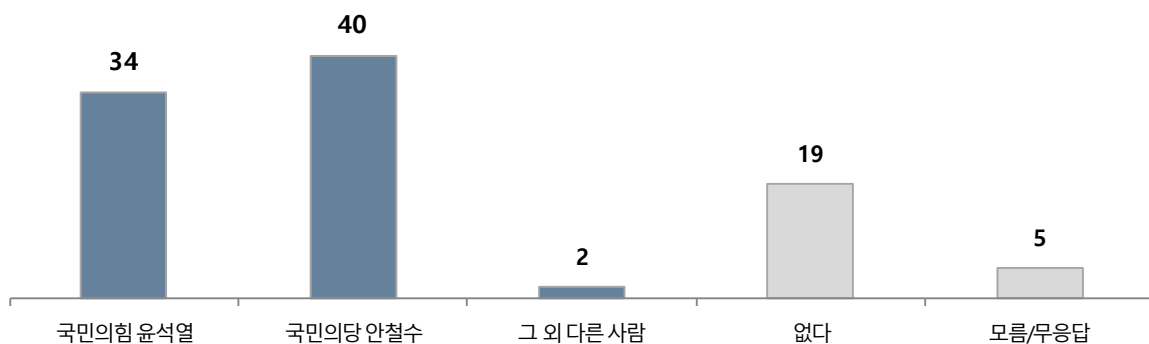
▶ 국민의힘 윤석열 34%, 국민의당 안철수 40%

- 야권 후보 간 단일화가 이루어진다면, '국민의당 안철수' 후보로 단일화되어야 한다는 응답이 40%로, '국민의힘 윤석열' 후보 34%보다 6%p 높았음.

☞ 야권 단일화 필요층(n=462)에서는 '국민의힘 윤석열' 후보 52%, '국민의당 안철수' 후보 37%로 나타남.

Q. 야권 후보인 (A)국민의힘 윤석열 후보, (B)국민의당 안철수 후보 간의 단일화가 이루어진다면, 선생님께서는 어느 후보로 단일화되어야 한다고 생각하십니까? (A, B, 질문순서 및 보기 1-2 Rotation)

(n=1,000, %)



야권 단일화 선호 후보(%)		사례수	국민의힘 윤석열	국민의당 안철수	그 외 다른 사람	없다	모름/무응답
전체		(1,000)	34	40	2	19	5
연령별	18-29세	(174)	26	30	5	34	6
	30-39세	(149)	31	43	3	21	1
	40-49세	(185)	25	50	3	18	5
	50-59세	(194)	33	41	1	19	6
	60-69세	(165)	44	43	1	9	3
	70세 이상	(133)	53	30	0	9	9
지역별	서울	(187)	40	41	2	15	2
	인천/경기	(316)	28	41	3	22	6
	대전/세종/충청	(108)	41	32	3	19	5
	광주/전라	(99)	12	60	2	22	4
	대구/경북	(97)	55	26	2	13	4
	부산/울산/경남	(151)	36	34	1	21	7
이념 성향별	강원/제주	(42)	40	50	0	10	0
	진보	(291)	14	51	2	26	6
	중도	(352)	31	45	2	18	3
	보수	(290)	59	25	2	10	3
야권 단일화 필요성	모름/무응답	(67)	29	26	2	27	17
	필요하다	(462)	52	37	2	8	2
	필요하지 않다	(417)	21	47	2	27	3
모름/무응답		(120)	14	26	3	33	23
전국전 투표층		(815)	37	41	2	16	5



전국지표조사

NBS National Barometer Survey



EMBRAIN PUBLIC  엠브레인퍼블릭



Kstat 케이스탯



KRI 

코리아리서치



Hankook **Research**

담당자

엠브레인퍼블릭

송미진 수석부장

mjsong@embrain.com

케이스탯리서치

하동균 상무

kiwiha@kstat.co.kr

코리아리서치

이인환 수석연구원

ihlee@kric.com

한국리서치

박정석 차장

jspark@hrc.co.kr