

Municipio

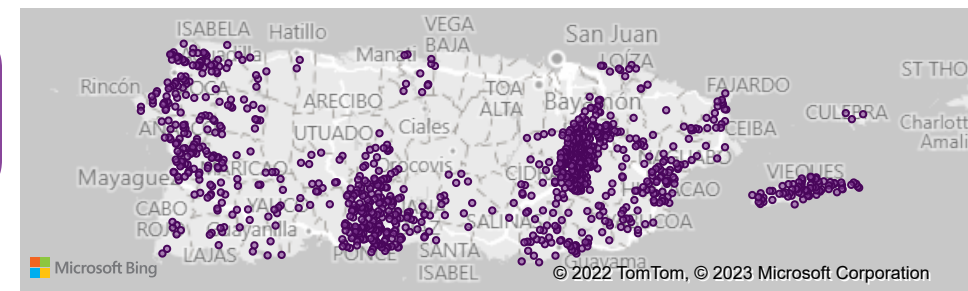
All

1024

Número de personas estimadas que componen el CoC PR-503 en 2022.

8.1%

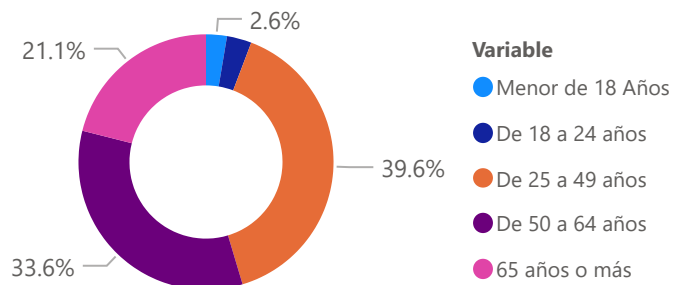
Por ciento que indicó deambular en núcleos o familias.



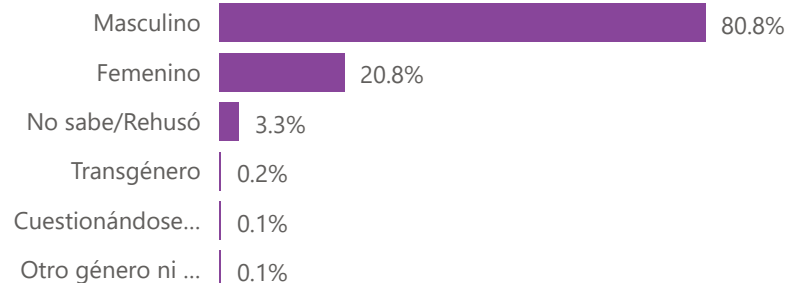
Distribucion de edades (tendencias central)

	Promedio	Mediana	Mínimo	Máximo
No albergados	50.55	52	1	87
Albergados	50.43	52	22	76
Total	50.53	52	1	87

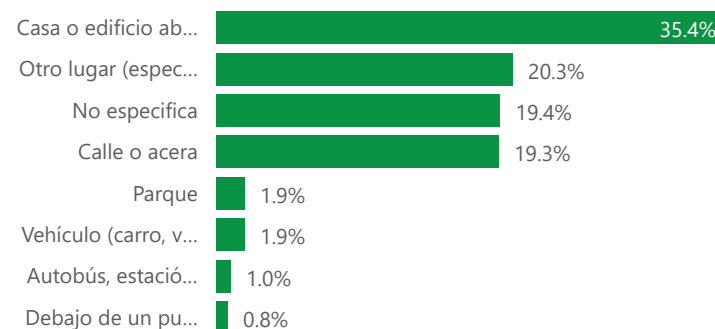
Personas identificadas por edad



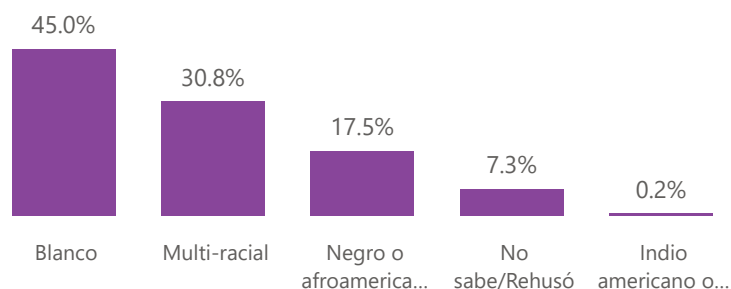
Distribucion de personas sin hogar por genero



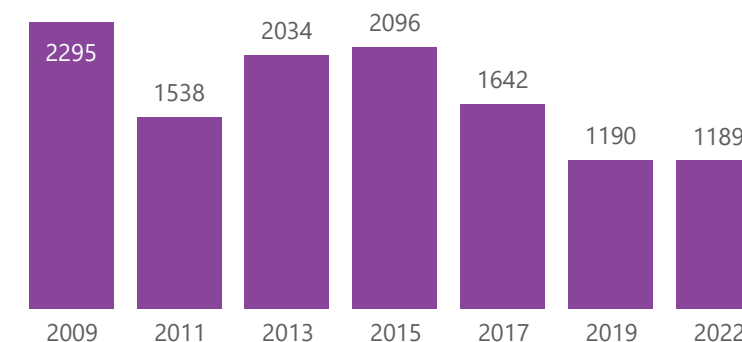
Lugares donde pernoctan las personas albergadas



Raza



Personas sin hogar en Puerto Rico, por año



Personas sin hogar contadas, no albergadas y albergadas, durante los pasados cinco conteos

