

Manual de usuario para la aplicación BarberApp

Jaime Andrés Cárdenas Tobón

Politécnico Grancolombiano

Bogotá D.C, 2024

Manual de usuario	2
Manual usuario BarberApp.....	3
Rol de clientes.....	3
Rol de barberos	3
Rol de administrador.....	3
Ingreso a la aplicación.	3
Solicitar citas.....	6
Editar cita.....	8
Editar cita como Barber	9
Editar usuario como Administrador.....	11

Manual usuario BarberApp

En este manual se presenta el paso a paso para navegar por la aplicación. Está diseñado para cubrir las funciones principales según los roles disponibles. Los roles incluidos son: Clientes, Barbers y Administrador.

Rol de clientes

El rol de clientes tendrá la posibilidad de solicitar citas y editar dichas citas, además podrá recibir las notificaciones de las actualizaciones de las citas o agendamiento de las mismas

Rol de barberos

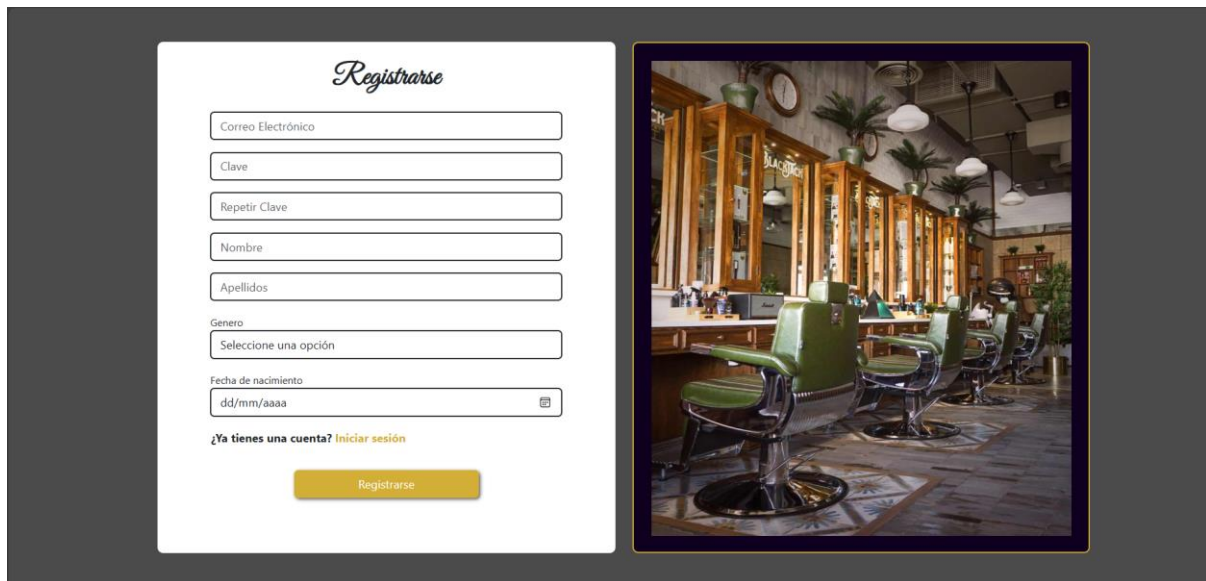
Los Barbers tendrán los mismos permisos que los clientes, pero podrán editar las citas agendadas por los clientes y agregar comentarios y/o observaciones a las citas, además también tendrán la posibilidad cambiar el estado de las citas.

Rol de administrador

El rol administrador se divide en dos, el administrador y el barber administrador. El rol administrador tiene la posibilidad de editar la información del usuario, por ejemplo, asignar el rol de barber o cliente a un usuario, o de asignarle el rol de administrador. Los subroles que contiene este rol tiene como diferencia la implementación de las funcionalidades de barber.

Ingreso a la aplicación.

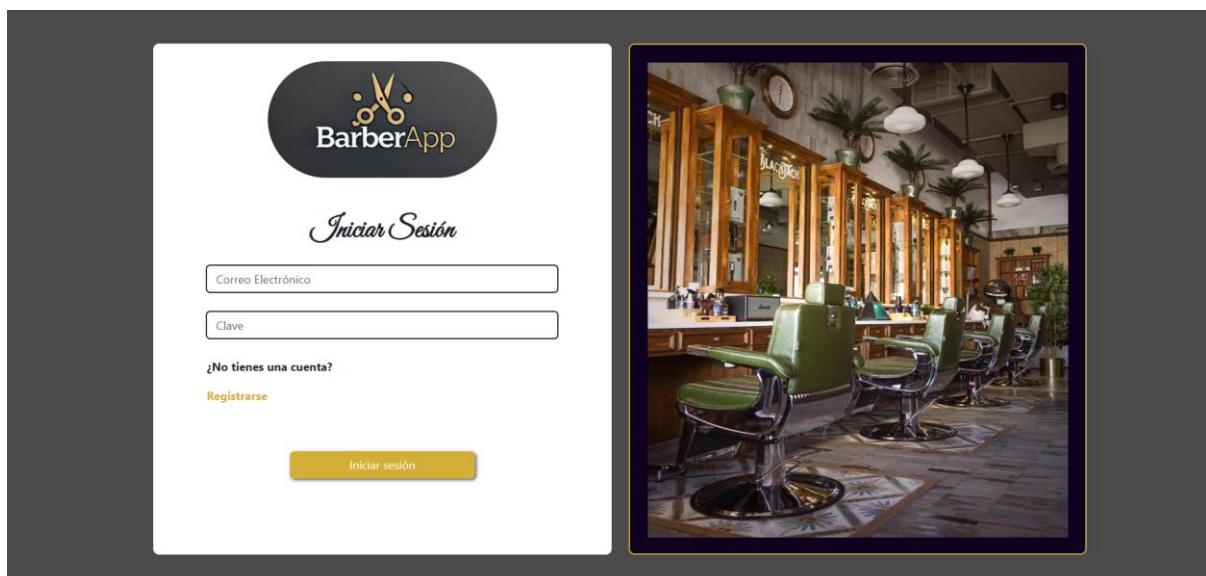
Para ingresar a la aplicación se debe registrar con el siguiente formulario:



The registration form is titled "Registrarse" in a cursive font. It contains the following fields: "Correo Electrónico", "Clave", "Repetir Clave", "Nombre", "Apellidos", "Genero" (with a dropdown menu labeled "Seleccione una opción"), and "Fecha de nacimiento" (with a date picker labeled "dd/mm/aaaa"). Below the fields, there is a link "¿Ya tienes una cuenta? Iniciar sesión" and a yellow "Registrarse" button. To the right of the form is a photograph of a barbershop interior with green chairs and wooden mirrors.

Al diligenciar la información del usuario que se va a registrar en el formulario de registro, podrá iniciar sesión en la aplicación. Se debe tener en cuenta que la clave de la aplicación consta de 4 dígitos, no puede ser alfanumérica.

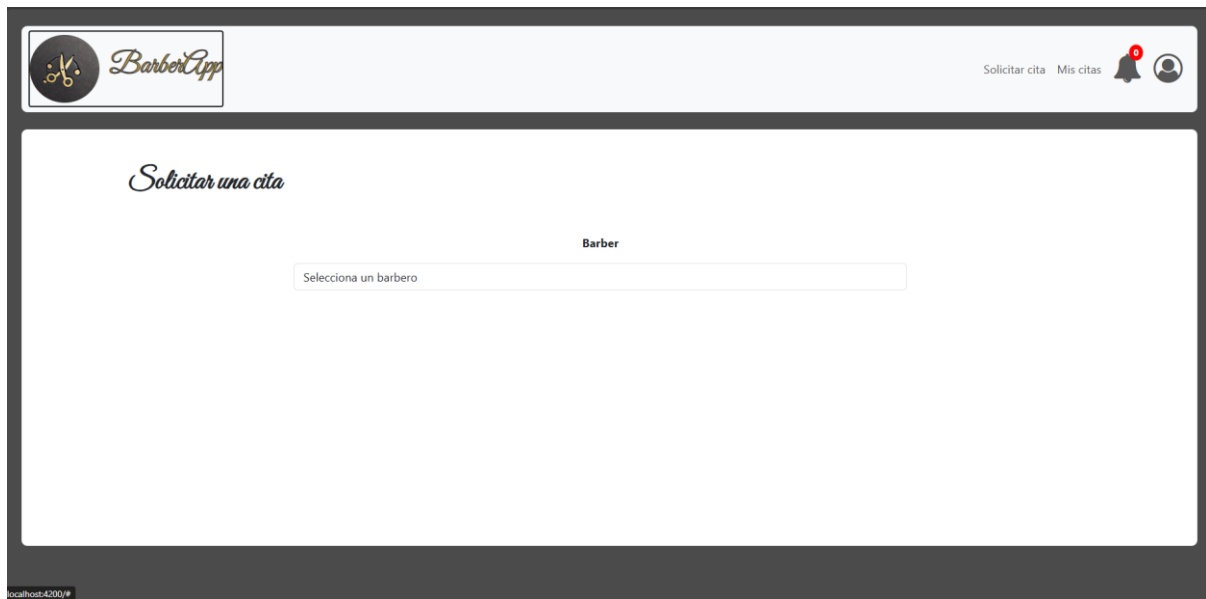
Una vez registrado puede iniciar sesión en la aplicación ingresando el correo y clave.



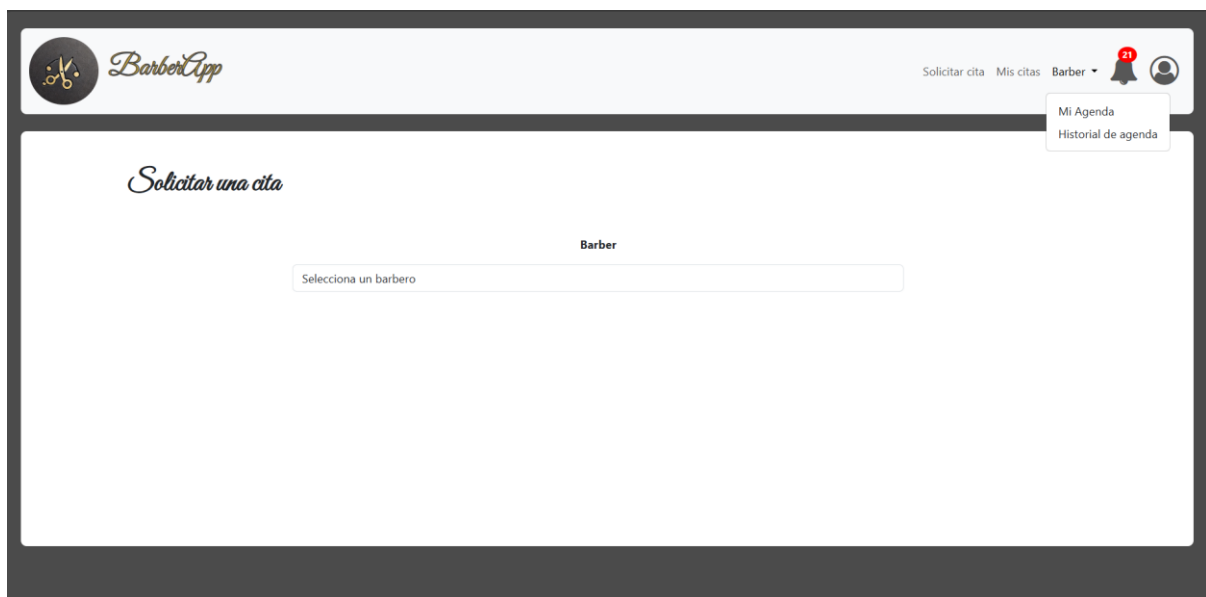
The login form is titled "Iniciar Sesión" in a cursive font. It features the BarberApp logo at the top, which consists of a pair of scissors and the text "BarberApp". Below the logo are the fields "Correo Electrónico" and "Clave". At the bottom, there is a link "¿No tienes una cuenta? Registrarse" and a yellow "Iniciar sesión" button. To the right of the form is the same photograph of a barbershop interior seen in the registration form.

Una vez ingrese al sistema, se mostrarán las opciones disponibles para cada rol.

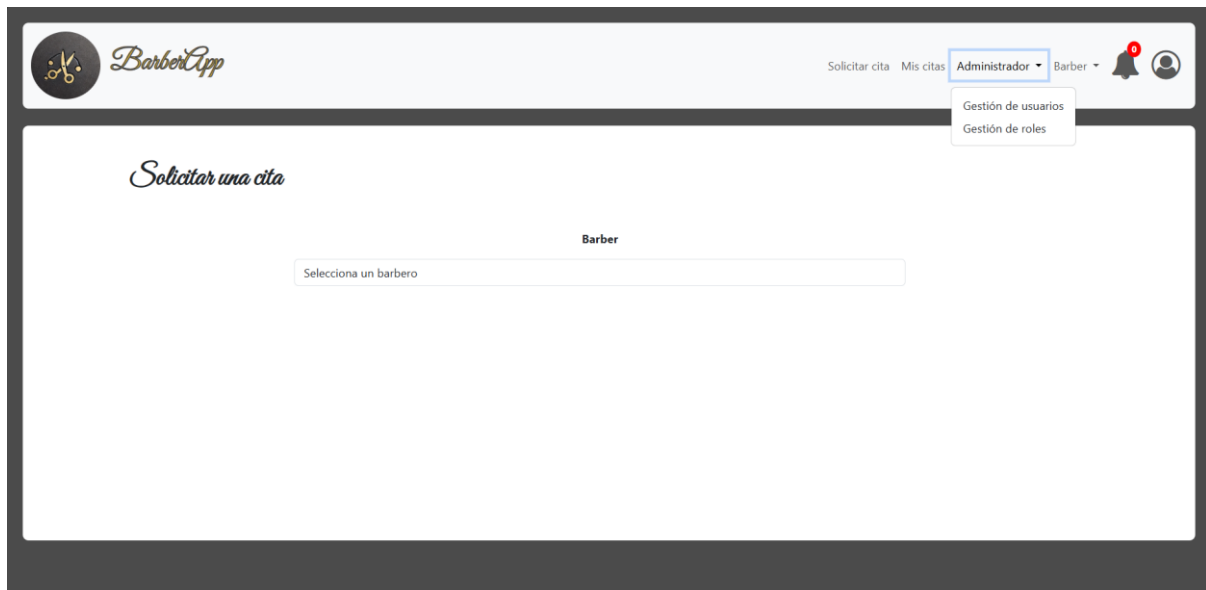
Para el Cliente:



Para el Barber:



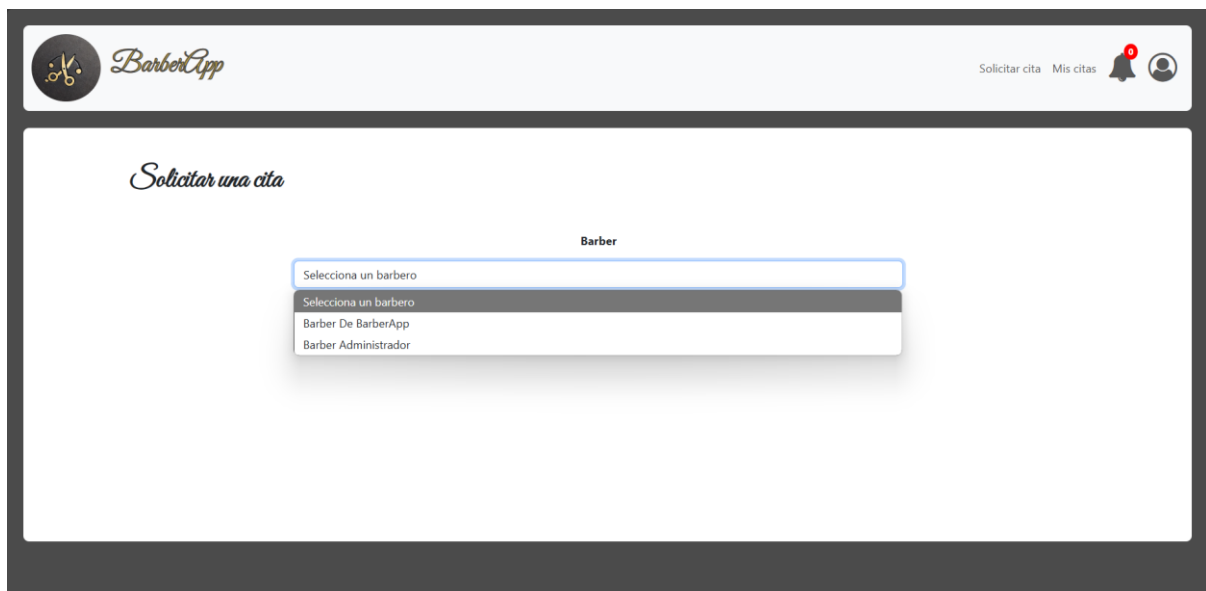
Para el administrador:



Solicitar citas

Al momento de solicitar citas se debe tener en cuenta que el sistema se encarga de generar la agenda para los barbers, esto con el fin de tener una agenda y poder solicitar las citas que se encuentren disponibles en el momento.

Se debe seleccionar uno de los barbers disponibles, elegir la cita y agendarla.



Se listan todas las citas disponibles:

BarberApp

Solicitar cita Mis citas

Solicitar una cita

Barber

Barber De BarberApp

Citas disponibles con el barber.

Fecha: 05/12/2024
Hora: 09:00 AM
Agendar Cita

Fecha: 05/12/2024
Hora: 09:45 AM
Agendar Cita

Fecha: 05/12/2024
Hora: 10:30 AM
Agendar Cita

Fecha: 05/12/2024
Hora: 11:15 AM
Agendar Cita

BarberApp

Solicitar cita Mis citas

Solicitar una cita

¡Déjale un mensaje al Barber para tu cita el 05/12/2024 09:00 AM

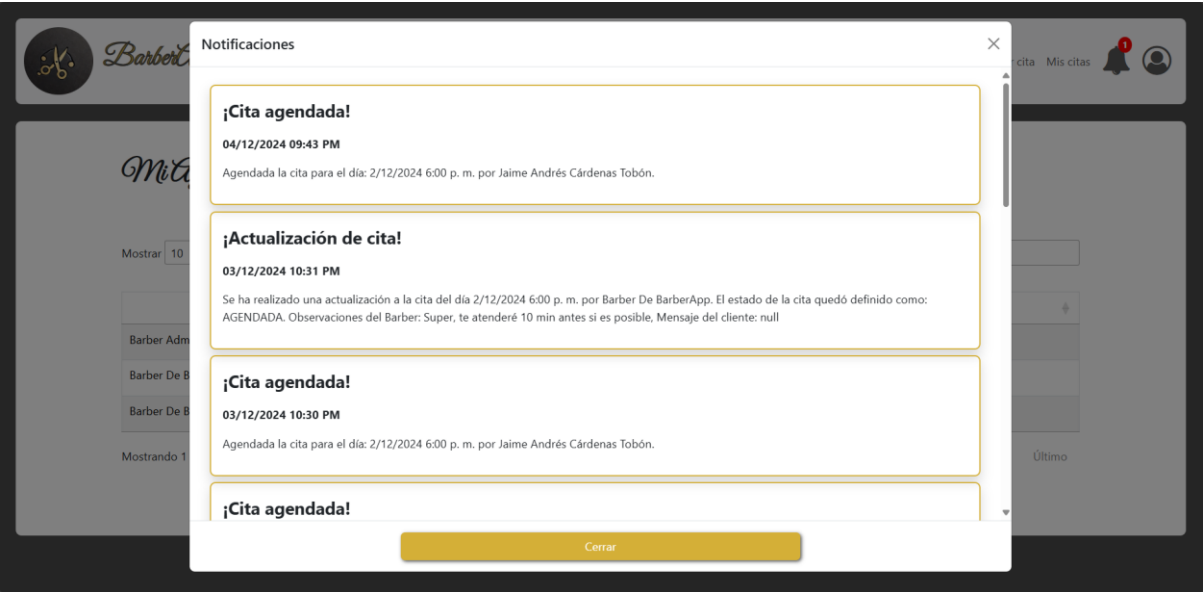
La cita es para mi sobrino, por favor, él me dice que quiere un Mullet

¡También puedes adjuntar una imagen de referencia del corte que deseas!

Elegir archivo maxresdefault.jpg

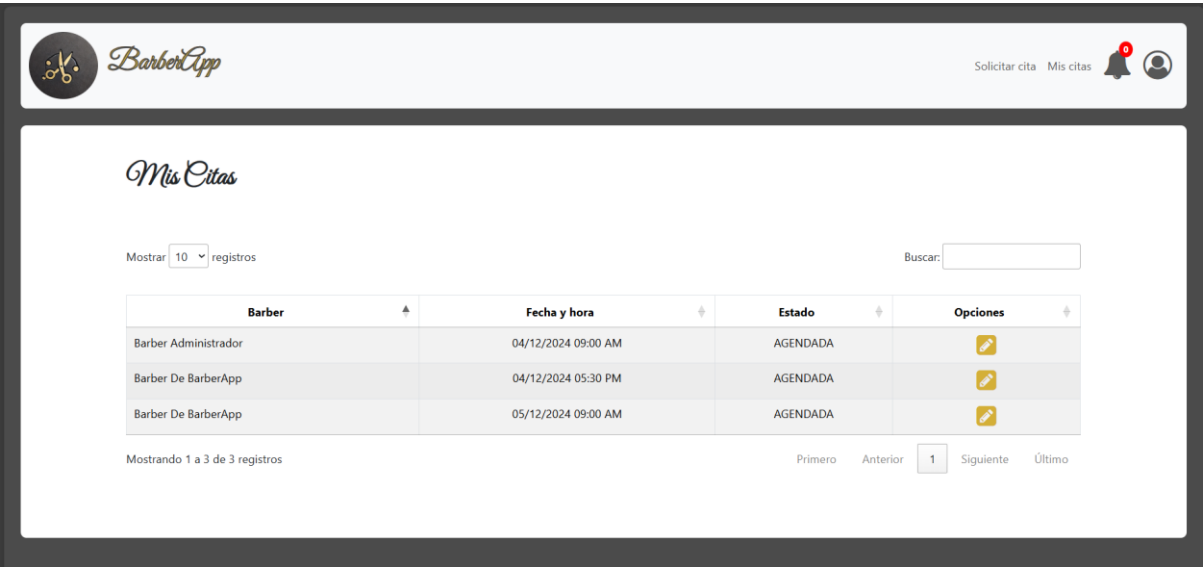
Volver Guardar y Agendar

Desde la campana de la parte superior derecha se podrá revisar las notificaciones:



Editar cita

Para editar alguna cita agendada, se debe ir a “Mis Citas” y darle al icono de editar:



Se podrá agregar un mensaje en caso de que lo haya olvidado al momento de agendar o si quiere agregar información adicional.

Además, podrá reemplazar la imagen de referencia o agregarla si no lo hizo.

Editar cita

Información de la cita

Barber
Barber Administrador

Fecha y Hora de la cita
04/12/2024 09:00 AM

Observaciones del barber
El Barber no ha agregado ninguna observación.

Imagen de referencia
No se adjuntó imagen de referencia.

Puedes cambiar o agregar la imagen de referencia, si cargaste alguna, se eliminará y se conservará la nueva imagen cargada.

Elegir archivo No se ha seleccionado ningún archivo

Mensaje

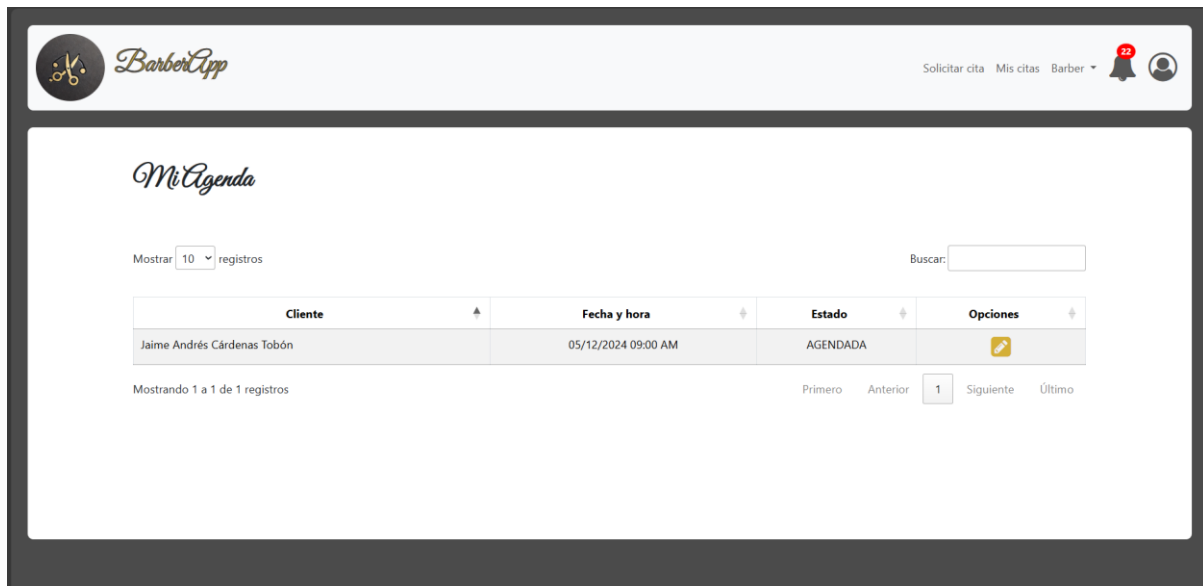
Estado
AGENDADA

Recuerda:
Si cancelas la cita, esta será eliminada de su agenda y pasará a estar disponible nuevamente.

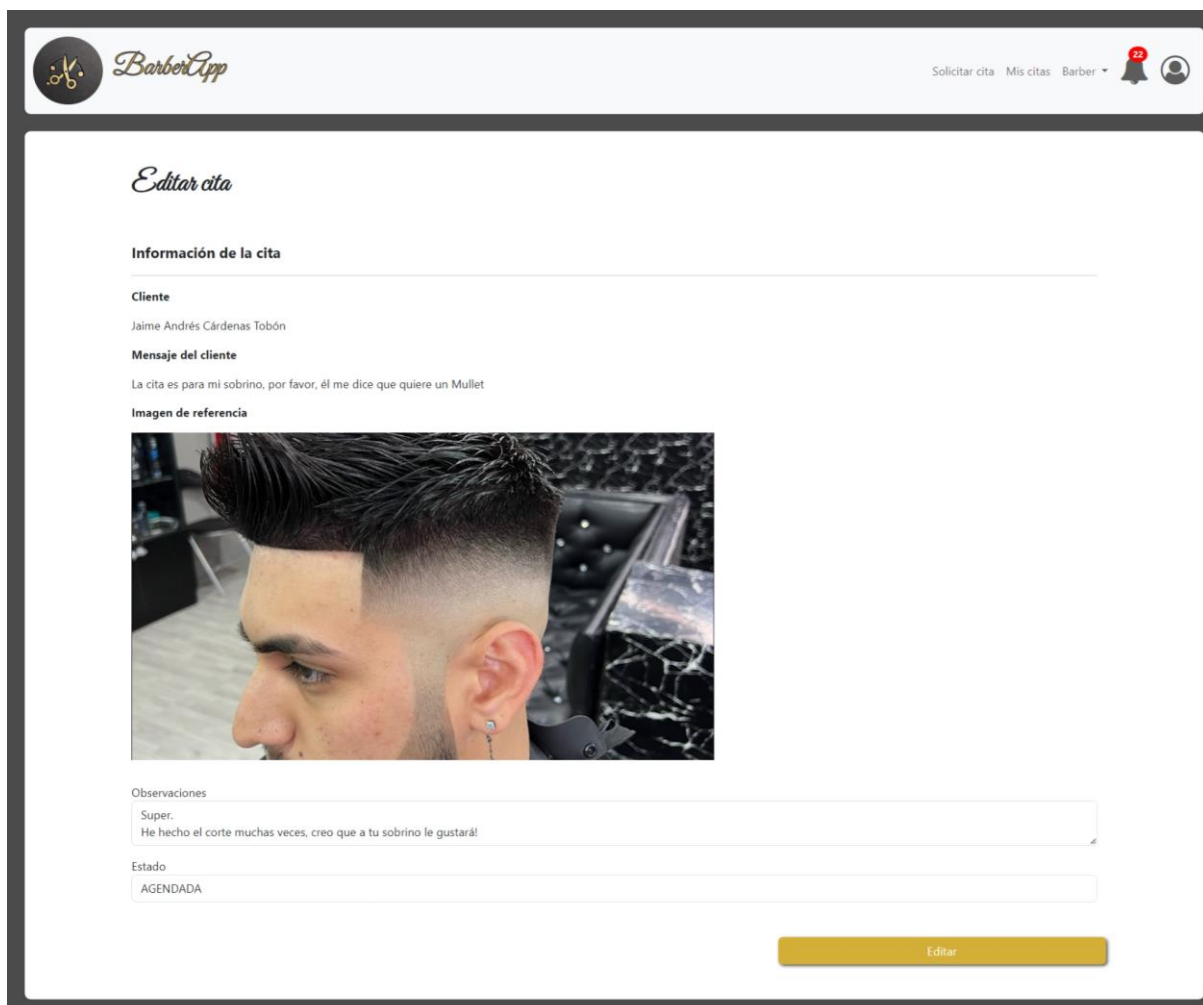
Editar cita

Editar cita como Barber

Ingresa a la lista de opciones Barber en la parte superior derecha, e ingresa a Mi agenda. Desde allí se podrá visualizar las citas agendadas con el barbero que haya iniciado sesión.



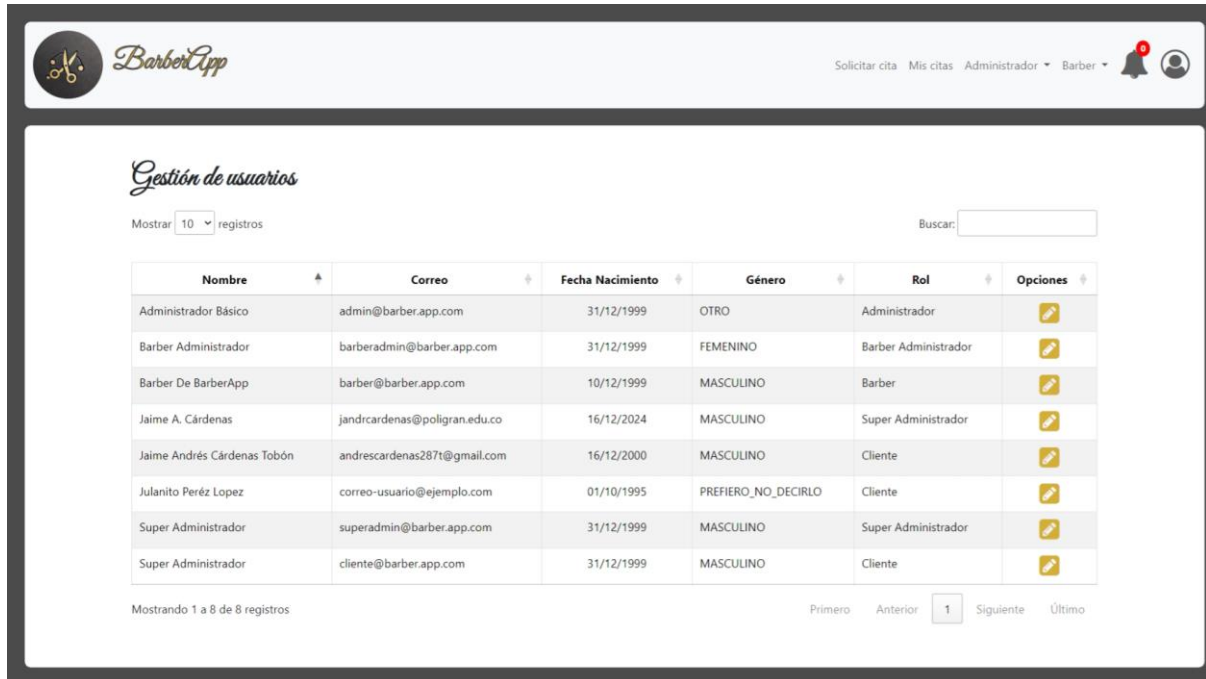
Al dar clic en el boton de editar se podrá agregar un mensaje como barber y cambiar el estado de la cita. El barber no tendrá la posibilidad de cambiar el mensaje del Cliente o la imagen de referencia.



Editar usuario como Administrador

Para editar un usuario como Administrador debes dar clic en la opción de Administrador y luego Usuarios.

Esto listará todos los usuarios.



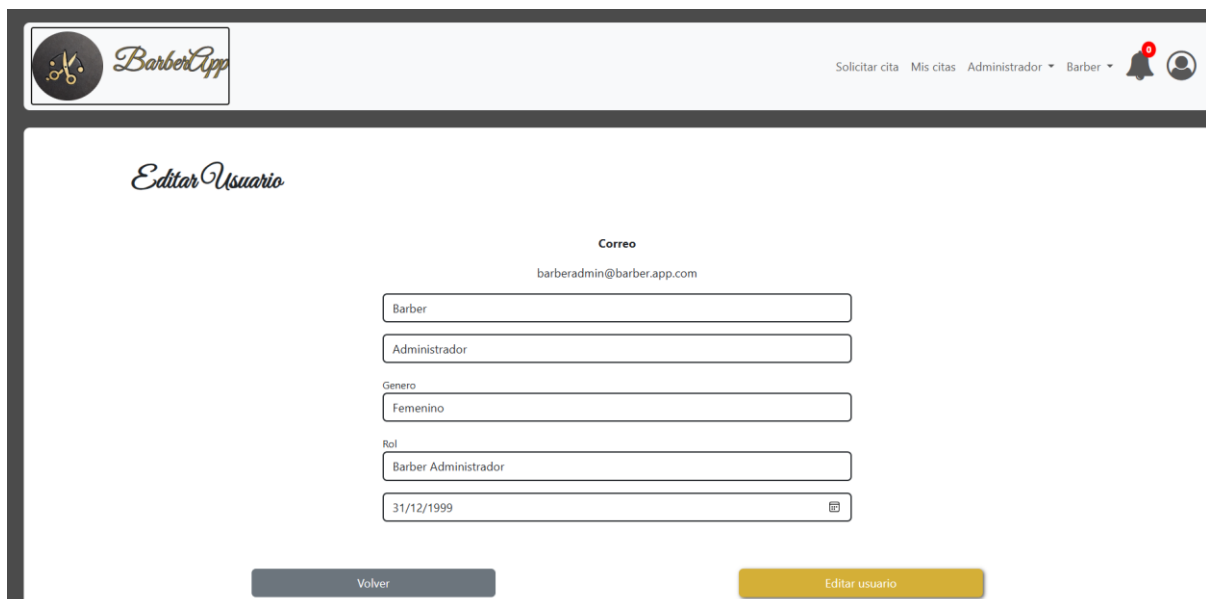
Gestión de usuarios

Mostrar 10 registros

Nombre	Correo	Fecha Nacimiento	Género	Rol	Opciones
Administrador Básico	admin@barber.app.com	31/12/1999	OTRO	Administrador	
Barber Administrador	barberadmin@barber.app.com	31/12/1999	FEMENINO	Barber Administrador	
Barber De BarberApp	barber@barber.app.com	10/12/1999	MASCULINO	Barber	
Jaime A. Cárdenas	jandrcardenas@poligran.edu.co	16/12/2024	MASCULINO	Super Administrador	
Jaime Andrés Cárdenas Tobón	andrescardenas287t@gmail.com	16/12/2000	MASCULINO	Cliente	
Julanito Pérez Lopez	correo-usuario@ejemplo.com	01/10/1995	PREFIERO_NO_DECIRLO	Cliente	
Super Administrador	superadmin@barber.app.com	31/12/1999	MASCULINO	Super Administrador	
Super Administrador	cliente@barber.app.com	31/12/1999	MASCULINO	Cliente	

Mostrando 1 a 8 de 8 registros Primero Anterior 1 Siguiente Último

El administrador podrá actualizar el nombre, fecha de nacimiento y rol del usuario, pero no el correo ni la clave.



Editar Usuario

Correo
barberadmin@barber.app.com

Nombre
Barber

Rol
Administrador

Genero
Femenino

Fecha Nacimiento
31/12/1999

Volver Editar usuario

