



JUNG

프로젝트

정프로젝트 소개서

2024.04

01

팀원 소개
개요

02

Project - 설계/개발
Project - UI/기능

03

느낀점
Contact Me

01

팀원 소개



팀장

정다현

역할: 갤러리 게시판 CRUD, 자료실 CRUD,
블로그 게시판 CRUD, 회원 기능



팀원

김성식

역할: 동영상 게시판 CRUD, 뉴스CRUD
관리자 게시판 CRUD, 회원 기능

01 개요

정블로그

情(뜻 정)이 많은
사람들이 만들어
정이 넘치는 게시판 블로
그

다른 사람들과 소통, 나만의
이야기 등을 적어놓고
공유하기 위한 목적

블로그 게시판, 갤러리 게시판,
비디오 게시판, 자료실 게시판,
뉴스 게시판의 댓글, 좋아요 등
기능들 제공,
마이페이지를 통한
자신이 쓴 게시글과, 좋아요를
누른 게시글 조회,
관리자 페이지를 통한
회원들의 동향, 인기게시물,
메일발송 등의 기능.



전체 게시판



블로그



갤러리



자료실





동영상



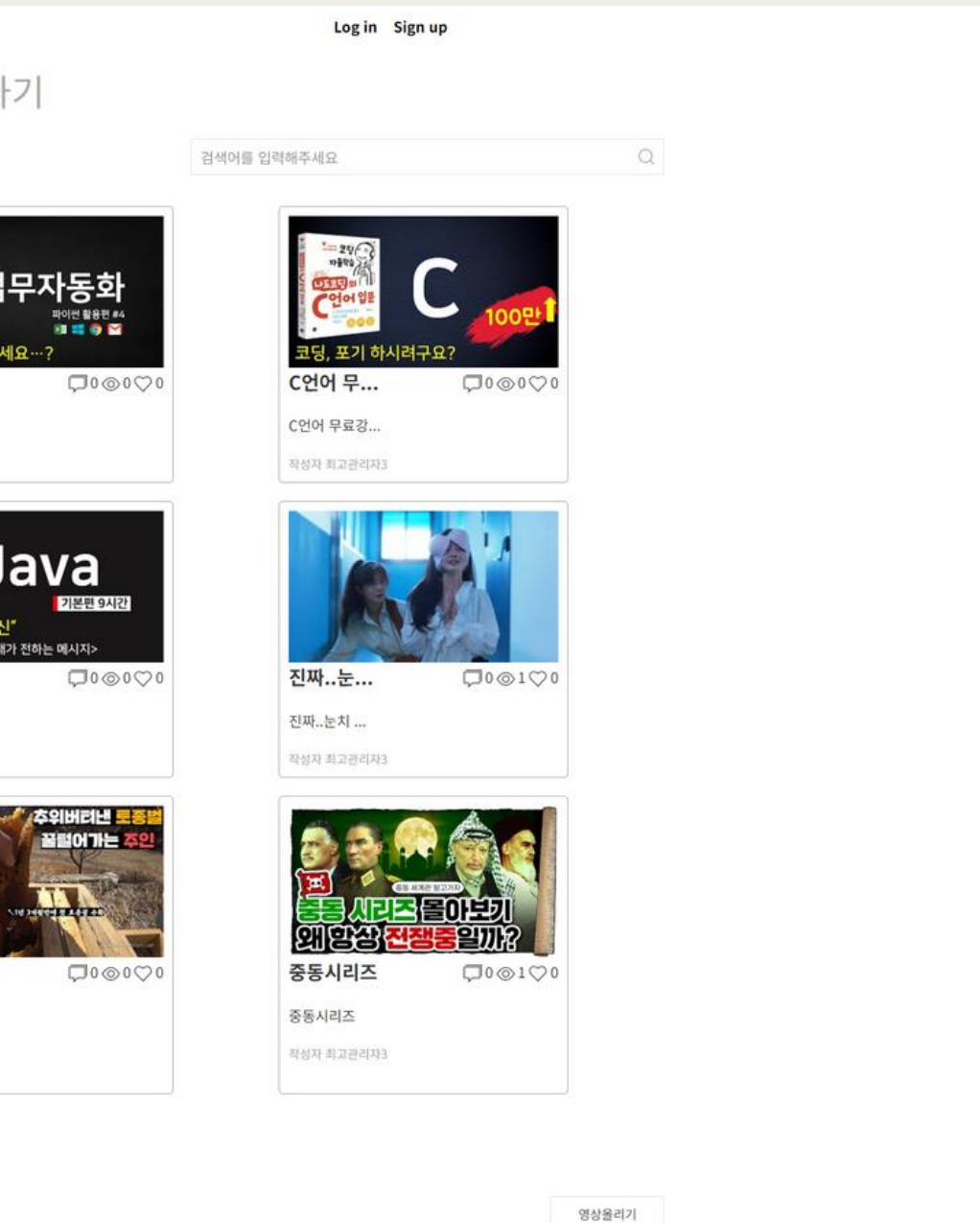
개발 기간

2024.02.01 ~ 2024.04.03



개발 기간

개발 인원
2명



02 Project - 설계/개발

기능구조



02 Project - 설계/개발

ERD

URL주소 <https://dbdiagram.io/d/660cd24403593b6b61070526>



02Project - 설계/개발

사용 기술 및 도구

DATABASE

Oracle DB

WEB

HTML , CSS , JavaScript, Thymeleaf

LIBRARY

jQuery, Axios(Ajax),

FRAMEWORK


Mybatis, Spring boot(3.x),Spring Security,
Bootstrap, Uikit

ETC

Git, Eclipse(sts-4.21.0.RELEASE)



ORACLE



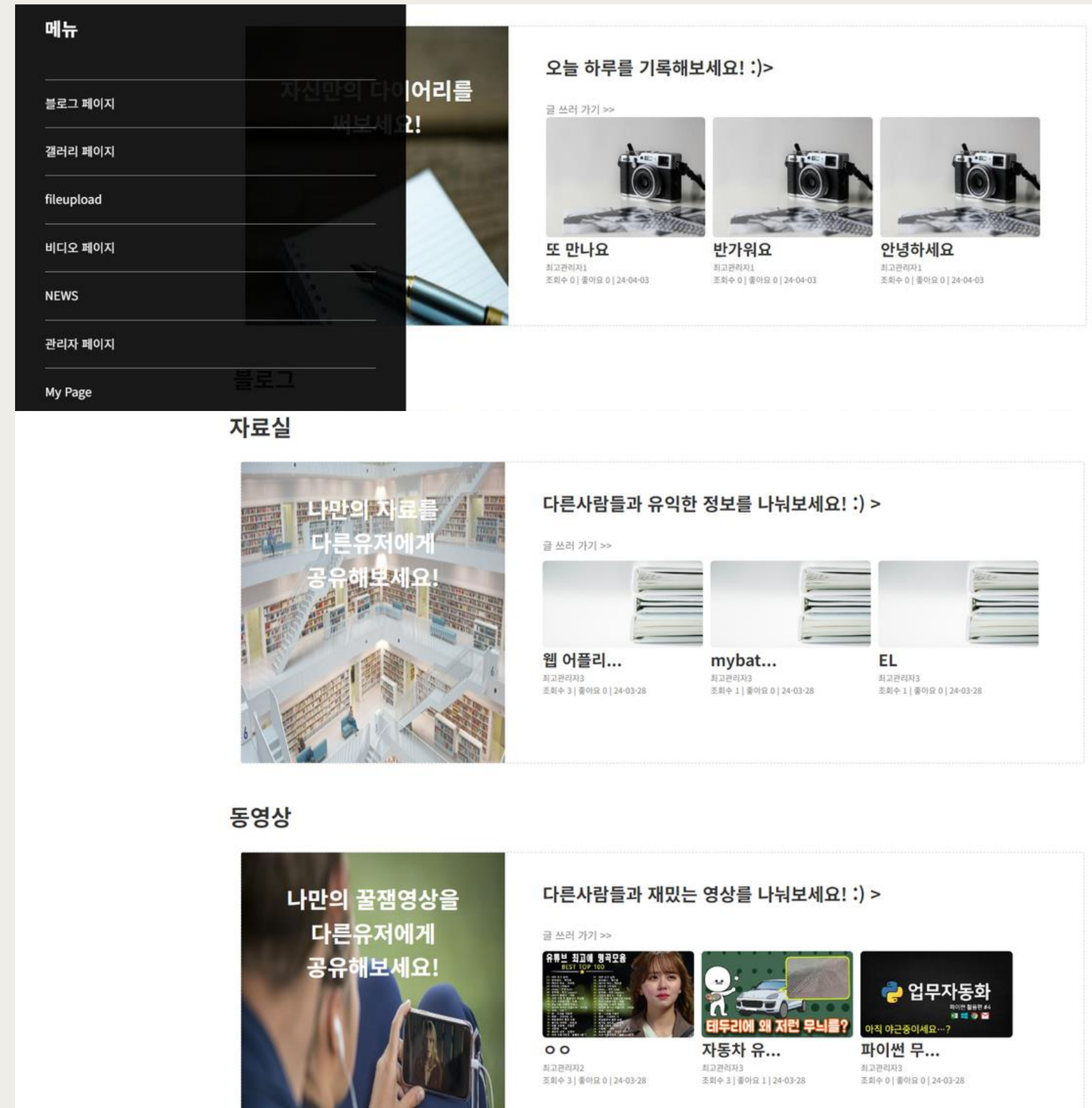
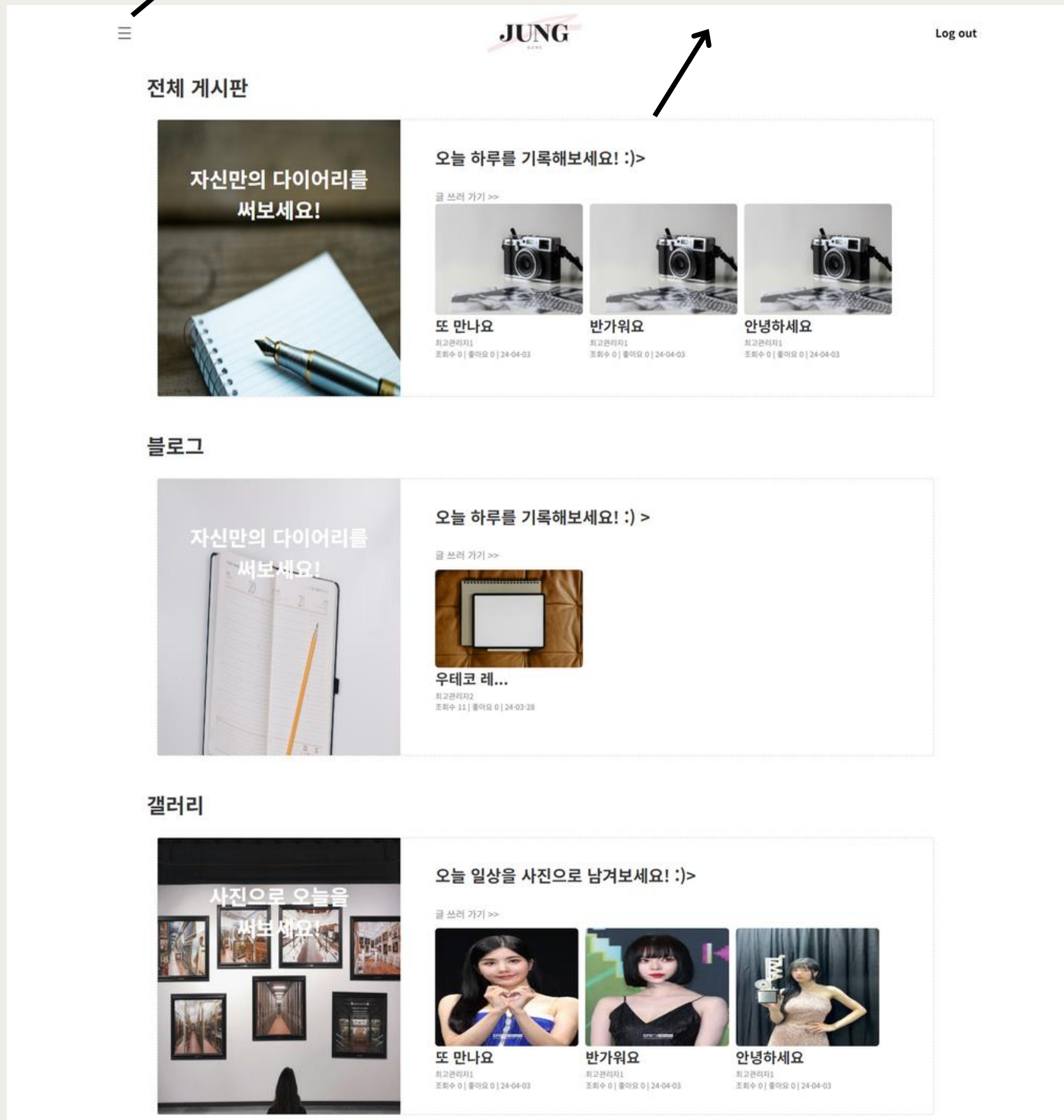
Spring Boot



MYBATIS

메뉴바

각 게시판별 최신 게시물 3개를 보여줍니다



회원가입 페이지

로그인 페이지

Sign In

or use your account

Email

Password

LOG IN

I forgot my login or password (!)

I forgot my ID (!)

Hello, Friend

Enter your personal details and start journey with us

SIGN UP

회원 정보 입력

기본 정보 입력

*필수 정보 입력

이메일*

사용자 이메일 입력

@

메일을 선택하세요! ▾

메일 인증

아이디*

사용자아이디 입력

비밀번호*

사용자 비밀번호 입력

비밀번호 확인*

사용자 비밀번호 재입력

이름*

사용자 이름 입력

닉네임*

사용자 닉네임 입력

성별*

남○ 여○

생년월일*

연도-월-일

휴대전화번호*

사용자 전화번호 입력

우편번호 검색

주소*

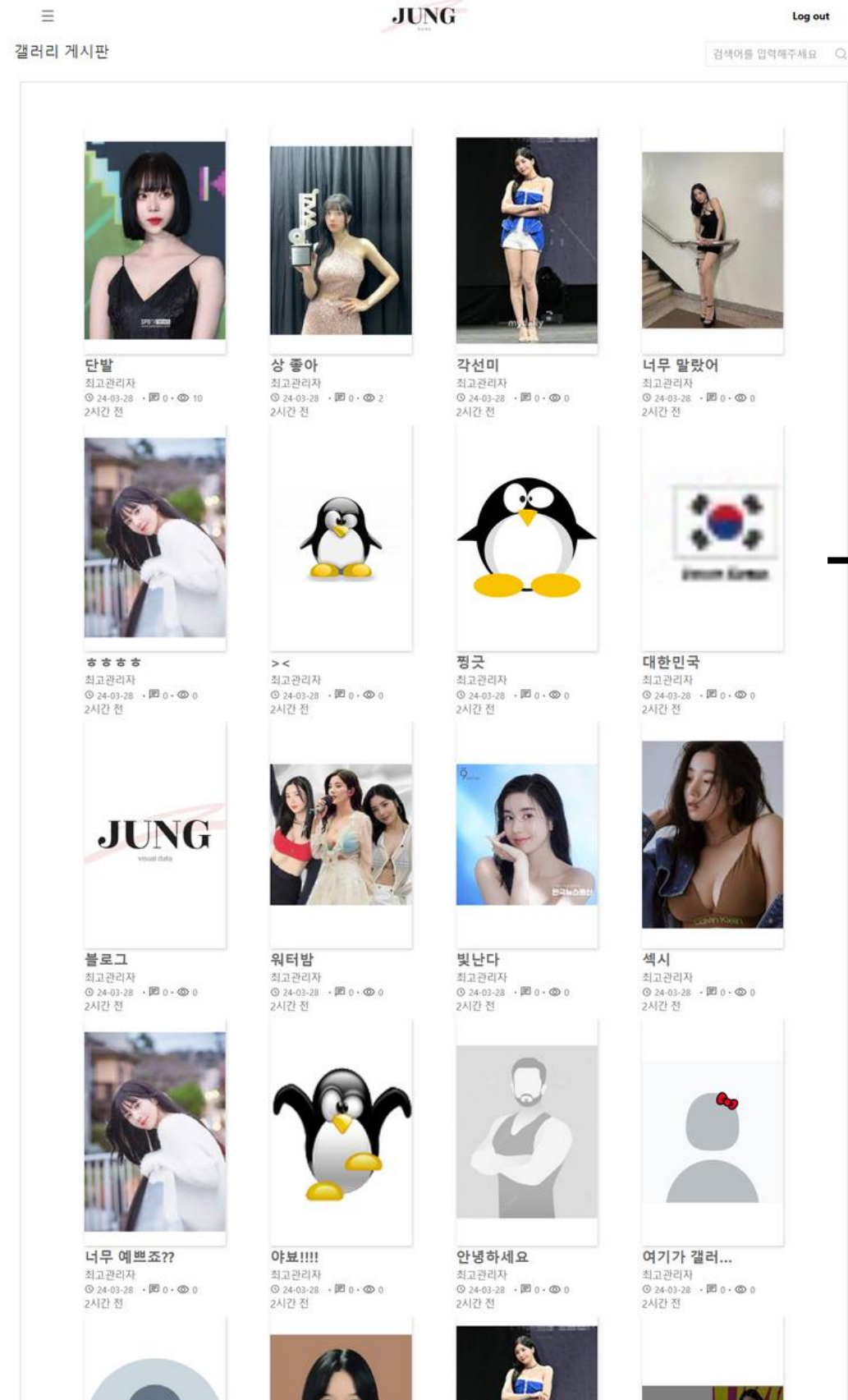
사용자 주소

사용자 상세 주소

회 원 가 입

홈으로

이미 계정이 있으신가요? [로그인](#)



→ 검색 기능
-검색어가 포함되는 제목 및 내용 검색

→ 게시물의 첫번째 사진을 썸네일로 노출

호버를 이용한 게시글의 내용 미리보기
(10글 자 이상일 경우 ...으로 생략)

게시물의 제목,조회수, 좋아요 수, 게시일 등을 노출 ←

↓ 페이징
-Ajax를 활용한 스크롤 식 페이징 처리 기
능



올린 이미지의 사진을
썸네일로 노출



drag & drop 을 이용한
사진 올리기 기능



사진 올림/ 삭제 기능
최대 파일 수 4개로 지정

≡


JUNG
프로젝트

Log out

안녕하세요


📁

이곳에 파일을 드래그하거나
클릭하여 파일을 선택하세요.




images (1).jfif (image/jpeg) - 5041 bytes

Delete




images (2).jfif (image/jpeg) - 9427 bytes

Delete



images (3).jfif (image/jpeg) - 7247 bytes

Delete



images.jfif (image/jpeg) - 8773 bytes

Delete

파일 선택 images (1).jfif

파일 선택 images (2).jfif

파일 선택 images (3).jfif

파일 선택 images.jfif

반가워요

글 올리기

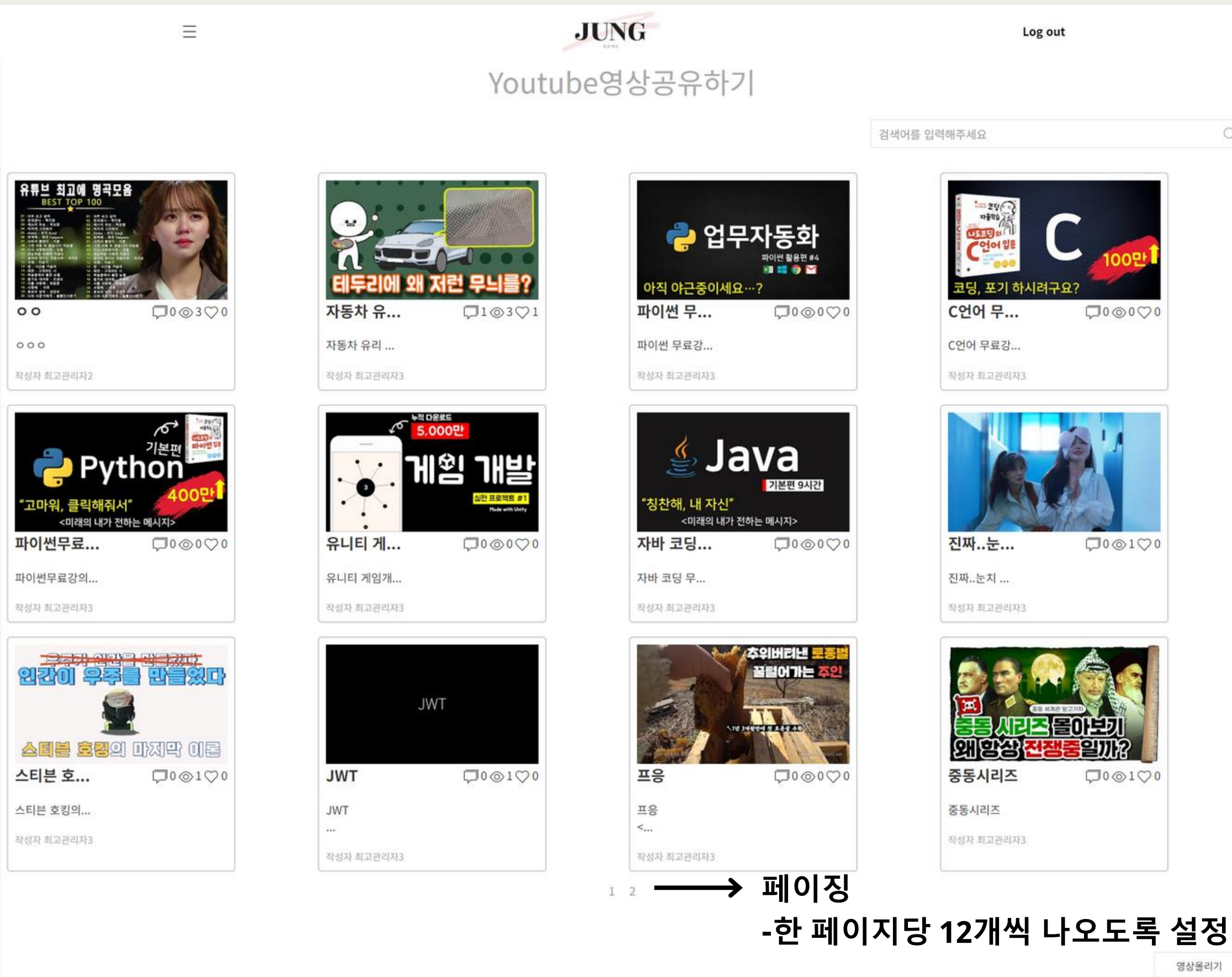
Home으로



02

Project - UI/기능

비디오 게시판 화면



≡

JUNG

Log out

Youtube UPLOAD

제목

안녕하세요

유튜브 주소

https://www.youtube.com/watch?v=K57BxoBY7jo&

*유튜브주소를 정확히 입력해야 Player 및 썸네일 이미지가 정상적으로 출력이 됩니다.

영상 소개

sans-serif ▾ 14 ▾ **B** *I* U ~~S~~ **A** ▾ **A** ▾ ▾ ▾ ▾

✕ ?

안녕하세요

UPLOADING

List

→ 유튜브 URL 주소 입력

→ Summer Note 사용
-이미지 업로드 가능
-폰트 지정 등 가능
-입력한 내용 그대로
화면에 출력

Summer Note 사용
-이미지 업로드 가능
-폰트 지정 등 가능
-입력한 내용 그대로
화면에 출력



좋아요 기능

유튜브 비디오 재생



댓글 쓰기



댓글 조회 / 수정 / 삭제 기능



게시글 숨김 / 수정 / 삭제 기능



댓글 페이징 Ajax 처리



JUNG 프로젝트						
자료실-Download						
NO	제목	글쓴이	게시일	다운로드	조회수	좋아요
12	웹 어플리케이션	글쓴이	24-03-28	↓	4	0
11	mybatis	글쓴이	24-03-28	↓	1	0
10	EL	글쓴이	24-03-28	↓	1	0
9	기업수요를 반영한 지능형교통정보시스템 통합 UI구현 전문가 양성 2회차	글쓴이	24-03-28	↓	0	0
8	자바 날짜 다루기	글쓴이	24-03-28	↓	0	0
7	정규표현식	글쓴이	24-03-28	↓	0	0
6	롬복 필요하신분	글쓴이	24-03-28	↓	0	0
5	페이징VO 나눔	글쓴이	24-03-28	↓	0	0
4	그림팔아요	글쓴이	24-03-28	↓	0	0
3	이젠아카데미에 자소서 쓰는법...	글쓴이	24-03-28	↓	0	0

1 2

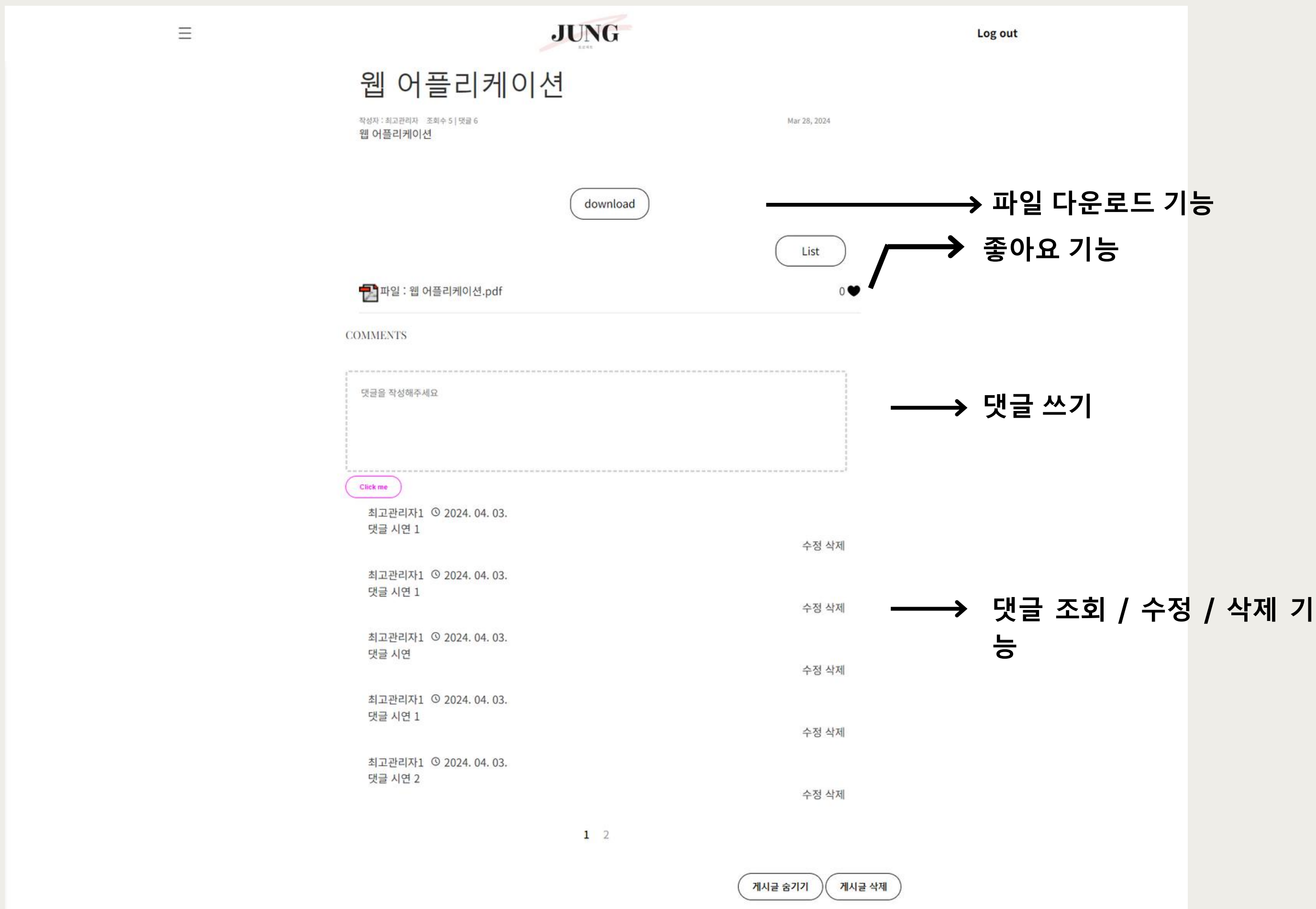
페이징
-한 페이지당 12개씩 나오도록 설정

글 쓰기

글 쓰기 버튼

검색어를 입력해주세요


검색 기능
-검색어가 포함되는 제목 및 내용 검색



JUNG
주은재

Log out

실시간 뉴스 몰아보기

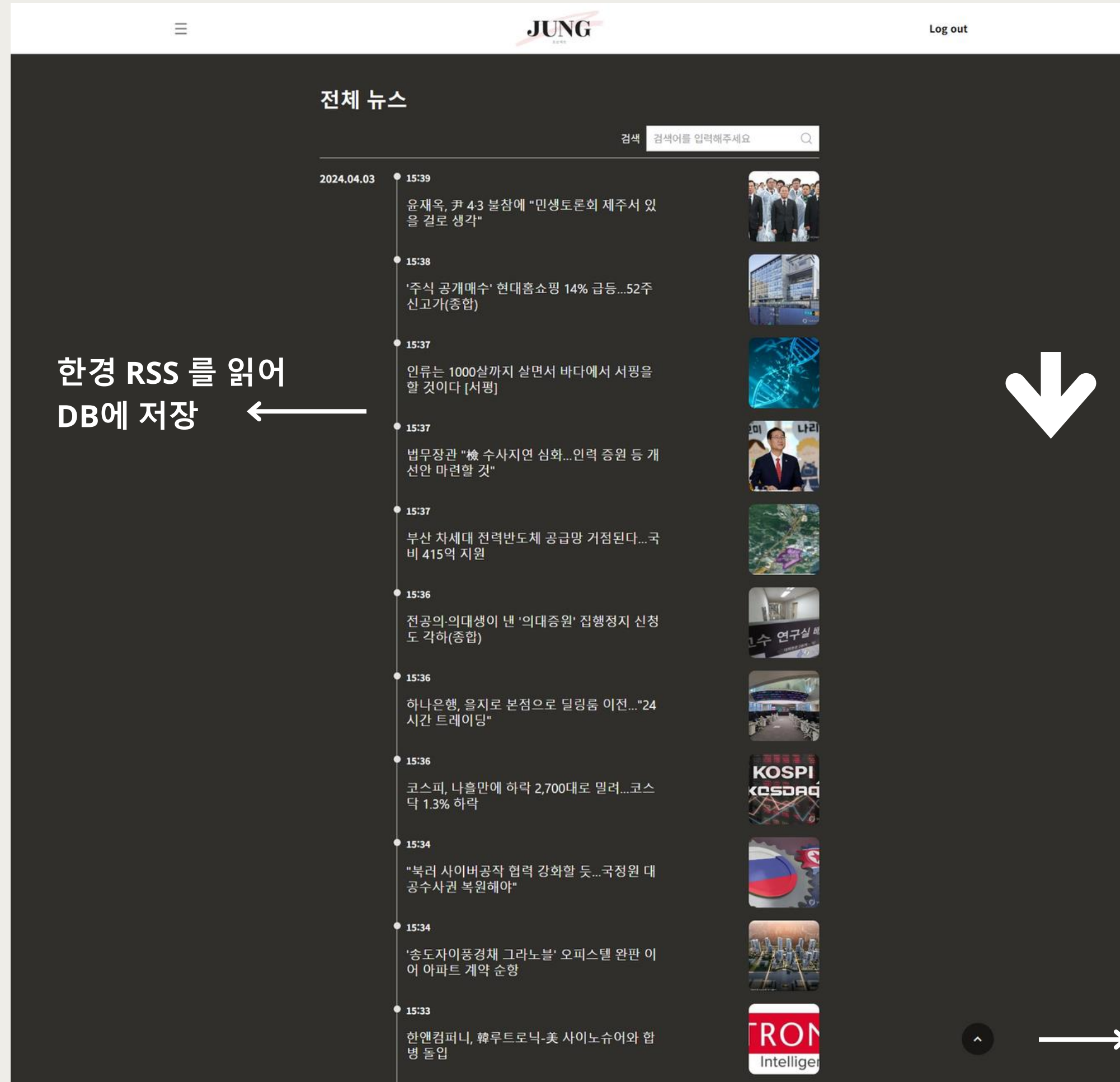


→ 카테고리 별 조회

02

Project - UI/기능

News 게시판 목록 보기

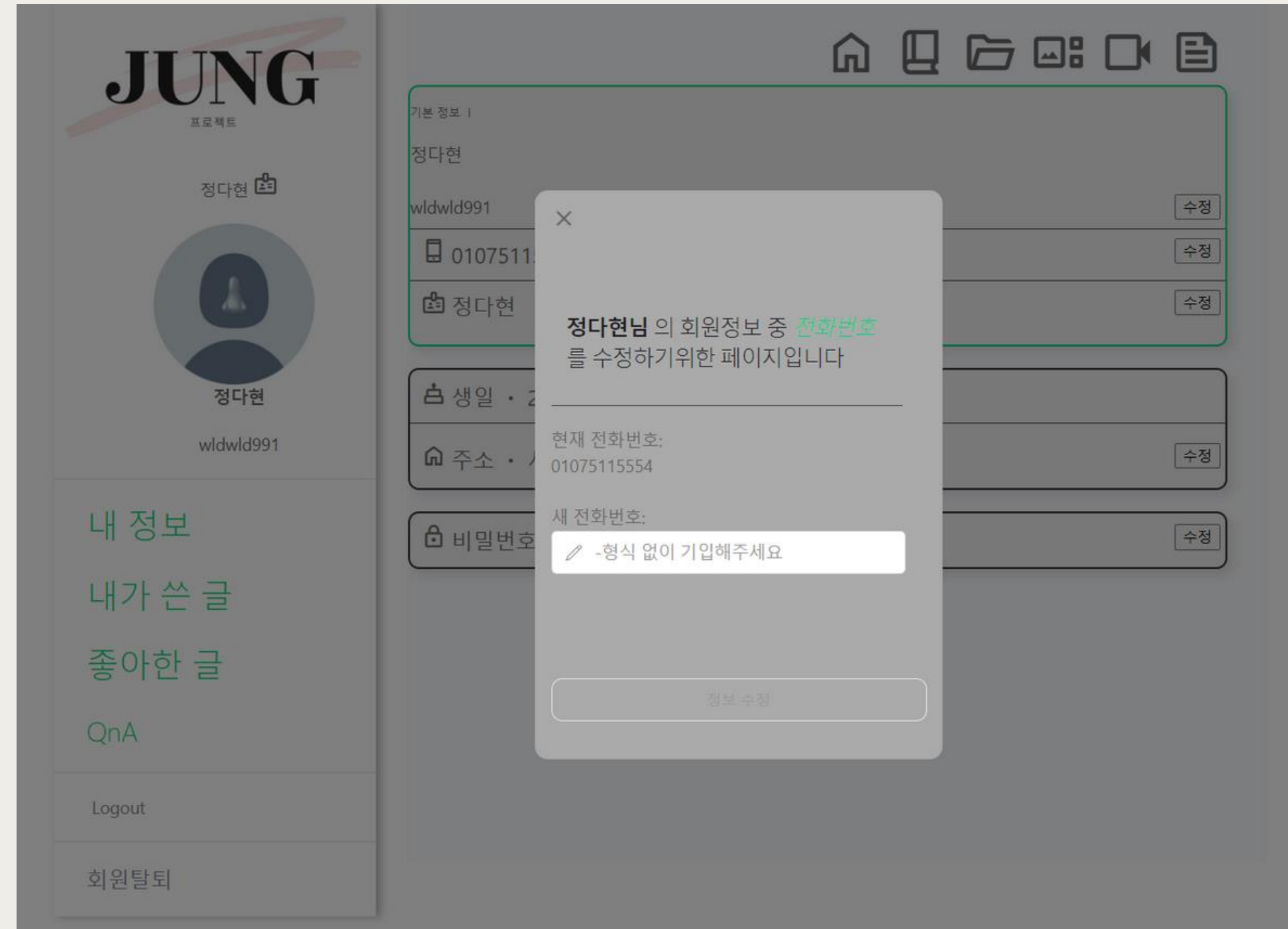
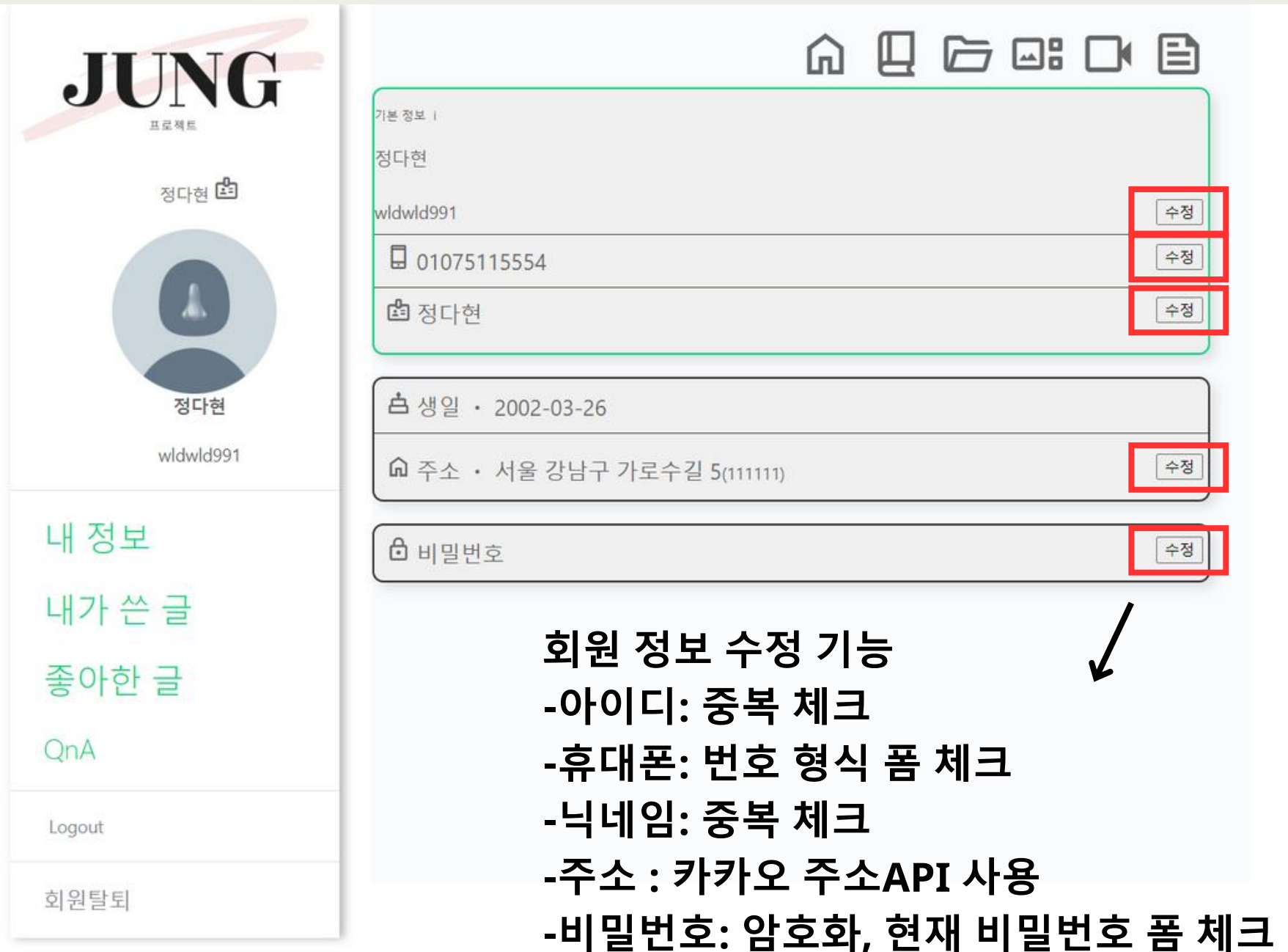


페이징
-Ajax를 활용한 스크롤 식
페이징 처리 기능

TOP 버튼 기능



<회원 정보 수정 팝업>



02

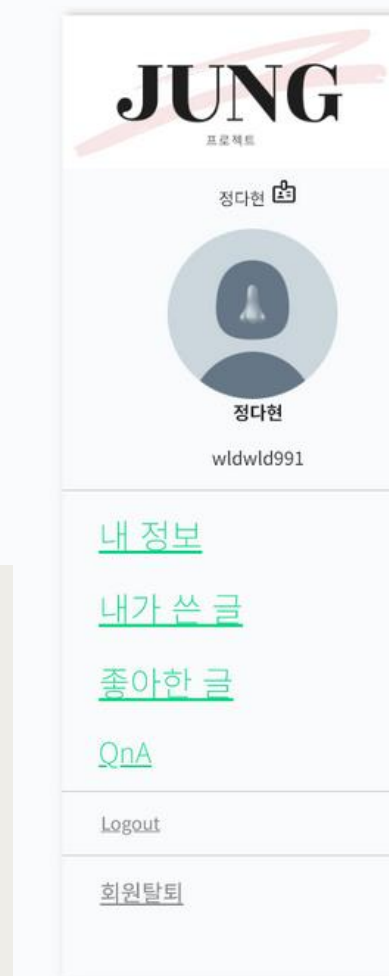
Project - UI/기능

마이페이지 내가 쓴 글/좋아요한 글 보기



NO	카테고리	제목	글쓴이	게시일	조회수	좋아요	숨김여부
4	동영상	dddsadas	정다현	24-04-03	0	0	X
3	자료실	ddd	정다현	24-04-03	0	0	X
2	Gallery	ddd	정다현	24-04-03	0	0	X
1	블로그	ddd	정다현	24-04-03	0	0	X

1



→ 카테고리별 조회 기능

NO	카테고리	제목	글쓴이	게시일	조회수	좋아요	공개여부
4	Gallery	또 만나요	최고관리자1	24-04-03	2	1	0
3	동영상	ㅇㅇ	최고관리자2	24-03-28	6	1	0
2	블로그	우테코 레벨 3, ...	최고관리자2	24-03-28	13	1	0
1	자료실	mybatis	최고관리자3	24-03-28	2	1	0

1

→ 페이징 처리 기능



ADMINISTRATOR	
회원 관리	
회원 관리	→ 등록된 회원의 정보를 볼 수 있습니다.
회원 메일 발송	→ 등록된 회원에게 메일을 보낼 수 있습니다.
회원 권한 수정	→ 등록된 회원의 권한을 변경할 수 있습니다.
회원 동향 분석	→ 등록된 회원의 동향을 볼 수 있습니다.
게시물 관리	
인기 게시물	→ 인기 게시물을 볼 수 있습니다.
게시판 관리	→ 등록된 게시물을 볼 수 있으며 삭제 / 숨기기가 가능합니다
1:1 문의	
1:1 문의 사항	
공지사항관리	
공지사항보기	→ 등록된 공지사항을 볼 수 있습니다.
공지사항쓰기	

관리자페이지

The image is a collage of five screenshots from a web application, likely a forum or community management system. The screenshots show various administrative and user interface pages.

Top Left Screenshot: Board Management Page (게시판 관리 페이지)

- ADMINISTRATOR** sidebar menu: 회원 관리, 회원 댓글 발송, 회원 권한 수정, 회원 동향 분석, 게시물 관리, 인기 게시물, 게시판 관리, 1:1 문의 사항, 공지사항관리, 공지사항보기, 공지사항쓰기.
- 게시판 관리** section: A table with columns NO, 카테고리, 제목, 글쓴이, 게시일, 조회수, 좋아요, and 승인여부. It lists several posts, including one by '동영상' and another by '자료실'.
- 1:1 문의 사항** section: A table with columns NO, 카테고리, 제목, 글쓴이, 게시일, 조회수, 좋아요, and 승인여부. It lists several posts, including one by '동영상' and another by '자료실'.
- 공지사항관리** section: A table with columns NO, 카테고리, 제목, 글쓴이, 게시일, 조회수, 좋아요, and 승인여부. It lists several posts, including one by '동영상' and another by '자료실'.

Top Right Screenshot: Member Trend Analysis (회원 동향 분석)

- ADMINISTRATOR** sidebar menu: 회원 관리, 회원 댓글 발송, 회원 권한 수정, 회원 동향 분석, 게시물 관리, 인기 게시물, 게시판 관리, 1:1 문의 사항, 공지사항관리, 공지사항보기, 공지사항쓰기.
- 회원 동향 분석** section: A table with columns NO, 카테고리, 제목, 글쓴이, 게시일, 조회수, 좋아요, and 승인여부. It lists several posts, including one by '동영상' and another by '자료실'.

Middle Left Screenshot: Popular Posts Page (인기 게시물 페이지)

- ADMINISTRATOR** sidebar menu: 회원 관리, 회원 댓글 발송, 회원 권한 수정, 회원 동향 분석, 게시물 관리, 인기 게시물, 게시판 관리, 1:1 문의 사항, 공지사항관리, 공지사항보기, 공지사항쓰기.
- 인기 게시물** section: A table with columns NO, 카테고리, 제목, 글쓴이, 게시일, 조회수, 좋아요, and 승인여부. It lists several posts, including one by '동영상' and another by '자료실'.

Middle Right Screenshot: Member Management Page (회원 관리 페이지)

- ADMINISTRATOR** sidebar menu: 회원 관리, 회원 댓글 발송, 회원 권한 수정, 회원 동향 분석, 게시물 관리, 인기 게시물, 게시판 관리, 1:1 문의 사항, 공지사항관리, 공지사항보기, 공지사항쓰기.
- 회원 관리** section: A table with columns NO, 카테고리, 제목, 글쓴이, 게시일, 조회수, 좋아요, and 승인여부. It lists several posts, including one by '동영상' and another by '자료실'.

Bottom Screenshot: Member Management Page (회원 관리 페이지)

- ADMINISTRATOR** sidebar menu: 회원 관리, 회원 댓글 발송, 회원 권한 수정, 회원 동향 분석, 게시물 관리, 인기 게시물, 게시판 관리, 1:1 문의 사항, 공지사항관리, 공지사항보기, 공지사항쓰기.
- 회원 관리** section: A table with columns NO, 카테고리, 제목, 글쓴이, 게시일, 조회수, 좋아요, and 승인여부. It lists several posts, including one by '동영상' and another by '자료실'.



프로젝트를 진행하면서 수많은 시행착오를 겪었지만, 그 과정에서 많은 것을 배웠습니다. 특히, 에러를 해결하고 코드를 개선하는 과정에서 더 많은 지식을 습득했고, 이로 인해 코드에 대한 이해와 흥미가 크게 증가했습니다. 프로젝트를 통해 얻은 이런 경험들은 저에게 큰 자산이 되었고, 앞으로의 프로젝트에서도 더 나은 결과물을 만들어내는 데 도움이 될 것입니다.

정다현



프로젝트를 마무리하면서 팀원들과의 협력과 노력이 빛을 발했습니다. 새로운 아이디어를 제시하고 문제를 해결하는 과정에서 많은 것을 배웠습니다. 어려움을 극복하며 성장할 수 있었던 소중한 경험이었습니다. 또한, 프로젝트를 통해 목표를 달성하는 기쁨을 함께 누릴 수 있어 기쁘고 뿌듯합니다. 앞으로의 프로젝트에도 같은 열정과 노력으로 임하겠습니다.

김성식

CONTECT ME

★★★★★ 정다현

Notion: <https://zrr.kr/W2iz>

GitHub: <https://github.com/jangdahyun>

Email: wldwld991@naver.com

★★★★★ 김성식

GitHub: <https://github.com/kim-sung-sig>

Web: <https://kim-sung-sig.github.io/portfolio/>

Email: tjdtlr12349@naver.com

감사합니다!!

팀명 뜻정(情)

팀원 정다현(팀장), 김성식(팀원)